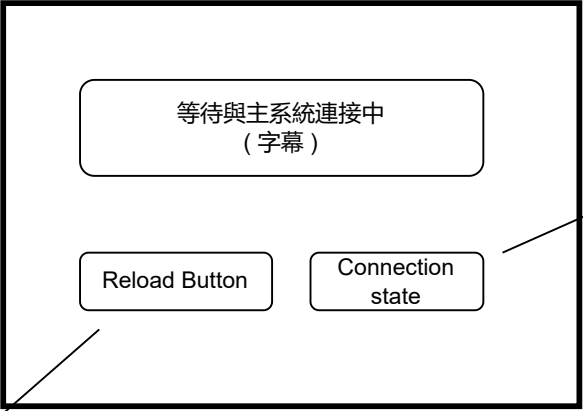


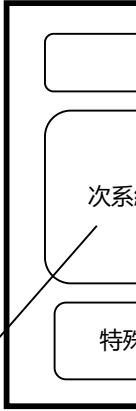
State 1 : 尚未連接



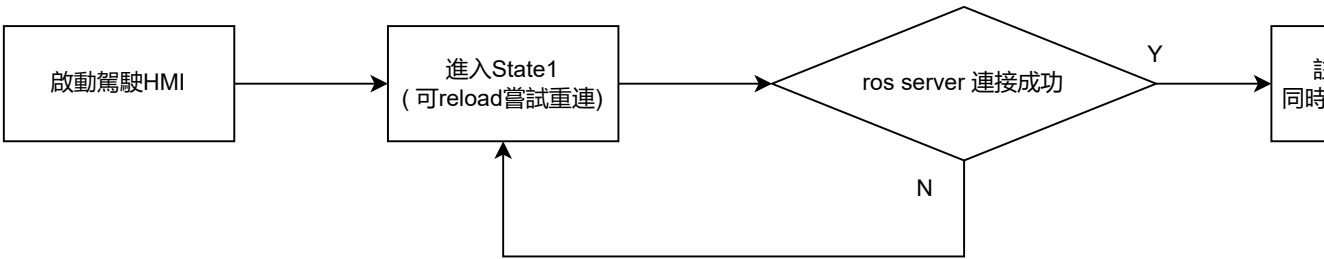
顯示連接狀態，若尚未連線成功，可由駕駛手動按Reload Button重新嘗試

駕駛端使用手動重新整理來嘗試重新連接

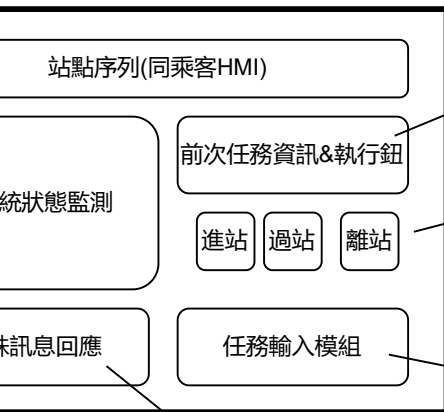
State 2



用來顯示車輛參數，要看能提供什麼資訊
1. 只有各次系統和其內部狀態數值 --> 每一個子系統一個區
2. 有額外異常檢測算法等等提供的狀態燈號 --> 就增加燈號



: 連接成功&取得路線資訊主頁面



進入主頁面後若有前次任務會
顯示在此，否則顯示無

外觀如圖，但功能目前有兩種方案
1. 駕駛選擇某個鈕後亮燈並設定狀態，由上控call來得知目前狀態
2. 每一次按鈕會發送一次topic/srv

目前打算做多個選項的下拉式
選單(選項在初始化時取得)

任務類型: 目標點: 模式:

區域，列出各狀態
輔助判斷

用來顯示其他需要駕駛做決定的
操作，目前可能是簡單做成可以
回應yes/no的方式，另外會加入
語音提醒駕駛有特殊訊息

