

Pago de servicios (Tienda Virtual)

Estimado Cliente,

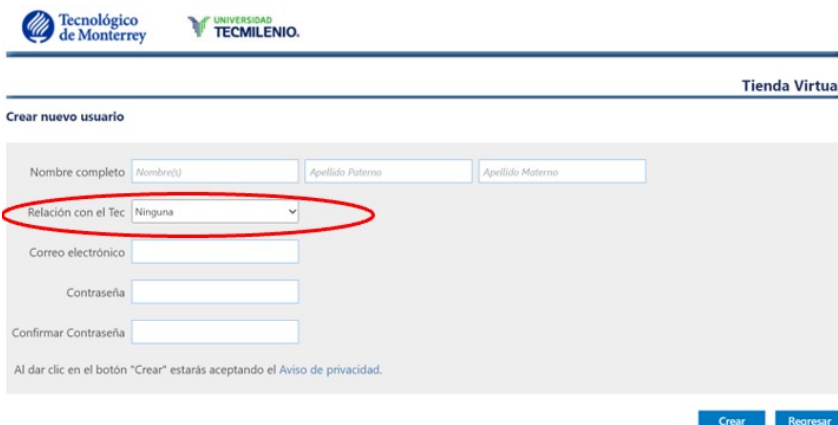
Agradecemos tu preferencia por los servicios del Tecnológico de Monterrey. A continuación detallamos los pasos a seguir para realizar el pago de la compensación por espacio a terceros.

1. Accede a: <https://catalogodeservicios.itesm.mx>



The screenshot shows the login page of the Universidad Tecmilenio virtual store. The header includes the logos of Tecnológico de Monterrey and UNIVERSIDAD TECMILENIO. The main content area has a 'Bienvenid@' greeting and the university's logo. On the left, there is a login form with fields for 'Correo electrónico' and a password field, followed by an 'Acceder' button. Below the login form, a red circle highlights the text 'No tienes una cuenta? Regístrate.' and a link '¿Quieres la cuenta?'. At the bottom, there is a 'Tutorial' section and 'Notas Importantes' regarding user types and browser compatibility.

2. En el campo "Relación con el Tec", elegir la opción "Ninguna"





The screenshot shows the 'Crear nuevo usuario' form. The header includes the logos of Tecnológico de Monterrey and UNIVERSIDAD TECMILENIO. The form has fields for 'Nombre completo' (split into 'Nombre(s)', 'Apellido Paterno', and 'Apellido Materno'), 'Correo electrónico', 'Contraseña', and 'Confirmar Contraseña'. A red circle highlights the 'Relación con el Tec' dropdown menu, which is currently set to 'Ninguna'. At the bottom, there is a note about accepting the privacy policy and two buttons: 'Crear' and 'Regresar'.

A continuación te presentamos una guía de acceso a la tienda virtual para el pago de servicios.



Una vez dentro de la Tienda Virtual. Revisa los pasos a seguir en el recuadro de Bienvenida



Tienda Virtual


Búsqueda de producto o servicio por: ☒ Nombre ☐ Categoría/subcategoría

Buscar

[Salir]

Institución: Tecnológico de Monterrey

Campus: Querétaro

 Mi carrito

Guía rápida

Mis pedidos realizados

Configuración

¡Bienvenido!

Estimada comunidad Tec de Monterrey

Para mejorar la experiencia de compra, estamos migrando gran parte de nuestros servicios y productos a Market TEC en el siguiente sitio: market.tec.mx. Esta evolución se implementará por fases, iniciaremos el 2 de agosto.

¿Dudas? Contacta a TECservices:

Chat: <http://tec.mx/tecserviceschat>


WhatsApp: +52 811625 5123 (sólo mensajes de texto)

Correo: tecservices@servicios.tec.mx

Lamentamos los inconvenientes que esto pueda causar, seguiremos integrando más productos y servicios posteriormente.

¡Te mantendremos informado!

Mientras tanto, en nuestro sitio actual, estos son los pasos que deberás seguir para realizar tu compra:

1. Elige la Institución y Campus a quienes deseas realizar la compra.
2. Para buscar el servicio, escribe el nombre o palabra clave en el recuadro superior izquierdo.
3. Agrega el/los servicio(s) al carrito.
4. Para pagar, selecciona  Mi carrito.
5. Elige el medio de pago y sigue el flujo hasta obtener tu recibo.

Paso 1. Buscar y seleccionar el campus cede del servicio: **Guadalajara**



Búsqueda de producto o servicio por: ☒ Nombre ☐ Categoría/subcategoría

Producto o servicio

Institución: Tecnológico de Monterrey
Campus: Querétaro

Guía rápida
Mis pedidos realizados
Configuración

¡Bienvenido!

Estimada comunidad Tec de Monterrey

Para mejorar la experiencia de compra, estamos migrando gran parte de nuestros servicios y productos a Market TEC en el siguiente sitio: market.tec.mx. Esta evolución se implementará por fases, iniciaremos el 2 de agosto.

¿Dudas? Contacta a TECservices:

Chat: <http://tec.mx/tecserviceschat>
WhatsApp: +52 811625 5123 (sólo mensajes de texto)
Correo: tecservices@servicios.tec.mx

Paso 2. Selecciona el servicio que deseas adquirir: **ICPC**



Búsqueda de producto o servicio por: ☒ Nombre ☐ Categoría/subcategoría

ICPC

Institución: Tecnológico de Monterrey
Campus: Guadalajara

Guía rápida
Mis pedidos realizados

Resultados de búsqueda

Concurso Programación ICPC
Concurso Programación ICPC
Da clic en "Agregar al carrito" para indicar el importe a pagar.

Patrocinios ICPC
Da clic en "Agregar al carrito" para indicar el importe a pagar.

Tamaño de página: 5 Página: 1 de 1 Ir Servicios 1 al 2 de 2

Paso 3. Ingresas el monto a pagar (importe indicado por el Administrador), en el recuadro de Precio y agrega al carrito



ESPACIO A TERCEROS

ESPACIO A TERCEROS

Precio:

Cantidad:

Categoría: Rentas

Subcategoría: Rentas

Promociones disponibles (2)


Agregar al carrito

Paso 4. Seleccionar “Mi carrito” para acceder a los diferentes medios de pago.



Institución: Tec de Monterrey

Campus: Aguascalientes

 **Mi carrito (1)**

Paso 5. Ir al pedido para ingresar el medio de pago de tu preferencia y da click en el botón de comprar.

Mi carrito de compras

Cantidad	Descripción	Unidad	Precio unitario	Importe
X 1	ESPACIO A TERCEROS	No aplica	\$1.00	\$1.00

Código de descuento: Aplicar

Medio de pago:

Tarjeta de crédito
Ficha de Depósito Nacional
Banca electrónica

Subtotal: \$1.00
Total: \$1.00

Comprar

Confirmar

Imprimir

- **Tarjeta de crédito:** Visa, Mastercard o American Express
- **Banca electrónica:** con Banamex, Banorte, BBVA Bancomer, Santander (los servicios deben ser contratados previamente con su banco)
- **Ficha de Depósito Nacional:** con la que puede acudir a pagar a las sucursales Banamex, Banorte, BBVA Bancomer, Santander y HSBC. O si desea pagar en Caja del Campus sera necesario imprimir su ficha de depósito la cual indica el número de pedido de los servicios que desea pagar.

NOTA: Al seleccionar pago con tarjeta de crédito y/o Banca electrónica la página se enlaza con el banco que brinda el servicio electrónico. Te sugerimos imprimir las pantallas y/o el comprobante de la transacción.

Esperamos que esta guía haya sido de utilidad.