

# 傳藝系網站壓縮檔連結

[https://drive.google.com/file/d/1M9hq2i6u2wtHqQaRMDfn8y2nev3kHRA\\_/view?usp=sharing](https://drive.google.com/file/d/1M9hq2i6u2wtHqQaRMDfn8y2nev3kHRA_/view?usp=sharing)

## 資料夾對應後台說明

Step1：下載後先將壓縮檔解開可看到傳藝系網站資料夾

下載 > uca >	▼	↺	🔍 搜尋 uca
名稱	修改日期	類型	大小
image	2021/9/16 下午 09:01	檔案資料夾	
aboutus.html	2021/9/18 上午 04:59	HTML 檔案	7 KB
achievement.html	2021/9/18 上午 04:59	HTML 檔案	7 KB
chronicle.html	2021/9/18 上午 04:59	HTML 檔案	7 KB
communicationarts.html	2021/9/18 上午 04:58	HTML 檔案	11 KB
curriculum.html	2021/9/18 上午 04:59	HTML 檔案	7 KB
datalink.html	2021/9/18 上午 04:59	HTML 檔案	7 KB
instructionalresources.html	2021/9/18 上午 04:59	HTML 檔案	7 KB
internship.html	2021/9/18 上午 04:59	HTML 檔案	7 KB
main.css	2021/9/18 上午 04:57	階層式樣式表文件	24 KB
news.html	2021/9/18 上午 04:59	HTML 檔案	7 KB
recruit.html	2021/9/18 上午 04:59	HTML 檔案	7 KB

Step2：登入傳藝系後台管理系統 <https://c032.wzu.edu.tw/manager/main>

Step3：在左側選單選取佈景設計與檔案庫 -> 檔案庫管理 -> web 資料夾即可找到網頁及圖片的檔案

網站前台 登出

系統首頁

網頁管理

選單管理

文章與消息

史料專區

師資人員管理

榮譽榜管理

相簿管理

問卷管理

投票管理

表單管理

討論區管理

訊息與寄信

人員帳號管理

佈景設計與檔案庫

檔案庫管理

主題佈景管理

頁面型態一覽

首頁自訂區塊

內頁自訂區塊

各頁Banner

建立 重新命名 刪除

files (28)

8樓展覽照片 (1)

109 實習 (28)

Banner圖檔 (10)

Documents (2)

Icon (25)

NEWSABC頁面 (32)

officehour (2)

Pictures (1085)

ico (27)

Test (0)

web (12)

image (13)

新增檔案 重新命名 下載

aboutus.html

achievement.html

chronicle.html

communicationarts.html

curriculum.html

datalink.html

instructionalresources.html

internship.html

main.css

news.html

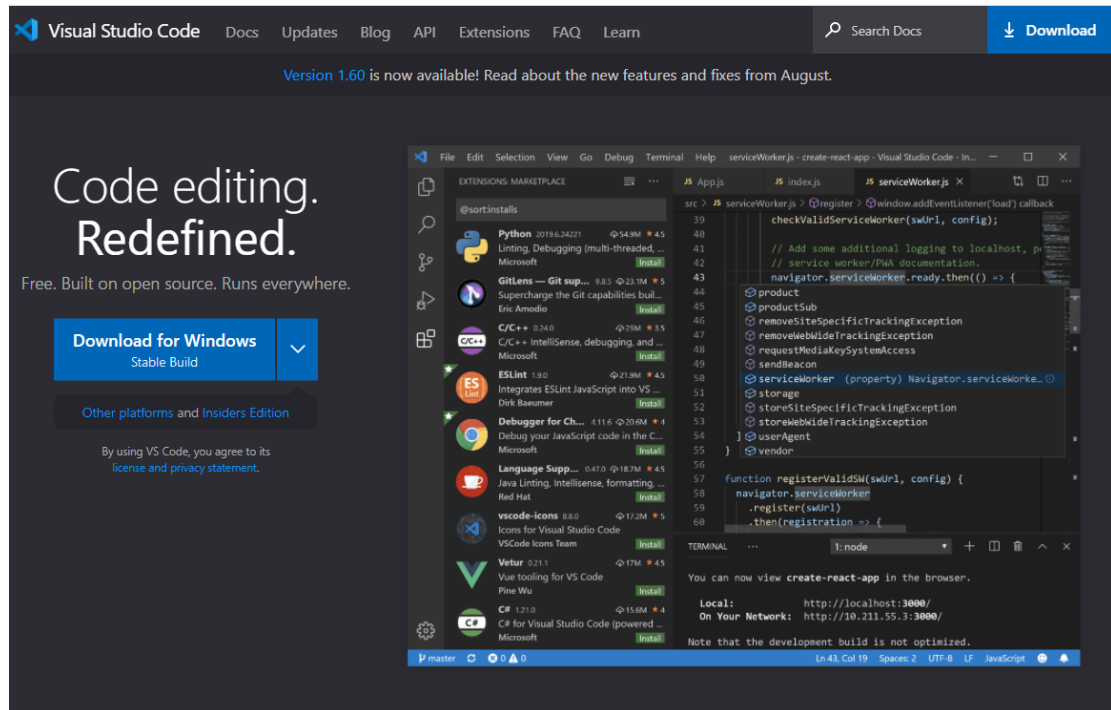
recruit.html

test.html

# 網頁檔案編輯器

採用 Visual Studio Code 作為檔案編輯器，下載後安裝打開即可使用，以下檔案使用該編輯器作為範例講解，若有習慣使用的編輯器亦可！

<https://code.visualstudio.com/>



# 網頁區塊說明

本次傳藝系首頁主要分為兩種頁面

1. 主形象頁面 communicationarts.html
2. 其他資料連結頁面

先簡單說明基本的 html 結構，若要更動檔案可以先複製一份檔案做修改，把修改好的圖片丟到 image 資料夾裡！

```

1  <!DOCTYPE html>
2  <html lang="en">
3
4  <head>
5      <meta charset="UTF-8">
6      <meta http-equiv="X-UA-Compatible" content="IE=edge">
7      <meta name="viewport" content="width=device-width, initial-scale=1.0">
8      <!-- 瀏覽器上方小logo -->
9      <link rel="shortcut icon" href="image/logo.jpg" type="image/x-icon">
10     <!-- 文章頁面名稱 -->
11     <title>文藻外語大學 傳播藝術系/創意藝術產業研究所碩士在職專班</title>
12     <!-- 套件css檔案，不用動到 -->
13 </head>
14
15 <body>
16     <!-- 主要各個頁面的變化都在這 -->
17
18     <script>
19         // 套件javascript檔案，不用動到
20     </script>
21 </body>
22
23 </html>

```

主形象頁面 communicationarts.html

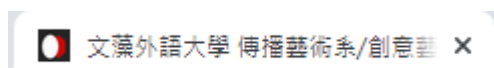
## Head 區塊

```

1  <!DOCTYPE html>
2  <html lang="en">
3
4  <head>
5      <meta charset="UTF-8">
6      <meta http-equiv="X-UA-Compatible" content="IE=edge">
7      <meta name="viewport" content="width=device-width, initial-scale=1.0">
8      <link rel="shortcut icon" href="image/logo.jpg" type="image/x-icon">
9      <title>文藻外語大學 傳播藝術系/創意藝術產業研究所碩士在職專班</title>
10     <link rel="stylesheet" href="https://cdn.jsdelivr.net/npm/font-awesome@4.7.0/css/font-awesome.css">
11     <link rel="stylesheet" href="https://cdn.jsdelivr.net/npm/bootstrap@4.6.0/dist/css/bootstrap.min.css"
12         integrity="sha384-B0vP5xmATw1+K9KRQjQERjvTumQW0nPEzvf6L/Z6nronJ3oUOFUFPcJcEUQouq2+1" crossorigin="anonymous">
13     <link rel="stylesheet" href="https://unpkg.com/swiper/swiper-bundle.css" />
14     <link rel="stylesheet" href="https://unpkg.com/swiper/swiper-bundle.min.css" />
15     <link rel="stylesheet" href="main.css">
16 </head>

```

主要會更動的部分為這 2 個，其他為套件及網頁 css 檔案請勿更動



```
<!-- 瀏覽器上方小logo -->  
<link rel="shortcut icon" href="image/logo.jpg" type="image/x-icon">  
<!-- 文章頁面名稱 -->  
<title>文藻外語大學 傳播藝術系/創意藝術產業研究所碩士在職專班</title>
```

## Body 區塊

preload 區塊功能為進入頁面的動畫(不用修改)



```

<body id="page-top" class="no-scroll-y">

  <section id="preloader-section">
    <div id="preloader">
      <div id="ctn-preloader" class="ctn-preloader">
        <div class="animation-preloader">

          <!-- Spinner -->
          <div class="spinner"></div>

          <!-- Start: Text Loading -->
          <div class="txt-loading">
            <span data-text-preloader="W" class="letters-loading">W</span>
            <span data-text-preloader="Z" class="letters-loading">Z</span>
            <span data-text-preloader="U" class="letters-loading">U</span>
            <span data-text-preloader="" class="letters-loading">&nbsp;</span>
            <span data-text-preloader="" class="letters-loading">&nbsp;</span>
            <span data-text-preloader="U" class="letters-loading">U</span>
            <span data-text-preloader="C" class="letters-loading">C</span>
            <span data-text-preloader="A" class="letters-loading">A</span>
          </div>
          <!-- End: Text Loading -->

        </div>

        <!-- Start: Preloader sides - Model 1 -->
        <div class="loader-section section-left"></div>
        <div class="loader-section section-right"></div>
        <!-- End: Preloader sides - Model 1 -->

      </div>
    </div>
  </section>

```

nav 區塊功能為每個頁面的導覽列



```

<nav class="nav">
  <div class="logo">
    <div class="ucalogo">
      <a href="aboutus.html"></a>
      <!-- 導覽列上方小logo -->
      
    </a>
  </div>
</div>
<div id="mainListDiv" class="main_list">
  <ul class="navlinks" id="primaryul">\
    <!-- 其他頁面連結 -->
    <li><a href="http://c032e.wzu.edu.tw/">English</a></li>
    <li><a href="aboutus.html">關於我們</a></li>
    <li><a href="news.html">最新消息</a></li>
    <li><a href="recruit.html">招生</a></li>
    <li><a href="curriculum.html">教學規劃</a></li>
    <li><a href="instructionalresources.html">教學資源</a></li>
    <li><a href="achievement.html">成果分享</a></li>
    <li><a href="internship.html">實習專區</a></li>
    <li><a href="chronicle.html">傳藝紀事</a></li>
    <li><a href="datalink.html">資料連結</a></li>
  </ul>
</div>
<span class="navTrigger">
  <i></i>
  <i></i>
  <i></i>
</span>
</nav>

```

swiper 區塊功能為形象頁輪播圖，建議不要超過 10 張



```

<!-- Swiper -->
<div class="swiper-container mySwiper">
  <div class="swiper-wrapper">
    <div class="swiper-slide">
      
    </div>
    <div class="swiper-slide">
      
    </div>
    <div class="swiper-slide">
      
    </div>
  </div>
  <!-- <div class="swiper-button-next"></div>
  <div class="swiper-button-prev"></div>
  <div class="swiper-pagination"></div> -->
</div>

```

footer 區塊功能為每頁的頁尾



```

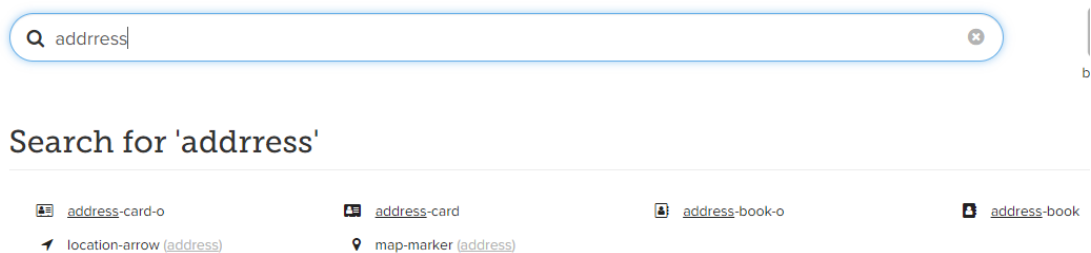
<footer>
  <div class="content">
    <div class="top">
      <div class="logo-details">
        <!-- 中文系所名稱 -->
        <div class="logo_name">文藻外語大學 傳播藝術系/創意藝術產業研究所碩士在職專班</div>
        <!-- 英文系所名稱 -->
        <div class="logo_name logo_nameeng">Department of Communication Arts & Graduate Institute of
          Creative Arts
          Industries</div>
      </div>
      <div class="media-icons">
        <!-- 媒體連結及icon -->
        <a href="https://www.facebook.com/WZUUCA/" target="_blank" alt="文藻外語大學傳播藝術系Facebook"><i
          class="fa fa-facebook"></i></a>
        <a href="https://www.facebook.com/wenzaocreat/" target="_blank" alt="文藻外語大學創意藝術產業研究所Facebook"><i
          class="fa fa-facebook"></i></a>
        <a href="https://www.facebook.com/ucagoAction" target="_blank" alt="文藻外語大學 傳播藝術系系學會Facebook"><i
          class="fa fa-facebook"></i></a>
        <a href="https://www.instagram.com/wzuuca/" target="_blank" alt="文藻外語大學 傳播藝術系Instagram"><i
          class="fa fa-instagram"></i></a>
        <a href="https://www.youtube.com/channel/UCFrVUMJ3-GLK0XHGRfQM6w" target="_blank"
          alt="文藻外語大學傳播藝術系系學會Youtube"><i class="fa fa-youtube"></i></a>
      </div>
    </div>
    <div class="link-boxes">
      <ul class="box">
        <!-- 聯絡資訊 -->
        <li class="link_name">聯絡我們</li>
        <li><a href="">807 高雄市三民區民族一路900號</a></li>
        <li><a href="">Tel : +886-7-342-6031 ext.6502~6505</a></li>
        <li><a href="mailto:ca00@mail.wzu.edu.tw">Email : ca00@mail.wzu.edu.tw</a></li>
      </ul>
    </div>
  </div>
  <div class="bottom-details">
    <div class="bottom_text">
      <!-- 版權聲明 -->
      <span class="copyright_text">Copyright © 2021 <a href="#">文藻外語大學 傳播藝術系/創意藝術產業研究所碩士在職專班.</a>All Rights
        Reserved.</span>
    </div>
  </div>
</footer>

```

若要更動 icon 圖示請到該網頁搜尋想要的關鍵字

<https://fontawesome.com/v4.7/icons/>

以 address 作為搜尋範例，



找到想要的圖示點進去會顯示



After you get [up and running](#), you can place Font Awesome icons just about anywhere with the `<i>` tag:


 fa-address-card-o

```
<i class="fa fa-address-card-o" aria-hidden="true"></i>
```

將 fa fa-address-card-o 複製到想更改圖示的連結 class 中

```
<a href="https://www.facebook.com/WZUOCA/" target="_blank" alt="文藻外語大學傳播藝術系Facebook"><i class="fa fa-address-card-o"></i></a>
```

存檔上傳即可看到效果



## script 區塊功能

該區塊為套件的 javascript 檔案 **請勿更動**

```
<script src="https://cdn.jsdelivr.net/npm/bootstrap@4.6.0/dist/js/bootstrap.min.js"
  integrity="sha384-+YQ4JLhgy8LPDQt//I+STsc9iw4uQqACwlvpslubQzn4u2UU2UFM80nGisd026JF"
  crossorigin="anonymous"></script>
<script src="https://cdn.jsdelivr.net/npm/bootstrap@4.6.0/dist/js/bootstrap.bundle.min.js"
  integrity="sha384-Piv4xVNRyMGpqsS2by6br4gNJ7DXjqk09RmUpJ8jgGtD7zP9yug3goQfGII0yAns"
  crossorigin="anonymous"></script>
<script src="https://code.jquery.com/jquery-3.6.0.min.js"
  integrity="sha256-/xUj+30U5yExlq66SYGSHk7tPXikynS7ogEvDej/m4=" crossorigin="anonymous"></script>
<script src="https://unpkg.com/swiper/swiper-bundle.js"></script>
<script src="https://unpkg.com/swiper/swiper-bundle.min.js"></script>
<!-- Function used to shrink nav bar removing paddings and adding black background -->
<script>...
</script>
</body>
</html>
```

## 其他資料連結頁面

基本結構跟形象頁相似，只差了 hero 區塊，因此以 aboutus.html 為例，其餘頁面相同。

### Hero 區塊功能



```
<!-- header -->
<section class="hero">
  <div class="hero__image-wrapper">
    <!-- 頁面中間背景圖片 -->
    
  </div>
  <div class="hero__text">
    <!-- 頁面中間標題 -->
    <h1>關於我們</h1>
    <!-- <p>首頁/關於我們</p> -->

    <!-- 舊網站按鈕連結 -->
    <button id="hero__link"
      onclick="window.location.href ='https://c032.wzu.edu.tw/category/143600'">系所簡介</button>
    <button id="hero__link"
      onclick="window.location.href ='https://c032.wzu.edu.tw/category/143605'">系所成員</button>
  </div>
</section>
<!-- header -->
```