

Année

- 2019
- 2020
- 2021

Vue Générale

État des Résultats

Bilan

Created by Cong Son Trinh

BÉNÉFICE NET

7,75K✓

Année dernière: 5,10K (+52.13 %)

Total Revenus

27,19K✓

Année dernière: 25,19K (+7.94 %)

Revenu d'intérêts

19,89K!

Année dernière: 23,32K (-14.7 %)

Revenu Autres Intérêts

12,88K✓

Année dernière: 11,22K (+14.81 %)

Bénéfice par action de base

11,60✓

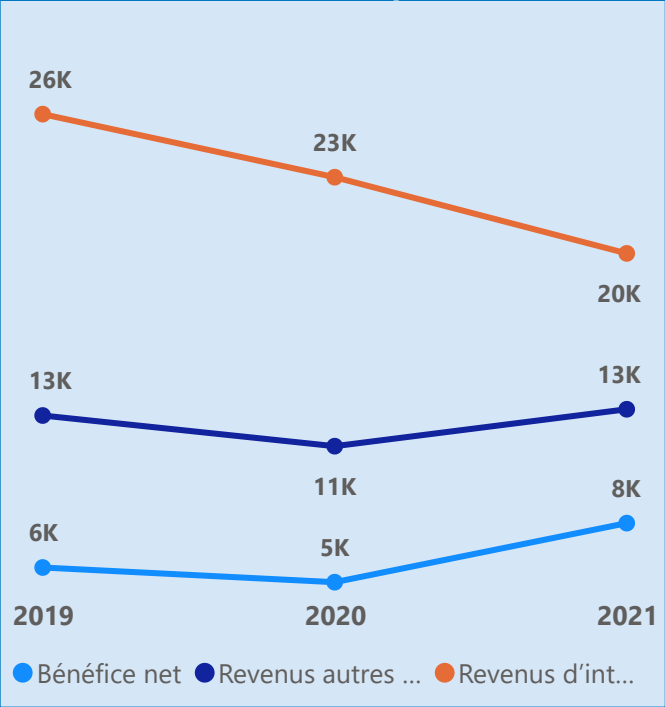
Année dernière: 7,56 (+53.44 %)

en millions CAD

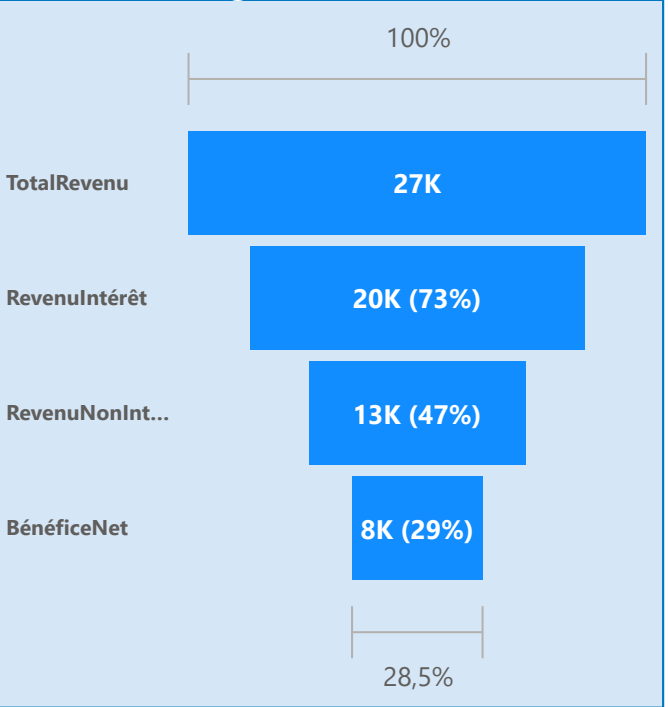
Postes à choisir

Bénéfice avant charge d'impôts sur le résultat	Bénéficeparaction... _Dilué	Charge d'impôts sur le résultat	Charges d'intérêts	Dotation à la provision pour pertes sur créances
Bénéfice net	Bénéficeparaction...	Charges autres que d'intérêts	Dividendesparacti...	Revenus autres que d'intérêts

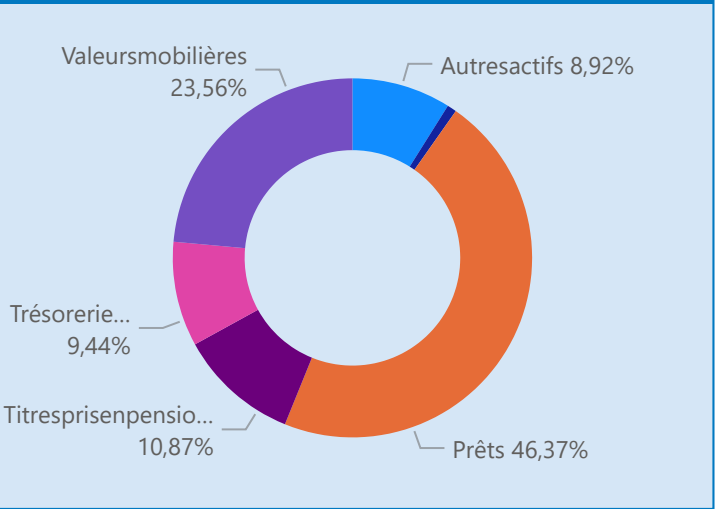
Évolution des postes



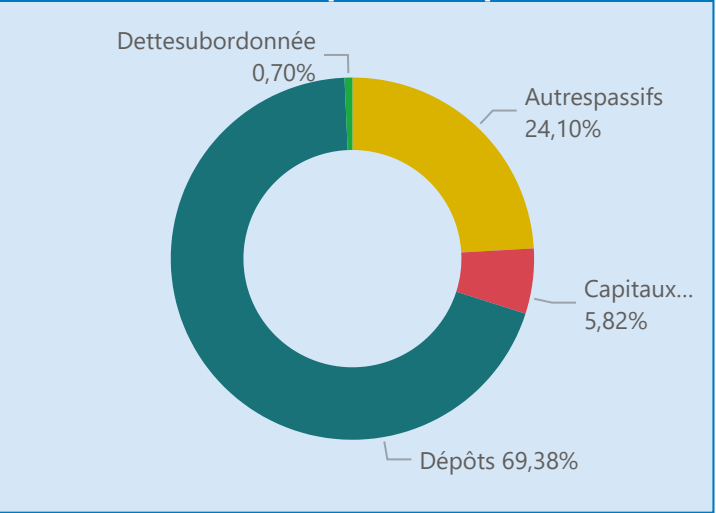
Pourcentage vs Total des Revenus



Actifs



Passif et Capitaux Propres





Année

- 2019
- 2020
- 2021

Vue Générale

État des Résultats

Bilan

Created by Cong Son Trinh

BÉNÉFICE NET

7,75K✓

Année dernière: 5,10K (+52.13 %)

Total Revenus

27,19K✓

Année dernière: 25,19K (+7.94 %)

Revenu d'intérêts

19,89K!

Année dernière: 23,32K (-14.7 %)

Revenu Autres Intérêts

12,88K✓

Année dernière: 11,22K (+14.81 %)

Bénéfice par action de base

11,60✓

Année dernière: 7,56 (+53.44 %)

en millions CAD

Année			2019		2020		2021	
Index	Poste	Description du poste	Montant	Variation	Montant	Variation	Montant	Variation
1	Revenus d'intérêts, de dividendes et de commissions	Dépôtsàd'autresbanques	787,00		390,00	-50,44 %	197,00	-49,49 %
		Prêts	19 824,00		17 945,00	-9,48 %	15 727,00	-12,36 %
		Valeursmobilières	5 541,00		4 980,00	-10,12 %	3 963,00	-20,42 %
2	Charges d'intérêts	Autrespassifs	4 369,00		2 840,00	-35,00 %	2 162,00	-23,87 %
		Dépôts	8 616,00		6 239,00	-27,59 %	3 220,00	-48,39 %
		Dettesubordonnée	279,00		265,00	-5,02 %	195,00	-26,42 %
3	Revenus nets d'intérêts	Revenusnetsd'intérêts	12 888,00		13 971,00	8,40 %	14 310,00	2,43 %
4	Revenus autres que d'intérêts	Autres	551,00		406,00	-26,32 %	452,00	11,33 %
		Commissionsdeprisefermeetdeconsultation	975,00		1 070,00	9,74 %	1 421,00	32,80 %
		Commissionsetdroitssurtitres	1 023,00		1 036,00	1,27 %	1 107,00	6,85 %
		Commissionssurprêts	1 192,00		1 295,00	8,64 %	1 391,00	7,41 %
		Fraisdegestiondeplacementsetdegardedetitres	1 747,00		1 807,00	3,43 %	1 982,00	9,68 %
		Fraisdeservice–Dépôtsetordresdepaiement	1 204,00		1 221,00	1,41 %	1 243,00	1,80 %
		Fraisdeservicesdecartes	437,00		358,00	-18,08 %	442,00	23,46 %
		Participationsdansdesentreprisesassociéesetdescoentreprises	151,00		161,00	6,62 %	248,00	54,04 %
		Profitsdechange,autresquedenégociation	166,00		127,00	-23,49 %	167,00	31,50 %
		Profitssurtitres,autresquedenégociation	249,00		124,00	-50,20 %	591,00	376,61 %
		Revenusd'assurance	3 183,00		2 178,00	-31,57 %	1 941,00	-10,88 %
		Revenusdenégociation	298,00		15,00	-94,97 %	296,00	1 873,33 %
		Revenustirésdefonds d'investissement	1 419,00		1 417,00	-0,14 %	1 595,00	12,56 %
5	Total des revenus	Totaldesrevenus	25 483,00		25 186,00	-1,17 %	27 186,00	7,94 %
6	Dotation à la provision pour pertes	Dotationalaprovisionpourpertessurcréances	872,00		2 953,00	238,65 %	20,00	-99,32 %



Année

- 2019
- 2020
- 2021

Vue Générale

État des Résultats

Bilan

Created by Cong Son Trinh

BÉNÉFICE NET

7,75K✓

Année dernière: 5,10K (+52.13 %)

Total Revenus

27,19K✓

Année dernière: 25,19K (+7.94 %)

Revenu d'intérêts

19,89K!

Année dernière: 23,32K (-14.7 %)

Revenu Autres Intérêts

12,88K✓

Année dernière: 11,22K (+14.81 %)

Bénéfice par action de base

11,60✓

Année dernière: 7,56 (+53.44 %)

en millions CAD

		Année	2020		2021	
Catégorie	Poste	Description du poste	Montant	Variation	Montant	Variation
Actifs	Valeurs mobilières	Participations dans des entreprises associées et des coentreprises	985 \$		1 135 \$	15,23 %
		Titres à la juste valeur par le biais des autres éléments du résultat global	73 407 \$		63 123 \$	-14,01 %
		Titres à la juste valeur par le biais du résultat net	13 568 \$		14 210 \$	4,73 %
		Titres de créance au coût amorti	48 466 \$		49 970 \$	3,10 %
		Valeurs mobilières	97 834 \$		104 411 \$	6,72 %
		Total	234 260 \$		232 849 \$	-0,60 %
	Trésorerie et équivalents de trésorerie	Trésorerie et équivalents de trésorerie	57 408 \$		93 261 \$	62,45 %
		Total	57 408 \$		93 261 \$	62,45 %
	Titres pris en pension ou empruntés	Titres pris en pension ou empruntés	111 878 \$		107 382 \$	-4,02 %
		Total	111 878 \$		107 382 \$	-4,02 %
	Prêts	Prêts	127 024 \$		135 750 \$	6,87 %
		Prêts à tempérament et autres prêts aux particuliers	70 148 \$		77 164 \$	10,00 %
		Prêts aux entreprises et aux administrations publiques	245 662 \$		239 809 \$	-2,38 %
		Prêt sur cartes de crédit	7 889 \$		8 103 \$	2,71 %
		Provision pour pertes sur créances	(3 303 \$)		(2 564 \$)	-22,37 %
		Total	447 420 \$		458 262 \$	2,42 %
	Dépôts productifs d'intérêts à d'autres banques	Dépôts productifs d'intérêts à d'autres banques	9 035 \$		8 303 \$	-8,10 %
		Total	9 035 \$		8 303 \$	-8,10 %
	Autres actifs	Actifs d'impôt différé	1 473 \$		1 287 \$	-12,63 %
		Actifs d'impôt exigible	1 260 \$		1 588 \$	26,03 %
		Actifs divers	23 059 \$		22 411 \$	-2,81 %