

0715

서체 파일 제작 중 (OTF only)

파일은 베리어블 폰트 파일로 드릴겁니다!

지금은 연장 전 베이스글자 작업을 진행 중에 있습니다.

저번에도 말씀드렸지만 작업량이 좀 많은 편이라 9월 초에 최종파일을 보내드릴 수 있을 것 같습니다.

그래도 다음주까지는 제가 특정 알파벳 만이라도 테스트파일을 보내드리겠습니다.

(7/22 수 오전 중 test file 전달)

베리어플 폰트 파일은 혹시나해서 제가 참고한 영상 링크 첨부했어요.

<https://www.youtube.com/watch?v=Xld5yaFjfyU>

https://www.youtube.com/watch?v=_24Jy-aQ99c

영상 전체는 어차피 어떻게 만드는데대한 내용이어서 다 보실 필요는 없으실 것 같아요.

그래도 영상 2에서 참고하실만한 내용이 있을 것 같아서요, 확인해보셔도 좋을 것 같아요.

간략하게 설명하면 한 파일 안에 (light regular bold) 가 있고 설정값을 사용자 임의로 설정해서 사용할 수 있습니다.

제 경우에는 글자의 웨이트(light. regular, bold)가 아닌 **포인트 글자의 연장 정도**가 될 것 같네요!

현재 작업 진행 사항만 우선 공유드리겠습니다!

0715

포인트 형태 연장은 문장부호 숫자
글리프는 제외입니다. 그 때 말씀드린
소문자 7개만 연장됩니다.

저번 주에 보내드렸던 글자 규칙 파일
마지막 부분에 언급했었는데요.
글자 연장방식은 글자 끝 부분에서 끝나는
형식으로 진행하려합니다.

기본 규칙은 동일합니다!

This book is a specimen of the 2020
typeface Earth.

(Including uppercase, lowercase, number, glyphs)

b h k l p

b h k l p


0715

이런식으로 한 글자 내에서만 연장 될 수 있도록 합니다.

예시로 늘어나는 과정을 정리한

이미지인데, 실제 웹에서 조절바로

조정시에는 매끄럽게 움직일 수 있었으면 합니다.

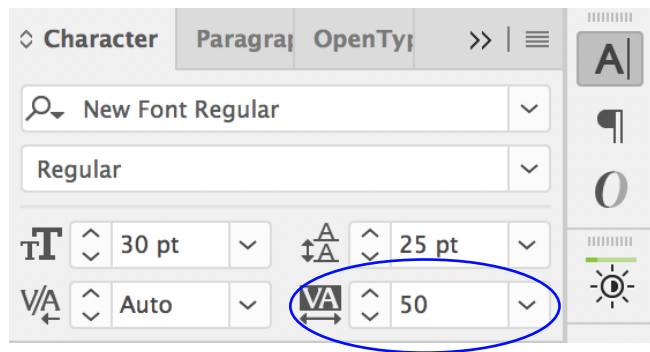


0715

현재 작업은 진행 중에 있습니다.

수정사항이 많고 디테일이 안잡혀있긴
한데 혹시나해서 수정 전 파일 첨부해서
보냅니다!

자간 설정이 안되어있어서 50으로 잡고
글자 테스트해보시면 일추 맞을겁니다!
파일명_New Font Regular 로
되어있습니다.

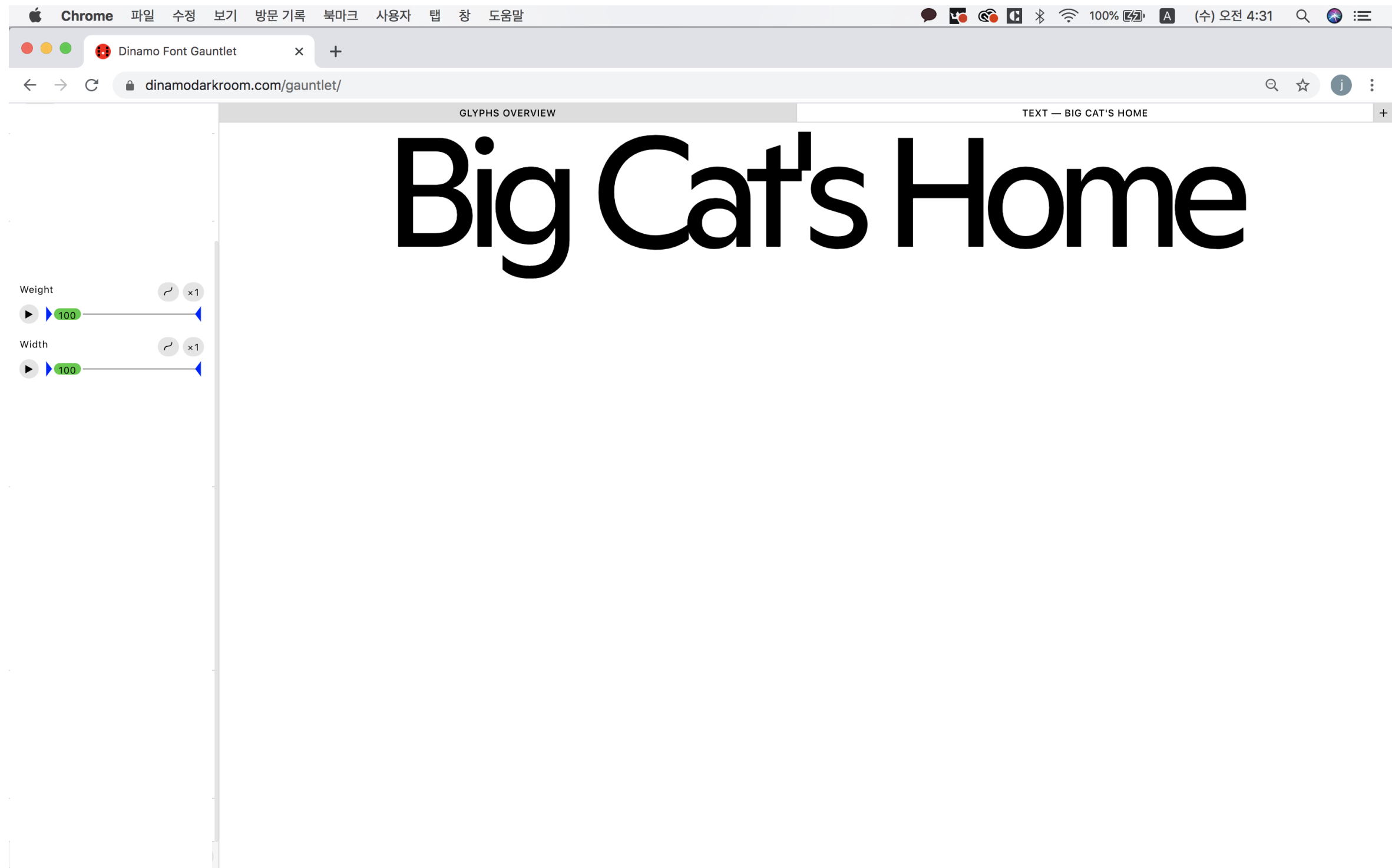


0715

웹 디자인같은 경우에는 폰트가 잘 보일 수 있도록 최대한 심플했으면 좋겠습니다.

폰트 크기 조절 바/ 폰트 포인트 연장
조절바/ 폰트 입력창

부수적으로 폰트네임이나/ 제작자
정보같은 것만 하단부에 적혀있었으면
합니다.



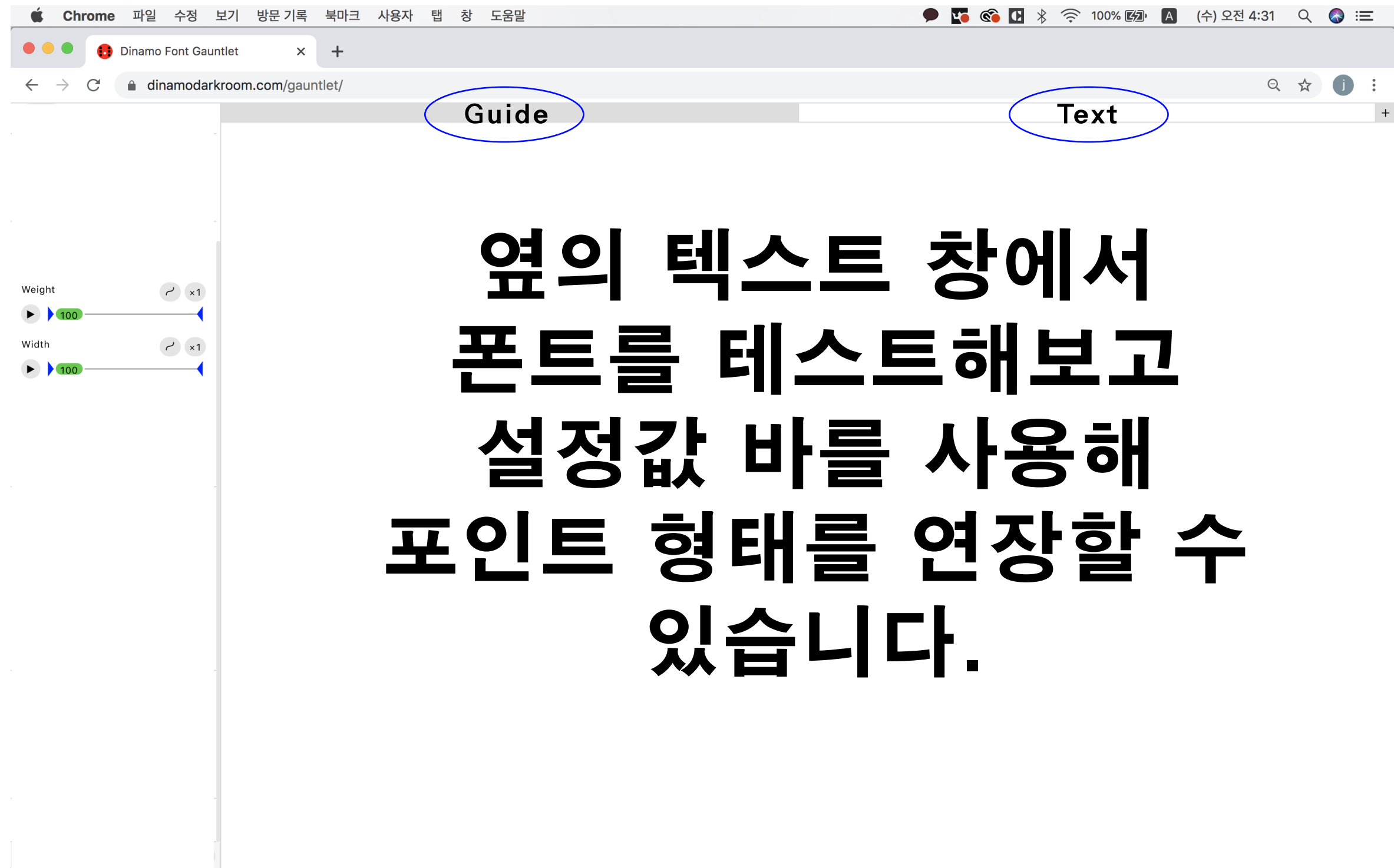
0715

그리고 가능하다면 사용방법/가이드
페이지가 있었으면 좋겠어요!

기본적으로 옆의 이미지처럼 두 개의 창이
있고 하나는 폰트테스트창/ 하나는
사용설명가이드창 이렇게요!

별도의 기능 없이 옆의 이미지처럼 큰
텍스트로 사용방법에대해서만 간단히
적혀있는 페이지지를 생각중입니다.

웹 디자인 부분은 제가 다음주에 간단한
레퍼런스나 레이아웃을 함께
첨부하겠습니다.





그래서 제가 다음주까지는

1. 포인트연장글자 테스트 파일 / 2. 레이아웃 레퍼런스 파일/ 3. 진행상황이나 궁금증

이렇게 세가지 파일을 보내드릴게요!

이해 안가시는 부분이 있거나 전달사항이 있으시면 시간 상관없이 연락주세요! :)