

dyflux 구축 프로젝트

(e-biz통합관리사이트)

매뉴얼

2019.03

목 차

- 1) 기준정보관리
- 2) 상품관리
- 3) 주문관리
- 4) CS관리
- 5) 재고관리
- 6) 정산통계
- 7) 고객센터

기준정보관리

- 1) 판매처관리
- 2) 벤더사관리
- 3) 공급처관리
- 4) 마이메뉴
- 5) 사이트정보관리

- 현재 등록되어 있는 판매처 현황 확인 및 등록/관리 할 수 있는 메뉴

dyflux

마지막 로그인 : 2019-03-31 03:49:49 test(테스트) 정보수정 로그아웃

기준정보관리

판매처관리

판매처목록

판매처일괄등록

판매처일괄수정

벤더사관리

벤더사등록

벤더사일괄등록

벤더사일괄수정

공급처관리

공급처등록

공급처일괄등록

공급처일괄수정

마이메뉴

카테고리관리

택배사관리

내정보수정

사용자관리

권한그룹관리

로그인이력

개인정보파기설정

상훈정보제공고시관리

벤더사등급관리

메인화면관리

계좌관리

사이트정보관리

사이트정보관리

판매처목록

HOME > 기준정보관리 > 판매처관리 > 판매처목록

전제 전제 판매처 이름

판매처 검색영역

검색

신규등록 그룹관리

변경이력 다운로드

| | 수정 | 판매처코드 | 판매처 | 판매처명 | 로그인아이디 | 그룹 | 보안코드 | 보안코드2 | 자동발주사용 | 등록일 | 사용여부 |
|----|----|-------|---------|-------------|------------|----|------------------------|----------------------|--------|---------------------|------|
| 1 | 수정 | 90053 | AK콜 | AK콜 | 1288712256 | | | | Y | 2019-03-29 00:11:13 | Y |
| 2 | 수정 | 90052 | 카페24 | 디와이돌 | dymallkr | | hfmI2ISvaKtbjYjI9q9... | Ye0KuPKWda9Tr4eRx... | Y | 2019-03-27 15:27:15 | Y |
| 3 | 수정 | 90051 | 롯데닷컴 | 롯데닷컴 | 292787 | | | | Y | 2019-03-25 23:49:10 | Y |
| 4 | 수정 | 90050 | 신세계몰 | 신세계몰 | 0002375543 | | 483c5921-d35b-4bb... | | Y | 2019-03-22 23:55:41 | Y |
| 5 | 수정 | 90049 | 11번가 | 11번가 테스트2 | test | | test | | N | 2019-03-21 02:34:46 | N |
| 6 | 수정 | 90047 | 11번가 | 판매처 업로드 001 | test_id | | auth_code1 | auth_code2 | N | 2019-02-27 06:45:29 | Y |
| 7 | 수정 | 90046 | 위메프2.0 | 위메프 2.0 개인 | wmpp78811 | | | | Y | 2019-02-12 15:59:51 | Y |
| 8 | 수정 | 90045 | 위메프2.0 | 위메프 2.0 법인 | wmpp73835 | | | | Y | 2019-02-12 15:59:32 | Y |
| 9 | 수정 | 90044 | 인터파크 | 인터파크 개인 | DUCKYUN | | 3002806651 | 1 | Y | 2019-01-17 18:42:23 | Y |
| 10 | 수정 | 90043 | 인터파크 | 인터파크 법인 | DUCKYUN | | 3002821861 | 1 | Y | 2019-01-17 18:40:54 | Y |
| 11 | 수정 | 90042 | 사용자정의1 | 오프라인 | | | | | N | 2019-01-16 11:25:24 | Y |
| 12 | 수정 | 90041 | 11번가 | 11번가 테스트 | | | | | Y | 2019-01-15 20:21:39 | N |
| 13 | 수정 | 90040 | 티켓몬스터 | 티몬 개인 | 덕윤 | | | | Y | 2019-01-15 15:21:36 | Y |
| 14 | 수정 | 90039 | 티켓몬스터 | 티몬 법인 | 주식회사덕윤 | | | | Y | 2019-01-15 15:21:20 | Y |
| 15 | 수정 | 90038 | 쿠팡 | 쿠팡 개인 | A00048262 | | 2f55cfa7-1122-449d... | 650020f7ae79a4419... | Y | 2019-01-15 15:20:26 | Y |
| 16 | 수정 | 90037 | 위메프 | 위메프 개인 | wmpp78811 | | | | Y | 2019-01-15 12:13:14 | Y |
| 17 | 수정 | 90036 | 위메프 | 위메프 법인 | wmpp73835 | | | | Y | 2019-01-12 18:54:36 | Y |
| 18 | 수정 | 90035 | 쿠팡 | 쿠팡 법인 | A00052438 | | 507dd0f9-b40c-486e... | fe95c97ce0692162a... | Y | 2019-01-08 21:50:13 | Y |
| 19 | 수정 | 90034 | 네이버스토어팜 | 스토어팜 개인 | dy130902 | | | | Y | 2018-12-28 17:47:05 | Y |
| 20 | 수정 | 90033 | 지마켓 | 지마켓 개인 | dy130902 | | dy130902 | ejrdb5500l | Y | 2018-12-28 16:48:02 | Y |

1 / 3

보기 1 - 20 / 46

- 판매처 그룹 / 사용여부 / 판매처 명 검색
- 등록된 판매처의 내용을 수정 / 신규 판매처를 등록할 수 있는 기능
- 그룹관리 가능

- 다운로드 버튼 클릭 시 목록이 엑셀로 다운로드 됨
- 클릭 시 변경이력을 확인할 수 있는 팝업창이 열림

2

변경이력

1

다운로드

- 판매처에 대한 변경이력을 볼 수 있는 메뉴

dyflux - Chrome

https://dyflux.co.kr/info/change_log_viewer.php?view=seller

정보변경이력

HOME > 기준정보관리 > 정보변경이력

2019-03-01 ~ 2019-05-14 선택

검색조건 검색어

검색영역

검색

다운로드

| 항목 | 기존값 | 변경값 | 변경일 | 대상(코드) | 작업자 | 비고 |
|----------------|--------------|--------------|---------------------|------------|------|--------|
| 1 마켓 로그인 비밀... | Duckyun1421# | Duckyun1421# | 2019-04-12 13:58:26 | AK물[90053] | test | 판매처 수정 |

검색결과 영역

<< < > >>

페이지 1 / 1

>> >

20

보기 1 - 1 / 1

1

다운로드

- 날짜 검색을 통해서 변경된 내역을 확인할 수 있음

- 변경 대상(판매처)/작업자/시간/변경항목/변경된 값

1) 클릭 시 검색된 목록이 엑셀파일로 다운로드 됨

- 신규판매처를 등록/정보수정 할 수 있는 팝업

dyflux - Chrome

① 주의 요함 | dy-dev.neoreve.com/info/seller_write_pop.php

판매처정보 등록/수정

HOME > 기준정보관리 > 판매처관리 > 판매처목록 > 판매처정보 등록/수정

판매처 타입

☒ 기본판매처 ☐ 사용자정의판매처

판매처

판매처를 선택해주세요. ▼

판매처명 필수

기본 선택 영역

※(한글 20자 이내)

판매처 그룹

그룹을 선택해주세요. ▼

판매처 그룹 신규 등록

로그인 아이디

로그인 비밀번호

보안코드

보안코드2

관리자 URL

※ http:// 또는 https:// 를 포함하여 입력

쇼핑몰 URL

관련정보 입력

※ http:// 또는 https:// 를 포함하여 입력

상품페이지 URL

※ http:// 또는 https:// 를 포함하여 입력

자동발주 사용

☐ 사용안함

송장출력

☒ 상품명 ☒ 옵션 ※V(체크) 를 하지 않으면 해당 정보는 출력되지 않습니다.

사용여부

☒ Y ☐ N

저장

취소

판매처 타입

☒ 기본판매처 ☐ 사용자정의판매처

판매처

옵션 ▼

dyflux - Chrome

① 주의 요함 | dy-dev.neoreve.com/info/seller_group_pop.php

판매처그룹관리

HOME > 기준정보관리 > 판매처관리 > 판매처목록 > 판매처그룹관리

그룹 이름

검색

그룹 이름

추가

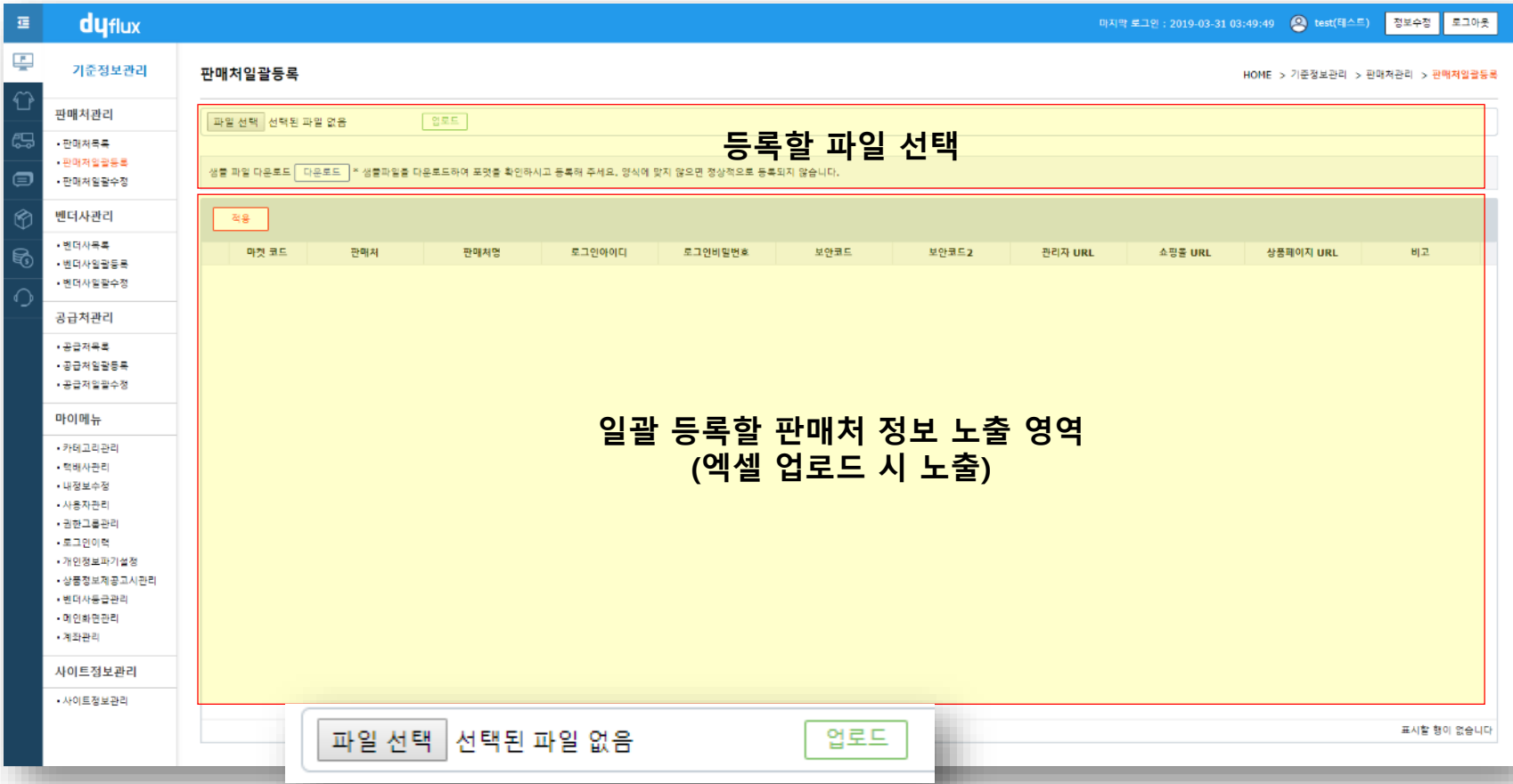
| | 코드 | 그룹이름 | 등록일 | 판매처 수 | | |
|----|----|----------|---------------------|-------|----|----|
| 1 | 40 | 11122333 | 2018-11-27 10:08... | 0 | 수정 | 삭제 |
| 2 | 39 | 1222333 | 2018-11-27 10:08... | 0 | 수정 | 삭제 |
| 3 | 37 | 1234444 | 2018-11-26 17:02... | 0 | 수정 | 삭제 |
| 4 | 36 | 124 | 2018-11-26 17:02... | 0 | 수정 | 삭제 |
| 5 | 35 | 123 | 2018-11-26 17:02... | 0 | 수정 | 삭제 |
| 6 | 34 | 122 | 2018-11-26 17:01... | 0 | 수정 | 삭제 |
| 7 | 33 | 121 | 2018-11-26 17:01... | 0 | 수정 | 삭제 |
| 8 | 32 | 120 | 2018-11-26 17:00... | 0 | 수정 | 삭제 |
| 9 | 31 | 119 | 2018-11-26 17:00... | 0 | 수정 | 삭제 |
| 10 | 30 | 118 | 2018-11-26 17:00... | 0 | 수정 | 삭제 |
| 11 | 29 | 117 | 2018-11-26 17:00... | 0 | 수정 | 삭제 |
| 12 | 28 | 116 | 2018-11-26 17:00... | 0 | 수정 | 삭제 |
| 13 | 27 | 115 | 2018-11-26 17:00... | 0 | 수정 | 삭제 |
| 14 | 26 | 114 | 2018-11-26 17:00... | 0 | 수정 | 삭제 |

보기 1 - 22 / 22

닫기

- 기본판매처의 경우는 판매처에 따라서 관련 정보 입력영역이 변경됨
- 사용자 정의 판매처는 자동수집 정보 대상 이 아닌 판매처를 등록할 때 사용
- 판매처를 그룹별로 관리가 가능
- 판매처 그룹은 수정삭제가 가능
- 판매처그룹관리 팝업창에서 그룹을 추가/ 수정/삭제 할 수 있는 기능

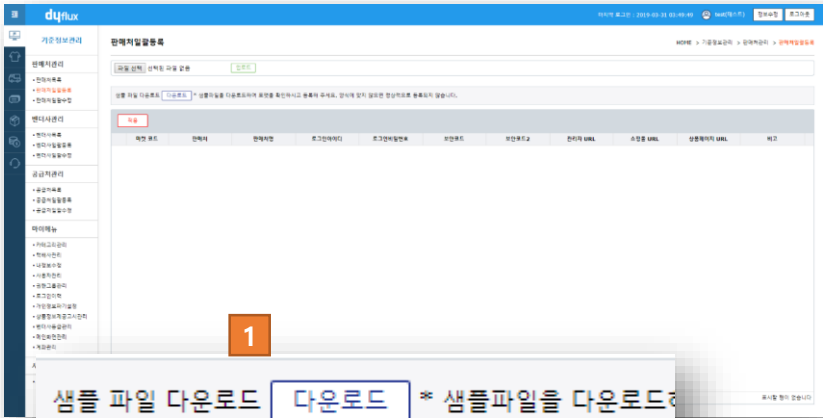
- 등록할 판매처가 많을 경우 사용하는 메뉴



- 정해진 엑셀 양식에 맞춰 업로드 시 판매처가 일괄등록이 되는 메뉴

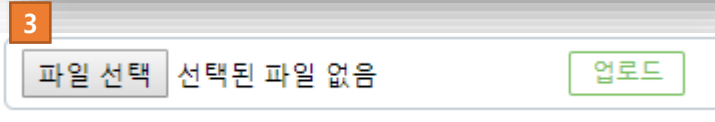
| 판매처(마켓) 코드 | 판매처명 | 로그인 아이디 | 로그인 비밀번호 | 보안코드 | 보안코드2 | 관리자 URL | 쇼핑몰 URL | 상품페이지 URL |
|------------|-----------|----------|------------|-------------|-------------|---|---|---|
| 11ST | 판매처 업로드 1 | test_id | test_pass | auth_code1 | auth_code2 | http://www.naver.com | http://www.daum.net | http://www.google.co.kr |
| 1300K | 판매처 업로드 2 | test_id2 | test_pass2 | auth_code21 | auth_code22 | http://www.naver.com/2 | http://www.daum.net/2 | http://www.google.co.kr/2 |

- 등록할 판매처가 많을 경우 사용하는 메뉴



2

| 판매처(마켓) 코드 | 판매처명 | 로그인 아이디 | 로그인 비밀번호 | 보안코드 | 보안코드2 | 관리자 URL | 쇼핑몰 URL | 상품페이지 URL |
|------------|-----------|----------|------------|-------------|-------------|---|---|---|
| 11ST | 판매처 업로드 1 | test_id | test_pass | auth_code1 | auth_code2 | http://www.naver.com | http://www.daum.net | http://www.google.co.kr |
| 1300K | 판매처 업로드 2 | test_id2 | test_pass2 | auth_code21 | auth_code22 | http://www.naver.com/2 | http://www.daum.net/2 | http://www.google.co.kr/2 |

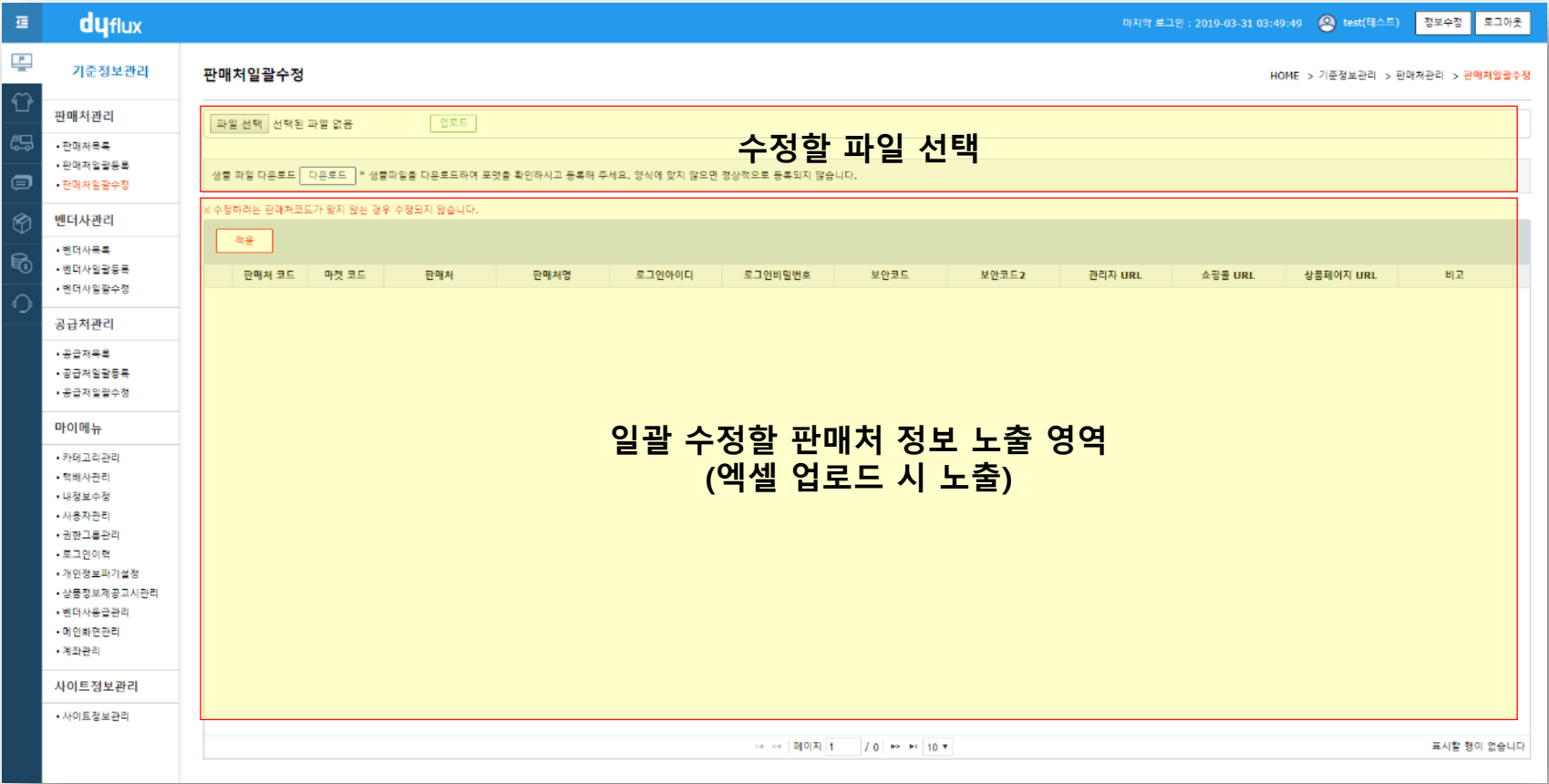


4
적용

| | 마켓 코드 | 판매처 | 판매처명 | 로그인아이디 | 로그인비밀번호 | 보안코드 | 보안코드2 | 관리자 URL | 쇼핑몰 URL | 상품페이지 URL | 5 | 비고 |
|---|-------|----------------|-----------|----------|------------|-------------|-------------|------------------------|-----------------------|------------------------|---|----|
| 1 | 11ST | 11번가 | 판매처 업로드 1 | test_id | test_pass | auth_code1 | auth_code2 | http://www.naver.com | http://www.daum.net | http://www.google.c... | | 정상 |
| 2 | 1300K | 판매처 코드가 정확하... | 판매처 업로드 2 | test_id2 | test_pass2 | auth_code21 | auth_code22 | http://www.naver.co... | http://www.daum.ne... | http://www.google.c... | | 오류 |

- 1) 클릭 시 엑셀양식이 다운로드 됨
- 2) 다운로드 받은 엑셀에 정보를 입력
- 3) 수정할 선택할 파일을 선택 후 업로드 버튼 클릭하면 적용할 내용이 보여짐
- 4) 적용버튼 클릭 시 엑셀의 내용이 등록됨
- 5) 비고 상태가 정상인 것만 적용됨

- 수정할 판매처 정보가 많을 경우 사용하는 메뉴



- 정해진 엑셀 양식에 맞춰 업로드 시 판매처가 일괄 수정이 되는 메뉴

- 수정할 판매처 정보가 많을 경우 사용하는 메뉴

1

판매처일괄수정

샘플 파일 다운로드

다운로드

* 샘플파일을 다운로드하

2

| 판매처 코드 | 마켓 코드 | 판매처명 | 로그인 아이디 | 로그인 비밀번호 | 보안코드 | 보안코드2 | 관리자 URL | 쇼핑몰 URL | 상품페이지 URL |
|--------|-------|-------------|--------------|----------------|-------|-------|---|---|---|
| 90011 | 11ST | 판매처 업로드 3 | test_id 333 | test_pass 555 | 수정됨 1 | 수정됨 2 | http://www.naver.com/news | http://www.daum.net/news | http://www.google.co.kr/news |
| 90012 | 1300K | 판매처 업로드 444 | test_id2 555 | test_pass2 666 | 수정됨 3 | 수정됨 4 | http://www.naver.com/m | http://www.daum.net/m | http://www.google.co.kr/m |
| 90050 | TEST | TEST | test2 | test3 | | | | | |

3

파일 선택 선택된 파일 없음

업로드

4

적용

- 1) 클릭 시 엑셀양식이 다운로드 됨
- 2) 다운로드 받은 엑셀에 정보를 입력
- 3) 등록할 선택할 파일을 선택 후 업로드 버튼 클릭하면 적용할 내용이 보여짐
- 4) 적용버튼 클릭 시 엑셀의 내용이 등록됨
- 5) 비고 상태가 정상인 것만 적용됨

| | 판매처 코드 | 마켓 코드 | 판매처 | 판매처명 | 로그인아이디 | 로그인비밀번호 | 보안코드 | 보안코드2 | 관리자 URL | 쇼핑몰 URL | 상품페이지 URL | 비고 |
|---|--------|-------|----------------|-------------|--------------|----------------|-------|-------|---|---------|---|----|
| 1 | 90011 | 11ST | 11번가 | 판매처 업로드 3 | test_id 333 | test_pass 555 | 수정됨 1 | 수정됨 2 | http://www.naver.c... | | http://www.google.... | 정상 |
| 2 | 90012 | 1300K | 마켓 코드가 정확하지... | 판매처 업로드 444 | test_id2 555 | test_pass2 666 | 수정됨 3 | 수정됨 4 | http://www.naver.c... | | http://www.google.... | 오류 |
| 3 | 90050 | TEST | 마켓 코드가 정확하지... | TEST | test2 | test3 | | | | | | 오류 |

기준정보관리

- 1) 판매처관리
- 2) 벤더사관리
- 3) 공급처관리
- 4) 마이메뉴
- 5) 사이트정보관리

- 현재 등록되어 있는 벤더사 현황 확인 및 등록/관리 할 수 있는 메뉴

dyflux

마지막 로그인 : 2019-03-31 03:49:49 test(테스트) 정보수정 로그아웃

기준정보관리

판매처관리

벤더사관리

공급처관리

마이메뉴

사이트정보관리

판매처관리

벤더사관리

공급처관리

마이메뉴

사이트정보관리

벤더사목록

HOME > 기준정보관리 > 벤더사관리 > 벤더사목록

전제 전제등급 전제 승인여부 벤더사명

벤더사 검색영역

검색

신규등록 그룹관리

변경이력 다운로드

| | 수정 | 벤더사코드 | 벤더사명 | 등급 | 로그인아이디 | 연락처 | 주소 | 이메일 | 그룹 | 담당자 | 휴대폰 | 충전금 잔액 | 계좌번호 | 은행 |
|----|--------------------|-------|---------------|----|-----------|---------------|--------------------|------------------------|-----------|-----------|---------------|--------|--------------------|---------|
| 1 | 수정 | 20018 | 벤더사 업로드 1 ... | E | vendor_88 | 010-5555-6666 | [04004] 서울시 마포... | | | 수정 벤더 ... | 010-5555-6667 | | 수정 650-21-33633 | 수정 카카오톡 |
| 2 | 수정 | 20017 | 벤더사 업로드 2 ... | D | vendor_77 | 010-8888-9999 | [13494] 경기 성남시 ... | | | 수정 벤더 ... | 010-8888-9990 | | 수정 0502-6555556-21 | 수정 신한은행 |
| 3 | 수정 | 20016 | 벤더사이름 수정... | A | test1111 | 02-1234-1234 | [13536] 경기 성남시 ... | s486017@neoreve.c... | | 담당자이름 | 010-3262-6174 | | 010-000000-00-000 | 은행은행 |
| 4 | 수정 | 20015 | 벤더사 업로드 2 ... | B | vendor_8 | 010-8888-9999 | [13494] 주소주소주소... | | | 벤더 2 달... | 010-8888-9990 | | 0502-6555556-21 | 신한은행 |
| 5 | 수정 | 20014 | 벤더사 업로드 1 ... | A | vendor_7 | 010-5555-6666 | [04004] 주소주소주소... | | | 벤더 1 달... | 010-5555-6667 | | 650-21-33633 | 카카오뱅크 |
| 6 | 수정 | 20013 | 벤더사_서승원 | A | ssss1122 | 02-1234-1234 | [13473] 경기 성남시 ... | email@email.com | 벤더사_서승... | 담당자 입력 | 010-1234-1234 | | 111-2222-3333 | 은행이름은행 |
| 7 | 수정 | 20012 | test222 | D | vendor_12 | 010-8888-9999 | [13494] 경기 성남시 ... | test@test.com | | 수정 벤더 ... | 010-8888-9990 | | 수정 0502-6555556-21 | 수정 신한은행 |
| 8 | 수정 | 20011 | 벤더사 업로드 1 ... | E | vendor_11 | 010-5555-6666 | [04004] 서울시 마포... | | | 수정 벤더 ... | 010-5555-6667 | | 수정 650-21-33633 | 수정 카카오톡 |
| 9 | 수정 | 20010 | 테스트42222 | CC | mouse | 02-1515-2323 | [06281] 서울 강남구 ... | test@test.com,abcd... | | 담당 | 010-5656-8989 | | 계좌번호 | 은행은행 |
| 10 | 수정 | 20009 | 양쪽 벤더사 | B | vendor_10 | 010-8888-9999 | [13494] 경기 성남시 ... | test@test.com,abcd... | | 벤더 2 달... | 010-8888-9990 | | 0502-6555556-21 | 신한은행 |
| 11 | 수정 | 20008 | 벤더사 업로드 1 ... | A | vendor_9 | 010-5555-6666 | [04004] 서울시 마포... | | | 벤더 1 달... | 010-5555-6667 | | 650-21-33633 | 카카오뱅크 |
| 12 | 수정 | 20007 | 벤더사 업로드 2 ... | D | vendor_5 | 010-8888-9999 | [13494] 경기 성남시 ... | | | 수정 벤더 ... | 010-8888-9990 | | 수정 0502-6555556-21 | 수정 신한은행 |
| 13 | 수정 | 20006 | 벤더사 업로드 1 ... | E | vendor_4 | 010-5555-6666 | [04004] 서울시 마포... | | | 수정 벤더 ... | 010-5555-6667 | | 수정 650-21-33633 | 수정 카카오톡 |
| 14 | 수정 | 20005 | 벤더사 업로드 2 ... | B | vendor_3 | 010-8888-9999 | [13494] 경기 성남시 ... | | | 벤더 2 달... | 010-8888-9990 | | 0502-6555556-21 | 신한은행 |
| 15 | 수정 | 20004 | 벤더사 업로드 1 ... | A | vendor_1 | 010-5555-6666 | [04004] 서울시 마포... | | | 벤더 1 달... | 010-5555-6667 | | 650-21-33633 | 카카오뱅크 |
| 16 | 수정 | 20003 | 벤더사 업로드 2 ... | B | vendor_2 | 010-8888-9999 | [13494] 경기 성남시 ... | | | 벤더 2 달... | 010-8888-9990 | | 0502-6555556-21 | 신한은행 |
| 17 | 수정 | 20002 | 핸드폰 판매상 | B | mobile | 02-0000-9999 | [04004] 서울 마포구 ... | jj@j.com | 벤더사 그룹1 | 자용 | 010-2222-3333 | | 000 | 카카오뱅크 |
| 18 | 수정 | 20001 | 벤더사2222 | A | vendor | 02-0000-1111 | [04004] 서울 마포구 ... | test1@test.com,test... | 벤더사 그룹2 | 담당자 | 010-1111-2222 | | 계좌번호 | 은행은행 |

1

20

보기 1 - 18 / 18

- 벤더사 그룹 / 승인여부 / 벤더사 명 / 벤더사 등급 검색
- 등록된 판매처의 내용을 수정 / 신규 판매처를 등록할 수 있는 기능
- 그룹관리 가능

• 벤더사 승인

duflux

기준정보관리

벤더사목록

이메일, 그룹, 담당자, 휴대폰, 승인금 잔액, 계좌번호, 은행, 예금주, 충전금 사용여부, 등록일, 사용여부, 승인

| 이메일 | 그룹 | 담당자 | 휴대폰 | 승인금 잔액 | 계좌번호 | 은행 | 예금주 | 충전금 사용여부 | 등록일 | 사용여부 | 승인 |
|---------------------|----|------|---------------|--------|--------------|--------|--------|----------|---------------------|------|-----|
| test@test.com | | test | 010-111-1111 | | 1252222222 | test | test | N | 2019-05-06 00:35:27 | Y | 미승인 |
| 6486017@neoreve.com | | sdif | 010-3123-3123 | | 12312 | 123123 | 123123 | Y | 2019-04-22 14:30:52 | Y | 미승인 |
| acc@ddddd.com | | 이성국 | 010-7768-9487 | | 123123123123 | 은행 | 대우 | N | 2019-04-16 09:03:54 | Y | 미승인 |
| empt@empt.com | | 한정훈 | 010-8834-0606 | | 123123123123 | 은행 | 대우 | Y | 2019-04-16 09:03:54 | Y | 미승인 |
| chanceko@naver.com | | | | | | | | | | | 승인 |

1

벤더사 승인/반려

HOME > 기준정보관리 > 벤더사관리 > 벤더사목록 > 벤더사 승인/반려

메모

승인, 취소, 반려

3

충전금 사용여부

2

사용여부

1

승인

- 1) 벤더사 미승인 시 로그인이 되지 않음. 벤더사가 최초 가입 시 미승인으로 되어 있는 부분을 승인 처리를 해야 함 (벤더사 로그인 X)
 - 미승인 버튼을 클릭 하면 승인/반려 할 수 있는 팝업창이 열림
- 2) 승인이 된 벤더사도 사용여부가 N 으로 되어 있으면 로그인이 되지 않음 (벤더사 로그인을 일시적으로 막기 위한 기능)
- 3) 충전금 관리를 하는 벤더사는 상세정보에서 충전금 사용여부 Y로 처리를 해야 함 (정산 > 충전금 관리와 연계되어 있음)

- 신규벤더사를 등록/정보수정 할 수 있는 팝업

dyflux - Chrome

주의 요약 | dy-dev.neoreve.com/info/vendor_write_pop.php

벤더사정보 등록/수정

HOME > 기준정보관리 > 벤더사관리 > 벤더사목록 > 벤더사정보 등록/수정

벤더사 명 필수

※(한글 20자 이내)

벤더사 그림

그림을 선택해주세요. ▾

벤더사 그림 신규 등록

로그인 아이디 필수

※(4~12자리 숫자, 영문, -, _ 만 가능)

로그인 비밀번호 필수

벤더사 로그인 정보

비밀번호 확인 필수

등급 필수

☐ A ☒ B

벤더사 등급 정보

대표이사 필수

사업자등록번호 필수

-

-

주소 필수

우편번호

팩스번호

거래일

거래시작일 :

거래종료일 :

사업자등록증 필수

파일업로드

계좌번호 필수

은행명 필수

예금주 필수

통장사본 필수

파일업로드

이메일

대표 이메일 필수 ※ 다중입력 가능 (엔터)

회계용 이메일 필수 ※ 다중입력 가능 (엔터)

발주용 이메일 필수 ※ 다중입력 가능 (엔터)

담당자 필수

연락처 필수

02

-

-

휴대폰번호 필수

010

-

-

이메일 필수

@

(직접입력)

▾

충전금 사용여부 필수

☐ Y ☒ N

충전금사용여부

담당자

연락처

02

-

-

휴대폰번호

010

-

-

이메일

@

(직접입력)

▾

담당자

연락처

02

-

-

휴대폰번호

010

-

-

이메일

@

(직접입력)

▾

담당MD

비고

사용여부 필수

☒ Y ☐ N

사용여부

저장

취소

- 벤더사에 대한 정보를 입력할 수 있는 기능
- 로그인 시 필요한 정보를 계정정보관리
- 벤더사 별 등급 관리
- 벤더사 기본정보 관리
- 담당자 정보 관리
- ※ 이메일 발송을 위한 정보 관리 가능
- 벤더사 로그인을 막기 위한 기능
- 충전금사용여부 YN에 따라서 정산 > 충전금관리 대상을 판단

- dy Duckyun Inc.**
(주)덕윤

| | | | |
|---|----------------|--|---------------|
| 1 | 벤더사명 필수 | <input type="text"/> | ※ (한글 20자 이내) |
| 2 | 벤더사 그룹 | <input type="text" value="그룹을 선택해주세요. ▼"/> <input type="button" value="벤더사 그룹 신규 등록"/> | |

- 1) 벤더사 명 입력
- 2) 기존 등록되어 있는 벤더사그룹 선택
또는 신규 그룹 등록 후 선택

- dy Duckyun Inc.**
(주)덕운

- 1) 벤더사가 로그인 할 때 사용할 ID/PW를 등록
- 2) 벤더사의 등급을 선택 (할인율 등 적용)

- 1) 벤더사 정보의 기본정보 입력
- 2) 입력된 이메일은 각 용도에 맞게 활용됨.
이메일은 다중입력되고 메일 발송 시 해당 이메일에 모두 발송됨
- 3) 벤더사 충전금 관리 대상을 설정

| | | |
|--------------------|----------------------|--|
| 1 | 대표이사 필수 | <input type="text"/> |
| | 사업자등록번호 필수 | <input type="text"/> - <input type="text"/> - <input type="text"/> |
| | 주소 필수 | <input type="text"/> 우편번호 <input type="text"/> |
| | | <input type="text"/> |
| | | <input type="text"/> |
| | 팩스번호 | <input type="text"/> |
| | 거래일 | 거래시작일 : <input type="text"/> 거래종료일 : <input type="text"/> |
| | 사업자등록증 필수 | 파일업로드 |
| 계좌번호 필수 | <input type="text"/> | |
| 은행명 필수 | <input type="text"/> | |
| 예금주 필수 | <input type="text"/> | |
| 통장사본 필수 | 파일업로드 | |
| 이메일 | 2 | 대표 이메일 필수 ※ 다중입력 가능 (엔터) |
| | | <input type="text"/> |
| | | 회계용 이메일 필수 ※ 다중입력 가능 (엔터) |
| | | <input type="text"/> |
| | 3 | 발주용 이메일 필수 ※ 다중입력 가능 (엔터) |
| | | <input type="text"/> |
| 충전금 사용여부 필수 | | <input type="radio"/> Y <input type="radio"/> N |

- 신규벤더사를 등록/정보수정 할 수 있는 팝업

벤더사 정보 등록/수정

벤더사명

로그인 아이디

로그인 비밀번호

비밀번호 확인

종류

대표이사

사업자등록번호

주소

팩스번호

거래일

사업자등록증

계좌번호

은행명

계좌주

통장서명

이해일

※ (한글 20자 이내)

※ (4~12자리 숫자, 영문, -, _ 만 가능)

※ (4~12자리와 숫자와 문자의 조합)

※ (4~12자리와 숫자와 문자의 조합)

◎ A ◎ B ◎ CC ◎ D ◎ E

우편번호

가맹시작일

파일업로드

파일업로드

대표 이메일

※ 다중등록 가능 (선택)

회계용 이메일

※ 다중등록 가능 (선택)

발주용 이메일

※ 다중등록 가능 (선택)

담당자

연락처

휴대폰번호

이메일

담당MD

비고

사용여부

저장

취소

1

담당자

연락처

휴대폰번호

이메일

담당MD

비고

2

사용여부 필수

저장

취소

- 1) 담당자 정보 입력(추가정보)
- 2) 해당 벤더사 정보에 대해서 사용여부를 설정. N로 설정할 경우 로그인이 되지 않음

- 등록할 벤더사 가 많을 경우 사용하는 메뉴

dyflux

마지막 로그인 : 2019-03-31 03:49:49 test(테스트) 정보수정 로그아웃

기준정보관리

벤더사일괄등록

HOME > 기준정보관리 > 벤더사관리 > 벤더사일괄등록

관리처관리

관리처등록
관리처일괄등록
관리처일괄수정

벤더사관리

벤더사등록
벤더사일괄등록
벤더사일괄수정

공급처관리

공급처등록
공급처일괄등록
공급처일괄수정

마이메뉴

카테고리관리
택배사관리
내정보수정
사용자관리
권한그룹관리
로그인이력
개인정보파기설정
상품정보제공고시관리
벤더사등급관리
매인화면관리
계좌관리

사이트정보관리

사이트정보관리

파일 선택 선택된 파일 없음

업로드

등록할 파일 선택

샘플 파일 다운로드 다운로드 * 샘플파일을 다운로드하여 포맷을 확인하시고 등록해 주세요. 양식에 맞지 않으면 정상적으로 등록되지 않습니다.

작성

| 벤더사명 | 등급 | 로그인아이디 | 로그인비밀번호 | 대표이사 | 사업자등록번호 | 담당자 | 연락처 | 휴대폰번호 | 이메일 | 주소우편번호 | 주소기본주소 | 주소상세주소 | MD | 계좌번호 | 은행 | 예금주 | 비고 | 사용여부 | 비고 |
|----------------------------------|----|--------|---------|------|---------|-----|-----|-------|-----|--------|--------|--------|----|------|----|-----|----|------|----|
| 일괄 등록할 정보 노출 영역 (엑셀 업로드 시 노출) | | | | | | | | | | | | | | | | | | | |

1

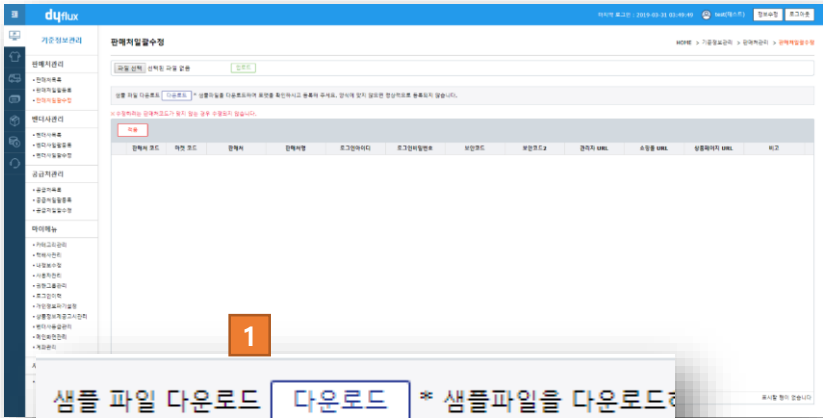
0

10

표시할 행이 없습니다

- 정해진 엑셀 양식에 맞춰 업로드 시 일괄등록이 되는 메뉴

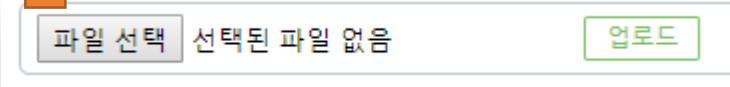
- 등록할 벤더사 가 많을 경우 사용하는 메뉴



2

| 대표이사 | 사업자등록번호 | 담당자 | 연락처 | 휴대폰번호 | 이메일 | 주소 우편번호 | 주소 기본주소 | 주소 상세주소 | MD | 계좌번호 | 은행 | 예금주 | 비고 | 충전금 사용여부 | 사용여부 |
|---------|--------------|----------|---------------|---------------|---------------|---------|--------------------|---------|--------|-----------------|-------|------|--------------|----------|------|
| 벤더 대표 1 | 000-11-22222 | 벤더 1 담당자 | 010-5555-6666 | 010-5555-6667 | vendor1@v.com | 04004 | 서울시 마포구 서교동 | 123-1 | MD입니다. | 650-21-33633 | 카카오뱅크 | 벤더사1 | 비고 입니다. | N | N |
| 벤더 대표 2 | 111-22-33333 | 벤더 2 담당자 | 010-8888-9999 | 010-8888-9990 | vendor2@v.com | 13494 | 경기 성남시 분당구 삼평동 681 | 456-6 | MDMD | 0502-6555556-21 | 신한은행 | 벤더사2 | ETC Contents | N | N |

3



4

적용

| | 벤더사명 | 등급 | 로그인아이디 | 로그인 비밀번호 | 대표이사 | 사업자 등록번호 | 담당자 | 연락처 | 휴대폰번호 | 이메일 | 주소 우편번호 | 주소 기본주소 | 주소 상세주소 | MD | 계좌번호 | 은행 | 예금주 | 비고 | 충전금 사용여부 | 사용여부 | 비고 |
|---|----------|----|----------|----------|---------|------------|-----------|------------|------------|------------|---------|----------|---------|--------|------------|-------|------|-------------|----------|------|----|
| 1 | 벤더사 업... | A | vendor_7 | 1234 | 벤더 대표 1 | 000-11-... | 벤더 1 담... | 010-555... | 010-555... | vendor1... | 04004 | 서울시 마... | 123-1 | MD입니다. | 650-21-... | 카카오뱅크 | 벤더사1 | 비고 입니... | N | N | 정상 |
| 2 | 벤더사 업... | B | vendor_8 | 5678 | 벤더 대표 2 | 111-22-... | 벤더 2 담... | 010-888... | 010-888... | vendor2... | 13494 | 경기 성남... | 456-6 | MDMD | 0502-65... | 신한은행 | 벤더사2 | ETC Cont... | N | N | 정상 |

- 1) 클릭 시 엑셀양식이 다운로드 됨
- 2) 다운로드 받은 엑셀에 정보를 입력
- 3) 등록할 선택할 파일을 선택 후 업로드 버튼 클릭하면 적용할 내용이 보여짐
- 4) 적용버튼 클릭 시 엑셀의 내용이 등록됨
- 5) 비고 상태가 정상인 것만 적용됨

- 수정할 벤더사 정보가 많을 경우 사용하는 메뉴

dyflux

마지막 로그인 : 2019-03-31 03:49:49 test(테스트) 정보수정 로그아웃

기준정보관리

판매처관리

판매처등록

판매처일괄등록

판매처일괄수정

벤더사관리

벤더사등록

벤더사일괄등록

벤더사일괄수정

공급처관리

공급처등록

공급처일괄등록

공급처일괄수정

마이메뉴

카테고리관리

택배사관리

내장보수정

사용자관리

권한그룹관리

로그인이력

개인정보파기설정

상품정보제공고시관리

벤더사용금관리

메인화면관리

계좌관리

사이트정보관리

사이트정보관리

벤더사일괄수정

HOME > 기준정보관리 > 벤더사관리 > 벤더사일괄수정

파일 선택 | 선택된 파일 없음

업로드

수정할 파일 선택

샘플 파일 다운로드 | 다운로드 * 샘플파일을 다운로드하여 포맷을 확인하시고 등록해 주세요. 양식에 맞지 않으면 정상적으로 등록되지 않습니다.

※ 수정하려는 벤더사코드가 맞지 않는 경우 수정되지 않습니다.

작업

| 벤더사코드 | 벤더사명 | 등급 | 로그인비밀번호 | 대표이사 | 사업자등록번호 | 담당자 | 연락처 | 휴대폰번호 | 이메일 | 주소우편번호 | 주소기본주소 | 주소상세주소 | MD | 계좌번호 | 은행 | 예금주 | 비고 | 사용여부 | 비고 |
|----------------------------------|------|----|---------|------|---------|-----|-----|-------|-----|--------|--------|--------|----|------|----|-----|----|------|----|
| 일괄 수정할 정보 노출 영역 (엑셀 업로드 시 노출) | | | | | | | | | | | | | | | | | | | |

1 ~ 10 / 0 페이지 1 / 0 >> >> 10 표시할 행이 없습니다

- 정해진 엑셀 양식에 맞춰 업로드 시 일괄 수정이 되는 메뉴

- 수정할 벤더사 정보가 많을 경우 사용하는 메뉴

1

샘플 파일 다운로드

다운로드

* 샘플파일을 다운로드

2

| 벤더사 코드 | 벤더사명 | 등급 | 로그인 비밀번호 | 대표이사 | 사업자등록번호 | 담당자 | 연락처 | 휴대폰번호 | 이메일 | 주소 우편번호 | 주소 기본주소 | 주소 상세주소 | MD | 계좌번호 | 은행 | 예금주 | 비고 | 충전금 사용여부 | 사용여부 |
|--------|--------------|----|----------|----------|--------------|-------------|---------------|---------------|---------------|---------|--------------------|----------|---------|------------------|---------|-----------|----------|----------|------|
| 20006 | 벤더사 업로드 1 수정 | E | 1234 | 수정 벤더 대표 | 999-99-99999 | 수정 벤더 1 담당자 | 010-5555-6666 | 010-5555-6667 | vendor1@v.com | 04004 | 서울시 마포구 서교동 | 수정 123-1 | 수정 MD업니 | 수정 650-21-33633 | 수정 카카오톡 | 수정 벤더 비고 | 업니다. | N | N |
| 20007 | 벤더사 업로드 2 수정 | D | 5678 | 수정 벤더 대표 | 888-88-88888 | 수정 벤더 2 담당자 | 010-8888-9999 | 010-8888-9990 | vendor2@v.com | 13494 | 경기 성남시 분당구 삼평동 681 | 수정 456-6 | 수정 MDMD | 수정 0502-65555556 | 수정 신한은행 | 수정 벤더 ETC | Contents | N | N |

3

파일 선택

선택된 파일 없음

업로드

4

적용

| | 벤더사코드 | 벤더사명 | 등급 | 로그인 비밀번호 | 대표이사 | 사업자 등록번호 | 담당자 | 연락처 | 휴대폰번호 | 이메일 | 주소 우편번호 | 주소 기본주소 | 주소 상세주소 | MD | 계좌번호 | 은행 | 예금주 | 비고 | 충전금 사용 ⁰ | 사용여부 | 비고 |
|---|-------|----------|----|----------|----------|------------|----------|------------|------------|------------|---------|----------|----------|----------|-----------|----------|----------|-------------|---------------------|------|----|
| 1 | 20006 | 벤더사 업... | E | 1234 | 수정 벤더... | 999-99-... | 수정 벤더... | 010-555... | 010-555... | vendor1... | 04004 | 서울시 마... | 수정 123-1 | 수정 MD... | 수정 650... | 수정 카카... | 수정 벤더... | 비고 업니... | N | N | 정상 |
| 2 | 20007 | 벤더사 업... | D | 5678 | 수정 벤더... | 888-88-... | 수정 벤더... | 010-888... | 010-888... | vendor2... | 13494 | 경기 성남... | 수정 456-6 | 수정 MD... | 수정 050... | 수정 신한... | 수정 벤더... | ETC Cont... | N | N | 정상 |

- 1) 클릭 시 엑셀양식이 다운로드 됨

2) 다운로드 받은 엑셀에 정보를 입력

3) 등록할 선택할 파일을 선택 후 업로드 버튼 클릭하면 적용할 내용이 보여짐

4) 적용버튼 클릭 시 엑셀의 내용이 등록됨

5) 비고 상태가 정상인 것만 적용됨

기준정보관리

- 1) 판매처관리
- 2) 벤더사관리
- 3) 공급처관리
- 4) 마이메뉴
- 5) 사이트정보관리

- 현재 등록되어 있는 공급처 현황 확인 및 등록/관리 할 수 있는 메뉴

dyflux

마지막 로그인 : 2019-03-31 03:49:49 test(테스트) 정보수정 로그아웃

기준정보관리

구매처관리

- 판매처등록
- 판매처일괄등록
- 판매처일괄수정

벤더사관리

- 벤더사등록
- 벤더사일괄등록
- 벤더사일괄수정

공급처관리

- **공급처등록**
- 공급처일괄등록
- 공급처일괄수정

마이메뉴

- 카테고리관리
- 택배사관리
- 내정보수정
- 사용자관리
- 권한그룹관리
- 로그인이력
- 개인정보파기설정
- 상품정보제공고시관리
- 벤더사통급관리
- 메인화면관리
- 계좌관리

사이트정보관리

- 사이트정보관리

공급처목록

HOME > 기준정보관리 > 공급처관리 > **공급처목록**

전제 전제 공급처명

공급처 검색영역

검색

신규등록 그룹관리

변경이력 다운로드

| | 수정 | 공급처코드 | 공급처명 | 로그인아이디 | 연락처 | 주소 | 이메일 | 그룹 | MD | 담당자 | 휴대폰 | 충전금 잔액 | 계좌번호 |
|---|---------------|-------|---------------|------------|---------------|--------------------|-----------------------|--------|--------|-----------|---------------|--------|-----------------|
| 1 | <div>수정</div> | 40008 | 공급처_이름 | test2222 | 02-1234-1234 | [63309] 제주특별자치... | s486017@gmail.com... | | 담당영디 | 담당자 이... | 010-1234-1234 | | 계좌번호 입력영역 |
| 2 | <div>수정</div> | 40007 | 공급처 2 | supplier_4 | 010-8888-9999 | [13494] 경기 성남시 ... | test@test.com | | MDMD | 공급사 2 ... | 010-8888-9990 | | 0502-6555556-21 |
| 3 | <div>수정</div> | 40006 | 공급처 1 | supplier_3 | 010-5555-6666 | [04004] 서울시 마포... | test@test.com | 공급처그룹3 | MD입니다. | 공급사 1 ... | 010-5555-6667 | | 650-21-33633 |
| 4 | <div>수정</div> | 40005 | 수정 공급처 2 | supplier_2 | 010-8888-9999 | [13494] 경기 성남시 ... | test@test.com | | MDMD | 공급사 2 ... | 010-8888-9990 | | 0502-6555556-21 |
| 5 | <div>수정</div> | 40004 | 수정 공급처 1 | supplier_1 | 010-5555-6666 | [04004] 서울시 마포... | test@test.com | 공급처그룹1 | MD입니다. | 공급사 1 ... | 010-5555-6667 | | 650-21-33633 |
| 6 | <div>수정</div> | 40001 | 테스트 공급처222... | s_test | 02-1111-2222 | [06281] 서울 강남구 ... | test@test.com,abcd... | 공급처그룹1 | 담당MD | 담당자1 | 010-3333-4444 | | 계좌번호 |

등록된 공급처 목록

1

페이지 1 / 1

20

보기 1 - 6 / 6

- 공급처 그룹 / 공급처 명 검색
- 등록된 공급처의 내용을 수정 / 신규 공급처를 등록할 수 있는 기능
- 그룹관리 가능

- 공급처에 대한 변경이력을 볼 수 있는 메뉴

dyflux - Chrome

https://dyflux.co.kr/info/change_log_viewer.php?view=supplier

정보변경이력

HOME > 기준정보관리 > 정보변경이력

2019-02-01 ~ 2019-05-14

선택

검색조건

검색어

검색영역

검색

| | 항목 | 기존값 | 변경값 | 변경일 | 대상(코드) | 작업자 | 비고 |
|----|-----------|-----|--------------------------|---------------------|---------------|----------|--------|
| 1 | 로그인 아이디 | | rlin | 2019-04-29 12:52:54 | 리인코스메틱[40038] | | 공급처 추가 |
| 2 | 로그인 비밀번호 | | 암호화되어있음 | 2019-04-29 12:52:54 | 리인코스메틱[40038] | | 공급처 추가 |
| 3 | 사용자 타입 | | SUPPLIER | 2019-04-29 12:52:54 | 리인코스메틱[40038] | | 공급처 추가 |
| 4 | 사용여부 | | Y | 2019-04-29 12:52:54 | 리인코스메틱[40038] | | 공급처 추가 |
| 5 | 공급처명 | | 리인코스메틱 | 2019-04-29 12:52:54 | 리인코스메틱[40038] | kyu_test | 공급처 추가 |
| 6 | 대표이사 | | 리인코스메틱 | 2019-04-29 12:52:54 | 리인코스메틱[40038] | kyu_test | 공급처 추가 |
| 7 | 사업자등록번호 | | 123-12-12369 | 2019-04-29 12:52:54 | 리인코스메틱[40038] | kyu_test | 공급처 추가 |
| 8 | 주소-우편번호 | | 07974 | 2019-04-29 12:52:54 | 리인코스메틱[40038] | kyu_test | 공급처 추가 |
| 9 | 주소-기본주소 | | 서울 양천구 목동 42-107 | 2019-04-29 12:52:54 | 리인코스메틱[40038] | kyu_test | 공급처 추가 |
| 10 | 주소-상세주소 | | 2층 | 2019-04-29 12:52:54 | 리인코스메틱[40038] | kyu_test | 공급처 추가 |
| 11 | 사업자등록증 파일 | | 20190408_085424_845.j... | 2019-04-29 12:52:54 | 리인코스메틱[40038] | kyu_test | 공급처 추가 |
| 12 | 계좌번호 | | 123123123123 | 2019-04-29 12:52:54 | 리인코스메틱[40038] | kyu_test | 공급처 추가 |
| 13 | 은행명 | | 은행 | 2019-04-29 12:52:54 | 리인코스메틱[40038] | kyu_test | 공급처 추가 |
| 14 | 통장사본 파일 | | 20190408_085424_845.j... | 2019-04-29 12:52:54 | 리인코스메틱[40038] | kyu_test | 공급처 추가 |
| 15 | 예금주 | | 예금주 | 2019-04-29 12:52:54 | 리인코스메틱[40038] | kyu_test | 공급처 추가 |
| 16 | 대표 이메일 | | liincosmetic@naver.com | 2019-04-29 12:52:54 | 리인코스메틱[40038] | kyu_test | 공급처 추가 |
| 17 | 회계용 이메일 | | liincosmetic@naver.com | 2019-04-29 12:52:54 | 리인코스메틱[40038] | kyu_test | 공급처 추가 |

1

다운로드

1

48

20

보기 1 - 20 / 958

- 날짜 검색을 통해서 변경된 내역을 확인할 수 있음
 - 변경 대상(공급처)/작업자/시간/변경항목/변경된 값
- 1) 클릭 시 검색된 목록이 엑셀파일로 다운로드 됨

- 신규 공급처를 등록/정보수정 할 수 있는 팝업

공급처정보 등록/수정

HOME > 기준정보관리 > 공급처관리 > 공급처목록 > 공급처정보 등록/수정

공급처 명 필수

※ (한글 20자 이내)

공급처 그룹

그룹을 선택해주세요. ▾

공급처 그룹 신규 등록

로그인 아이디 필수

test

※ 사용이 불가능한 아이디입니다.
※ (4~12자리 숫자, 영문, -, _ 만 가능)

로그인 비밀번호 필수

....

(4~12자리의 숫자와 문자의 조합)

비밀번호 확인 필수

대표이사 필수

사업자등록번호 필수

- -

주소 필수

우편번호

팩스번호

거래일

거래시작일 :

거래종료일 :

사업자등록증 필수

파일업로드

계좌번호 필수

은행명 필수

예금주 필수

통장사본 필수

파일업로드

이메일

대표 이메일 필수 ※ 다중입력 가능 (엔터)

회계용 이메일 필수 ※ 다중입력 가능 (엔터)

발주용 이메일 필수 ※ 다중입력 가능 (엔터)

선급금 사용여부 필수

☒ Y

선급금 사용여부 정보

담당자 필수

연락처 필수

02 ▾ - -

휴대폰번호 필수

010 ▾ - -

이메일 필수

@

(직접입력) ▾

담당자

연락처

02 ▾ - -

휴대폰번호

010 ▾ - -

이메일

@

(직접입력) ▾

담당자

연락처

02 ▾ - -

휴대폰번호

010 ▾ - -

이메일

@

(직접입력) ▾

담당MD

비고

사용여부 필수

☒ Y ☐ N

사용여부

저장

취소

- 공급처에 대한 정보를 입력할 수 있는 기능
- 로그인 시 필요한 정보를 계정정보관리
- 선급금 사용여부 정보 관리
- 기본정보 관리
- 담당자 정보 관리
- ※ 이메일 발송을 위한 정보 관리 가능
- 로그인을 막기 위한 기능

- dy Duckyun Inc.**
(주)덕연

| | | |
|---|----------|---|
| 1 | 공급처 명 필수 | <input type="text"/> |
| | | ※ (한글 20자 이내) |
| 2 | 공급처 그룹 | <div> <div>그룹을 선택해주세요. ▼</div> <div>공급처 그룹 신규 등록</div> </div> |

- 1) 공급처 명 입력
- 2) 기존 등록되어 있는 공급처그룹 선택
또는 신규 그룹 등록 후 선택

- dy Duckyun Inc.**
(주)덕윤

| | |
|--------------------|--|
| 로그인 아이디 필수 | <input type="text" value="test"/> ※ 사용이 불가능한 아이디입니다. ※ (4~12자리 숫자, 영문, -, _ 만 가능) |
| 로그인 비밀번호 필수 | <input type="password" value="...."/> ※ (4~12자리의 숫자와 문자의 조합) |
| 비밀번호 확인 필수 | <input type="password"/> |

- 신규 공급처를 등록/정보수정 할 수 있는 팝업

1

공급처정보 등록/수정

공급처명

공급처그룹

로그인 아이디

로그인 비밀번호

비밀번호 확인

대표이사

사업자등록번호

주소

팩스번호

거래일

사업자등록증

계좌번호

은행명

예금주

통장사본

이메일

선금금 사용여부

담당자

연락처

휴대폰번호

이메일

담당자

연락처

휴대폰번호

이메일

담당자

연락처

휴대폰번호

이메일

담당MD

비고

사용여부

2

대표이사 필수

사업자등록번호 필수

주소 필수

팩스번호

거래일

사업자등록증 필수

계좌번호 필수

은행명 필수

예금주 필수

통장사본 필수

이메일

선금금 사용여부 필 3

우편번호

거래시작일 : 거래종료일 :

파일업로드

파일업로드

대표 이메일 필수 ※ 다중입력 가능 (엔터)

회계용 이메일 필수 ※ 다중입력 가능 (엔터)

발주용 이메일 필수 ※ 다중입력 가능 (엔터)

Y N

- 1) 공급처 정보의 기본정보 입력
- 2) 입력된 이메일은 각 용도에 맞게 활용됨.
이메일은 다중입력되고 메일 발송 시 해당 이메일에 모두 발송됨
- 3) 공급처 선금금 관리 대상을 설정

- 신규 공급처를 등록/정보수정 할 수 있는 팝업

공급처정보 등록/수정

공급처명

공급처그룹

로그인 아이디

로그인 비밀번호

비밀번호 확인

대표이사

사업자등록번호

주소

팩스번호

거래일

사업자등록증

계좌번호

은행명

계좌주

통장사본

이메일

선금금 사용여부

담당자

연락처

휴대폰번호

이메일

담당자

연락처

휴대폰번호

이메일

담당자

연락처

휴대폰번호

이메일

담당MD

비고

사용여부

1

담당자

연락처

휴대폰번호

이메일

담당MD

비고

2

사용여부 필수

저장

취소

- 1) 담당자 정보 입력(추가정보)

2) 해당 공급처 정보에 대해서 사용여부를 설정. N로 설정할 경우 로그인이 되지 않음

- 등록할 공급처가 많을 경우 사용하는 메뉴

dyflux

마지막 로그인 : 2019-03-31 03:49:49 test(테스트) 정보수정 로그아웃

기준정보관리

구매처관리

판매처관리

판매처등록

판매처일괄등록

판매처일괄수정

벤더사관리

벤더사등록

벤더사일괄등록

벤더사일괄수정

공급처관리

공급처등록

공급처일괄등록

공급처일괄수정

마이메뉴

카테고리관리

택배사관리

내정보수정

사용자관리

권한그룹관리

로그인이력

개인정보파기설정

상품정보제공고시관리

벤더사용급관리

메인화면관리

계좌관리

사이트정보관리

사이트정보관리

공급처일괄등록

HOME > 기준정보관리 > 공급처관리 > 공급처일괄등록

파일 선택

선택된 파일 없음

업로드

등록할 파일 선택

샘플 파일 다운로드

다운로드

* 샘플파일을 다운로드하여 포맷을 확인하시고 등록해 주세요. 양식에 맞지 않으면 정상적으로 등록되지 않습니다.

적용

| 공급처명 | 로그인아이디 | 로그인 비밀번호 | 대표이사 | 사업자 등록번호 | 담당자 | 연락처 | 휴대폰번호 | 이메일 | 주소 우편번호 | 주소 기본주소 | 주소 상세주소 | MD | 계좌번호 | 은행 | 예금주 | 비고 | 사용여부 | 비고 |
|----------------------------------|--------|----------|------|----------|-----|-----|-------|-----|---------|---------|---------|----|------|----|-----|----|------|----|
| 일괄 등록할 정보 노출 영역 (엑셀 업로드 시 노출) | | | | | | | | | | | | | | | | | | |

1

0

10

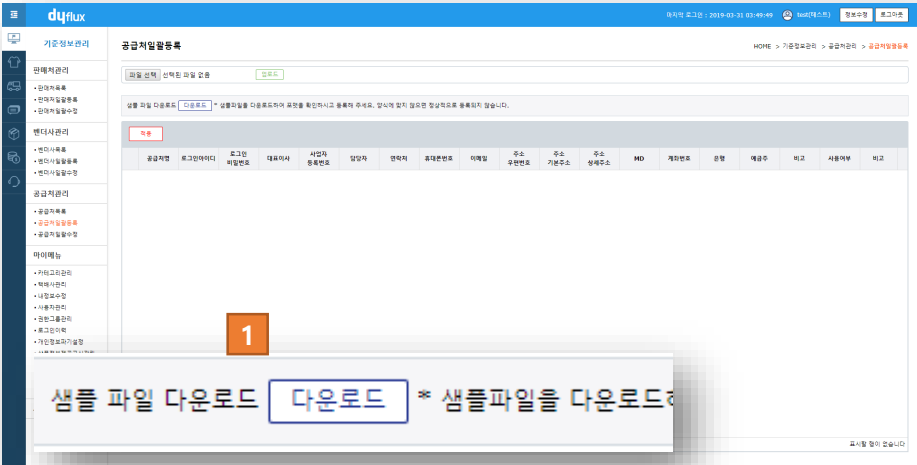
표시할 행이 없습니다

- 정해진 엑셀 양식에 맞춰 업로드 시 일괄등록이 되는 메뉴 w

NEOREVE

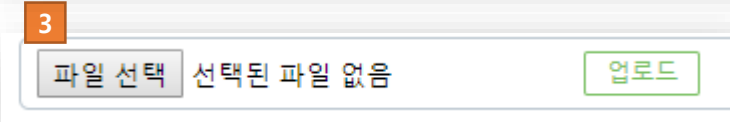
dy Duckyun Inc.
(주)덕윤

- 등록할 공급처가 많을 경우 사용하는 메뉴



- 1) 클릭 시 엑셀양식이 다운로드 됨
- 2) 다운로드 받은 엑셀에 정보를 입력
- 3) 등록할 선택할 파일을 선택 후 업로드 버튼 클릭하면 적용할 내용이 보여짐
- 4) 적용버튼 클릭 시 엑셀의 내용이 등록됨
- 5) 비고 상태가 정상인 것만 적용됨

| 공급처명 | 로그인 아이디 | 로그인 비밀번호 | 대표이사 | 사업자등록번호 | 담당자 | 연락처 | 휴대폰번호 | 이메일 | 주소 우편번호 | 주소 기본주소 | 주소 상세주소 | MD | 계좌번호 | 은행 | 예금주 | 비고 | 사용여부 |
|-------|------------|----------|----------|--------------|-----------|---------------|---------------|--------------------|---------|--------------------|---------|--------|-----------------|-------|------|--------------|------|
| 공급처 1 | supplier_1 | 1234 | 공급사 대표 1 | 000-11-22222 | 공급사 1 담당자 | 010-5555-6666 | 010-5555-6667 | supplier1@test.com | 04004 | 서울시 마포구 서교동 | 123-1 | MD입니다. | 650-21-33633 | 카카오뱅크 | 공급사1 | 비고 입니다. | N |
| 공급처 2 | supplier_2 | 5678 | 공급사 대표 2 | 111-22-33333 | 공급사 2 담당자 | 010-8888-9999 | 010-8888-9990 | supplier2@test.com | 13494 | 경기 성남시 분당구 삼평동 681 | 456-6 | MDMD | 0502-6555556-21 | 신한은행 | 공급사2 | ETC Contents | N |



4

| 적용 | | | | | | | | | | | | | | | | | | | |
|----|-------|------------|----------|----------|-------------|-----------|-------------|-------------|--------------|---------|----------|---------|--------|-------------|-------|------|-------------|------|----|
| | 공급처명 | 로그인아이디 | 로그인 비밀번호 | 대표이사 | 사업자 등록번호 | 담당자 | 연락처 | 휴대폰번호 | 이메일 | 주소 우편번호 | 주소 기본주소 | 주소 상세주소 | MD | 계좌번호 | 은행 | 예금주 | 비고 | 사용여부 | 비고 |
| 1 | 공급처 1 | supplier_1 | 1234 | 공급사 대... | 000-11-2... | 공급사 1 ... | 010-5555... | 010-5555... | supplier1... | 04004 | 서울시 마... | 123-1 | MD입니다. | 650-21-3... | 카카오뱅크 | 공급사1 | 비고 입니다. | N | 정상 |
| 2 | 공급처 2 | supplier_2 | 5678 | 공급사 대... | 111-22-3... | 공급사 2 ... | 010-8888... | 010-8888... | supplier2... | 13494 | 경기 성남... | 456-6 | MDMD | 0502-655... | 신한은행 | 공급사2 | ETC Cont... | N | 정상 |

- 정해진 엑셀 양식에 맞춰 업로드 시 일괄 수정이 되는 메뉴

표시할 행이 없습니다

- 수정할 공급처 정보가 많을 경우 사용하는 메뉴

duflux

가장정보관리

공급처일괄수정

HOME > 기준정보관리 > 공급처관리 > 공급처일괄수정

파일선택

선택된 파일 없음

업로드

샘플 파일 다운로드

다운로드

* 샘플파일을 다운로드하여 표를 확인하시고 등록해 주세요. 양식에 맞지 않으면 정상적으로 등록되지 않습니다.

X 수정하려는 공급처코드가 일치 않는 경우 수정되지 않습니다.

적용

| 공급처코드 | 공급처명 | 등급 | 로그인 비밀번호 | 대표이사 | 사업자 등록번호 | 담당자 | 연락처 | 휴대폰번호 | 이메일 | 주소 우편번호 | 주소 기본주소 | 주소 상세주소 | MD | 계좌번호 | 은행 | 예금주 | 비고 | 사용여부 | 비고 |
|-------|-------|----|----------|----------|--------------|-----------|---------------|---------------|--------------------|---------|--------------------|---------|--------|-----------------|-------|------|--------------|------|----|
| 40004 | 공급처 1 | | 1234 | 공급사 대표 1 | 000-11-22222 | 공급사 1 담당자 | 010-5555-6666 | 010-5555-6667 | supplier1@test.com | 04004 | 서울시 마포구 서교동 | 123-1 | MD입니다. | 650-21-33633 | 카카오뱅크 | 공급사1 | 비고 입니다. | N | |
| 40005 | 공급처 2 | | 5678 | 공급사 대표 2 | 111-22-33333 | 공급사 2 담당자 | 010-8888-9999 | 010-8888-9990 | supplier2@test.com | 13494 | 경기 성남시 분당구 삼평동 681 | 456-6 | MDMD | 0502-6555556-21 | 신한은행 | 공급사2 | ETC Contents | N | |

- 1) 클릭 시 엑셀양식이 다운로드 됨
- 2) 다운로드 받은 엑셀에 정보를 입력
- 3) 등록할 선택할 파일을 선택 후 업로드 버튼 클릭하면 적용할 내용이 보여짐
- 4) 적용버튼 클릭 시 엑셀의 내용이 등록됨
- 5) 비고 상태가 정상인 것만 적용됨

3

파일 선택

선택된 파일 없음

업로드

4

적용

| | 공급처코드 | 공급처명 | 등급 | 로그인 비밀번호 | 대표이사 | 사업자 등록번호 | 담당자 | 연락처 | 휴대폰번호 | 이메일 | 주소 우편번호 | 주소 기본주소 | 주소 상세주소 | MD | 계좌번호 | 은행 | 예금주 | 비고 | 사용여부 | 비고 |
|---|-------|-------|------|----------|-------------|-----------|-------------|-------------|--------------|-------|----------|---------|---------|-------------|-------|------|-------------|----|------|----|
| 1 | 40004 | 공급처 1 | 1234 | 공급사 대... | 000-11-2... | 공급사 1 ... | 010-5555... | 010-5555... | supplier1... | 04004 | 서울시 마... | 123-1 | MD입니다. | 650-21-3... | 카카오뱅크 | 공급사1 | 비고 입니다. | N | | 정상 |
| 2 | 40005 | 공급처 2 | 5678 | 공급사 대... | 111-22-3... | 공급사 2 ... | 010-8888... | 010-8888... | supplier2... | 13494 | 경기 성남... | 456-6 | MDMD | 0502-655... | 신한은행 | 공급사2 | ETC Cont... | N | | 정상 |

기준정보관리

- 1) 판매처관리
- 2) 벤더사관리
- 3) 공급처관리
- 4) 마이메뉴
- 5) 사이트정보관리

- 상품 등록 시 맵핑할 수 있는 카테고리를 등록/관리 할 수 있는 기능

dyflux

HOME > 기준정보관리 > 마이메뉴 > 카테고리관리

기준정보관리

카테고리관리

카테고리명 상위 카테고리 추가

| | 카테고리명 | 등록일 | 사용여부 | |
|----|------------------|---------------------|------|----------|
| 3 | 카테고리 0 | 2018-11-19 22:34:13 | Y | 추가 수정 삭제 |
| 1 | 카테고리1 | 2018-11-19 22:21:18 | Y | 추가 수정 삭제 |
| 4 | L 서버 카테고리 12 | 2018-11-19 22:48:50 | Y | 수정 삭제 |
| 2 | 카테고리2 | 2018-11-19 22:30:26 | Y | 추가 수정 삭제 |
| 5 | L 서버 카테고리 222 | 2018-11-19 22:51:23 | Y | 수정 삭제 |
| 6 | L 서버 카테고리 333111 | 2018-11-19 22:51:33 | Y | 수정 삭제 |
| 7 | 카테고리 123 | 2018-11-27 10:14:52 | Y | 추가 수정 삭제 |
| 8 | 상품카테고리1 | 2019-01-28 07:40:29 | Y | 추가 수정 삭제 |
| 9 | L 서버카테고리 11 | 2019-01-28 07:40:42 | Y | 수정 삭제 |
| 10 | L 서버카테고리 22 | 2019-01-28 07:40:52 | Y | 수정 삭제 |
| 11 | 주방 | 2019-03-16 19:12:38 | Y | 추가 수정 삭제 |
| 12 | L 냄비 | 2019-03-16 19:12:46 | Y | 수정 삭제 |
| 13 | 핸드폰 | 2019-03-16 19:12:57 | Y | 추가 수정 삭제 |
| 14 | L iPhone | 2019-03-16 19:13:04 | Y | 수정 삭제 |
| 15 | 속옷 | 2019-03-16 19:13:32 | Y | 추가 수정 삭제 |
| 16 | L 밥상 | 2019-03-16 19:13:38 | Y | 수정 삭제 |

등록된 카테고리 목록

상품카테고리1

추가 수정 삭제

- 등록된 카테고리를 추가/수정/삭제 할 수 있는 기능
 - 등록된 카테고리의 순서를 정렬 할 수 있는 기능
- ※ 카테고리 삭제/수정 시 통계 데이터에 영향을 줄 수 있기 때문에 주의 필요

- 택배사 목록을 관리할 수 있는 메뉴

dyflux

HOME > 기준정보관리 > 마이메뉴 > 택배사관리

기준정보관리

택배사관리

택배사 이름

검색

신규등록

다운로드

| 택배사 이름 | 배송추적 URL | 등록일 | 사용여부 | |
|--------|--|---------------------|------|----|
| 동운 | https://www.doortodoor.co.kr/parcel/pa_004.jsp | 2019-03-25 18:35:08 | Y | 수정 |

등록된 택배사 목록

신규등록

dyflux - Chrome

주의 요함 | dy-dev.neoreve.com/info/delivery_write_pop.php

택배사 등록/수정

HOME > 기준정보관리 > 마이메뉴 > 택배사관리 > 택배사 등록/수정

택배사 이름 필수

택배사를 선택해주세요. ▼

배송추적 URL 필수

사용여부

☒ Y ☐ N

저장

취소

- CS창에서 송장번호와 연관되는 정보
 - 배송추적 url 입력 시 CS창에서 송장번호와 연계처리
- ※ 중복 등록은 불가
- 1) 신규등록 버튼 클릭 시 택배사를 등록 추가 할 수 있는 팝업창이 열림

- 로그인 한 사용자 정보를 수정할 수 있는 메뉴

dyflux

마지막 로그인 : 2019-03-31 03:49:49 test(테스트) 정보수정 로그아웃

기준정보관리

내정보수정

HOME > 기준정보관리 > 마이메뉴 > 내정보수정

판매처관리

판매처등록

판매처일괄등록

판매처일괄수정

벤더사관리

벤더사등록

벤더사일괄등록

벤더사일괄수정

공급처관리

공급처등록

공급처일괄등록

공급처일괄수정

마이메뉴

카테고리관리

택배사관리

내정보수정

사용자관리

권한그룹관리

로그인이력

개인정보파기설정

상품정보제공고시관리

벤더사등급관리

메인화면관리

계좌관리

사이트정보관리

사이트정보관리

로그인 아이디

test

아이디 / 비밀번호

로그인 비밀번호

비밀번호 변경

이름 필수

테스트

연락처

02

- 1234

- 1234

휴대폰번호 필수

010

- 5678

- 5678

이메일 필수

styler

@ neoreve.com

(직접입력)

비고

afsdasd
f
sadf
asd
f

기본정보 영역

저장

취소

- 로그인할 수 있는 비밀번호 변경기능
- 연락처 및 로그인 시 노출되는 정보 변경 관리할 수 있는 기능

- 로그인할 수 있는 계정을 등록/관리할 수 있는 기능

dyflux

마지막 로그인 : 2019-03-31 03:49:49 test(테스트) 정보수정 로그아웃

기준정보관리

사용자관리

HOME > 기준정보관리 > 마이메뉴 > 사용자관리

이름 또는 아이디

검색 영역

검색

신규등록

변경이력

다중로트

| | 사용자 코드 | 아이디 | 이름 | 등급 | 비밀번호 | 등록일 | 최근로그인시간 | 사용여부 | 수정 |
|---|--------|----------|----------|-----|--------------------------|---------------------|---------|------|----|
| 1 | 10010 | test1234 | test1234 | 사용자 | | 2019-03-03 12:11:20 | | Y | 수정 |
| 2 | 10009 | admin | admin | 사용자 | | 2019-02-27 06:49:06 | | Y | 수정 |
| 3 | 10008 | qqqq | QQQQ | 사용자 | | 2018-11-26 15:48:21 | | Y | 수정 |
| 4 | 10007 | pppp | PPPP | 사용자 | | 2018-11-26 15:46:35 | | Y | 수정 |
| 5 | 10006 | aaaa | 강순이2222 | 사용자 | | 2018-11-25 15:19:22 | | N | 수정 |
| 6 | 10005 | abcd | 아무개 | 사용자 | test | 2018-11-14 15:13:00 | | Y | 수정 |
| 7 | 10004 | test | 테스트 | 사용자 | afsdasd f sadf asd f | 2018-11-13 20:16:01 | | Y | 수정 |
| 8 | 10003 | ssawoona | 정병영 | 사용자 | TEST | 2018-11-13 18:04:48 | | Y | 수정 |
| 9 | 10002 | styler | 강신욱22 | 관리자 | test asdf asd fasd fas d | 2018-11-13 16:35:39 | | Y | 수정 |

등록된 사용자 목록영역

1

10

보기 1 - 9 / 9

- 사이트에 로그인할 수 있는 계정현황 및 관리를 할 수 있는 기능
- 계정수 추가에 대한 제한 없음

- 로그인할 수 있는 계정을 등록/관리할 수 있는 기능 - 등록화면

로그인

duflux

마지막 로그인 : 2019-03-31 03:49:49

test(테스트)

정보수정

로그아웃

기준정보관리

판매처관리

벤더사관리

공급처관리

마이메뉴

사이트정보관리

사용자 등록/수정

HOME > 기준정보관리 > 마이메뉴 > 사용자관리 > 사용자 등록/수정

로그인 아이디 **test**

로그인 비밀번호 **아이디 / 비밀번호**

비밀번호 확인

이름

연락처

휴대폰 번호

이메일

비고

기본정보 영역

기준정보관리

판매처관리

벤더사관리

공급처관리

마이메뉴

사이트정보관리

메뉴별 접근 권한 설정 영역

저장

취소

- 로그인 계정 생성 및 계정에 대한 정보 관리
- 해당 계정이 접근할 수 있는 메뉴를 선택할 수 있는 기능

- 계정별 권한 외 그룹권한을 부여해서 계정권한부여를 용이하게 할 수 있는 기능

dyflux

HOME > 기준정보관리 > 마이메뉴 > 권한그룹관리

기준정보관리

권한그룹관리

판매처관리

권한그룹관리

벤더사관리

권한그룹관리

공급처관리

권한그룹관리

마이메뉴

권한그룹관리

사이트정보관리

권한그룹관리

그룹명 또는 그룹코드

검색 영역

검색

신규등록

| | 그룹 코드 수 | 그룹 이름 | 메모 | 그룹 인원 | 등록일 | 작업자 | 사용여부 | 수정 |
|---|---------|-------|------|-------|---------------------|--------|------|----|
| 1 | 110001 | 권한그룹A | | 2 | 2018-11-27 15:32:51 | test | Y | 수정 |
| 2 | 110002 | 권한그룹B | | 1 | 2018-11-27 15:33:59 | styler | Y | 수정 |
| 3 | 110003 | 권한그룹C | | 2 | 2018-11-27 16:35:29 | styler | Y | 수정 |
| 4 | 110009 | 일반그룹 | △△△△ | 2 | 2018-11-27 16:45:12 | styler | Y | 수정 |
| 5 | 110010 | 마케팅 | | 2 | 2018-11-27 16:45:12 | test | Y | 수정 |

등록된 권한그룹 목록영역

1 / 1

10

보기 1 - 5 / 5

- 권한그룹을 관리할 수 있는 기능
- 그룹별 권한을 설정할 수 있는 기능
- 변경이력 및 다운로드에 대한 설명이 없음

- 해당 그룹이 접근할 수 있는 메뉴를 선택할 수 있는 기능
 - 해당 그룹에 속한 멤버(계정)를 추가할 수 있는 기능
- ※ 그룹에 속한 멤버(계정)은 모두 동일한 권한을 갖게 됨
- ※ 개별 계정에 부여한 권한과 그룹에 권한이 합쳐져서 권한을 갖게 됨

dyflux - Chrome

주의 요함 | dy-dev.neoreve.com/info/member_group_user_add_pop.php

권한그룹 멤버추가

HOME > 기본정보관리 > 마이메뉴 > 권한그룹관리 > **권한그룹 멤버추가**

사용자 이름
 검색

| | | 사용자 아이디 수 | 사용자 이름 | 그룹 |
|---|-------------------------------------|-----------|----------|-------------------------|
| 1 | <input type="checkbox"/> | aaaa | 갑순이2222 | 일반그룹 |
| 2 | <input type="checkbox"/> | abcd | 아유개 | 권한그룹C, 일반그룹, 마케팅 |
| 3 | <input type="checkbox"/> | admin | admin | 권한그룹A |
| 4 | <input type="checkbox"/> | pppp | PPPP | 권한그룹C, 일반그룹 |
| 5 | <input checked="" type="checkbox"/> | qqqq | QQQQ | 일반그룹 |
| 6 | <input type="checkbox"/> | ssawoona | 정병영 | 일반그룹, 마케팅 |
| 7 | <input type="checkbox"/> | styler | 강신욱22 | 권한그룹A, 권한그룹B, 일반그룹, 마케팅 |
| 8 | <input type="checkbox"/> | test | 테스트 | 일반그룹 |
| 9 | <input type="checkbox"/> | test1234 | test1234 | |

1 회 <<
페이지 1 / 1
>> 1 회
보기 1 - 9 / 9

선택된 사용자 추가
닫기

- dy Duckyun Inc.**
(주)덕윤

[illegible]

2

검색

| 3 | | 사용자 아이디 | 사용자 이름 | 그룹 |
|----|--------------------------|-----------|----------|-------------------------|
| 1 | <input type="checkbox"/> | aaaa | 갑순이2222 | 일반그룹 |
| 2 | <input type="checkbox"/> | abcd | 아무개 | 권한그룹C, 일반그룹, 마케팅 |
| 3 | <input type="checkbox"/> | admin | admin | 권한그룹A |
| 4 | <input type="checkbox"/> | dldkdus12 | 이아연 | |
| 5 | <input type="checkbox"/> | jiyoung | 차지영 | |
| 6 | <input type="checkbox"/> | kyu_test | 오규화 | |
| 7 | <input type="checkbox"/> | nomi17 | 노미연 | |
| 8 | <input type="checkbox"/> | pppp | PPPP | 권한그룹C, 일반그룹 |
| 9 | <input type="checkbox"/> | qqqq | QQQQ | 일반그룹 |
| 10 | <input type="checkbox"/> | shcho | 조상현 | |
| 11 | <input type="checkbox"/> | ssawoona | 정병영 | 일반그룹, 마케팅 |
| 12 | <input type="checkbox"/> | styler | 강신욱22 | 권한그룹A, 권한그룹B, 일반그룹, 마케팅 |
| 13 | <input type="checkbox"/> | test | 테스트 | 일반그룹 |
| 14 | <input type="checkbox"/> | test1234 | test1234 | |
| 15 | <input type="checkbox"/> | wlghk1213 | 김지화 | |

4

선택된 사용자 추가

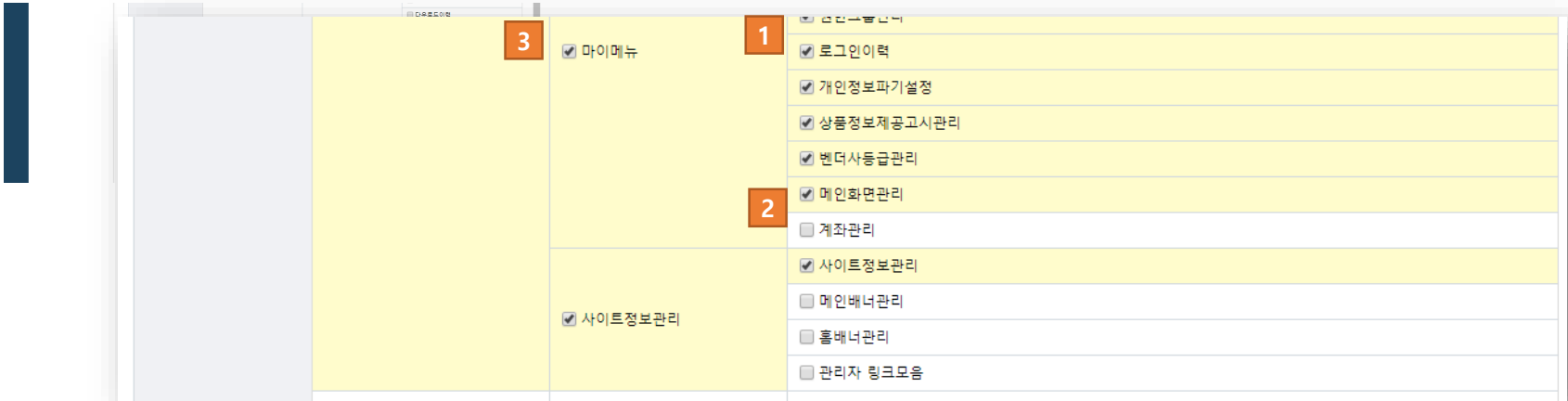
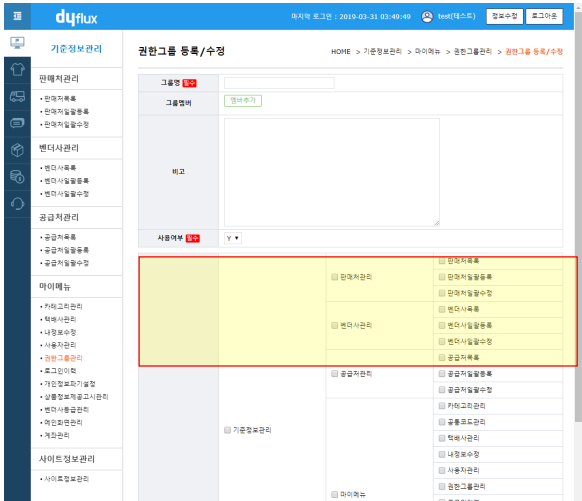
닫기

페이지 1 / 1

보기 1 - 15 / 15

- 1) 멤버추가 클릭 시 해당 그룹의 권한을 부여받을 멤버를 추가할 수 있는 팝업창이 열림
- 2) 사용자 이름 검색
- 3) 추가할 멤버를 선택
- 4) 선택한 사용자 추가 클릭 시 멤버로 추가 됨
- 5) 추가된 멤버의 목록. X 버튼을 클릭 하면 해당 멤버가 그룹목록에서 삭제됨

- 계정별 권한 외 그룹권한을 부여해서 계정권한부여를 용이하게 할 수 있는 기능 - 등록화면



- 1) 체크된 메뉴에 대해서 접근할 수 있는 권한이 부여됨
- 2) 체크가 해제되면 해당 메뉴는 로그인 시 보이지 않음
- 3) 하위의 모든 메뉴에 접근권한을 부여할 경우 상위 메뉴를 체크하면 모든 하위메뉴가 보여짐

※ 개인계정의 권한과 그룹권한은 통합해서 적용됨

- 사이트에 로그인 사용자의 정보를 볼 수 있는 기능

dyflux

마지막 로그인 : 2019-03-31 03:49:49 test(테스트) 정보수정 로그아웃

기준정보관리

로그인이력

HOME > 기준정보관리 > 마이메뉴 > 로그인이력

판매처관리

관리자목록

판매처일괄등록

판매처일괄수정

벤더사관리

벤더사등록

벤더사일괄등록

벤더사일괄수정

공급처관리

공급처등록

공급처일괄등록

공급처일괄수정

마이메뉴

카테고리관리

택배사관리

내정보수정

사용자관리

관한그림관리

로그인이력

개인정보파기설정

상품정보제공고시관리

벤더사용금관리

매인화면관리

계좌관리

사이트정보관리

사이트정보관리

2019-03-31 ~ 2019-03-31 선택

이름 또는 아이디 또는 아이피

검색 영역

검색

| | 접속일자 | 접속시간 | 접속자 ID | 접속자 이름 | 접속자 IP |
|----|------------|----------|----------|--------|---------------|
| 1 | 2019-03-31 | 12:06:15 | test | 테스트 | 59.16.128.223 |
| 2 | 2019-03-31 | 03:49:49 | test | 테스트 | ::1 |
| 3 | 2019-03-31 | 01:27:57 | ssawoona | 정병영 | 192.168.1.1 |
| 4 | 2019-03-30 | 22:11:10 | test | 테스트 | 192.168.1.1 |
| 5 | 2019-03-30 | 16:14:42 | ssawoona | 정병영 | 192.168.1.1 |
| 6 | 2019-03-30 | 16:13:49 | ssawoona | 정병영 | 192.168.1.1 |
| 7 | 2019-03-30 | 15:53:30 | ssawoona | 정병영 | 192.168.1.1 |
| 8 | 2019-03-30 | 15:47:53 | ssawoona | 정병영 | 192.168.1.1 |
| 9 | 2019-03-30 | 15:38:34 | styler | 강신욱22 | ::1 |
| 10 | 2019-03-29 | 21:56:07 | ssawoona | 정병영 | ::1 |
| 11 | 2019-03-29 | 21:40:21 | test | 테스트 | 192.168.1.1 |
| 12 | 2019-03-29 | 18:19:50 | styler | 강신욱22 | ::1 |
| 13 | 2019-03-29 | 18:06:01 | ssawoona | 정병영 | 192.168.1.1 |
| 14 | 2019-03-29 | 17:58:35 | ssawoona | 정병영 | 192.168.1.1 |
| 15 | 2019-03-29 | 17:52:03 | ssawoona | 정병영 | 192.168.1.1 |
| 16 | 2019-03-29 | 16:58:15 | ssawoona | 정병영 | 192.168.1.1 |
| 17 | 2019-03-29 | 16:57:37 | ssawoona | 정병영 | 192.168.1.1 |
| 18 | 2019-03-29 | 16:55:38 | ssawoona | 정병영 | ::1 |
| 19 | 2019-03-29 | 16:53:45 | ssawoona | 정병영 | 192.168.1.1 |
| 20 | 2019-03-29 | 03:27:19 | ssawoona | 정병영 | 192.168.1.1 |

로그인한 이력정보 목록

1 / 86 20

보기 1 - 20 / 1,717

- 로그인 한 사용자 정보를 볼 수 있는 기능

NEOREVE

dy Duckyun Inc. (주)덕운

- 특정 기간이 지난 개인정보에 대한 파기설정을 하는 메뉴

기초정보관리

판매처관리

벤더사관리

공급처관리

마이메뉴

사이트정보관리

벤더사관리

개인정보파기설정

11월 1일 (목) 부터 시행되는
[고객 개인정보보호 파기 확인서] 선택 메뉴얼

1 고객 개인정보보호 파기 확인서 선택? 판매처 및 고객사별 마스크 적용 범위가 상이하여 11월 1일(목)부터 마스크 적용 고객사가 직접 선택할 수 있도록 개선됩니다. 접수, 송장, 배송 세 가지 상태에 대해 선택적으로 마스크 처리를 요청할 수 있습니다.
유의사항: 적용 고객사의 선택에 따라 개인정보 보관기간 경과 주문에 대해 적용 마스크를 처리합니다.
보관기간이 경과한 주문은 마스크 처리되어 배송처리가 되지 않을 수 있습니다. 따라서, 신중하게 선택하시기 바랍니다.

2 선택 기준 (개인정보 보관기간 경과 주문에 한함)
CASE_1 배송완료 건만 마스크 처리
CASE_2 송장+배송만 마스크 처리
CASE_3 접수+송장+배송만 마스크 처리
※ 단 최소한 주문에 대해서는 접수,송장,배송 상태에 관계없이 모두 마스크를 처리합니다.

3 판매처별 고객 개인정보 보관기간

항목

설정기준

저장

개인정보 마스크

☐ 접수 ☒ 송장 ☒ 배송

저장

항목

설정기준

저장

개인정보 마스크

☐ 접수 ☒ 송장 ☒ 배송

저장

최근실행결과

실행일자

파기 건수

개인정보파기 대상 설정

판매처코드

판매처명

사용여부

90030

11번가 법인

☒ Y ☐ N

90041

11번가 테스트

☒ Y ☐ N

- 파기하는 정보에 대한 범위에 대한 설정을 하는 기능
- 최근실행한 내역이 보여지는 영역
- 개인정보파기 대상을 설정하는 기능 (사용여부 Y인 경우 파기)

NEOREVE

dy Duckyun Inc.
(주)덕운

- 상품정보 등록 시 필요한 **정보제공고시**를 등록할 수 있는 포맷을 관리할 수 있는 기능

dyflux

마지막 로그인 : 2019-03-31 03:49:49 test(테스트) 정보수정 로그아웃

기준정보관리

상품정보제공고시관리

HOME > 기준정보관리 > 마이메뉴 > 상품정보제공고시관리

판매처관리

• 판매처등록

• 판매처일괄등록

• 판매처일괄수정

벤더사관리

• 벤더사등록

• 벤더사일괄등록

• 벤더사일괄수정

공급처관리

• 공급처등록

• 공급처일괄등록

• 공급처일괄수정

마이메뉴

• 카테고리관리

• 택배사관리

• 내정보수정

• 사용자관리

• 권한그룹관리

• 로그인이력

• 개인정보파기설정

• 상품정보제공고시관리

• 벤더사등급관리

• 메인화면관리

• 계좌관리

사이트정보관리

• 사이트정보관리

상품정보제공고시명

검색 영역

검색

1 신규등록

| | 상품정보제공고시명 | 등록일 | 작성자 | 수정 |
|---|-----------|---------------------|----------|----|
| 1 | 테스트3 | 2018-12-13 12:35:41 | test | 수정 |
| 2 | 테스트 | 2018-12-13 12:34:41 | test | 수정 |
| 3 | 일반외류1 | 2018-11-28 20:47:57 | ssawoona | 수정 |
| 4 | 일반외류1 | 2018-11-28 20:32:34 | ssawoona | 수정 |

등록된 내용

1 / 1 10 보기 1 - 4 / 4

- 상품정보 등록 시 정보제공고시 항목을 등록관리할 수 있는 기능
- 고시명으로 검색
- 1) 클릭 시 신규등록할 수 있는 팝업창이 열림 (다음페이지 참조)

- 상품정보 등록 시 필요한 정보제공고고시를 등록할 수 있는 포맷을 관리할 수 있는 기능 - 등록화면

dyflux - Chrome

주요 | dy-dev.neoreve.com/info/product_notice_write_pop.php

상품정보제공고시 등록/수정

HOME > 기준정보관리 > 마이메뉴 > 상품정보제공고시관리 > 상품정보제공고시 등록/수정

제목

| | | |
|--------|-----------------------------|--|
| 항목명 1 | <input type="checkbox"/> 사용 | |
| 항목명 2 | <input type="checkbox"/> 사용 | |
| 항목명 3 | <input type="checkbox"/> 사용 | |
| 항목명 4 | <input type="checkbox"/> 사용 | |
| 항목명 5 | <input type="checkbox"/> 사용 | |
| 항목명 6 | <input type="checkbox"/> 사용 | |
| 항목명 7 | <input type="checkbox"/> 사용 | |
| 항목명 8 | <input type="checkbox"/> 사용 | |
| 항목명 9 | <input type="checkbox"/> 사용 | |
| 항목명 10 | <input type="checkbox"/> 사용 | |
| 항목명 11 | <input type="checkbox"/> 사용 | |
| 항목명 12 | <input type="checkbox"/> 사용 | |
| 항목명 13 | <input type="checkbox"/> 사용 | |
| 항목명 14 | <input type="checkbox"/> 사용 | |
| 항목명 15 | <input type="checkbox"/> 사용 | |
| 항목명 16 | <input type="checkbox"/> 사용 | |
| 항목명 17 | <input type="checkbox"/> 사용 | |
| 항목명 18 | <input type="checkbox"/> 사용 | |
| 항목명 19 | <input type="checkbox"/> 사용 | |
| 항목명 20 | <input type="checkbox"/> 사용 | |

항목을 설정하는 영역

1

항목명 1

☐ 사용

항목명 2

☐ 사용

저장

취소

- 정보제공고고시에 대한 포맷을 등록하는 화면

1) 사용여부를 체크한 항목에 대해서만 상품 등록 화면에 노출이 됨

- 벤더사별 등급을 관리할 수 있는 기능

로고

dyflux

마지막 로그인 : 2019-03-31 03:49:49

test(테스트)

정보수정

로그아웃

기준정보관리

판매처관리

- 판매처등록
- 판매처일괄등록
- 판매처일괄수정

벤더사관리

- 벤더사등록
- 벤더사일괄등록
- 벤더사일괄수정

공급처관리

- 공급처등록
- 공급처일괄등록
- 공급처일괄수정

마이메뉴

- 카테고리관리
- 택배사관리
- 내정보수정
- 사용자관리
- 권한그룹관리
- 로그인이력
- 개인정보파기설정
- 상품정보제공고시관리
- 벤더사등급관리
- 메인화면관리
- 계좌관리

사이트정보관리

- 사이트정보관리

벤더사등급관리

HOME > 기준정보관리 > 마이메뉴 > 벤더사등급관리

| | 등급코드 | 등급명 | 등급요율 할인율(%) | | 등급기준 | |
|---|------|-----|-------------|---|------|----|
| 1 | A | A | 30 | % | 등급기준 | 저장 |
| 2 | B | B | 25 | % | | 저장 |
| 3 | C | CC | 20 | % | | 저장 |
| 4 | D | D | 15 | % | | 저장 |
| 5 | E | E | 10 | % | | 저장 |

등급 설정 내용

- 등급명 및 등급별 적용되어야 하는 할인율을 관리할 수 있는 기능
- 입력된 정보는 벤더사 정보 등록 시 입력된 등급에 적용이 됨

- 로그인 후 보여지는 메인화면에 대한 정보를 관리할 수 있는 기능

dyflux

HOME

메뉴얼업데이트

이모티콘

바로그가기

기준정보관리 > 판매처관리 > 판매처목록

공급처관리 > 공급처등록수정

정산통계 > 매출매출현황

| | | | | | | | |
|----|----|----|----|----|----|----|----|
| 월 | 월 | 화 | 수 | 목 | 금 | 토 | 일 |
| | 1 | 2 | 3 | 4 | 5 | 6 | 7 |
| 7 | 8 | 9 | 10 | 11 | 12 | 13 | 14 |
| 14 | 15 | 16 | 17 | 18 | 19 | 20 | 21 |
| 21 | 22 | 23 | 24 | 25 | 26 | 27 | 28 |
| 28 | 29 | 30 | 31 | | | | |

당일매출현황

| 매출 | 매출 | 매출 | 매출 | 매출 | 매출 | 매출 |
|----|----|----|----|----|----|----|
| 매출 | 매출 | 매출 | 매출 | 매출 | 매출 | 매출 |
| 매출 | 매출 | 매출 | 매출 | 매출 | 매출 | 매출 |

최근현황

매출(전월)

매출(전월)

메인화면관리 ☆

섹션관리

| 항목 | 사용여부 | 항목 | 사용여부 |
|----------|--|---------|--|
| 매출캘린더 | <input checked="" type="radio"/> Y <input type="radio"/> N | 당일매출현황 | <input checked="" type="radio"/> Y <input type="radio"/> N |
| 최근현황 | <input checked="" type="radio"/> Y <input type="radio"/> N | 배송지연현황 | <input checked="" type="radio"/> Y <input type="radio"/> N |
| 미처리현황 | <input checked="" type="radio"/> Y <input type="radio"/> N | 재고현황 | <input checked="" type="radio"/> Y <input type="radio"/> N |
| 반품현황 | <input checked="" type="radio"/> Y <input type="radio"/> N | 신규 제품목록 | <input checked="" type="radio"/> Y <input type="radio"/> N |
| 충전금 부족업체 | <input checked="" type="radio"/> Y <input type="radio"/> N | | |

저장

바로가기 관리

| 메뉴명 | 삭제 |
|------------------------|---------------|
| 기준정보관리 > 판매처관리 > 판매처목록 | <div>삭제</div> |
| 공급처관리 > 공급처일괄수정 | <div>삭제</div> |
| 기준정보관리 > 마이메뉴 > 카테고리관리 | <div>삭제</div> |
| 기준정보관리 > 벤더사관리 > 벤더사목록 | <div>삭제</div> |
| 정산통계 > 매출매출현황 | <div>삭제</div> |

- 아이디별로 별도로 설정한 값이 저장
- 사용여부를 N로 하면 해당 영역이 노출되지 않음

- 정산에 필요한 계좌를 등록 관리할 수 있는 기능

duflux

C/S문자메세지최근본메뉴

마지막 로그인 :

기준정보관리

판매처관리

• 판매처등록

• 판매처일괄등록

• 판매처일괄수정

벤더사관리

• 벤더사등록

• 벤더사일괄등록

• 벤더사일괄수정

공급처관리

• 공급처등록

• 공급처일괄등록

• 공급처일괄수정

마이메뉴

• 카테고리관리

• 택배사관리

• 내정보수정

• 사용자관리

• 권한그룹관리

• 로그인이력

• 개인정보파기설정

• 상품정보제공고시관리

• 벤더사등급관리

• 메인화면관리

• **계좌관리**

계좌관리 ☆

신규등록

다운로드

| | 구분 | 계좌명 | 사용여부 | 작업자 | 등록일 | |
|---|------|----------------------------|------|--------|---------------------|----|
| 1 | 국내계좌 | 관리부시재(현금) | Y | test | 2019-04-02 18:23:58 | 수정 |
| 2 | 국내계좌 | 국민은행 000-00-0000 (법인-입출금) | Y | test | 2019-03-27 21:21:38 | 수정 |
| 3 | 외환계좌 | 외환은행 222-22-2222 (외환계좌) | Y | test | 2019-03-27 21:23:18 | 수정 |
| 4 | 국내계좌 | 우리은행 111-11-11119 (법인-입출금) | Y | test | 2019-03-27 21:21:55 | 수정 |
| 5 | 국내계좌 | CMA (우리 18 300) | Y | nomi17 | 2019-04-19 13:09:07 | 수정 |

duflux - Chrome

주의 요함 | dy-dev.neoreve.com/info/bank_write_pop.php

계좌 등록/수정

HOME > 기준정보관리 > 마이메뉴 > 계좌관리 > **계좌 등록/수정**

구분

국내계좌 ▼

계좌명

사용여부

☒ Y ☐ N

저장취소

- 계좌는 국내계좌 / 외환계좌 구분해서 등록
- 등록된 계좌는 정산통계 > 자금일보에 사용 됨
- 다운로드 버튼 클릭 시 현재 등록되어 있는 계좌의 정보가 다운로드 됨

| 구분 | 계좌명 | 사용여부 | 작업자 | 등록일 |
|------|----------------------------|------|--------|---------------------|
| 국내계좌 | 국민은행 000-00-0000 (법인-입출금) | Y | test | 2019-03-27 21:21:38 |
| 국내계좌 | 우리은행 111-11-11119 (법인-입출금) | Y | test | 2019-03-27 21:21:55 |
| 외환계좌 | 외환은행 222-22-2222 (외환계좌) | Y | test | 2019-03-27 21:23:18 |
| 국내계좌 | 관리부시재(현금) | Y | test | 2019-04-02 18:23:58 |
| 국내계좌 | CMA (우리 18 300) | Y | nomi17 | 2019-04-19 13:09:07 |

기준정보관리

- 1) 판매처관리
- 2) 벤더사관리
- 3) 공급처관리
- 4) 마이메뉴
- 5) 사이트정보관리

- 사이트에 대한 정보를 관리할 수 있는 기능

사이트정보관리

HOME > 기준정보관리 > 사이트정보관리 > 사이트정보관리

변경이력

상호명

대표이사

사업자등록번호

주소

팩스번호

이메일

DYFLUX

아무개

110 - 11 - 11112

10949
경기 파주시 조리읍 정문로 28 (뇌조리)
CJ대한통운 먹통라인대리점 (먹통)

02-0000-0000

대표 이메일
☎ 다중입력 가능 (연타)
styler@neoreve.com
styler98@nate.com

회계용 이메일
☎ 다중입력 가능 (연타)
2@2.com

발주용 이메일
☎ 다중입력 가능 (연타)
3@3.com

송장용 상호명

송장용 연락처

송장용 주소

먹통

031 - 811

경기 파주시 조리읍 정문로 28 (뇌조리) CJ대한통운 먹통라인대리점 (주)

사이트정보관리

• 사이트정보관리

담당자

연락처

휴대폰번호

이메일

담당자

연락처

휴대폰번호

이메일

담당자

연락처

휴대폰번호

이메일

담당MD

비고

테스트

02 - 1111 - 1111

010 - 1111 - 2222

styler neoreve.com (직접입력)

홍길순

02 - 5555 - 4444

010 - 6666 - 9999

styler98 nate.com (직접입력)

02 - -

010 - -

02 - -


010 - -


담당자 정보

저장

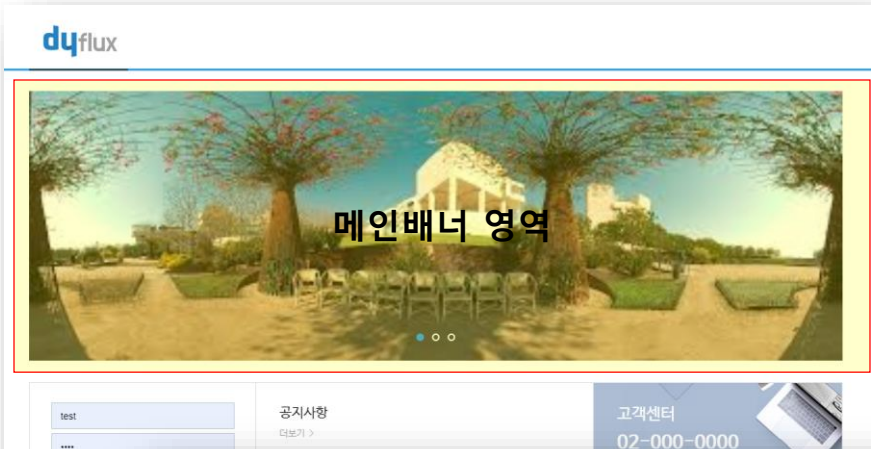
취소

- 사이트에서 사용되는 정보를 관리하는 기능
- 송장용 주소 정보 / 담당자 정보 등을 관리할 수 있는 기능

NEOREVE

Duckyun Inc.
(주)덕윤

- 로그인 전 메인화면에 노출될 배너를 관리하는 기능



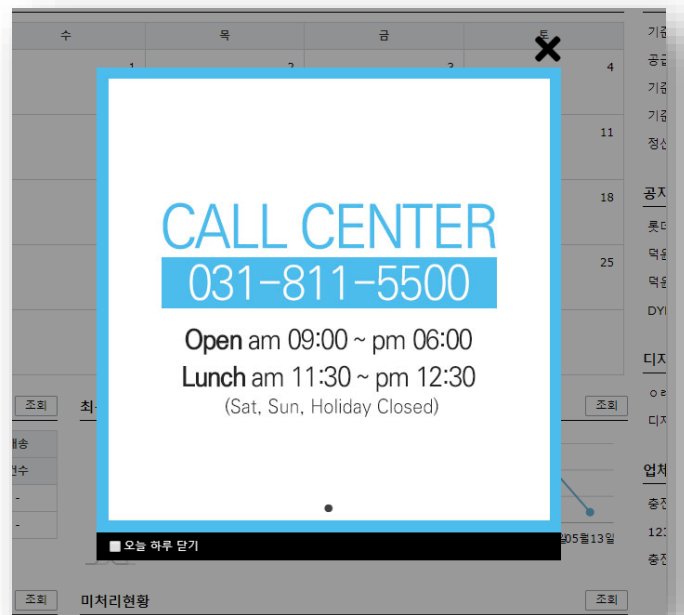
- 신규 등록 / 순서변경 / 기근 설정 등을 할 수 있는 기능 제공

메인배너관리 ☆

신규등록

| 순서 | 배너이미지/클릭 URL | 기간 | 사용여부 | 작업자 | 등록일 | |
|------|--------------|----------|------|-------|---------------------|---------------------------------------|
| 1 ○○ | | 기간 사용안함 | Y | test | 2019-04-15 16:15:14 | 수정 삭제 |
| 2 ○○ | | 등록된 메인배너 | Y | test | 2019-04-15 16:15:22 | 수정 삭제 |
| 3 ○○ | | 기간 사용안함 | Y | shcho | 2019-04-15 16:32:39 | 수정 삭제 |


- 로그인 후 홈화면에 노출될 배너를 관리하는 기능



- 신규 등록 / 순서변경 / 기근 설정 등을 할 수 있는 기능 제공

홈배너관리 ☆

신규등록

| 순서 | 배너이미지/클릭 URL | 기간 | 사용여부 | 작업자 | 등록일 | |
|------|---|------------------------------------|------|----------|---------------------|------------------|
| 1 ●● |  | 등록된 메인배너 <small>기근 사용안함</small> | Y | kyu_test | 2019-05-09 10:40:20 | <div>수정 삭제</div> |

- 각종 로그/이력을 볼 수 있는 메뉴를 바로 갈 수 있는 메뉴

관리자 링크모음 ☆

▶ 기준정보관리

판매처 변경이력

바로가기

벤더사 변경이력

바로가기

공급처 변경이력

바로가기

사용자 변경이력

바로가기

로그인 이력

바로가기

▶ 상품관리

상품목록 변경이력

바로가기

매칭정보 삭제로그

바로가기

▶ 주문배송관리

주문삭제이력

바로가기

▶ 재고관리

재고로그 조회

바로가기

입고지연이력

바로가기

- 바로가기 클릭 시 새창으로 해당 url페이지가 열림

End of document