

MAPA DE CARREGAMENTO - FILIAIS

60.18-5-2  
08/01/2025  
08:32:24

FILIAL DESTINO: BAR1		VEÍCULO:		PÁGINA: 1	
BOX SEPARAÇÃO.:		DATA DA ENTREGA: 09/01/2025			

Filial: Barbacena

PEDIDO: 9044824 PF



067071

LOJA



9044824

PESO TOTAL DO CAMINHÃO:

8.662,27

NOME....: DARLENE APARECIDA DE PAIVA COELHO

ENDEREÇO: Rua Fracisco Vital Gomes

BAIRRO: Santa Cecília

CIDADE: Barbacena (MG)

COMPLEMENTO:

OBSERVAÇÕES:

NÚMERO: 181

ESTADO: MG

Data Emissão: 06/01/25

VEND.: LEONARDO THADEU

DT ENTR.: 09/01/25

NÍVEL DE ESCADAS:0

CÓDIGO UN	QUANT	DISCRIMINAÇÃO DOS PRODUTOS	GRADE CX	PESO TOT
1858029 M2	2,40	PORC. BIANCOGRES 90X90 GALLERIA SANTORINI BIANCO LUX RET REF. CD0445B1 (CX2,4	Z1-5	46,32
Cód. Cor:		End: 29-15-01	2,40 1,0	
Impresso por: EDUARDO SOUZA		PESO PEDIDO: 46,32	PESO ACUMULADO:	46,32

Filial: Barbacena

PEDIDO: 9044827 PF



073150

LOJA



9044827

PESO TOTAL DO CAMINHÃO:

8.662,27

NOME....: ELDER AMARAL FERREIRA

ENDEREÇO: RUA VAGUNDES VARELA

BAIRRO: CAMPO

CIDADE: Barbacena (MG)

COMPLEMENTO:

OBSERVAÇÕES:

NÚMERO: 152

ESTADO: MG

Data Emissão: 04/01/25

VEND.: JANETE JANE

DT ENTR.: 09/01/25

NÍVEL DE ESCADAS:0

CÓDIGO UN	QUANT	DISCRIMINAÇÃO DOS PRODUTOS	GRADE CX	PESO TOT
* 1854574 M2	2,20	PORC. INCESA 60X60 PAVIMENT GRAY AC RET-A BP1453G1 (CX2,20)	JI-6	42,02
Cód. Cor:		End: 00-23-03	2,20 1,0	
Impresso por: EDUARDO SOUZA		PESO PEDIDO: 42,02	PESO ACUMULADO:	88,34

Filial: Barbacena

PEDIDO: 9044833 PF



187064

LOJA



9044833

PESO TOTAL DO CAMINHÃO:

8.662,27

NOME....: HEBER OLIVEIRA CARDOSO

ENDEREÇO: LOJA

BAIRRO: PONTILHAO

CIDADE: Barbacena (MG)

COMPLEMENTO:

OBSERVAÇÕES:

NÚMERO: 286

ESTADO: MG

Data Emissão: 06/01/25

VEND.: DEBORA APARECIDA



DT ENTR.: 09/01/25

NÍVEL DE ESCADAS:0

CÓDIGO UN	QUANT	DISCRIMINAÇÃO DOS PRODUTOS	GRADE CX	PESO TOT
1852134 UN	1,00	TORNEIRA P/LAVATORIO CELITE DE MESA BICA ALTA FLOW CR REF.B5002F3CRB		1,00
Cód. Cor:		End: 51-03-01		
1805108 UN	1,00	PRATELEIRA PERFLEX SLIM CR REF. 12122110		1,00
Cód. Cor:		End: 53-02-01		
1854694 UN	1,00	RALO / GRELHA C/ BASE INVINOX 10X10 ABRE E FECHA REF. 3001/1.C - POLIDO		0,40
Cód. Cor:		End: 58/11/03		
1854692 UN	1,00	RALO / GRELHA C/ BASE INVINOX 15X15 ABRE E FECHA REF. 6001/1.C - POLIDO		0,47
Cód. Cor:		End: 58-11-02		
Impresso por: EDUARDO SOUZA		PESO PEDIDO: 2,87	PESO ACUMULADO:	91,21

60.18-5-2  
08/01/2025  
08:32:33

**DATA DA ENTREGA:** 09/01/2025

<b>Filial:</b> Barbacena_DIGITAL <b>PEDIDO:</b> 9044599 PF		 399242	<b>ENTREGA</b>	 9044599	<b>PESO TOTAL</b> <b>DO CAMINHÃO:</b> 8.662,27
NOME....: DIEGO EDUARDO ARAUJO ENDEREÇO: RUA PROJETADA AC BAIRRO: TERRAS DE OYAMA 3      CIDADE: Barbacena (MG) COMPLEMENTO: LOTEAMENTO TERRAS DE OYAMA 3 OBSERVAÇÕES: cliente ciente de rampas e escadas. ligar antes.		Data Emissão: 10/12/24 VEND.: ANDRE LUIZ DT ENTR.: 09/01/25 NÍVEL DE ESCADAS: 0	NÚMERO: 179	ESTADO: MG	
<b>CÓDIGO UN    QUANT    DISCRIMINAÇÃO DOS PRODUTOS</b>					<b>GRADE CX    PESO TOT</b>

**DATA DA ENTREGA:** 09/01/2025

<b>Filial:</b> <b>PEDIDO: 9043410 PF1</b>		 147352		<b>ENTREGA</b>		 9043410		<b>PESO TOTAL DO CAMINHÃO:</b> <b>8.662,27</b>	
<b>NOME....:</b> FLÁVIO LUIS GOMES						<b>Data Emissão:</b> 18/09/24			
<b>ENDEREÇO:</b> RUA DO OURO				<b>NÚMERO:</b> 65		<b>VEND.:</b>			
<b>BAIRRO:</b> SAO JOSE		<b>CIDADE:</b> Barbacena (MG)		<b>ESTADO:</b> MG		<b>DT ENTR.:</b> 09/01/25			
<b>COMPLEMENTO:</b> COND VILLAGE REAL						<b>NÍVEL DE ESCADAS:</b> 0			
<b>OBSERVAÇÕES:</b> COMBINADO DEIXAR NIVEL DA RUA , NÃO ENTREGAR O VINILICO TEL 32988470058									
<b>CÓDIGO UN</b>		<b>QUANT</b>		<b>DISCRIMINAÇÃO DOS PRODUTOS</b>				<b>GRADE CX PESO TOT</b>	
1861181 M2		29,40		REVEST. ELIANE 20X20 KHALI GRIS EXT REF. 8049306 (CX1,40)				1306-2      652,68	
Cód. Cor:				End: 12-23-02				29,40    21,0	



**DATA DA ENTREGA:** 09/01/2025

Filial: Lafaiete				ENTREGA				PESO TOTAL	
PEDIDO: 1127391 PF		394572				1127391		DO CAMINHÃO: 8.662,27	
NOME....: GIOVANA ZAPPA BARBOSA						Data Emissão: 06/01/25			
ENDEREÇO: Rua 04				NÚMERO: 58		VEND.: PAULA DE			
BAIRRO: Colônia Rodrigo Silv			CIDADE: Barbacena (MG)			ESTADO: MG		DT ENTR.: 09/01/25	
COMPLEMENTO: Condomínio Porto Seguro						NÍVEL DE ESCADAS: 0			
OBSERVAÇÕES:									
CÓDIGO UN		QUANT		DISCRIMINAÇÃO DOS PRODUTOS				GRADE CX PESO TOT	
* 1853292 M2		18,24		PISO LORENZZA 75,5X75,5 PALAZZO ESM REF.RT75022A (CX 2,28)				86-34 313,18	
Cód. Cor:				End: 18-12-01/18-13-01				18,24 8,0	



MAPA DE CARREGAMENTO - FILIAIS

60.18-5-2  
08/01/2025  
08:32:42

FILIAL DESTINO: BAR1	VEÍCULO:	PÁGINA: 5
BOX SEPARAÇÃO.:		DATA DA ENTREGA: 09/01/2025
Impresso por: EDUARDO SOUZA	PESO PEDIDO: 313,18	PESO ACUMULADO: 7.694,42


Filial: Barbacena PEDIDO: 9044789 PF	 093286	ENTREGA	 9044789	PESO TOTAL DO CAMINHÃO: 8.662,27
NOME....: MARCELO GONÇALVES DIAS ENDEREÇO: RUA DR.JOAOQUIM GONÇALVES DE MENEZES BAIRRO: CENTRO COMPLEMENTO: SALA 1 OBSERVAÇÕES:	CIDADE: Alto Rio Doce (MG)	NÚMERO: 113	Data Emissão: 30/12/24 VEND.: JANETE JANE ESTADO: MG DT ENTR.: 09/01/25 NÍVEL DE ESCADAS:0	
CÓDIGO UN	QUANT	DISCRIMINAÇÃO DOS PRODUTOS	GRADE CX	PESO TOT
* 1846792 M2 Cód. Cor:	7,20	PORC. BIANCOGRES 90X90 CALACATA ALTISSIMO LUX RET REF. CD0261U1 (CX2,40) End: 39-05-01	RC-5 7,20 3,0	138,96
* 1853522 M2 Cód. Cor:	12,00	PORC. BIANCOGRES 90X90 CEMENTO GRIGIO AC RET REF. CC0209T1 (CX2,40) End: 28-09-03/28-10-03	LD-5 12,00 5,0	231,60
* 1827111 UN Cód. Cor:	10,00	ARGAMASSA INOVATTE P/ PORCELANATO INTERNO 20 KG REF.304108 End:		200,00
1825827 UN Cód. Cor:	1,00	REJUNTE CERAMFIX / INOVATTE TIPO 2 P/PORCELANATO 1KG BRANCO REF. 603124 End: 61-03-02		1,00
1838702 UN Cód. Cor:	2,00	REJUNTE CERAMFIX / INOVATTE TIPO 2 P/PORCELANATO 1KG CINZA REF. 603129 End: 61-04-02		2,00
1862219 UN Cód. Cor:	1,00	NIVELA PISO FIT (BASE) CERAMFIX 1,5MM (PCT 100PC) REF. 720137 End: 57-03-05		0,10
Impresso por: EDUARDO SOUZA	PESO PEDIDO: 573,66	PESO ACUMULADO: 8.268,08		

Filial: Barbacena PEDIDO: 9044822 PF	 987590	ENTREGA	 9044822	PESO TOTAL DO CAMINHÃO: 8.662,27
NOME....: MARCOS PAULO DOS SANTOS COUTO ENDEREÇO: DARCI GARCIA DUTRA, 85 - COMPL: - BAIRR BAIRRO: imperial COMPLEMENTO: OBSERVAÇÕES:	CIDADE: Barbacena (MG)	NÚMERO: 85	Data Emissão: 04/01/25 VEND.: ANDRE LUIZ ESTADO: MG DT ENTR.: 09/01/25 NÍVEL DE ESCADAS:0	
CÓDIGO UN	QUANT	DISCRIMINAÇÃO DOS PRODUTOS	GRADE CX	PESO TOT
* 1859331 M2 Cód. Cor:	10,40	PORC. BIANCOGRES 80X80 CHICAGO AVORIO SATIN REF. CO0246V1 (CX2,60) End: 30-24-01/80-25-01	N0-4 10,40 4,0	197,60
Impresso por: EDUARDO SOUZA	PESO PEDIDO: 197,60	PESO ACUMULADO: 8.465,68		

Filial: PEDIDO: 9044576 PF1	 070652	ENTREGA	 9044576	PESO TOTAL DO CAMINHÃO: 8.662,27
NOME....: MARLENE DE CASTRO TAFURI CAVALIERI ENDEREÇO: PRAÇA CARLOS JAIME BAIRRO: CENTRO COMPLEMENTO: LOJA OBSERVAÇÕES:	CIDADE: Desterro do Melo (MG)	NÚMERO: 50	Data Emissão: 03/01/25 VEND.: ESTADO: MG DT ENTR.: 09/01/25 NÍVEL DE ESCADAS:0	
CÓDIGO UN	QUANT	DISCRIMINAÇÃO DOS PRODUTOS	GRADE CX	PESO TOT
1833676 M2 Cód. Cor:	4,95	REVEST. CEUSA 43,7X63,10 ESCACILHADO PALHA REF.5008446A MONOTON (CX1,65) End: 11-09-04	4112-5 4,95 3,0	97,76
Impresso por: EDUARDO SOUZA	PESO PEDIDO: 97,76	PESO ACUMULADO: 8.563,44		

MAPA DE CARREGAMENTO - FILIAIS

60.18-5-2  
08/01/2025  
08:32:45

FILIAL DESTINO: BAR1		VEÍCULO:		PÁGINA: 6	
BOX SEPARAÇÃO.:		DATA DA ENTREGA: 09/01/2025			
Filial: Barbacena				ENTREGA	
PEDIDO: 9044840 PF		983365		9044840	
				PESO TOTAL DO CAMINHÃO: 8.662,27	
NOME....: TACIANA VANINI AMARAL SOUZA				Data Emissão: 06/01/25	
ENDEREÇO: OLINTO MAGALHÃES, 413 - COMPL: - BAIRRO				NÚMERO: Formato	
BAIRRO: CENTRO				VEND.: DEBORA APARECIDA	
CIDADE: Barbacena (MG)				ESTADO: MG	
COMPLEMENTO:				DT ENTR.: 09/01/25	
OBSERVAÇÕES:				NÍVEL DE ESCADAS:0	
CÓDIGO UN		QUANT		DISCRIMINAÇÃO DOS PRODUTOS	
				GRADE CX PESO TOT	
1859263 M2		5,20		PORC. INCESA 80X80 ESSENCE CINZA CETIM AC REF.CO0306I1 (CX2,60)	
Cód. Cor:				End: 24-04-04	
				End: 24-17-03	
				M0-4 98,80	
				2,60 2,0	
				O0-4	
				2,60	
Impresso por: EDUARDO SOUZA		PESO PEDIDO:		98,80	
				PESO ACUMULADO: 8.662,24	