

Guia d'usuari: Voice Detector

Aquesta aplicació et permet navegar i realitzar accions simplement parlant. No necessites utilitzar el ratolí ni el teclat per les funcions principals, només la teva veu.

https://github.com/cuaadra/voice_detector.git

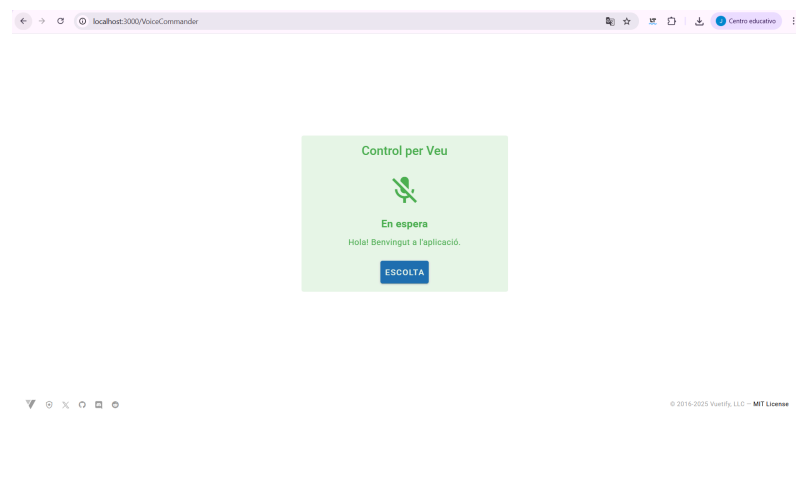
1. Com funciona?

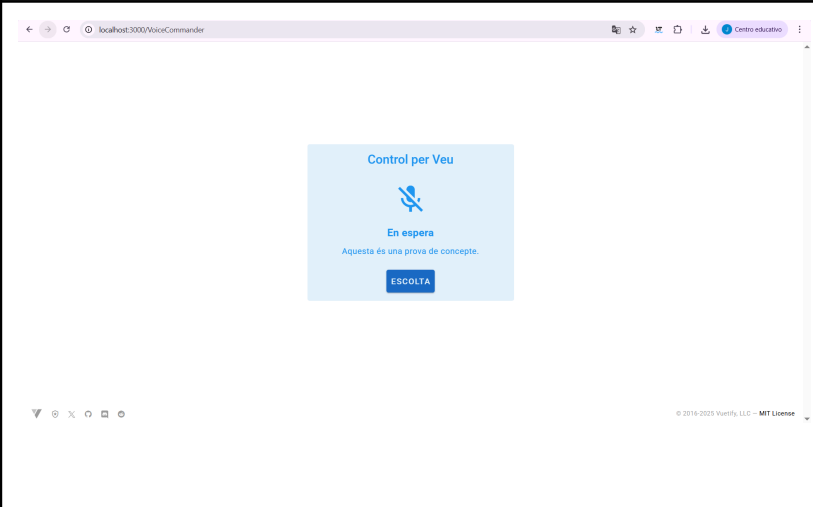
L'aplicació utilitza el micròfon del teu ordinador per escoltar-te.

- **Idioma:** L'aplicació enten principalment **català**, encara que alguns comandos també funcionen en **espanyol**.
- **Visualització:** Mentre parles, veuràs aparèixer el text en la pantalla per confirmar que l'aplicació t'està entenent correctament.
- **Una ordre a la vegada:** El sistema t'escolta una frase i després procesa l'ordre. Si vols donar una altra ordre, hauràs de parlar després de la pausa.

2. Què pots dir-li? (Llista de comandos)

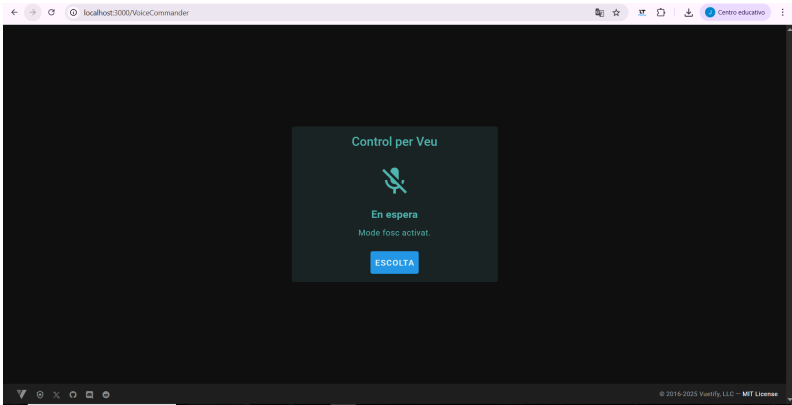
Accions bàsiques (només en català)

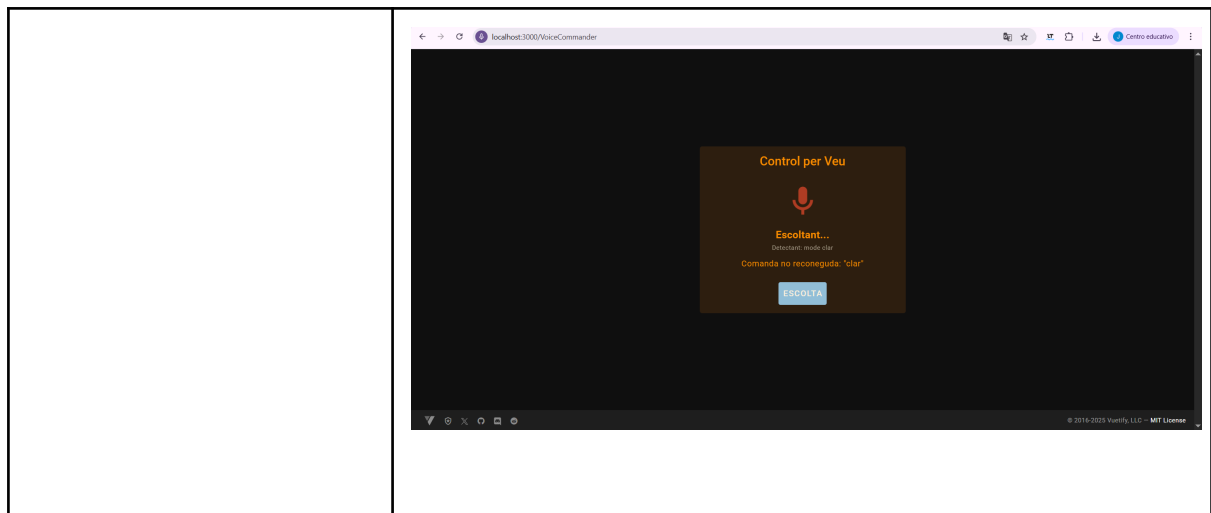
Comando (Digues això)	Què fa l'aplicació?
"Saluda"	<p>L'aplicació et mostrarà un missatge de benvinguda.</p> 
"Ajuda"	<p>Mostra instruccions o ajuda sobre com utilitzar l'app.</p>

	
"Borra"	Neteja el text o missatge que hi hagi en la pantalla.

Cambiar l'apariència (català o espanyol)

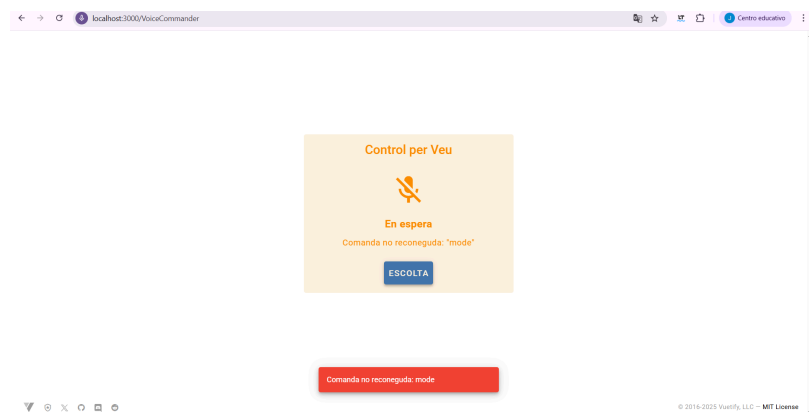
Pots canviar el color de l'aplicació per a que sigui més còmode per a la vista.

Comando (Digues això)	Què fa l'aplicació?
"Mode fosc" o "Modo oscuro"	<p>La pantalla es torna fosca (fons negre/gris), ideal per a la nit.</p> 
"Mode clar" o "Modo claro"	<p>La pantalla es torna clara (fons blanc), ideal para ambientes il·luminats.</p>



3. Què passa si alguna cosa no funciona?

- **Missatge d'error (comando desconegut):** Si dius alguna cosa que l'aplicació no entén, veuràs un avís visual (una petita barra o missatge en la part inferior) indicant que el comando no és vàlid. Intenta repetir l'ordre més lentament.



- **Micròfon:** L'aplicació intentarà connectar amb el teu micròfon automàticament. Si no funciona, assegura't de que el teu micròfon estigui encès i no estigui en "mute" (silenci).

