

Proyecto	Ecosistema CEPU (MAGFPCEPU)		Tema	Gestión de horarios Módulo Programación Académica
Preparado por	Maykin Iparraguirre		Revisado por	Silvia Tarqui
Fechas de preparación y revisión	16/06/2025	23/06/2025	Usuario Líder	Sheyla Vila Aire / Magaly Frías Tapia

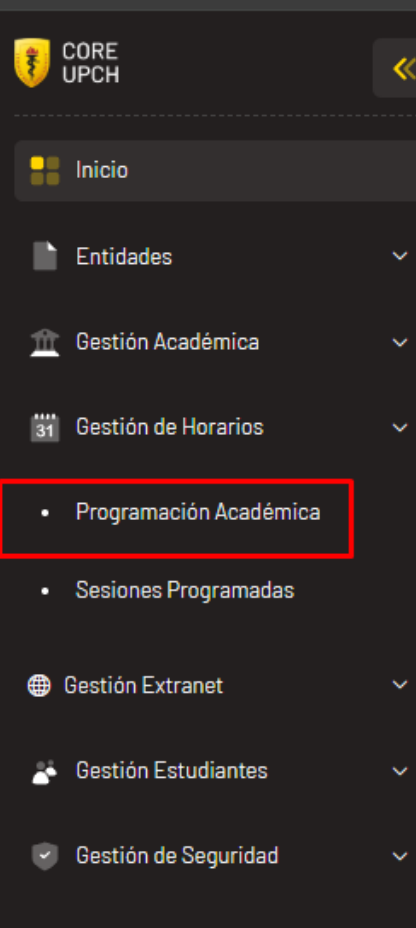

TABLA DE CONTENIDO




1. ENTORNO DE PRUEBA.....	2
2. CASOS DE PRUEBA	2
CP N° 01: Programación Académica - Agregar a favoritos	2
CP N° 02: Programación Académica - Listado de Programación Académica y filtros de Búsqueda	3
CP N° 03: Programación Académica - Nuevo	5
CP N° 04: Programación Académica - Editar.....	7
CP N° 05: Programación Académica - Edición masiva.....	8
CP N° 06: Programación Académica - Eliminar	10
CP N° 07: Programación Académica - Exportar	11
CP N° 08: Programación Académica - Docentes de la Programación Académica	12
CP N° 09: Programación Académica - Docentes de la Programación Académica (Coordinador de curso)	15
CP N° 10: Programación Académica - Docentes de la Programación Académica (Tutor de curso).....	19
CP N° 11: Programación Académica - Asignar horario (Registrar)	21
CP N° 12: Programación Académica - Asignar horario (Mover y copiar)	25
CP N° 13: Programación Académica - Asignar horario (Editar).....	29
CP N° 14: Programación Académica - Asignar horario (Eliminar).....	32
CP N° 15: Programación Académica - Sesiones	33
CP N° 16: Programación Académica - Estudiantes	34

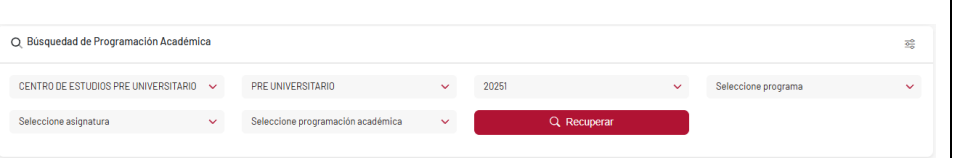

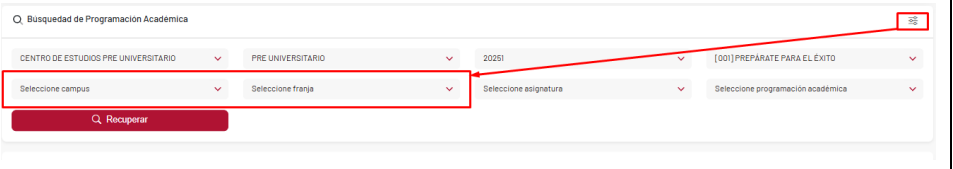
1. ENTORNO DE PRUEBA

Las pruebas se realizarán en el siguiente ambiente de testing: <https://develop-starqui-cepu.d2jc7zki3fahmd.amplifyapp.com/GestionHorarios/Grupos>

2. CASOS DE PRUEBA

CP N° 01: Programación Académica - Agregar a favoritos		
Objetivo	Agregar a favoritos Programación Académica	
Pre-Requisitos	1. El usuario debe tener acceso al Ecosistema Académico – CORE UPCH. 2. El usuario debe tener acceso a la Página de Gestión de horarios. 3. El usuario debe tener acceso a la pestaña Programación Académica.	
Datos de Prueba	Tipo de usuario: Administrador CEPU Usuario: dt.programador8 Contraseña: Data@2025	
N°	Instrucción	Resultado
1	Acceder a Programación Académica – Podemos acceder a Programación Académica desplegando las opciones de Gestión de horarios.	
2	En la parte superior izquierda buscamos una estrella, le damos clic.	

3	Ahora la estrella este amarillo, eso significa que ya está como favorito.	<div><div>PROGRAMACIÓN ACADÉMICA Gestión de horarios - Programación Académica </div><div><div>OPCIONES</div><div>REPORTES</div></div><div><div>+ Nuevo</div><div>✎ Editar</div><div>✍ Edición masiva</div><div>✕ Eliminar</div><div>✍ Docentes de la Programación Académica</div></div></div>
4	En la opción inicio, confirmamos que la Programación Académica se puede agregar como favoritos. Así mismo podemos quitarlo de favoritos dando clic a 	<div><div><div>CORE UPCH</div><div><div>Inicio</div><div>Entidades</div><div>Gestión Académica</div><div>Gestión de Horarios</div><div>Gestión Extranet</div><div>Gestión Estudiantes</div></div></div><div><div>Favorites</div><div><div>Facultad</div><div>Niveles de Formación</div><div><div>Programación Académica</div><div></div></div></div></div></div>
Resultados Obtenidos		Éxito, Programación Académica podemos agregar a favorito y quitarlo de favoritos.
Observaciones		
Ninguno.		
Estado		<input type="checkbox"/> Pendiente <input type="checkbox"/> En Proceso <input checked="" type="checkbox"/> Concluido <input type="checkbox"/> Observado

CP N° 02: Programación Académica - Listado de Programación Académica y filtros de Búsqueda		
Objetivo	Realizar búsqueda por filtros.	
Pre-Requisitos	1. El usuario debe tener acceso al Ecosistema Académico – CORE UPCH. 2. El usuario debe tener acceso a la Página de Gestión de horarios. 3. El usuario debe tener acceso a la pestaña Programación Académica.	
Datos de Prueba	Tipo de usuario: Administrador CEPU Usuario: dt.programador8 Contraseña: Data@2025	
N°	Instrucción	Resultado
1	Tenemos 6 opciones de búsqueda principales	
2	Y dos opciones de búsquedas ocultas, que la liberamos al dar clic en 	


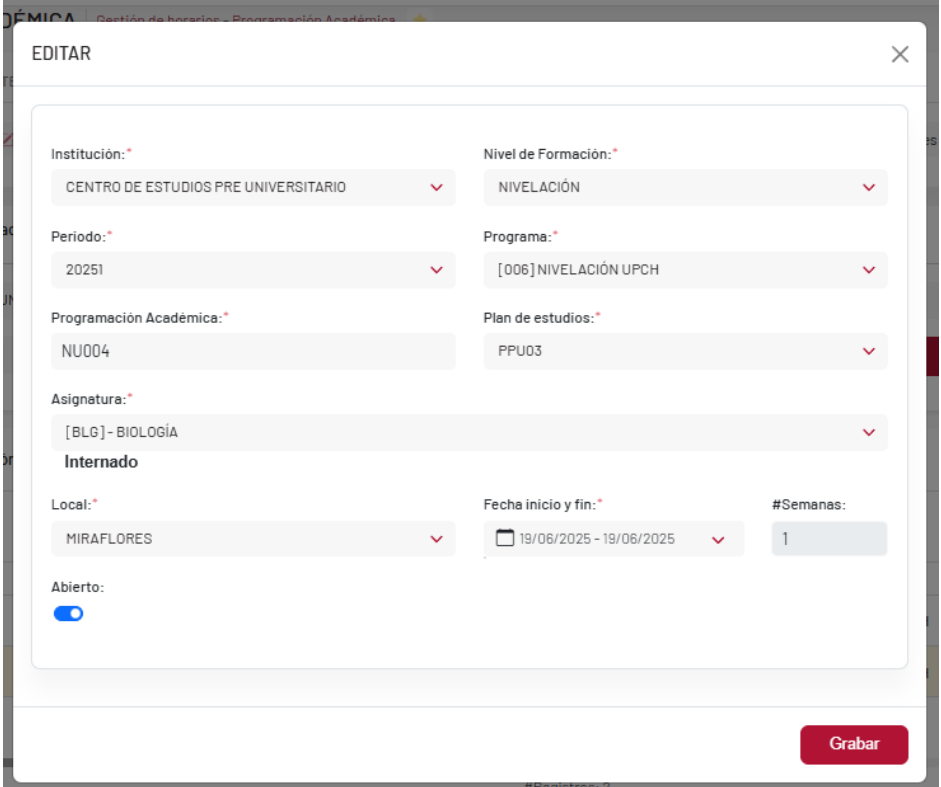
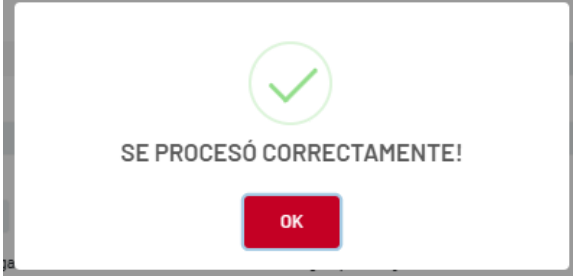
3	Seleccionamos uno o más programas y clic a recuperar. El listado de Programación Académica se actualiza con los datos de la búsqueda seleccionada.	<div><div>PROGRAMACIÓN ACADÉMICA Gestión de horarios - Programación Académica</div><div><div>OPCIONES</div><div>REPORTES</div></div><div><div>Nuevo</div><div>Editar</div><div>Edición masiva</div><div>Eliminar</div><div>Docentes de la Programación Académica</div><div>Asignar horario</div><div>Sesiones</div><div>Estudiantes</div><div></div></div><div><div>Q. Búsqueda de Programación Académica</div><div><div>CENTRO DE ESTUDIOS PRE UNIVERSITARIO</div><div>PRE UNIVERSITARIO</div><div>2025I</div><div>[001]PREPÁRATE PARA EL ÉXITO</div></div><div><div>Selección asignatura</div><div>Selección programación académica</div><div><div>Q. Recuperar</div></div></div><div><div>Listado de Programación Académica</div><div><div>Columnas visibles</div><table><tr><th>Asignatura</th><th>Cod. Programación Académica</th><th>Programación Académica</th><th>Programa</th><th>Plan estudios</th><th>Condición</th><th>THA / THP</th><th>Fe</th></tr><tr><td><input type="checkbox"/> [MAT]AP. MATEMÁTICA</td><td>157892</td><td>G001</td><td>[001]PREPÁRATE PARA EL ÉXITO</td><td>PPU01</td><td>0 / 11</td><td>24</td><td></td></tr><tr><td><input type="checkbox"/> [VRBL]AP. VERBAL</td><td>157893</td><td>G002</td><td>[001]PREPÁRATE PARA EL ÉXITO</td><td>PPU01</td><td>1 / 11</td><td>24</td><td></td></tr><tr><td><input type="checkbox"/> [CLO]CULTURA Y SOCIEDAD</td><td>157895</td><td>G004</td><td>[001]PREPÁRATE PARA EL ÉXITO</td><td>PPU01</td><td>0 / 10</td><td>24</td><td></td></tr></table></div></div></div></div>	Asignatura	Cod. Programación Académica	Programación Académica	Programa	Plan estudios	Condición	THA / THP	Fe	<input type="checkbox"/> [MAT]AP. MATEMÁTICA	157892	G001	[001]PREPÁRATE PARA EL ÉXITO	PPU01	0 / 11	24		<input type="checkbox"/> [VRBL]AP. VERBAL	157893	G002	[001]PREPÁRATE PARA EL ÉXITO	PPU01	1 / 11	24		<input type="checkbox"/> [CLO]CULTURA Y SOCIEDAD	157895	G004	[001]PREPÁRATE PARA EL ÉXITO	PPU01	0 / 10	24															
Asignatura	Cod. Programación Académica	Programación Académica	Programa	Plan estudios	Condición	THA / THP	Fe																																									
<input type="checkbox"/> [MAT]AP. MATEMÁTICA	157892	G001	[001]PREPÁRATE PARA EL ÉXITO	PPU01	0 / 11	24																																										
<input type="checkbox"/> [VRBL]AP. VERBAL	157893	G002	[001]PREPÁRATE PARA EL ÉXITO	PPU01	1 / 11	24																																										
<input type="checkbox"/> [CLO]CULTURA Y SOCIEDAD	157895	G004	[001]PREPÁRATE PARA EL ÉXITO	PPU01	0 / 10	24																																										
4	Si seleccionamos más de un programa, se nos mostrará las asignaturas de ambos programas, y damos clic a recuperar	<div><div>Q. Búsqueda de Programación Académica</div><div><div>CENTRO DE ESTUDIOS PRE UNIVERSITARIO</div><div>PRE UNIVERSITARIO</div><div>2025I</div><div>6 de 6 seleccionados</div></div><div><div>Selección asignatura</div><div>Selección programación académica</div><div><div>Q. Recuperar</div></div></div><div><div>Buscar...</div><div><div>Selec. todos</div><div>Desmarcar todos</div></div><div>ASIGNATURA</div><div>[MAT]AP. MATEMÁTICA</div><div>[VRBL]AP. VERBAL</div><div>[BLO]BIOLOGÍA</div><div>[CLO]CULTURA Y SOCIEDAD</div><div>[DSPR]DESARROLLO PERSONAL</div><div>[FSCA]FÍSICA</div></div><div><div>Listado de Programación Académica</div><table><tr><th>Cod. Programación Académica</th><th>Programación Académica</th><th>Programa</th><th>Plan estudios</th><th>Condición</th><th>THA / THP</th><th>Fe</th></tr><tr><td>157892</td><td>G001</td><td>[001]PREPÁRATE PARA EL ÉXITO</td><td>PPU01</td><td>0 / 11</td><td>24</td><td></td></tr><tr><td>157893</td><td>G002</td><td>[001]PREPÁRATE PARA EL ÉXITO</td><td>PPU01</td><td>1 / 11</td><td>24</td><td></td></tr></table></div></div>	Cod. Programación Académica	Programación Académica	Programa	Plan estudios	Condición	THA / THP	Fe	157892	G001	[001]PREPÁRATE PARA EL ÉXITO	PPU01	0 / 11	24		157893	G002	[001]PREPÁRATE PARA EL ÉXITO	PPU01	1 / 11	24																										
Cod. Programación Académica	Programación Académica	Programa	Plan estudios	Condición	THA / THP	Fe																																										
157892	G001	[001]PREPÁRATE PARA EL ÉXITO	PPU01	0 / 11	24																																											
157893	G002	[001]PREPÁRATE PARA EL ÉXITO	PPU01	1 / 11	24																																											
5	No podemos seleccionar una Programación Académica si tenemos más de una asignatura seleccionada, se bloqueará el campo programación académica. Seleccionamos un curso y nos mostrara las programaciones académicas, clic a recuperar.	<div><div>Q. Búsqueda de Programación Académica</div><div><div>CENTRO DE ESTUDIOS PRE UNIVERSITARIO</div><div>PRE UNIVERSITARIO</div><div>2025I</div><div>6 de 6 seleccionados</div></div><div><div>8 de 8 seleccionados</div><div>Selección programación académica</div><div><div>Q. Recuperar</div></div></div><div><div>Listado de Programación Académica</div><div><div>Columnas visibles</div><table><tr><th>Asignatura</th><th>Cod. Programación Académica</th><th>Programación Académica</th><th>Programa</th><th>Plan estudios</th><th>Condición</th><th>THA / THP</th><th>Fe</th></tr><tr><td><input type="checkbox"/> [MAT]AP. MATEMÁTICA</td><td>157892</td><td>G001</td><td>[001]PREPÁRATE PARA EL ÉXITO</td><td>PPU01</td><td>0 / 11</td><td>24</td><td></td></tr><tr><td><input type="checkbox"/> [VRBL]AP. VERBAL</td><td>157893</td><td>G002</td><td>[001]PREPÁRATE PARA EL ÉXITO</td><td>PPU01</td><td>1 / 11</td><td>24</td><td></td></tr><tr><td><input type="checkbox"/> [CLO]CULTURA Y SOCIEDAD</td><td>157895</td><td>G004</td><td>[001]PREPÁRATE PARA EL ÉXITO</td><td>PPU01</td><td>0 / 10</td><td>24</td><td></td></tr><tr><td><input type="checkbox"/> [DSPR]DESARROLLO PERSONAL</td><td>157896</td><td>G004</td><td>[001]PREPÁRATE PARA EL ÉXITO</td><td>PPU01</td><td>0 / 5</td><td>24</td><td></td></tr></table></div></div></div> <div><div>Q. Búsqueda de Programación Académica</div><div><div>CENTRO DE ESTUDIOS PRE UNIVERSITARIO</div><div>PRE UNIVERSITARIO</div><div>2025I</div><div>6 de 6 seleccionados</div></div><div><div>[HTTCS]MATEMÁTICAS</div><div>Selección programación académica</div><div><div>Q. Recuperar</div></div></div><div><div>Listado de Programación Académica</div><div><div>Columnas visibles</div><table><tr><th>PROGRAMACIÓN ACADÉMICA</th><th></th></tr><tr><td>G006</td><td></td></tr><tr><td>G113</td><td></td></tr></table></div></div></div>	Asignatura	Cod. Programación Académica	Programación Académica	Programa	Plan estudios	Condición	THA / THP	Fe	<input type="checkbox"/> [MAT]AP. MATEMÁTICA	157892	G001	[001]PREPÁRATE PARA EL ÉXITO	PPU01	0 / 11	24		<input type="checkbox"/> [VRBL]AP. VERBAL	157893	G002	[001]PREPÁRATE PARA EL ÉXITO	PPU01	1 / 11	24		<input type="checkbox"/> [CLO]CULTURA Y SOCIEDAD	157895	G004	[001]PREPÁRATE PARA EL ÉXITO	PPU01	0 / 10	24		<input type="checkbox"/> [DSPR]DESARROLLO PERSONAL	157896	G004	[001]PREPÁRATE PARA EL ÉXITO	PPU01	0 / 5	24		PROGRAMACIÓN ACADÉMICA		G006		G113	
Asignatura	Cod. Programación Académica	Programación Académica	Programa	Plan estudios	Condición	THA / THP	Fe																																									
<input type="checkbox"/> [MAT]AP. MATEMÁTICA	157892	G001	[001]PREPÁRATE PARA EL ÉXITO	PPU01	0 / 11	24																																										
<input type="checkbox"/> [VRBL]AP. VERBAL	157893	G002	[001]PREPÁRATE PARA EL ÉXITO	PPU01	1 / 11	24																																										
<input type="checkbox"/> [CLO]CULTURA Y SOCIEDAD	157895	G004	[001]PREPÁRATE PARA EL ÉXITO	PPU01	0 / 10	24																																										
<input type="checkbox"/> [DSPR]DESARROLLO PERSONAL	157896	G004	[001]PREPÁRATE PARA EL ÉXITO	PPU01	0 / 5	24																																										
PROGRAMACIÓN ACADÉMICA																																																
G006																																																
G113																																																

Resultados Obtenidos	Éxito. Realizar búsqueda de los registros de programación académica.
Observaciones	
Ninguno.	
Estado	<input type="checkbox"/> Pendiente <input type="checkbox"/> En Proceso <input checked="" type="checkbox"/> Concluido <input type="checkbox"/> Observado

CP N° 03: Programación Académica - Nuevo		
Objetivo	Permitir el registro de programación académica a asignaturas de la UPCH	
Pre-Requisitos	<div>1. El usuario debe tener acceso al Ecosistema Académico – CORE UPCH.</div> <div>2. El usuario debe tener acceso a la Página de Gestión de horarios.</div> <div>3. El usuario debe tener acceso a la pestaña Programación Académica.</div>	
Datos de Prueba	<div>Nivel de Formación: NIVELACIÓN</div> <div>Periodo: 20251</div> <div>Programa: NIVELACIÓN UPCH</div> <div>Asignatura: BIOLOGIA</div> <div>Programación Académica: NU004</div>	
N°	Instrucción	Resultado
1	Ubico el botón nuevo en la parte superior - Opciones	<div><div>PROGRAMACIÓN ACADÉMICA Gestión de horarios - Programación Académica ★</div><div><div>OPCIONES</div><div>REPORTES</div></div><div><div>+ Nuevo</div><div>/ Editar</div><div>Edición masiva</div><div>Eliminar</div><div>Docentes de la Programación Académica</div><div>Asignar horario</div><div>Sesiones</div><div>...</div></div><div><div>NUEVO</div><div><div><div><div>Institución:*</div><div>CENTRO DE ESTUDIOS PRE UNIVERSITARIO</div><div>▼</div></div><div>Nivel de Formación:*</div><div>NIVELACIÓN</div><div>▼</div></div><div><div>Periodo:*</div><div>Selecione</div><div>▼</div><div>Programa:*</div><div>Selecione</div><div>▼</div></div><div><div>Programación Académica:*</div><div></div><div>▼</div><div>Plan de estudios:*</div><div>Selecione</div><div>▼</div></div><div><div>Asignatura:*</div><div>Selecione</div><div>▼</div></div><div><div>Local:*</div><div>Selecione</div><div>▼</div><div>Fecha Inicio y fin:*</div><div>19/06/2025 - 19/06/2025</div><div>▼</div><div>#Semanas:</div><div>1</div></div></div><div>Grabar</div></div></div>

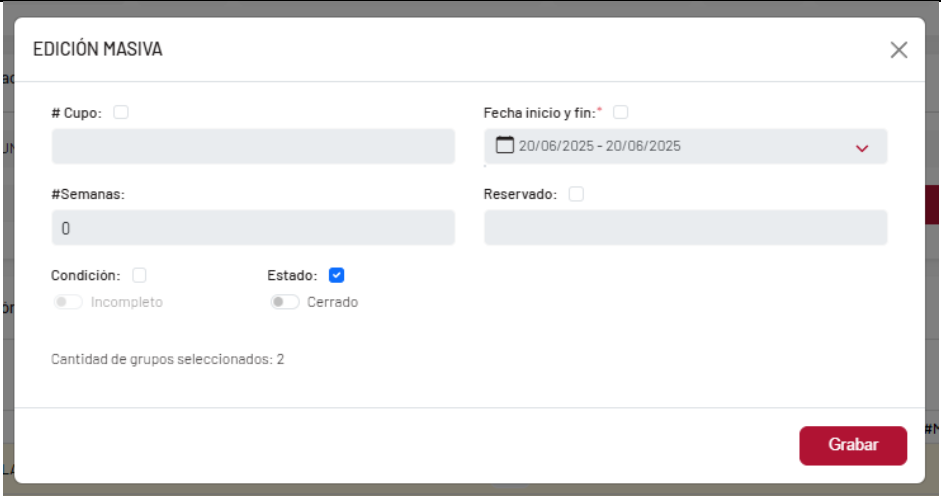
2	<p>Tiene 6 campos obligatorios, se muestra con (*) con campos obligatorios.</p> <p>Y si la asignatura seleccionada es de tipo externado o internado el campo local es obligatorio.</p>	<div><div>NUEVO</div><div><div><div>Institución:*</div><div>CENTRO DE ESTUDIOS PRE UNIVERSITARIO</div></div><div><div>Nivel de Formación:*</div><div>NIVELACIÓN</div></div></div><div><div><div>Período:*</div><div>Seleccione</div></div><div><div>Programa:*</div><div>Seleccione</div></div></div><div><div><div>Programación Académica:*</div><div></div></div><div><div>Plan de estudios:*</div><div>Seleccione</div></div></div><div><div><div>Asignatura:*</div><div>Seleccione</div></div><div><div>Local:*</div><div>Seleccione</div></div></div><div><div><div>Fecha Inicio y fin:*</div><div>19/06/2025 - 19/06/2025</div></div><div><div>#Semanas:</div><div>1</div></div></div><div><div>Grabar</div></div></div>
---	--	--

4	<p>Registro de una nueva programación académica, llenamos todos los datos. Clic para grabar. Buscamos y vemos que el registro se guarda con éxito.</p> <p>Validaciones: No puede haber 2 programaciones académicas con el mismo nombre.</p>	<div><div><div>NUEVO</div><div><div><div><div>Institución:*</div><div>CENTRO DE ESTUDIOS PRE UNIVERSITARIO</div></div><div><div>Nivel de Formación:*</div><div>NIVELACIÓN</div></div></div><div><div><div>Periodo:*</div><div>20251</div></div><div><div>Programa:*</div><div>[006]NIVELACIÓN UPCH</div></div></div><div><div><div>Programación Académica:*</div><div>NU004</div></div><div><div>Plan de estudios:*</div><div>PPU03</div></div></div><div><div><div>Asignatura:*</div><div>[BLG]- BIOLOGÍA</div></div><div><div>Internado</div></div></div><div><div><div>Local:*</div><div>MIRAFLORES</div></div><div><div>Fecha Inicio y fin:*</div><div>19/06/2025 - 19/06/2025</div></div><div><div>#Semanas:</div><div>1</div></div></div><div><div>Ablerto:</div><div><input checked="" type="checkbox"/></div></div></div><div><div>Grabar</div></div></div><div><div><div><div><div>✓</div></div><div>SE PROCESÓ CORRECTAMENTE!</div><div>OK</div></div></div></div><div><div>Q. Búsqueda de Programación Académica</div><div><div><div>CENTRO DE ESTUDIOS PRE UNIVERSITARIO</div><div>NIVELACIÓN</div><div>20251</div><div>[006]NIVELACIÓN UPCH</div></div><div><div>[BLG] BIOLOGÍA</div><div>Seleccione programación académica</div><div>Q. Recuperar</div></div></div><div><div>Listado de Programación Académica</div><div><div>Columnas visibles</div><div><div><div>✓</div><div>Asignatura</div><div>Cod. Programación Académica</div><div>Programación Académica</div><div>Programa</div><div>Plan estudios</div><div>Condición</div><div>THA / THP</div></div><div><div><input type="checkbox"/></div><div>[BLG] BIOLOGÍA</div><div>200111</div><div>N002</div><div>[006]NIVELACIÓN UPCH</div><div>PPU03</div><div>2 / 1</div><div></div></div><div><div><input type="checkbox"/></div><div>[BLG] BIOLOGÍA</div><div>200165</div><div>NU004</div><div>[006]NIVELACIÓN UPCH</div><div>PPU03</div><div>0 / 1</div><div></div></div></div></div></div></div></div>
	Resultados Obtenidos	Éxito. Se registró un programación académica.
	Observaciones	
	Ninguno.	
Estado		<input type="checkbox"/> Pendiente <input type="checkbox"/> En Proceso <input checked="" type="checkbox"/> Concluido <input type="checkbox"/> Observado


Pre-Requisitos		4. El usuario debe tener acceso al Ecosistema Académico – CORE UPCH. 5. El usuario debe tener acceso a la Página de Gestión de horarios. 6. El usuario debe tener acceso a la pestaña Programación Académica.
Datos de Prueba		Nivel de Formación: NIVELACIÓN Periodo: 20251 Programa: NIVELACIÓN UPCH Asignatura: BIOLOGIA Programación Académica: NU004
N°	Instrucción	Resultado
1	Ubico el botón editar en la parte superior - Opciones	
2	<p>Podemos editar los campos habilitados.</p> <p>Clic para grabar. Buscamos y vemos que el registro se guarda con éxito.</p>	 
Resultados Obtenidos		Éxito. Se edita los campos habilitados de la programación académica seleccionado.
Observaciones		
Ninguno.		
Estado	<input type="checkbox"/> Pendiente <input type="checkbox"/> En Proceso <input checked="" type="checkbox"/> Concluido <input type="checkbox"/> Observado	

CP N° 05: Programación Académica - Edición masiva	
Objetivo	Actualizar la información de la programación académica registrado en el Core UPCH

Pre-Requisitos		1. El usuario debe tener acceso al Ecosistema Académico – CORE UPCH. 2. El usuario debe tener acceso a la Página de Gestión de horarios. 3. El usuario debe tener acceso a la pestaña Programación Académica.																																				
Datos de Prueba		Nivel de Formación: NIVELACIÓN Periodo: 20251 Programa: NIVELACIÓN UPCH Asignatura: BIOLOGIA Programación Académica: NU004 y N002																																				
N°	Instrucción	Resultado																																				
1	<p>Ubico el botón edición masiva en la parte superior – Opciones</p> <p>Solo se habilita cuando hay más de un registro seleccionado.</p>	<div><div>PROGRAMACIÓN ACADÉMICA</div><div><div>Opciones</div><div>REPORTES</div><div><div>Nuevo</div><div>Editar</div><div>Edición masiva</div><div>Eliminar</div><div>Docentes de la Programación Académica</div><div>Asignar horario</div><div>Sesiones</div><div>Estudiantes</div><div></div></div><div>Busquedad de Programación Académica</div><div><div>CENTRO DE ESTUDIOS PRE UNIVERSITARIO</div><div>NIVELACIÓN</div><div>20251</div><div>[006] NIVELACIÓN UPCH</div></div><div><div>[BLG] BIOLOGÍA</div><div>Seleccione programación académica</div><div>Recuperar</div></div><div>Listado de Programacion Académica</div><div>Columnas visibles</div><table><tr><th>Asignatura</th><th>Cod. Programación académica</th><th>Programación Académica</th><th>Programa</th><th>Plan estudios</th><th>Con</th></tr><tr><td>[BLG] BIOLOGÍA</td><td>200111</td><td>N002</td><td>[008] NIVELACIÓN UPCH</td><td>PPU03</td><td></td></tr><tr><td>[BLG] BIOLOGÍA</td><td>200105</td><td>NU004</td><td>[008] NIVELACIÓN UPCH</td><td>PPU03</td><td></td></tr></table><div><div>EDICIÓN MASIVA</div><div><div># Cupo:</div><div>Fecha inicio y fin:</div><div>#Semanas:</div><div>Reservado:</div><div>Condición:</div><div>Estado:</div><div>Cantidad de grupos seleccionados: 2</div><div>Grabar</div></div></div></div></div>	Asignatura	Cod. Programación académica	Programación Académica	Programa	Plan estudios	Con	[BLG] BIOLOGÍA	200111	N002	[008] NIVELACIÓN UPCH	PPU03		[BLG] BIOLOGÍA	200105	NU004	[008] NIVELACIÓN UPCH	PPU03																			
Asignatura	Cod. Programación académica	Programación Académica	Programa	Plan estudios	Con																																	
[BLG] BIOLOGÍA	200111	N002	[008] NIVELACIÓN UPCH	PPU03																																		
[BLG] BIOLOGÍA	200105	NU004	[008] NIVELACIÓN UPCH	PPU03																																		
2	<p>Solo se actualizarán los campos que el usuario habilite</p> <p>Pero al dar clic solo se actualizarán los datos que pasen todas las validaciones en cada registro seleccionado.</p>	<div><div>Ejemplo (Valores iniciales)</div><table><tr><th>Académica</th><th>Programa</th><th>Plan estudios</th><th>Condición</th><th>THA / THP</th><th>Fecha ini.</th><th>Fecha fin</th><th>Esquema</th><th>Cupo</th><th>#Matriculados</th><th>Coordinador del curso</th><th>Estado</th></tr><tr><td>[008] NIVELACIÓN UPCH</td><td>PPU03</td><td>2 / 1</td><td></td><td>23/05/2025</td><td>23/05/2025</td><td>50</td><td></td><td></td><td></td><td></td><td>Cerrado</td></tr><tr><td>[008] NIVELACIÓN UPCH</td><td>PPU03</td><td>0 / 1</td><td></td><td>19/05/2025</td><td>19/05/2025</td><td>999</td><td></td><td></td><td></td><td></td><td>Cerrado</td></tr></table><div>Campos a modificar (Reservado y estado)</div></div>	Académica	Programa	Plan estudios	Condición	THA / THP	Fecha ini.	Fecha fin	Esquema	Cupo	#Matriculados	Coordinador del curso	Estado	[008] NIVELACIÓN UPCH	PPU03	2 / 1		23/05/2025	23/05/2025	50					Cerrado	[008] NIVELACIÓN UPCH	PPU03	0 / 1		19/05/2025	19/05/2025	999					Cerrado
Académica	Programa	Plan estudios	Condición	THA / THP	Fecha ini.	Fecha fin	Esquema	Cupo	#Matriculados	Coordinador del curso	Estado																											
[008] NIVELACIÓN UPCH	PPU03	2 / 1		23/05/2025	23/05/2025	50					Cerrado																											
[008] NIVELACIÓN UPCH	PPU03	0 / 1		19/05/2025	19/05/2025	999					Cerrado																											

<p>Validaciones: La cantidad de reservado debe ser inferior al número de cupos. La fecha de entrega de notas debe ser igual o mayor a la fecha fin de notas. (estas validaciones no aplican para CEPU)</p> <p>Clic para grabar. Vemos que el registro se guarda con éxito.</p>	
--	--

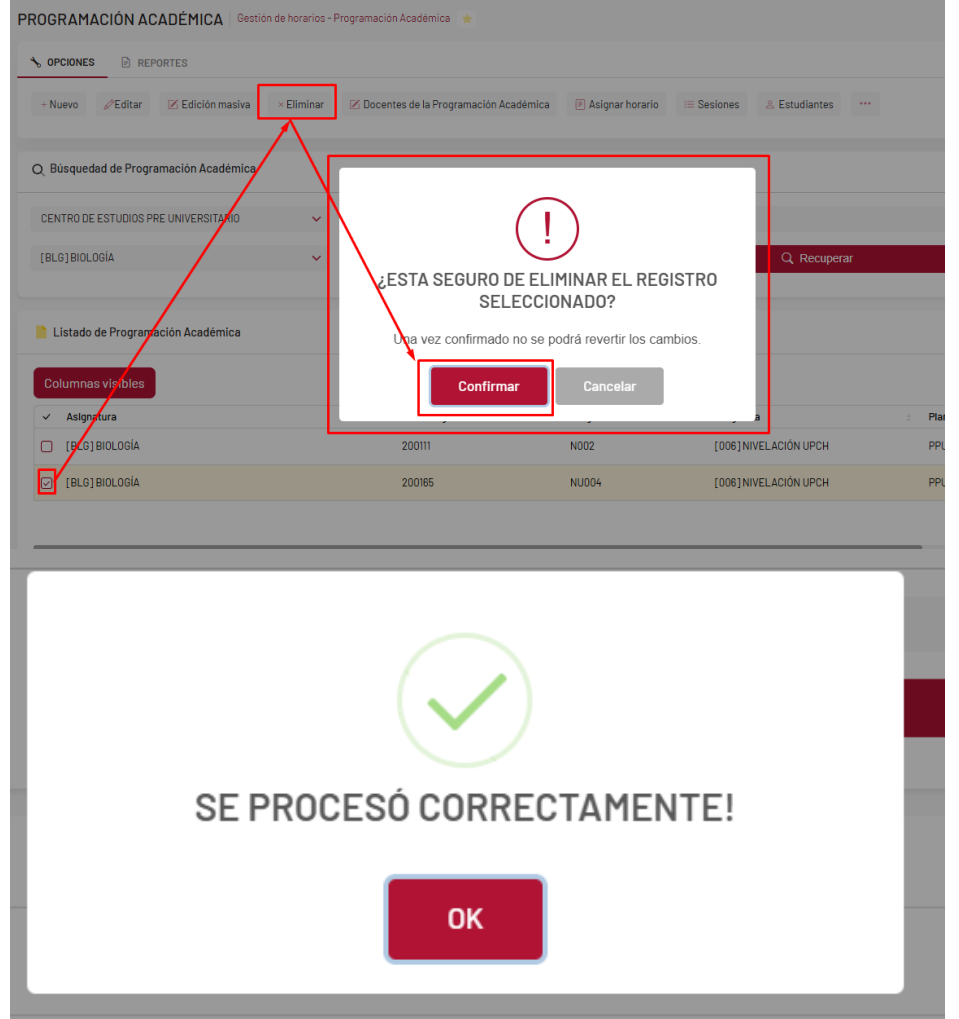
Resultados Obtenidos	Éxito. Se edita de forma masiva los campos habilitados de las programaciones académicas seleccionado.
Observaciones	
Ninguno.	
Estado	<input type="checkbox"/> Pendiente <input type="checkbox"/> En Proceso <input checked="" type="checkbox"/> Concluido <input type="checkbox"/> Observado

CP N° 06: Programación Académica - Eliminar		
Objetivo	Eliminar una programación académica registrado en el Core UPCH	
Pre-Requisitos	El usuario debe tener acceso al Ecosistema Académico – CORE UPCH. El usuario debe tener acceso a la Página de Gestión de horarios. El usuario debe tener acceso a la pestaña Programación Académica.	
Datos de Prueba	Nivel de Formación: NIVELACIÓN Periodo: 20251 Programa: NIVELACIÓN UPCH Asignatura: BIOLOGIA Programación Académica: NU004	
N°	Instrucción	Resultado
1	Ubico el botón eliminar en la parte superior – Opciones Solo se activa si tengo un registro seleccionado.	

2

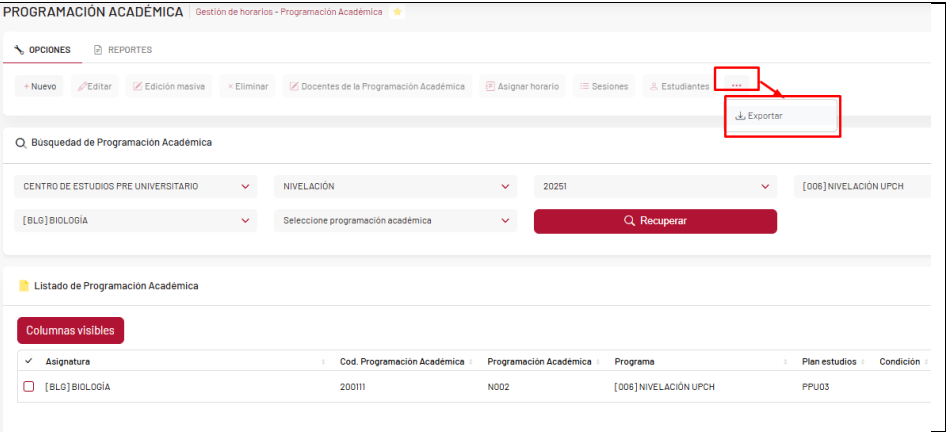
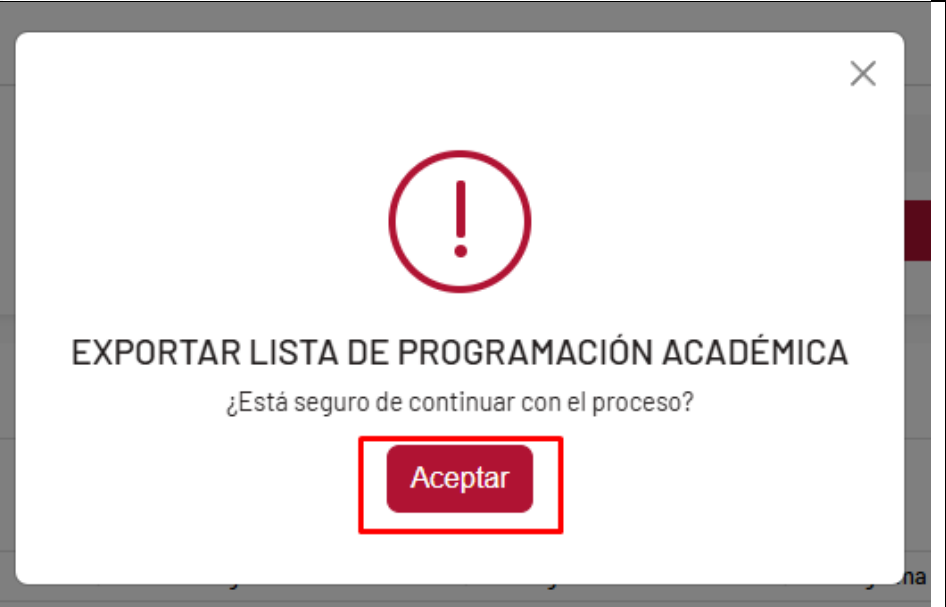
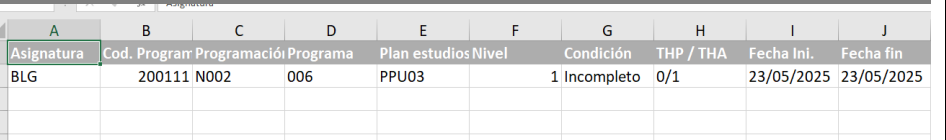
Clic al botón confirmar.
La eliminación es física. Si le damos a confirmar, se eliminará correctamente.

Validaciones:
No se puede eliminar programación académica con estudiantes inscritos.
No se puede eliminar programación académica que tiene sesiones asignadas.



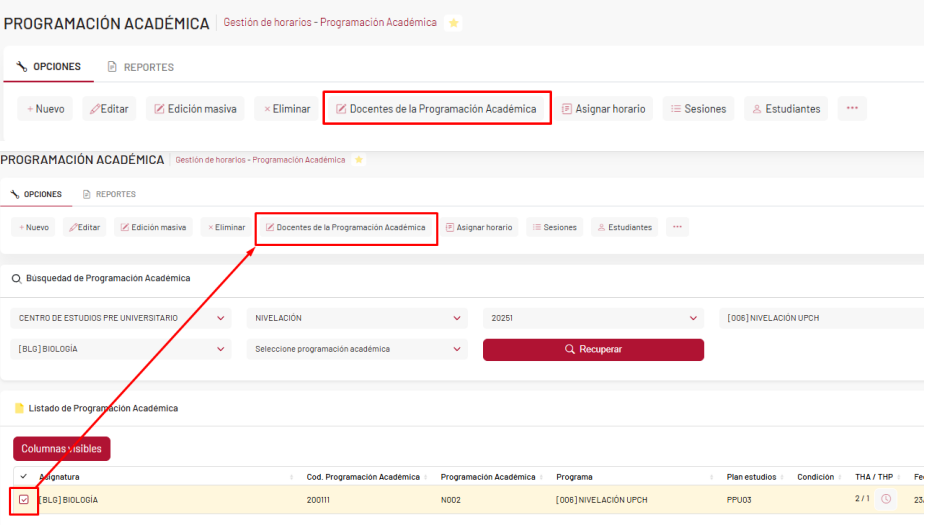
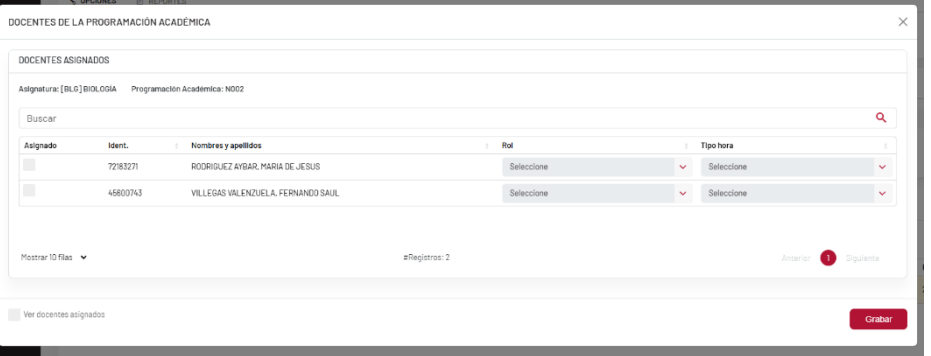
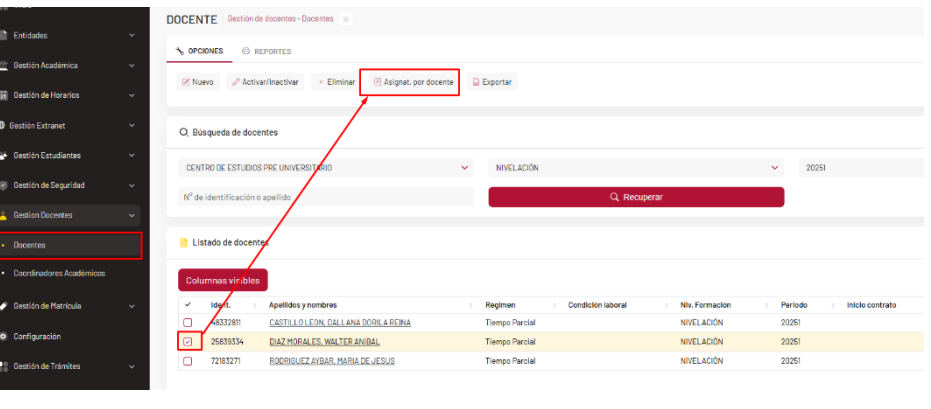
Resultados Obtenidos	Se eliminó el registro.
Observaciones	
Ninguno.	
Estado	<input type="checkbox"/> Pendiente <input type="checkbox"/> En Proceso <input checked="" type="checkbox"/> Concluido <input type="checkbox"/> Observado

CP N° 07: Programación Académica - Exportar		
Objetivo	Esta opción permite el exportado de los registros presentados en el “Listado de programación académica”	
Pre-Requisitos	1. El usuario debe tener acceso al Ecosistema Académico – CORE UPCH. 2. El usuario debe tener acceso a la Página de Gestión de horarios. 3. El usuario debe tener acceso a la pestaña Programación Académica.	
Datos de Prueba	Periodo: 20251 Programa: NIVELACIÓN Asignatura: BIOLOGÍA	
N°	Instrucción	Resultado

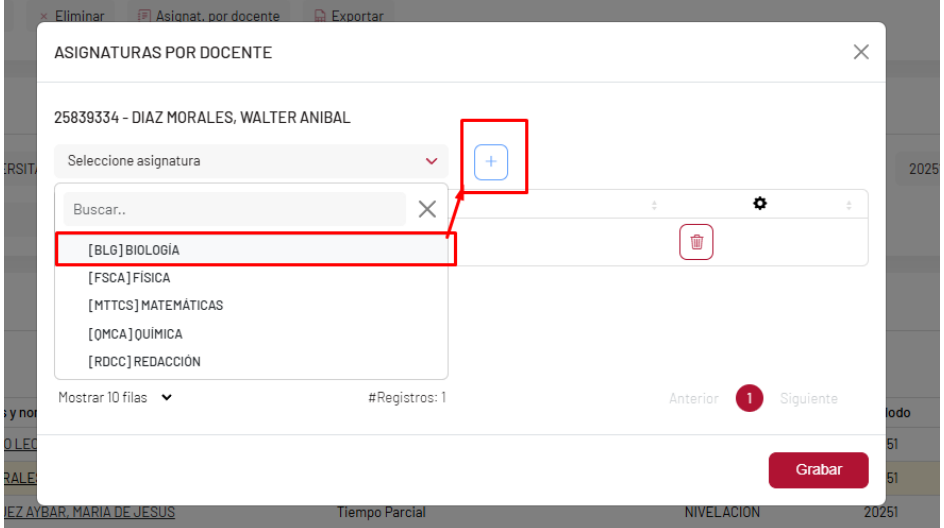

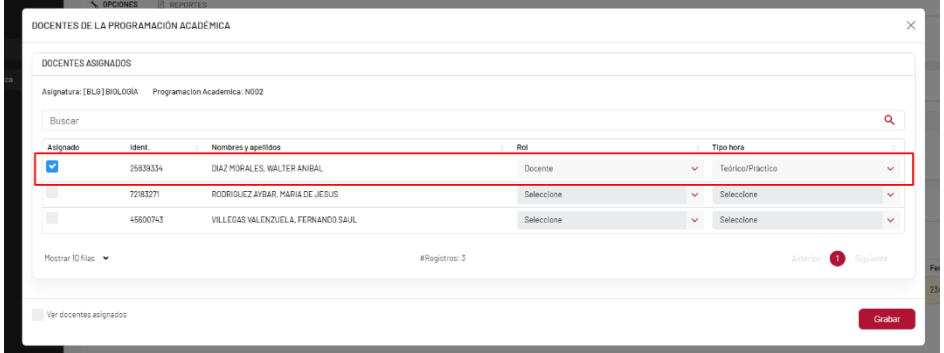
1	Ubico el botón Exportar en la parte superior – Opciones	
2	Exportar lista de programación académica al dar clic aceptar	 


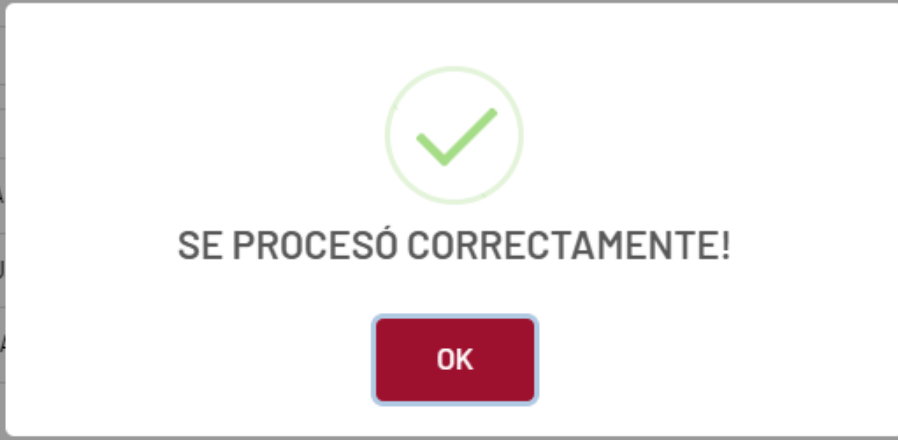
Resultados Obtenidos	Éxito. Exportamos los registros del listado de programación académica según el filtro de búsqueda.
Observaciones	
Ninguno.	
Estado	<input type="checkbox"/> Pendiente <input type="checkbox"/> En Proceso <input checked="" type="checkbox"/> Concluido <input type="checkbox"/> Observado

CP N° 08: Programación Académica - Docentes de la Programación Académica		
Objetivo	Esta opción permite asignar docentes, conferencista/invitado y jefe de prácticas para asignar en el horario de la programación académica.	
Pre-Requisitos	<ol style="list-style-type: none">El usuario debe tener acceso al Ecosistema Académico – CORE UPCH.El usuario debe tener acceso a la Página de Gestión de horarios.El usuario debe tener acceso a la pestaña Programación Académica.	
Datos de Prueba	Nivel de Formación: NIVELACIÓN Periodo: 20251 Programa: NIVELACIÓN UPCH Asignatura: BIOLOGIA Programación Académica: N002	
N°	Instrucción	Resultado

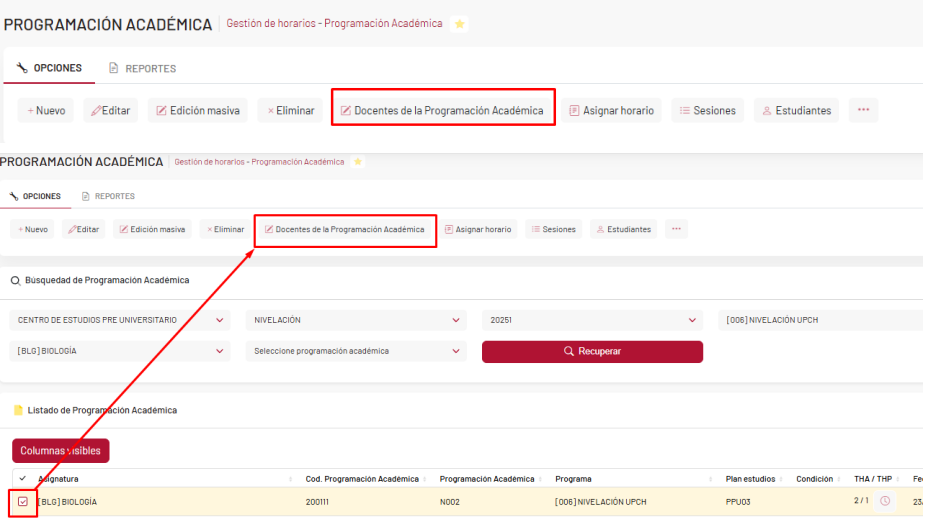
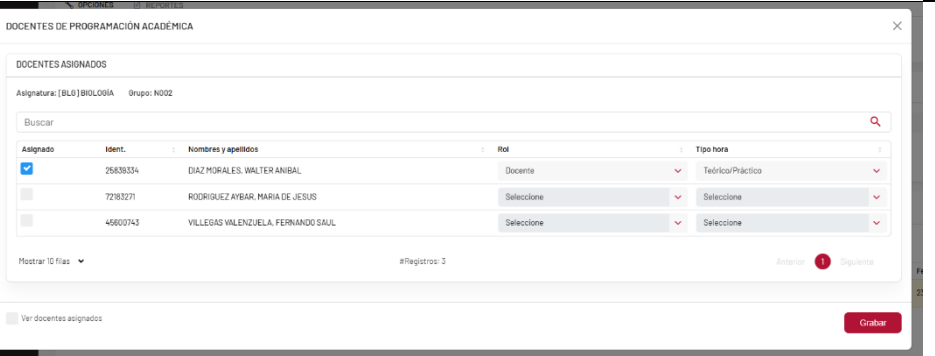
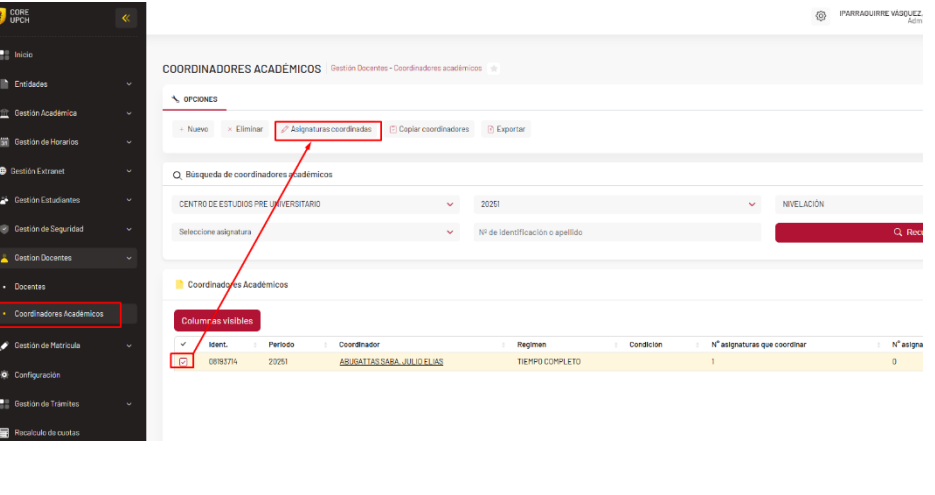
1	<p>Ubico el botón Docentes de la Programación Académica en la parte superior – Opciones</p> <p>Se activa cuando tenemos un registro seleccionado.</p>	
2	<p>En el modal principal se mostrará un listado de los docentes, coordinadores y tutores que fueron asignados desde el módulo Gestión Docente.</p>	
3	<p>¿Como agregamos un docente que no está en el listado?</p> <p>Para ello nos vamos al módulo docente – seleccionamos el docente y periodo – clic a asignatura por docente y agregamos la asignatura.</p>	



		 
4	<p>En el módulo de programación académica buscamos al docente y clic a asignar.</p> <p>Una vez seleccionado en el Rol se muestra por defecto Docente (si está en el módulo de docente) y en tipo hora por defecto se coloca Teórico/Practico que es el que se trabaja para CEPU</p>	

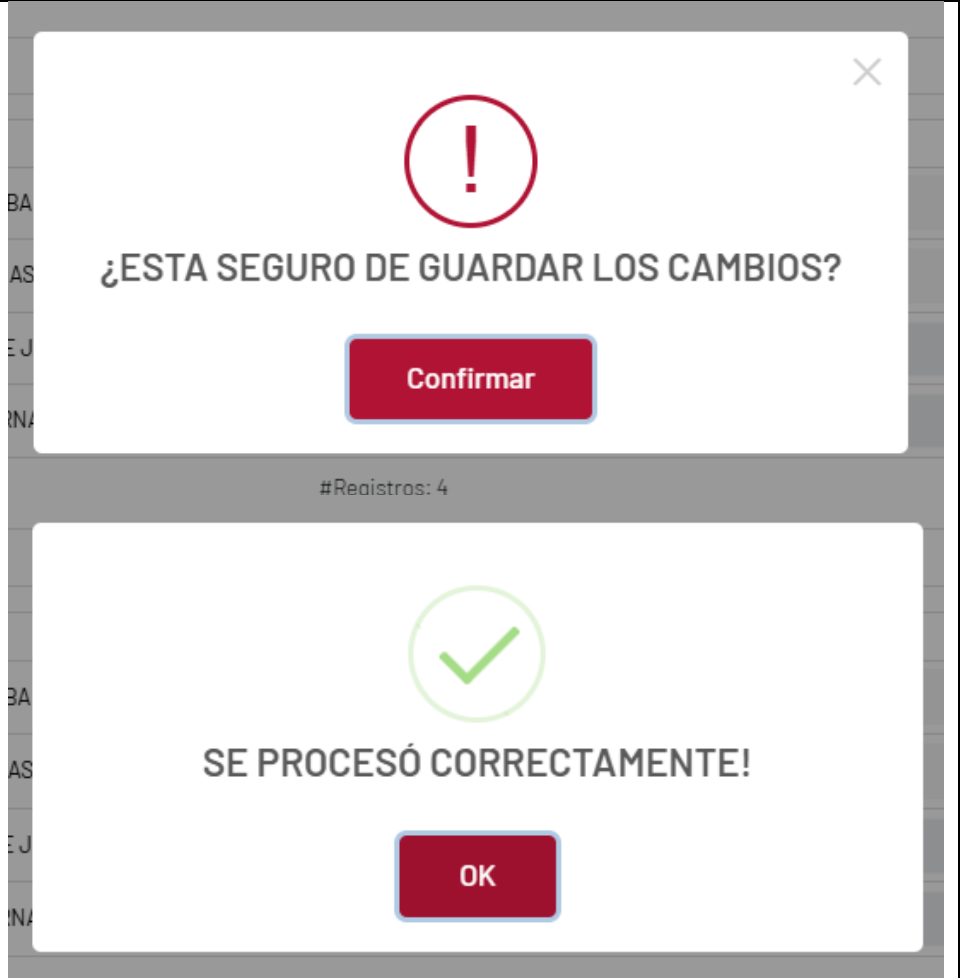
6	<p>Antes de la actualización del registro de los datos, se debe mostrar un mensaje de confirmación y otro mensaje al finalizar la actualización de forma exitosa. En el escenario de encontrarse un error al realizar la actualización, se mostrará un mensaje de error</p>	 <p>#Registros: 3</p>  <p>#Registros: 3</p>
Resultados Obtenidos		Éxito. La opción permite asociar los docentes asignados a una programación académica.
Observaciones		
Ninguno.		
Estado	<input type="checkbox"/> Pendiente <input type="checkbox"/> En Proceso <input checked="" type="checkbox"/> Concluido <input type="checkbox"/> Observado	

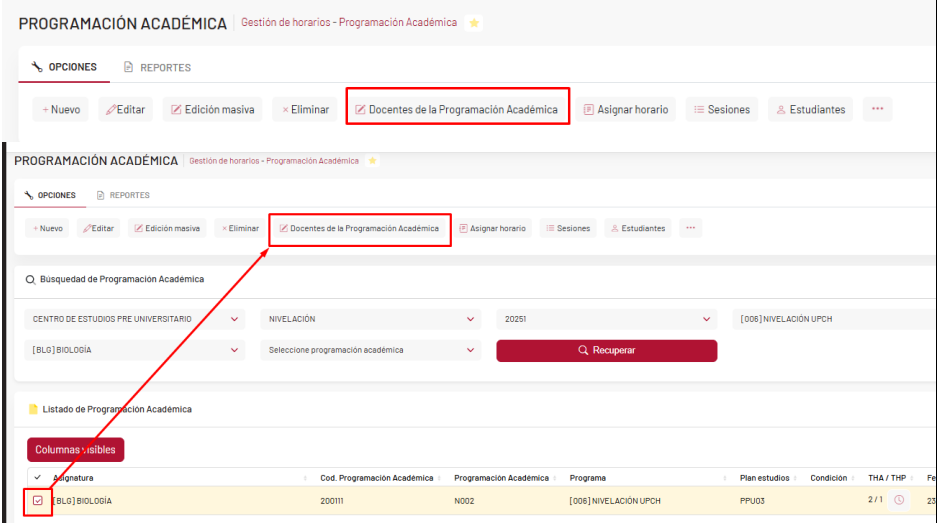
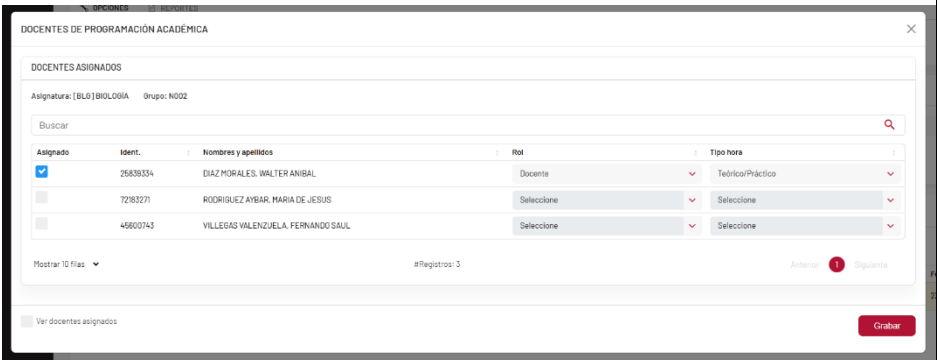
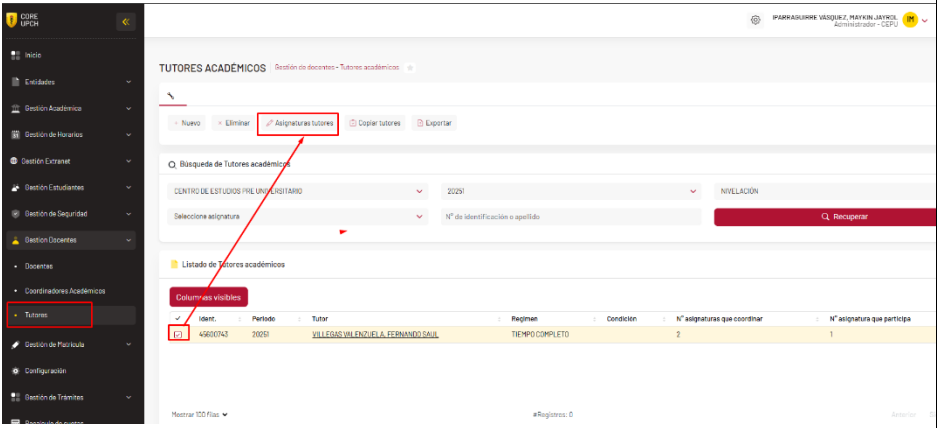
CP N° 09: Programación Académica - Docentes de la Programación Académica (Coordinador de curso)		
Objetivo	Esta opción permite asignar un coordinador de curso para asignar en el horario de la programación académica.	
Pre-Requisitos	1. El usuario debe tener acceso al Ecosistema Académico – CORE UPCH. 2. El usuario debe tener acceso a la Página de Gestión de horarios. 3. El usuario debe tener acceso a la pestaña Programación Académica.	
Datos de Prueba	Nivel de Formación: NIVELACIÓN Periodo: 20251 Programa: NIVELACIÓN UPCH Asignatura: BIOLOGIA Programación Académica: N002	
N°	Instrucción	Resultado

1	<p>Ubico el botón Docentes de la Programación Académica en la parte superior – Opciones</p> <p>Se activa cuando tenemos un registro seleccionado.</p>	
2	<p>En el modal principal se mostrará un listado de los docentes, coordinadores y tutores que fueron asignados desde el módulo Gestión Docente.</p>	
3	<p>¿Como agregamos un coordinador que no está en el listado?</p> <p>Para ello nos vamos al módulo coordinadores académicos- seleccionamos el coordinador y periodo – clic a asignaturas coordinadas y agregamos la asignatura.</p>	



		<div><div>ASIGNATURAS COORDINADAS</div><div>08193714 - ABUGATTAS SABA, JULIO ELIAS (TIEMPO COMPLETO) 20251</div><div><div>[BLG] BIOLOGÍA</div><div>Buscar..</div><div>[BLG] BIOLOGÍA</div><div>[FSCA] FÍSICA</div><div>[MTCS] MATEMÁTICAS</div><div>[OMCA] QUÍMICA</div><div>[RDCC] REDACCIÓN</div></div><div>Mostrar 100 filas #Registros: 1 Anterior 1 Siguiente</div><div>Grabar</div></div>																									
		<div><div>ASIGNATURAS COORDINADAS</div><div>08193714 - ABUGATTAS SABA, JULIO ELIAS (TIEMPO COMPLETO) 20251</div><div><div>Seleccione asignatura</div><div>Asignatura</div><div>[MTCS] MATEMÁTICAS</div><div>[BLG] BIOLOGÍA</div></div><div>Mostrar 100 filas #Registros: 2 Anterior 1 Siguiente</div><div>Grabar</div></div>																									
4	<p>En el módulo de programación académica buscamos al coordinador y clic a asignar.</p> <p>Podemos asignar el rol de coordinador de curso.</p>	<div><div>DOCENTES DE PROGRAMACIÓN ACADÉMICA</div><div>DOCENTES ASIGNADOS</div><div>Asignatura: [BLG] BIOL09IA Programación Académica: N002</div><div>Buscar</div><table><tr><th>Asignado</th><th>Ident.</th><th>Nombres y apellidos</th><th>Rol</th><th>Tipo hora</th></tr><tr><td><input checked="" type="checkbox"/></td><td>25833324</td><td>DIAZ MORALES, WALTER ANIBAL</td><td>Docente</td><td>Teórico/Práctico</td></tr><tr><td><input checked="" type="checkbox"/></td><td>08193714</td><td>ABUGATTAS SABA, JULIO ELIAS</td><td>Coordinador</td><td>Teórico/Práctico</td></tr><tr><td><input type="checkbox"/></td><td>72183271</td><td>RODRIGUEZ AYBAR, MARIA DE JESUS</td><td>Seleccione</td><td>Seleccione</td></tr><tr><td><input type="checkbox"/></td><td>45800743</td><td>VILLEGAS VALENZUELA, FERNANDO SAUL</td><td>Seleccione</td><td>Seleccione</td></tr></table><div>Mostrar 10 filas #Registros: 4 Anterior 1 Siguiente</div><div>Ver docentes asignados</div><div>Grabar</div></div>	Asignado	Ident.	Nombres y apellidos	Rol	Tipo hora	<input checked="" type="checkbox"/>	25833324	DIAZ MORALES, WALTER ANIBAL	Docente	Teórico/Práctico	<input checked="" type="checkbox"/>	08193714	ABUGATTAS SABA, JULIO ELIAS	Coordinador	Teórico/Práctico	<input type="checkbox"/>	72183271	RODRIGUEZ AYBAR, MARIA DE JESUS	Seleccione	Seleccione	<input type="checkbox"/>	45800743	VILLEGAS VALENZUELA, FERNANDO SAUL	Seleccione	Seleccione
Asignado	Ident.	Nombres y apellidos	Rol	Tipo hora																							
<input checked="" type="checkbox"/>	25833324	DIAZ MORALES, WALTER ANIBAL	Docente	Teórico/Práctico																							
<input checked="" type="checkbox"/>	08193714	ABUGATTAS SABA, JULIO ELIAS	Coordinador	Teórico/Práctico																							
<input type="checkbox"/>	72183271	RODRIGUEZ AYBAR, MARIA DE JESUS	Seleccione	Seleccione																							
<input type="checkbox"/>	45800743	VILLEGAS VALENZUELA, FERNANDO SAUL	Seleccione	Seleccione																							

5	<p>Antes de la actualización del registro de los datos, se debe mostrar un mensaje de confirmación y otro mensaje al finalizar la actualización de forma exitosa. En el escenario de encontrarse un error al realizar la actualización, se mostrará un mensaje de error</p>	
Resultados Obtenidos		Éxito. La opción permite asociar un coordinador de curso a una programación académica.
Observaciones		
Ninguno.		
Estado	<input type="checkbox"/> Pendiente <input type="checkbox"/> En Proceso <input checked="" type="checkbox"/> Concluido <input type="checkbox"/> Observado	

CP N° 10: Programación Académica - Docentes de la Programación Académica (Tutor de curso)		
Objetivo	Esta opción permite asignar un tutor de curso para asignar en el horario de la programación académica.	
Pre-Requisitos	4. El usuario debe tener acceso al Ecosistema Académico – CORE UPCH. 5. El usuario debe tener acceso a la Página de Gestión de horarios. 6. El usuario debe tener acceso a la pestaña Programación Académica.	
Datos de Prueba	Nivel de Formación: NIVELACIÓN Periodo: 20251 Programa: NIVELACIÓN UPCH Asignatura: BIOLOGIA Programación Académica: N002	
N°	Instrucción	Resultado
1	Ubico el botón Docentes de la Programación Académica en la parte superior – Opciones Se activa cuando tenemos un registro seleccionado.	
2	En el modal principal se mostrará un listado de los docentes, coordinadores y tutores que fueron asignados desde el módulo Gestión Docente.	
3	¿Como agregamos un coordinador que no está en el listado? Para ello nos vamos al módulo coordinadores académicos-seleccionamos el coordinador y periodo – clic a asignaturas coordinadas y	



agregamos la
asignatura.

ASIGNATURAS DE TUTORES

45600743 - VILLEGAS VALENZUELA, FERNANDO SAUL (TIEMPO COMPLETO) 20251

Seleccione asignatura

Asignatura

[MTTCS] MATEMÁTICAS	
[BLG] BIOLOGIA	

Mostrar 100 filas #Registros: 2 Anterior 1 Siguiete

Grabar

4

En el módulo de
programación
académica
buscamos al
coordinador y
clic a asignar.

Una vez
seleccionado en
el Rol se
muestra por
defecto Tutor
(si está en el
módulo de
Tutores) y en
tipo hora por
defecto se
coloca
Teórico/Practic
o que es el que
se trabaja para
CEPU

DOCENTES DE PROGRAMACIÓN ACADÉMICA

DOCENTES ASIGNADOS

Asignatura: [BLG] BIOLOGIA Programación Académica: N002

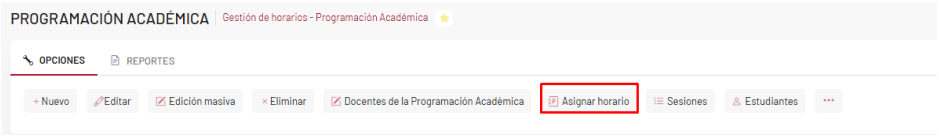
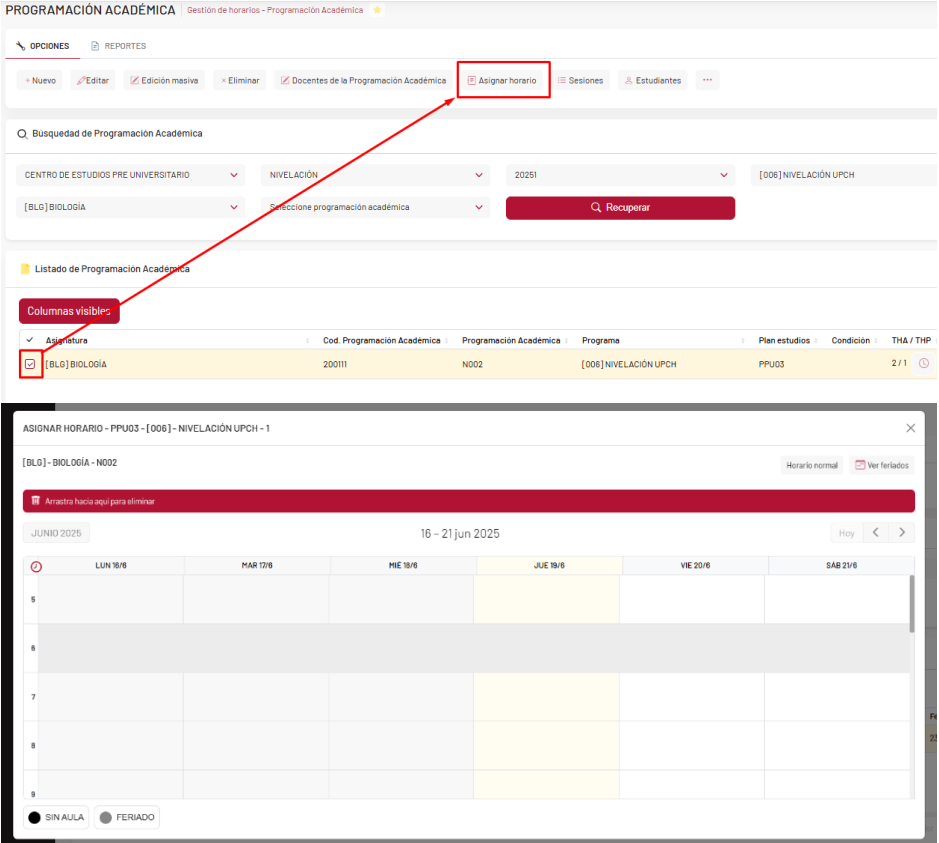
Buscar

Asignado	Ident.	Nombres y apellidos	Rol	Tipo hora
<input checked="" type="checkbox"/>	08193714	ABUGATTAS SABA, JULIO ELIAS	Coordinador	Teórico/Práctico
<input checked="" type="checkbox"/>	25839334	DIAZ MORALES, WALTER ANIBAL	Docente	Teórico/Práctico
<input type="checkbox"/>	72183271	RODRIGUEZ AYBAR, MARIA DE JESUS	Seleccione	Seleccione
<input checked="" type="checkbox"/>	45600743	VILLEGAS VALENZUELA, FERNANDO SAUL	Tutor	Teórico/Práctico

Mostrar 10 filas #Registros: 4 Anterior 1 Siguiete

Ver docentes asignados


Grabar

	3. El usuario debe tener acceso a la pestaña Programación Académica.	
Datos de Prueba	Nivel de Formación: NIVELACIÓN Periodo: 20251 Programa: NIVELACIÓN UPCH Asignatura: BIOLOGIA Programación Académica: N002	
N°	Instrucción	Resultado
1	Ubico el botón Asignar horario en la parte superior – Opciones	
2	Seleccionamos un registro del listado de Programaciones Académicas y clic a Asignar horario	



Registrar horario

Damos clic en un día y hora del calendario.

Si damos clic en  vamos a ver las horas planificadas del curso y las asignadas. Así sabemos cuántas horas hay disponibles para planificar.

3

REGISTRAR HORARIO

Si modifica el rango fechas u horas, se verificará la disponibilidad de docentes y aulas.

Asignatura:*

BIOLOGÍA

Grupo:*

N002

Día seleccionado:*

MIÉRCOLES

Rango de Fechas: *

18/06/2025 - 18/06/2025

Tipo de actividad:*

Selecione

06:00

07:00

Horas: 1

Local:

Selecione

Pabellón:

Selecione

Ambiente disponible:

Selecione

¿Clase virtual?

¿Clase virtual?

¿Paralelo?

¿Paralelo?

Selecione

Docente

Rol

Sin resultados.

[006] - [BLG] BIOLOGÍA - N002

HORAS ASIGNADAS

Número de horas teóricas presencial asignadas: 0

Número de horas prácticas presencial asignadas: 0

Número de horas teóricas virtual asignadas: 0

Número de horas prácticas virtual asignadas: 0

HORAS PLANIFICADAS

Número de horas teóricas presencial planificada: 0

Número de horas prácticas presencial planificadas: 1

Número de horas teóricas virtual planificadas: 0

Número de horas prácticas virtual planificada: 0

4

Llenamos los campos obligatorios: Rango de fechas, tipo de actividad y rango de horas.

Solo se muestran los ambientes disponibles según el rango de fechas y rango de horas.

El ambiente no es un campo obligatorio. Si no lo llenamos no se guardará el local ni el pabellón.

Si activamos el flag clase virtual no se llenará el ambiente.

Clic a grabar.

REGISTRAR HORARIO

Si modifica el rango fechas u horas, se verificará la disponibilidad de docentes y aulas.

Asignatura:
BIOLOGÍA

Grupo:
N002

Día seleccionado:
MIÉRCOLES

Rango de Fechas:
18/06/2025 - 18/06/2025

Tipo de actividad:
Teórico/Práctico

06:00
07:00

Horas: 1

Local:
MIRAFLORES

Pabellón:
PABELLON A

Ambiente disponible:
[BAL03] LABORATORIO 3 | Aforo min.: 30 - Aforo: 30 - Af

¿Clase virtual?
Clase virtual?

¿Paralelo?
Paralelo?



Selecione

Docente	Rol
DIAZ MORALES, WALTER ANIBAL	Docente invitado

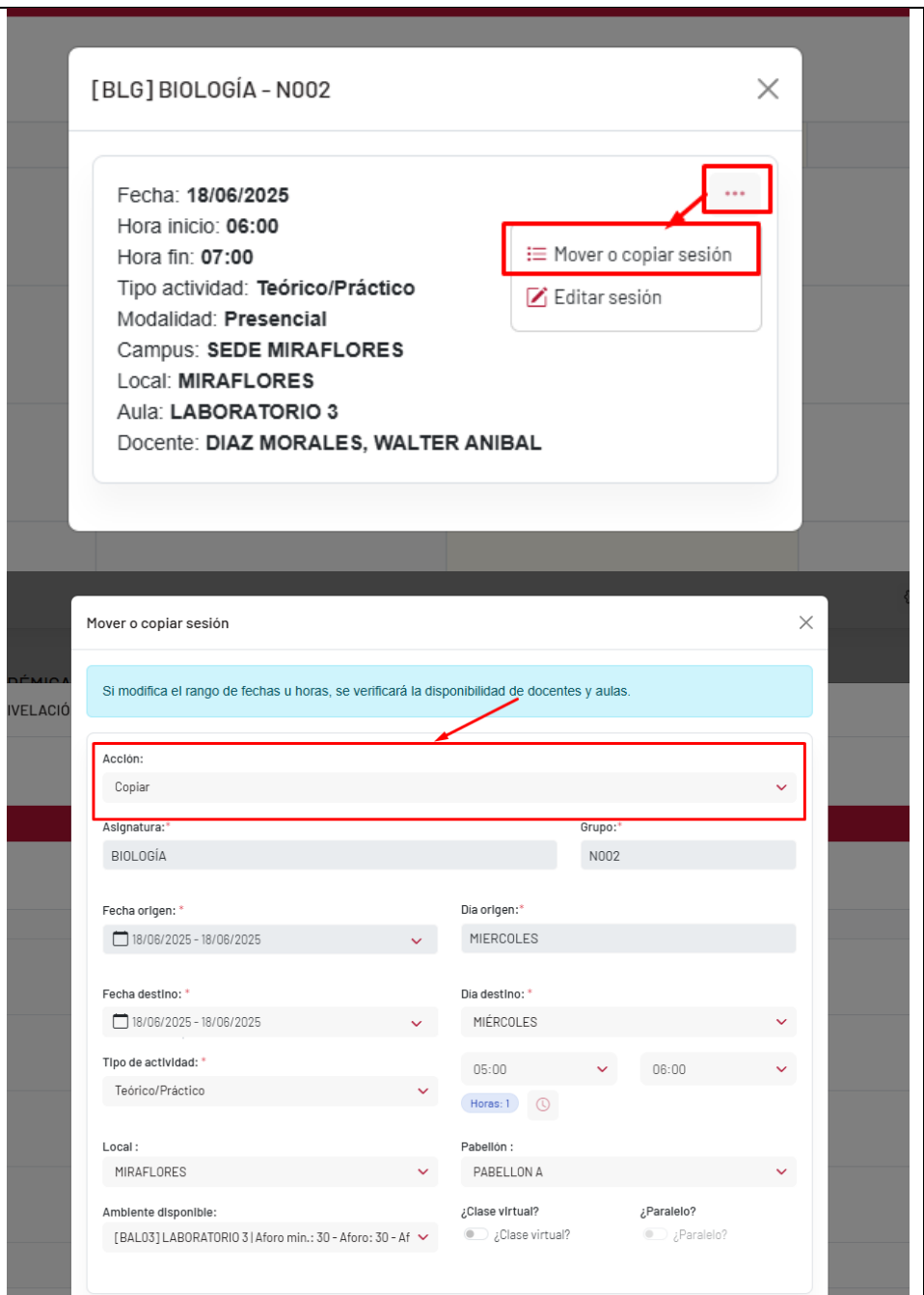
Pabellón:

SE PROCESÓ CORRECTAMENTE!

OK

5	<p>Validaciones:</p> <p>Si superamos las horas planificadas, el ambiente ya está ocupado o hay cruce del horario de docente nos mostrará un mensaje de validación.</p> <p>Ejemplo: Intentamos guardar una sesión más donde el docente ya tiene otra clase asignada para esa misma hora.</p>	
6	<p>Cuando llenamos todas las sesiones la condición de nuestra programación académica cambiará a completo.</p>	
Resultados Obtenidos		Éxito. Creamos el horario a una programación académica seleccionado.
Observaciones		
Ninguno.		
Estado	<input type="checkbox"/> Pendiente <input type="checkbox"/> En Proceso <input checked="" type="checkbox"/> Concluido <input type="checkbox"/> Observado	

CP N° 12: Programación Académica - Asignar horario (Mover y copiar)		
Objetivo	Mover y copiar el horario a una programación académica seleccionado.	
Pre-Requisitos	1. El usuario debe tener acceso al Ecosistema Académico – CORE UPCH. 2. El usuario debe tener acceso a la Página de Gestión de horarios. 3. El usuario debe tener acceso a la pestaña Programación Académica.	
Datos de Prueba	Nivel de Formación: NIVELACIÓN Periodo: 20251 Programa: NIVELACIÓN UPCH Asignatura: BIOLOGIA Programación Académica: N002	
N°	Instrucción	Resultado

1	<p>Estando en el calendario de asignar horario.</p> <p>Podemos dar un clic a la sesión que queremos mover o copiar.</p> <p>Especificamos que acción deseamos realizar.</p>	
---	--	---



2

Copiar:

Si seleccionamos copiar significa que queremos crear nuevas sesiones.

Tenemos la opción de ingresar un intervalo de fechas y un día en que las sesiones serán creadas según el rango de horas.

Si hacemos cambios en la fecha destino o día destino se limpiará el pabellón y ambiente para mostrarse los disponibles en esas fechas.

Mover o copiar sesión

Si modifica el rango de fechas u horas, se verificará la disponibilidad de docentes y aulas.

Acción:

Copiar

Asignatura:

BIOLOGÍA

Grupo:

N002

Fecha origen:

18/06/2025 - 18/06/2025

Día origen:

MIÉRCOLES

Fecha destino:

25/06/2025 - 25/06/2025

Día destino:

MIÉRCOLES

Tipo de actividad:

Teórico/Práctico

09:00

10:00

Horas: 1

Local:

MIRAFLORES

Pabellón:

PABELLON A

Ambiente disponible:

[CV] CESAR VALLEJO | Aforo min.: 31 - Aforo: 31 - Aforo r

¿Clase virtual?

¿Clase virtual?

¿Paralelo?

¿Paralelo?

SE PROCESÓ CORRECTAMENTE!

OK

Seleccione

Docente

DIAZ MORALES, WALTER ANIBAL

Docente

Mostrar 10 filas

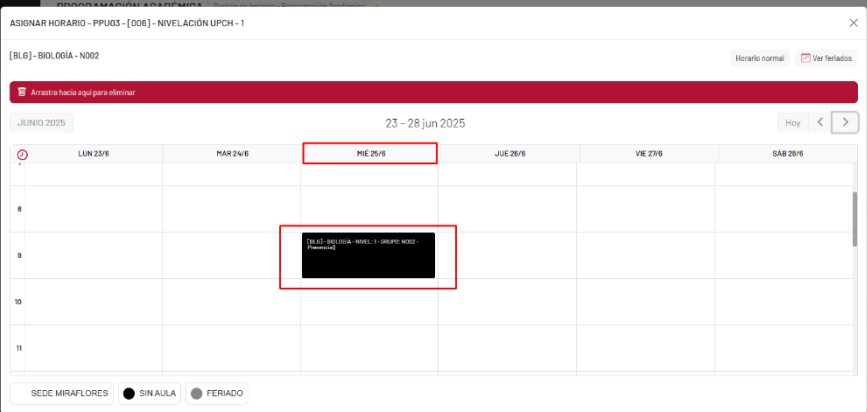
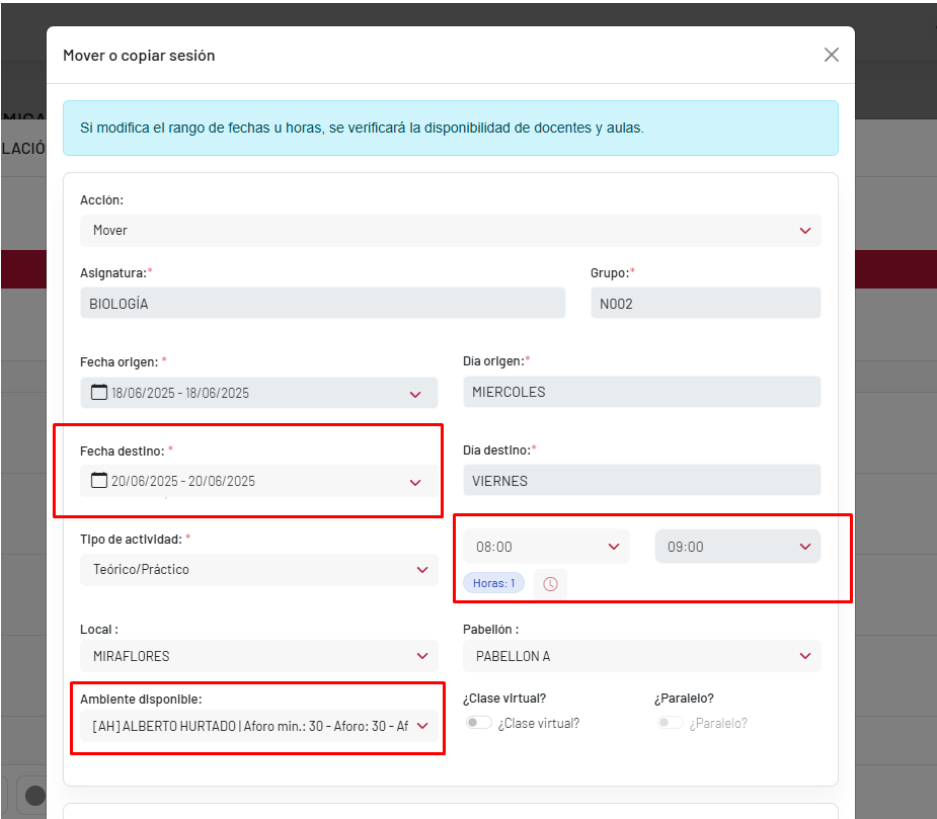
#Registros: 1

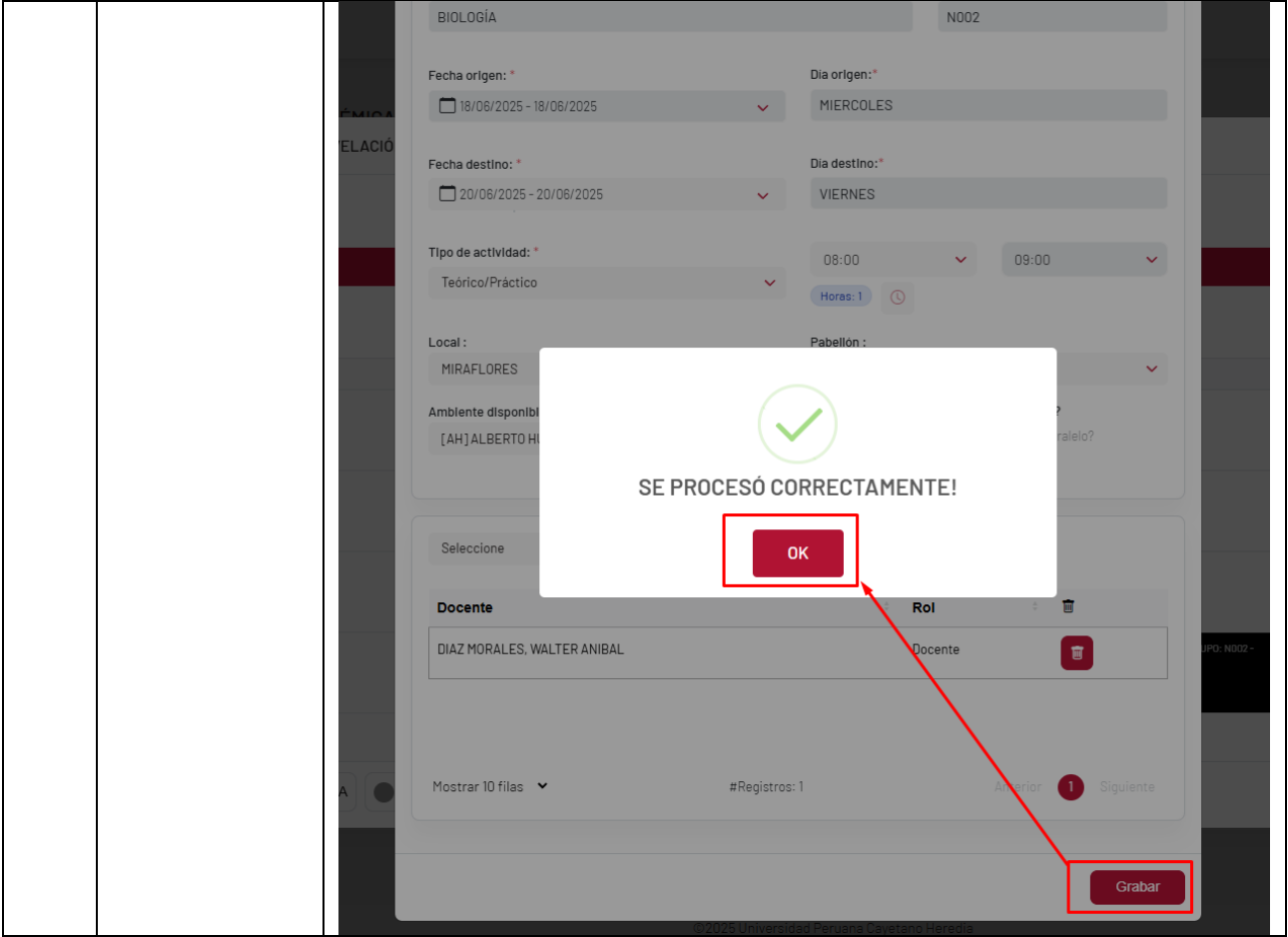
Anterior

1

Siguiente

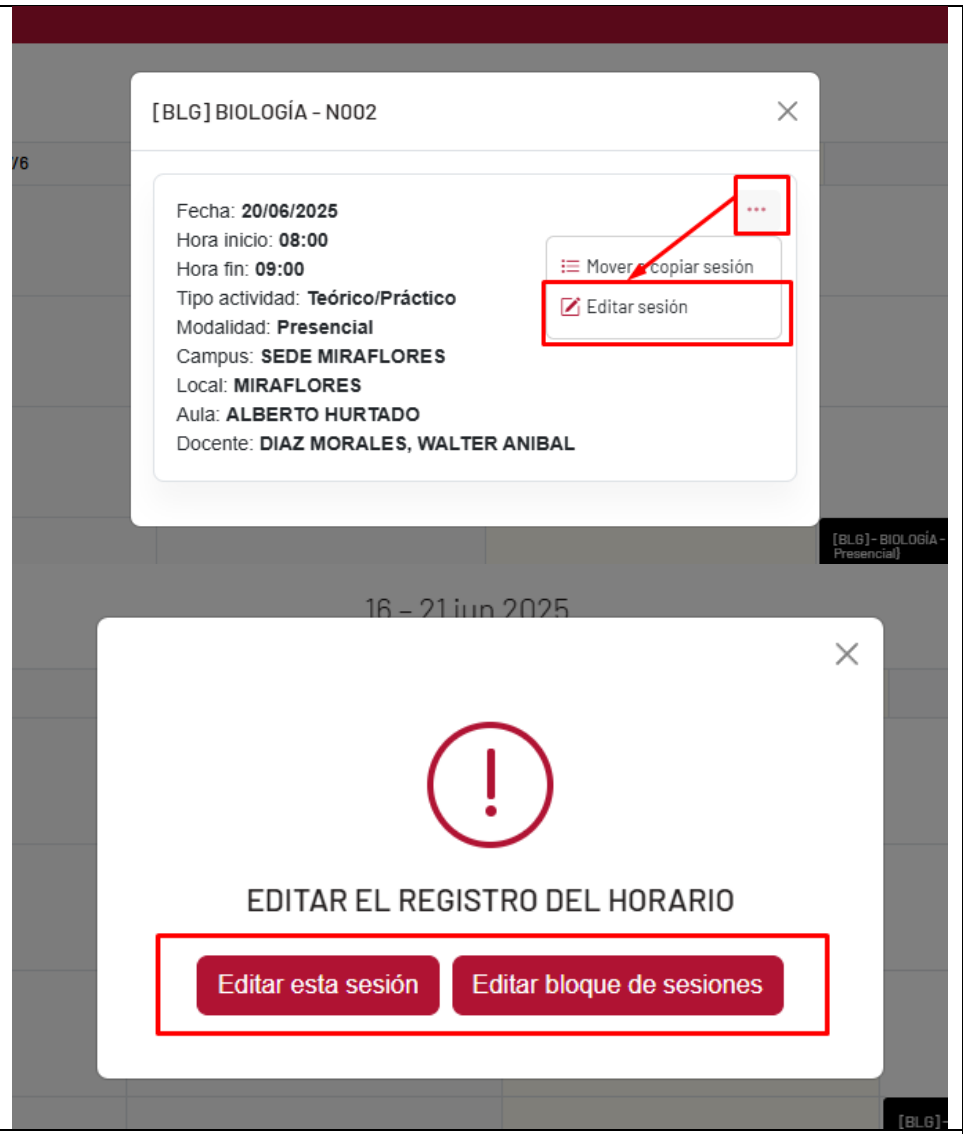
Grabar

		
3	<p>Mover</p> <p>El mover nos permitirá cambiar la fecha de una sesión ya creada. Solo podemos seleccionar una fecha.</p> <p>Solo se puede mover una sesión a la vez por lo que el rango de horas siempre será de una hora.</p> <p>Si modificamos la fecha o rango de horas el ambiente volverá a mostrarnos los disponibles.</p> <p>El flag paralelo estará deshabilitado.</p> <p>Clic para grabar.</p> <p>Si no hay validaciones, nos mostrará un mensaje de éxito. En el escenario de encontrarse un error al realizar el registro, se mostrará un mensaje de error.</p>	



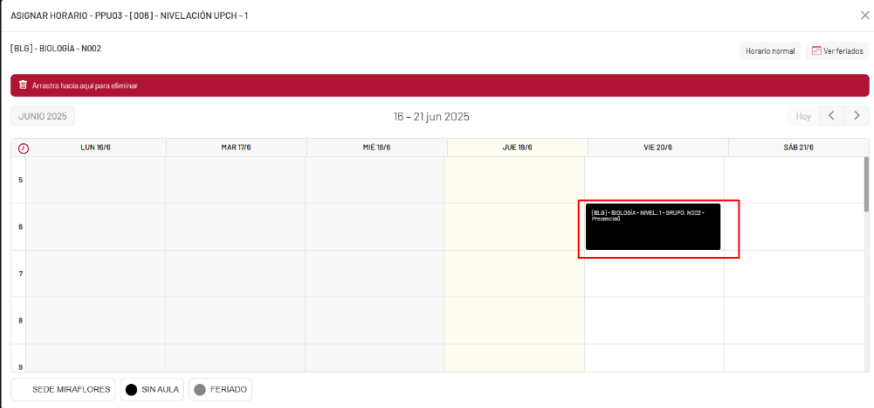
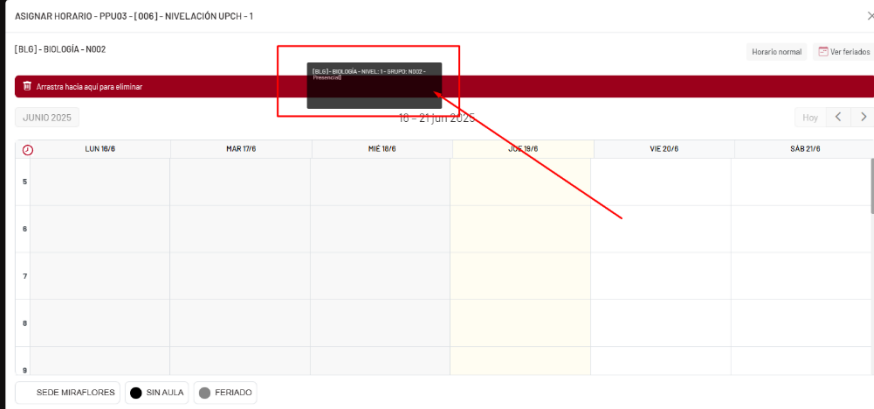
Resultados Obtenidos	Éxito. Mover y copia un horario a una programación académica seleccionado.
Observaciones	
Ninguno.	
Estado	<input type="checkbox"/> Pendiente <input type="checkbox"/> En Proceso <input checked="" type="checkbox"/> Concluido <input type="checkbox"/> Observado

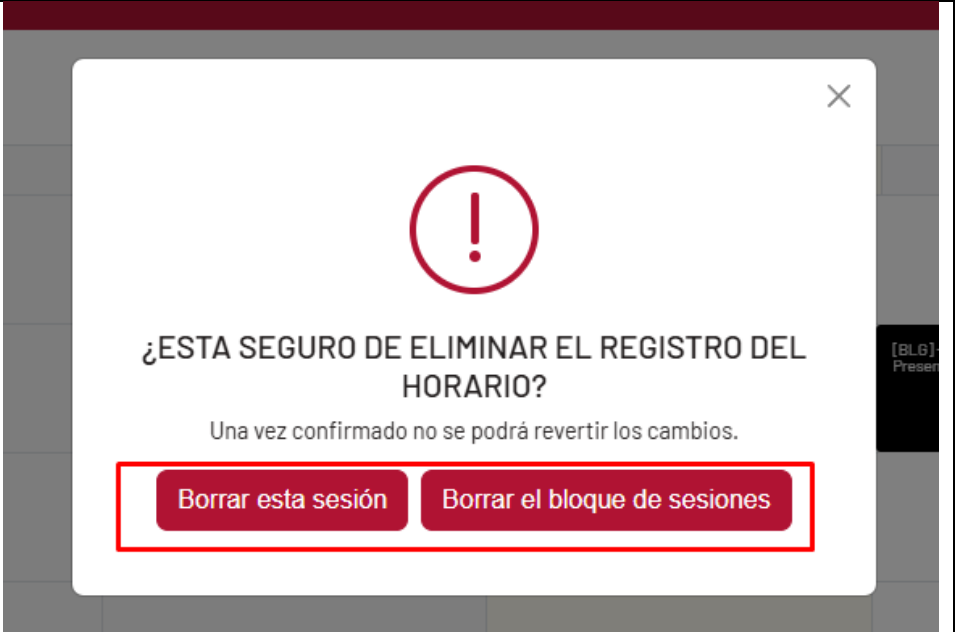
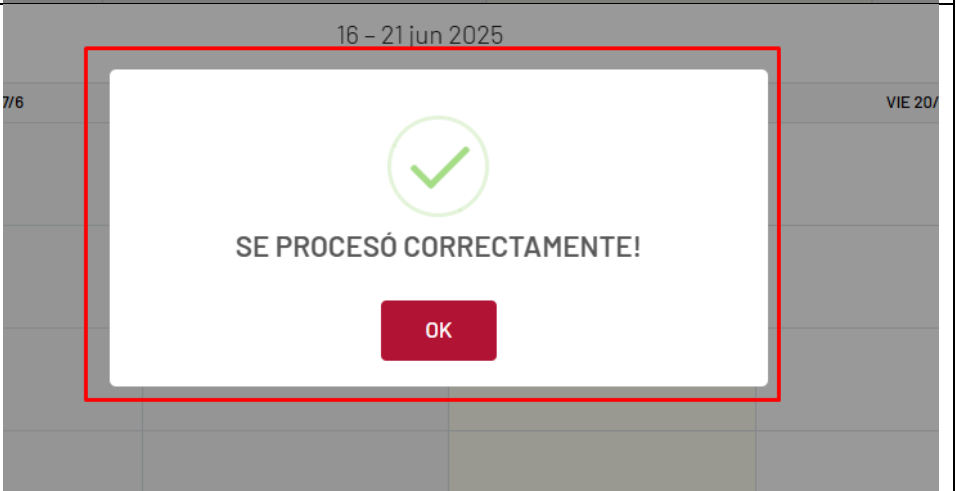
CP N° 13: Programación Académica - Asignar horario (Editar)		
Objetivo	Editar individual o de forma masiva el horario a una programación académica seleccionada.	
Pre-Requisitos	1. El usuario debe tener acceso al Ecosistema Académico – CORE UPCH. 2. El usuario debe tener acceso a la Página de Gestión de horarios. 3. El usuario debe tener acceso a la pestaña Programación Académica.	
Datos de Prueba	Nivel de Formación: NIVELACIÓN Periodo: 20251 Programa: NIVELACIÓN UPCH Asignatura: BIOLOGIA Programación Académica: N002	
N°	Instrucción	Resultado

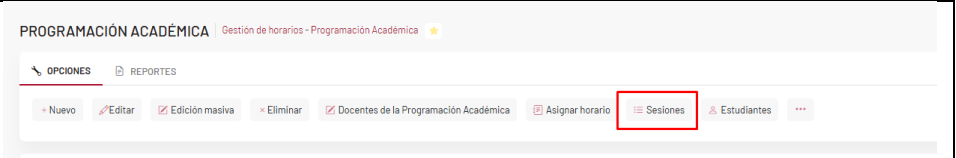
1	<p>Estando en el calendario de asignar horario.</p> <p>Podemos dar un clic a la sesión que queremos editar.</p> <p>Nos mostrará dos opciones.</p> <p>El “Editar esta sesión” solo realizará cambios en la sesión seleccionada.</p> <p>Y “Editar bloque de sesiones” realizará cambios desde la fecha seleccionada en adelante.</p>	
2	<p>Para ambas opciones, solo se podrá editar el ambiente, la modalidad, y los docentes.</p>	

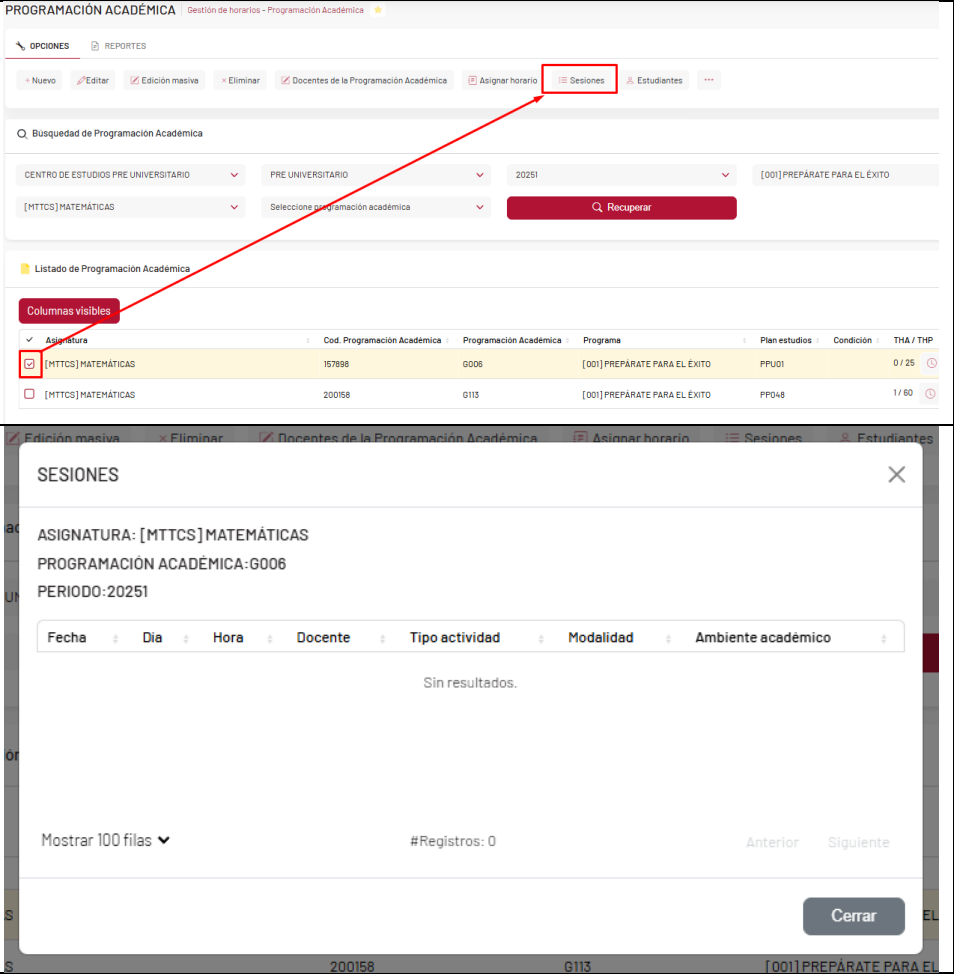
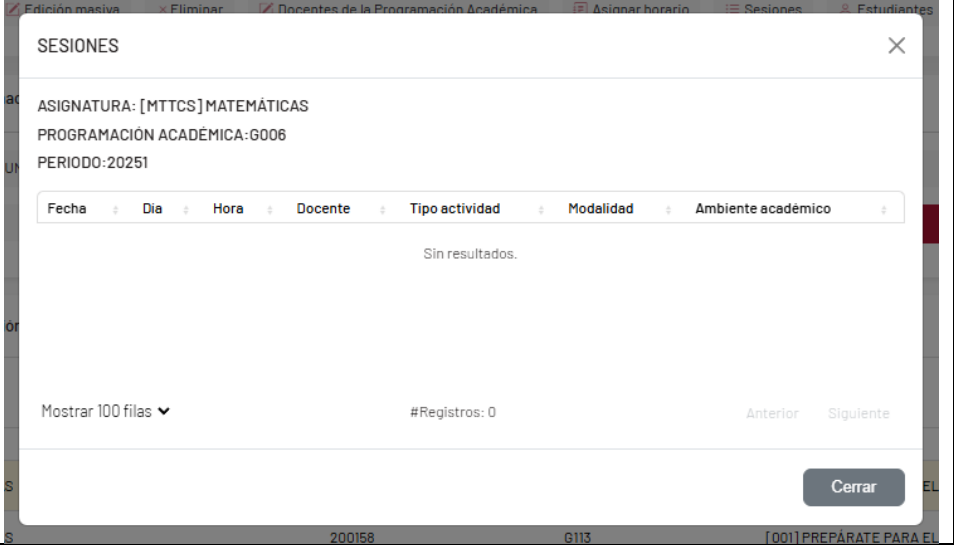
		<div><div>EDITAR SESIÓN</div><div>Si modifica el rango fechas u horas, se verificará la disponibilidad de docentes y aulas.</div><div><div>Asignatura:</div><div>BIOLOGÍA</div></div><div><div>Grupo:</div><div>N002</div><div><div>Día seleccionado:</div><div>VIERNES</div><div><div>Rango de Fechas:</div><div>20/08/2025 - 20/08/2025</div></div></div></div><div><div>Tipo de actividad:</div><div>Teórico/Práctico</div><div><div>08:00</div><div>09:00</div><div>Horas: 1</div></div></div><div><div>Local:</div><div>MIRAFLORES</div><div><div>Pabellón:</div><div>PABELLON A</div></div><div><div>Ambiente disponible:</div><div>[AH] ALBERTO HURTADO Aforo min.: 30 - Aforo: 30 - Af</div><div><div>¿Clase virtual?</div><div>¿Clase virtual?</div><div>¿Paralelo?</div><div>¿Paralelo?</div></div></div><div><div>Selecione</div><div><table><thead><tr><th>Docente</th><th>Rol</th><th></th></tr></thead><tbody><tr><td>DIAZ MORALES, WALTER ANIBAL</td><td>Docente</td><td></td></tr></tbody></table></div></div></div></div>	Docente	Rol		DIAZ MORALES, WALTER ANIBAL	Docente	
Docente	Rol							
DIAZ MORALES, WALTER ANIBAL	Docente							
3	<p>Para el ejemplo deseccionamos el pabellón y agregamos un docente.</p> <p>Clic para grabar.</p> <p>Si no hay validaciones, nos mostrará un mensaje de éxito. En el escenario de encontrarse un error al realizar el registro, se mostrará un mensaje de error.</p>	<div><div><div>Local:</div><div>MIRAFLORES</div><div><div>Pabellón:</div><div>PABELLON A</div></div><div><div>Ambiente disponible:</div><div>[CM] CARLOS MONGE Aforo min.: 30 - Aforo: 30 - Aforo</div><div><div>¿Clase virtual?</div><div>¿Clase virtual?</div><div>¿Paralelo?</div><div>¿Paralelo?</div></div></div><div><div>Selecione</div><div><table><thead><tr><th>Docente</th><th>Rol</th><th></th></tr></thead><tbody><tr><td>DIAZ MORALES, WALTER ANIBAL</td><td>Docente</td><td></td></tr></tbody></table></div></div></div><div><div>Mostrar 10 filas</div><div>#Registros: 1</div><div>Anterior 1 Siguiente</div><div>Grabar</div></div><div><div>SE PROCESÓ CORRECTAMENTE!</div><div>OK</div></div></div>	Docente	Rol		DIAZ MORALES, WALTER ANIBAL	Docente	
Docente	Rol							
DIAZ MORALES, WALTER ANIBAL	Docente							

Resultados Obtenidos	Éxito. Editamos individual o de forma masiva un horario a una programación académica seleccionada.
Observaciones	
Ninguno.	
Estado	<input type="checkbox"/> Pendiente <input type="checkbox"/> En Proceso <input checked="" type="checkbox"/> Concluido <input type="checkbox"/> Observado

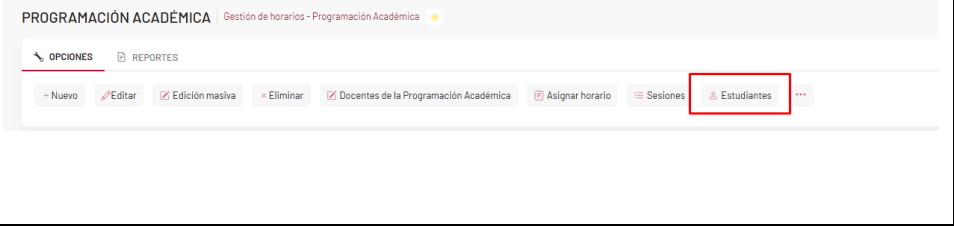
CP N° 14: Programación Académica - Asignar horario (Eliminar)		
Objetivo	Eliminar individual o de forma masiva el horario a una programación académica seleccionada.	
Pre-Requisitos	1. El usuario debe tener acceso al Ecosistema Académico – CORE UPCH. 2. El usuario debe tener acceso a la Página de Gestión de horarios. 3. El usuario debe tener acceso a la pestaña Programación Académica.	
Datos de Prueba	Nivel de Formación: NIVELACIÓN Periodo: 20251 Programa: NIVELACIÓN UPCH Asignatura: BIOLOGIA Programación Académica: N002	
N°	Instrucción	Resultado
1	<p>Estando en el calendario de asignar horario.</p> <p>Arrastrar la sesión que deseamos eliminar.</p> <p>Nos mostrará dos opciones.</p> <p>El “Borrar esta sesión” solo eliminará la sesión seleccionada.</p> <p>Y “Borrar bloque de sesiones” eliminará desde la fecha seleccionada en adelante.</p>	 

		
2	Para ambas opciones, al dar se eliminará la/s sesiones.	
Resultados Obtenidos		Éxito. Eliminamos individual o de forma masiva horarios a la programación académica seleccionada.
Observaciones		
Ninguno.		
Estado		<input type="checkbox"/> Pendiente <input type="checkbox"/> En Proceso <input checked="" type="checkbox"/> Concluido <input type="checkbox"/> Observado

CP N° 15: Programación Académica - Sesiones		
Objetivo	Mostrar las sesiones asignadas a una programación académica.	
Pre-Requisitos	1. El usuario debe tener acceso al Ecosistema Académico – CORE UPCH. 2. El usuario debe tener acceso a la Página de Gestión de horarios. 3. El usuario debe tener acceso a la pestaña Programación Académica.	
Datos de Prueba	Nivel de Formación: PRE UNIVERSITARIO Periodo: 20251 Programa: PREPARATE PÁRA EL EXITO Asignatura: BIOLOGIA Programación Académica: G006	
N°	Instrucción	Resultado
1	Ubico el botón Sesiones en la parte superior – Opciones	

	<p>Se selecciona una programación académica de la “Lista de Programación Académica” y se mostrará una ventana modal con el horario asignado a la programación académica.</p>	
2	<p>Verificamos que las sesiones mostradas coinciden con las sesiones creadas.</p>	

Resultados Obtenidos	Éxito. Se muestran las sesiones asignadas a una programación académica.
Observaciones	
Ninguno.	
Estado	<input type="checkbox"/> Pendiente <input type="checkbox"/> En Proceso <input checked="" type="checkbox"/> Concluido <input type="checkbox"/> Observado

CP N° 16: Programación Académica - Estudiantes		
Objetivo	Mostrar los estudiantes matriculados en la Programación Académica	
Pre-Requisitos	1. El usuario debe tener acceso al Ecosistema Académico – CORE UPCH. 2. El usuario debe tener acceso a la Página de Gestión de horarios. 3. El usuario debe tener acceso a la pestaña Programación Académica.	
Datos de Prueba	Nivel de Formación: PRE UNIVERSITARIO Periodo: 20251 Programa: PREPARATE PARA EL ÉXITO Asignatura: MATEMÁTICAS Programación Académica: N002	
N°	Instrucción	Resultado
1	<p>Ubico el botón Estudiantes en la parte superior – Opciones</p> <p>Se selecciona una programación académica de la “Lista de</p>	

programación académica” y se mostrará una ventana modal con el horario asignado a la programación académica.

Verificamos que se muestra los estudiantes con estado matriculado.

3

En la parte superior derecha tenemos la opción para exportar el listado en formato Excel.

ESTUDIANTES ASIGNATURA - PROGRAMACIÓN ACADÉMICA

[MTICS] MATEMÁTICAS - PROGRAMACIÓN ACADÉMICA: 6006 | 20251

Exportar

Buscar

Ident.	Nombres	Programa	Estado estudiante	Condición	Promedio	Tipo de beca	Categoría	Pond. Acum.	Créd. Acum.	N Vez Matriculado
61841694	ACERO ALCANTARA, STEFANO MIJUEL	[001] - PREPÁRATE PARA EL ÉXITO	Activo	Matriculado	-	-	-	0	0	1
71381005	ACERO CASTELLU, ANDELUNA ARELY	[001] - PREPÁRATE PARA EL ÉXITO	Activo	Matriculado	16.00	-	-	0	0	1
71329704	ACOSTA SILVIA, Marlon Ruben	[001] - PREPÁRATE PARA EL ÉXITO	Activo	Matriculado	16.00	-	-	0	0	1
62061622	ACUÑA BENECIO, Fabrice Max	[001] - PREPÁRATE PARA EL ÉXITO	Activo	Matriculado	16.00	-	-	0	0	1
71463644	ALEGRIA VALENCIA, GABRIELA ALEJANDRA	[001] - PREPÁRATE PARA EL ÉXITO	Activo	Matriculado	16.00	-	-	0	0	1
60888016	ALFARO BOCA, BRITLEY VITO	[001] - PREPÁRATE PARA EL ÉXITO	Activo	Matriculado	16.00	-	-	0	0	1
73165633	ALTAMIRANO PERINO, ADRIAN	[001] - PREPÁRATE PARA EL ÉXITO	Activo	Matriculado	5.00	-	-	0	0	1
71432781	ALVA MAYOR, DOMINICA	[001] - PREPÁRATE PARA EL ÉXITO	Separado por bajo rendimiento	Matriculado	5.00	-	-	0	0	1
US70166218	AVULA, VENNILA	[001] - PREPÁRATE PARA EL ÉXITO	Activo	Matriculado	-	-	-	0	0	1

Mostrar 100 filas

#Registros: 9

Anterior

Siguiente

Cerrar

EXPORTAR LISTA DE ESTUDIANTES ASIGNATURA

¿Está seguro de continuar con el proceso?

Aceptar

Cuadro de nombres

Ident.	Nombres	Programa	Estado estud	Condición	Promedio	Tipo de beca	Categoría	Pond. Acum.	Créd. Acum.	N Vez Matriculado
1	61841694	ACERO ALCAN	[001] - PREP	Activo	Matriculado	-	-	0	0	1
2	71381005	ACERO GASTI	[001] - PREP	Activo	Matriculado	16.00	-	0	0	1
3	71329704	ACOSTA SILV	[001] - PREP	Activo	Matriculado	16.00	-	0	0	1
4	62061622	ACUÑA BENC	[001] - PREP	Activo	Matriculado	16.00	-	0	0	1
5	71463644	ALEGRIA VAL	[001] - PREP	Activo	Matriculado	16.00	-	0	0	1
6	60888016	ALFARO ROC	[001] - PREP	Activo	Matriculado	16.00	-	0	0	1
7	73165633	ALTAMIRANC	[001] - PREP	Activo	Matriculado	5.00	-	0	0	1
8	71432781	ALVA MAYOF	[001] - PREP	Separado por	Matriculado	5.00	-	0	0	1
9	US70166218	AVULA, VENN	[001] - PREP	Activo	Matriculado	-	-	0	0	1

4

Si seleccionamos el nombre del usuario se abrirá la vista 360 del estudiante.

CONSULTAR DATOS DEL ESTUDIANTE - IDENT: 61841694 - ACERO ALCANTARA, STEFANO MIJUEL [COD UPCH: 200026]

DATOS

NOTAS

AVANCE CURRICULAR

CURSOS POR OFERTAR

HORARIO

MATRÍCULA ACADÉMICA

FINANZAS

REQUISITOS DE MATRÍCULA

PASOS DE MATRÍCULA

Información Personal

Tipo de documento: DNI

Apellido paterno: ACERO

Edad actual: 21

Número de documento: 61841694

Apellido materno: ALCANTARA

Fecha de nacimiento: 15/08/2004

Género: Masculino

Primer nombre: STEFANO MIJUEL

Libreta militar: No

Estado civil: Soltero

Segundo nombre: MIJUEL

Nacionalidad: Peruano

Fallecido: No

Fecha de fallecimiento: No

¿Cómo quieres que te llamemos?:

Discapacidad: No

Tipo discapacidad: No

Detalle discapacidad: No

Contacto personal

Contacto laboral

Física complementaria

Personas afines

Cerrar

Resultados Obtenidos

Éxito. Se muestra los estudiantes matriculados en la programación académica

Observaciones

Ninguno.

Estado	<input type="checkbox"/> Pendiente	<input type="checkbox"/> En Proceso	<input checked="" type="checkbox"/> Concluido	<input type="checkbox"/> Observado
---------------	------------------------------------	-------------------------------------	---	------------------------------------

Los participantes firman como señal de conformidad a las pruebas realizadas.

Firma de participantes		
Magaly Frías Tapia Director de Centro Preuniversitario	Sheyla Vila Aire Coordinador de Calidad Educativa	
Maykin Iparraguirre Analista Programador	Silvia Tarqui Coordinadora De Proyectos	Paul Silva Pereda Jefe de Innovación Digital