

---

歡迎台灣旅遊交流協會  
Taiwan Hi藍色公路行銷參訪  
臺北港國內離島暨兩岸航線  
旅運場站通關動線簡介

---

單位：基隆港務分公司  
(臺北港營運處)

日期：112年4月16日

# 報告題綱

## 壹、臺北港國內線暨兩岸航線簡介

國內離島航線：馬祖(南竿)-臺北港/南北之星2號

兩岸航線：福建(平潭)-臺北港/海峽號或麗娜輪

## 貳、臺北港旅運場站到港旅客接駁說明

## 參、國內暨兩岸航線接駁通關動線規劃

## 肆、旅運場站設施整備概況

## 伍、臺北港旅運場站未來規劃建議

# 壹、臺北港國內線暨兩岸航線簡介

國內離島航線：馬祖(南竿)-臺北港/南北之星2號  
經營業者：南北海運股份有限公司

兩岸航線：福建(平潭)-臺北港/海峽號或麗娜輪  
經營業者：  
海峽號-福建海峽高速客滾航運有限公司台灣分公司  
麗娜輪-東聯航運股份有限公司

# 國內離島航線：馬祖(南竿)-臺北港/南北之星2號

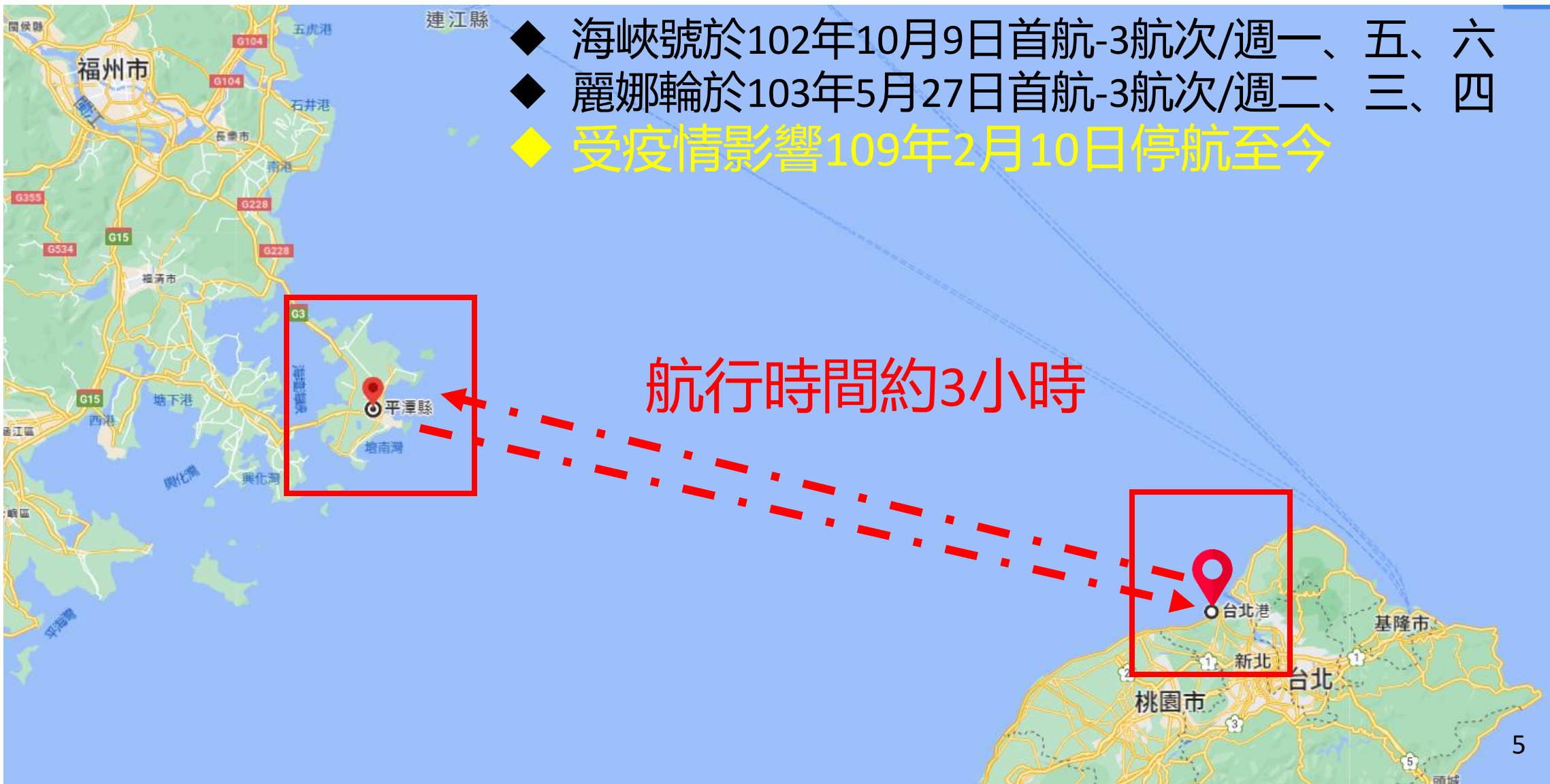
- ◆ 111年4月7日  
臺北港首航
- ◆ 111年9月10日  
停航
- ◆ 112年4月15日  
復航
- ◆ 每3天1航次至  
9月停航



# 兩岸國際航線：福建(平潭)－臺北港

- ◆ 海峽號於102年10月9日首航-3航次/週一、五、六
- ◆ 麗娜輪於103年5月27日首航-3航次/週二、三、四
- ◆ 受疫情影響109年2月10日停航至今

航行時間約3小時



## 貳、臺北港旅運場站到港旅客接駁說明

一、國內離島航線「馬祖(南竿)-臺北港」於112年4月15日復航

(一) 旅運場站-行政大樓1樓第一候船室

(二) 旅運碼頭-東7碼頭

(三) 接駁說明-維持111年原動線，於行政大樓1樓第一候船室報到、購票、候船、安檢，搭接駁車至東7碼頭登船。

二、兩岸航線「福建(平潭)-臺北港」※待復航

(一) 旅運場站-東1-1旅客服務中心

(二) 旅運碼頭-北1碼頭

(三) 接駁說明-因東1-1旅客中心專用通道尚有安全考量，暫不開放旅客人、車直達旅客中心，兩岸航線出境團客及散客需以車隊接駁方式到達管制區內東1-1旅客服務中心。



# 參、國內暨兩岸航線接駁通關動線規劃

## 一、空間分流

(一) 國內線旅客-於行政大樓報到通關、東7碼頭登船。

(二) 兩岸航線旅客：

1. 出境團客-專車直達東1-1旅客中心報到通關、北1碼頭登輪。

2. 出境散客-進行政大樓專屬通道購票接駁至東1-1旅客中心通關登輪。

## 二、時間分流

(一) 國內線(南北之星2號)-上午10時開航，上午9時30分關櫃。

(一) 兩岸航線：

(1) 麗娜輪上午9時開航，上午8時30分關櫃。

(2) 海峽號下午2時30分開航，下午2時0分關櫃。

(3) 行政大樓優先兩岸麗娜輪出境散客購票接駁作業，避免與國內線混流。

# 參、國內暨兩岸航線接駁通關動線規劃

## 三、接駁動線分流

### (一)國內離島航線

1. **出港**旅客於行政大樓安檢後接駁至**東7碼頭**登船。
2. **進港**旅客於**東7碼頭**下船接駁至管制區外離港。

### (二)兩岸航線

1. **出境團客**專車經3號崗**直達東1-1旅客中心**。
  - (1) 承辦旅行社事先將出境團客名單含專車司機、車號、旅客名單等送港警備查。
  - (2) 出境團客專車到港行駛途中旅客無下車直達東1-1旅客中心。
2. **出境散客**於行政大樓搭接駁車**直達東1-1旅客中心**。
3. **入境旅客**通關後搭接駁車**經3崗出管制區外離港**。



## 參、國內暨兩岸航線接駁通關動線規劃

### 國內線：

**團客及散客**於行政大樓1樓安檢接駁至東7碼頭登輪

### 兩岸國際線：

**出境團客**-專車經3崗至旅客中心安檢通關登輪

**出境散客**-行政大樓購票接駁至旅客中心通關登輪

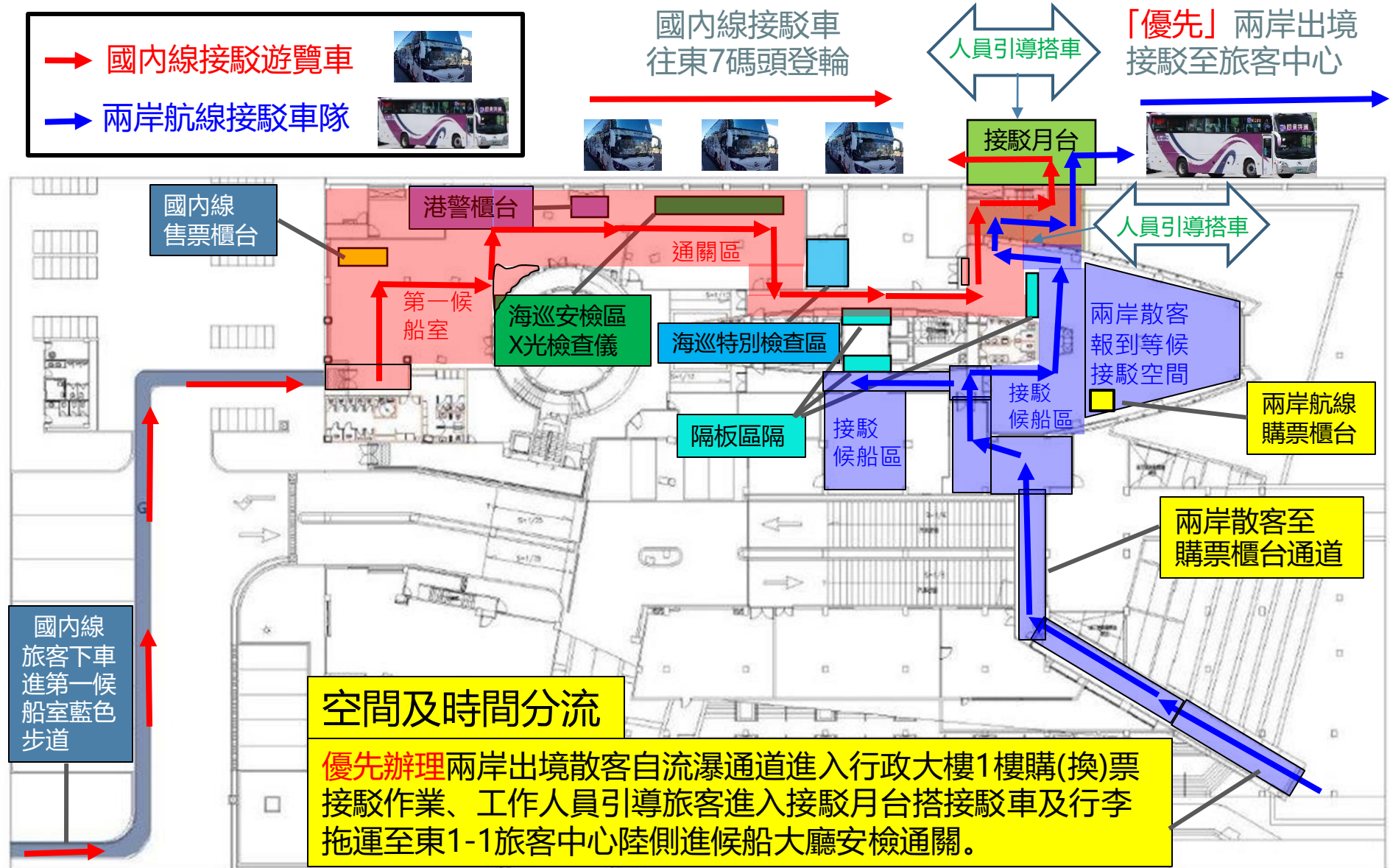
**入境旅客**-下船進東1-1旅客中心通關接駁離港







# 臺北港國內線暨兩岸散客行政大樓安檢接駁動線





# 臺北港兩岸航線出境旅客接駁車隊動線

行政大樓

旅客中心

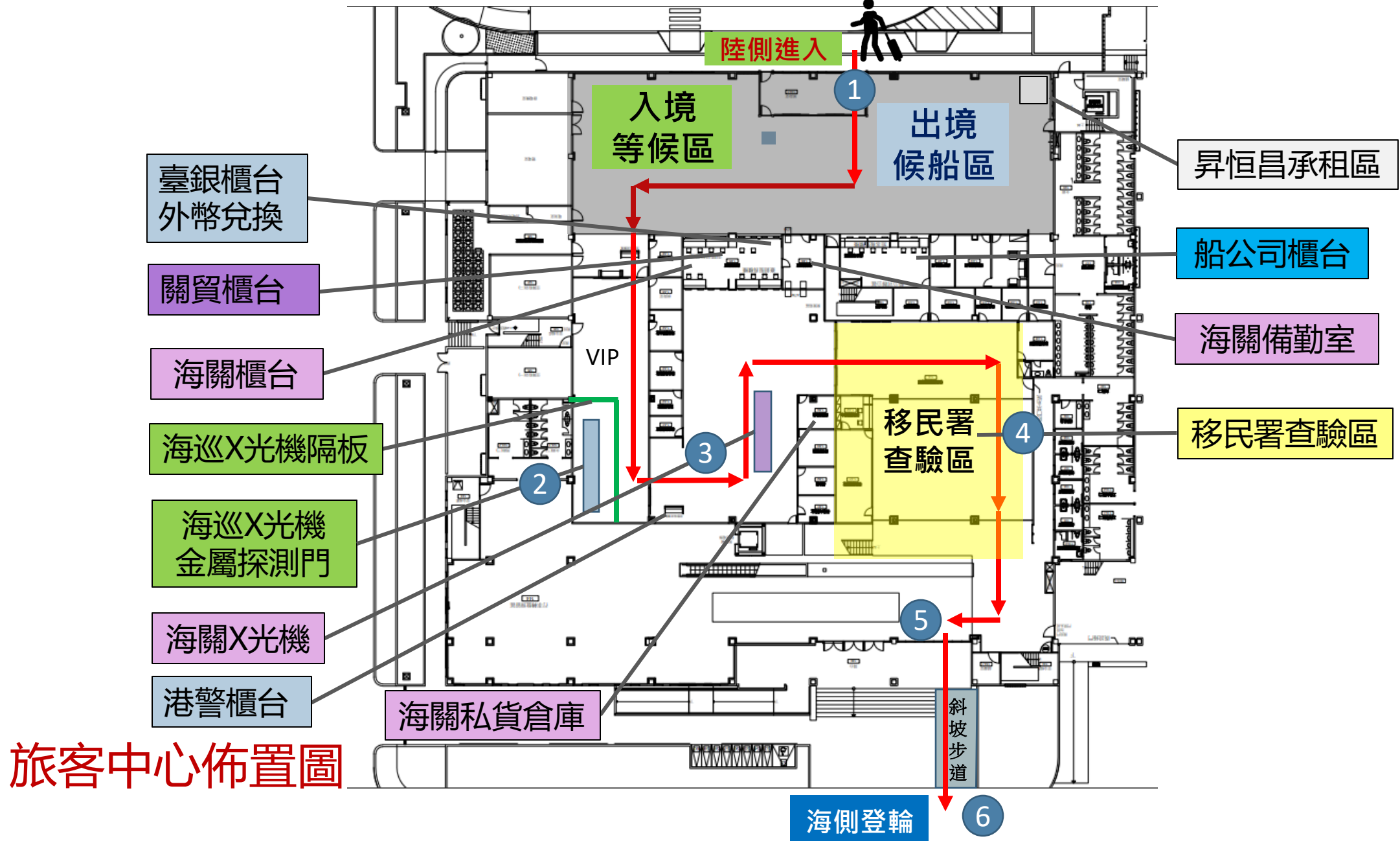
接駁路線：

團客：台64線-3崗-B3-A5-B2-東1-1旅客中心陸側

散客：行政大樓-B3-A5-B2-東1-1旅客中心陸側

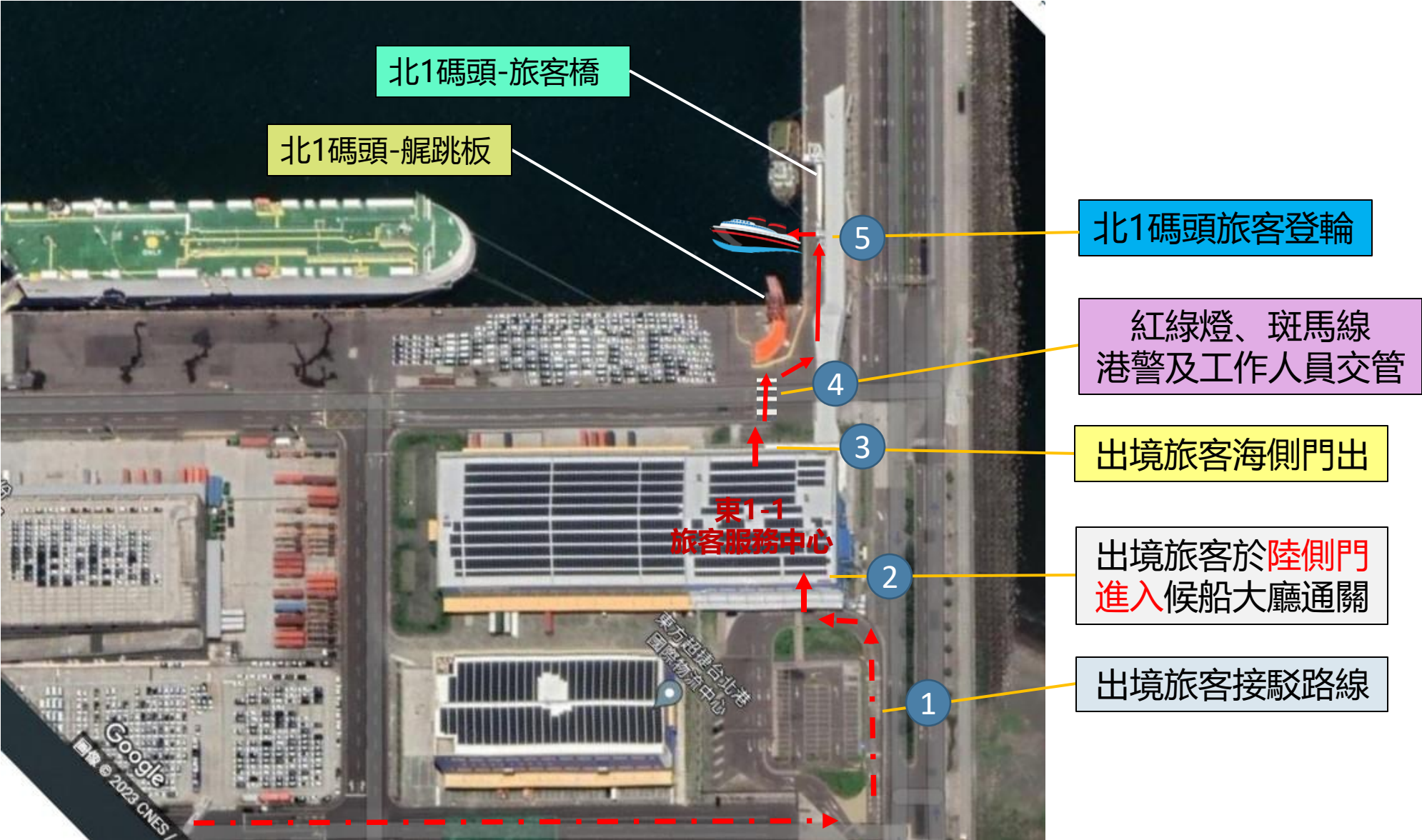


# 臺北港東1-1旅客中心兩岸出境旅客動線規劃



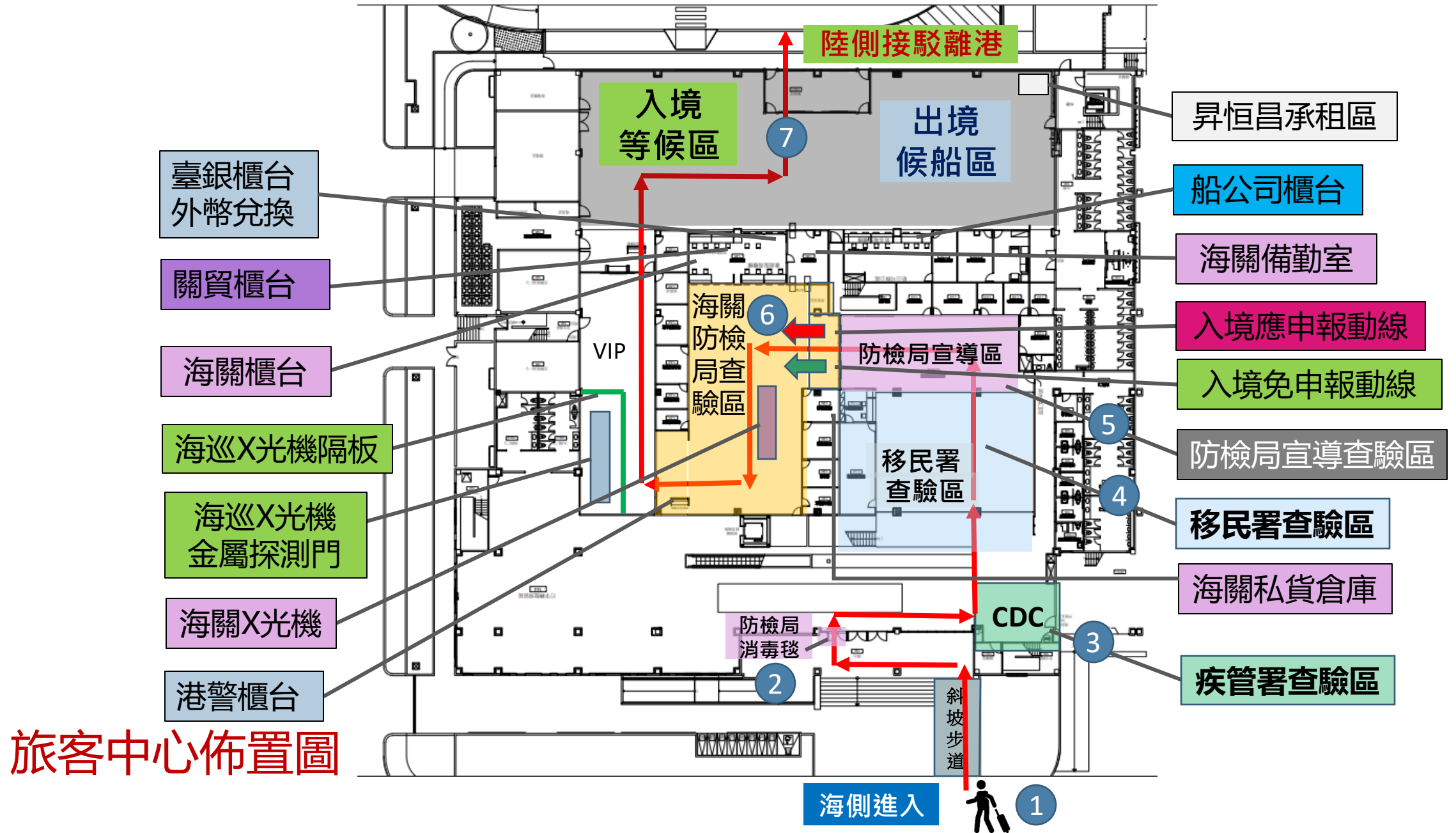
旅客中心佈置圖

# 臺北港東1-1旅客中心兩岸出境旅客通關登輪示意圖

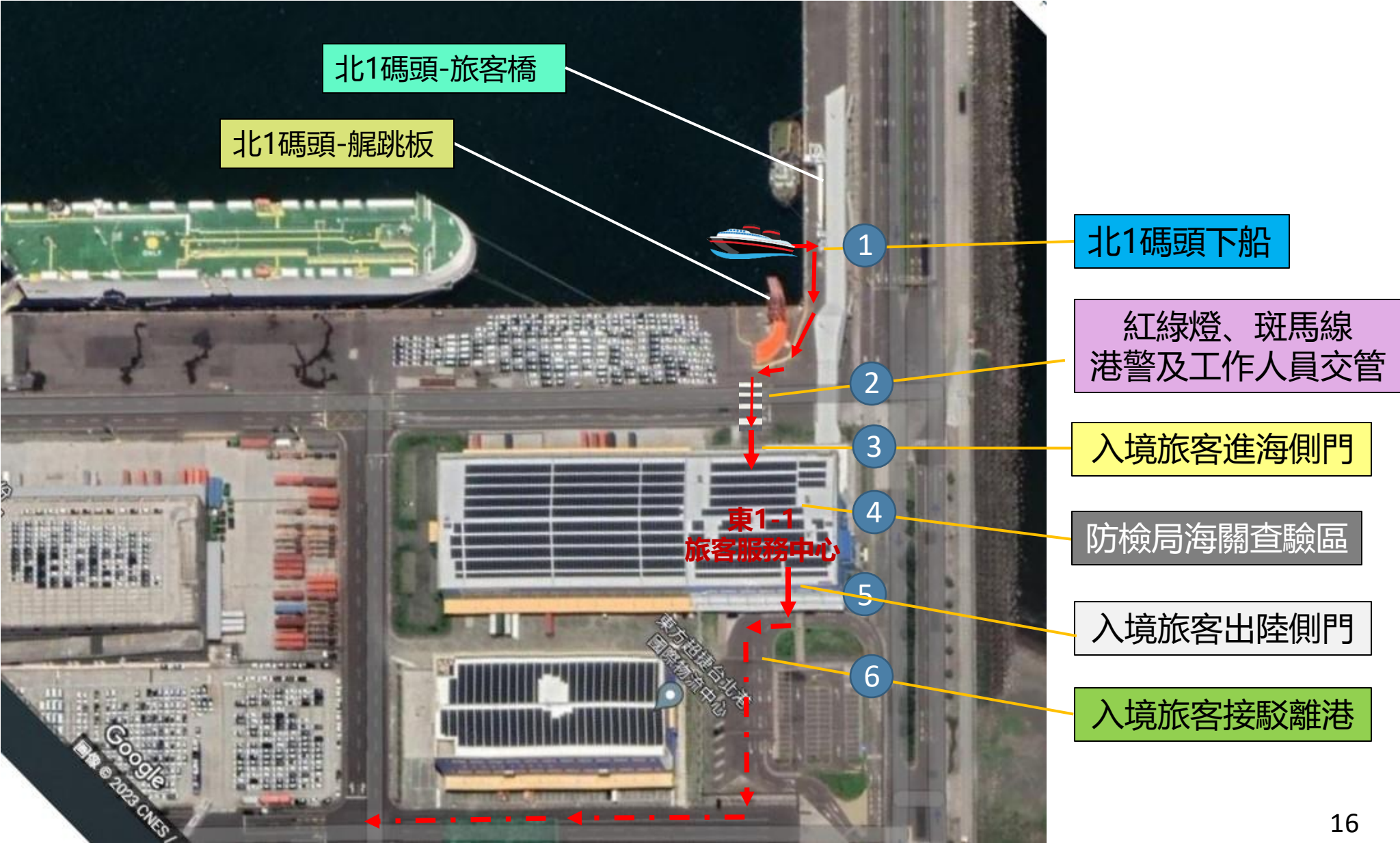




# 臺北港東1-1旅客中心兩岸入境旅客下船離港動線規劃



# 臺北港東1-1旅客中心兩岸入境旅客下船通關離港示意圖



# 伍、臺北港旅運場站未來規劃建議

## 短期建議：

- 設置國內暨兩岸航線到港旅客收費停車場
- 整建臺北港A6空地委外經營停車場業務





# 伍、臺北港旅運場站未來規劃建議

## 中、長期建議：

- **規劃國內及兩岸共用旅客服務中心暨客運碼頭**
- 列入「臺北港未來發展專題研究委外技術服務案」評估
- 評估地點-東立或1散、2散等公司遷移後空地
- 客運碼頭-東立或1散、2散等公司遷移後東碼頭區

評估地點：  
東碼頭區1散、2散、  
東立物流用地



報告完畢  
敬請指教