

# 网页设计与开发实验报告

## 目标:

介绍东北师范大学净月校区的六个地点,一个登录页面以及信息科学与技术学院的相关信息还有一个链接到东师主页。

## 思路与方案:

所有页面均是樱花飘落状态。

首页是一个 index.html 网页,打开左上角是导航栏,又 NENU(链接到东师首页),更多(东师净月详细介绍),登录(一个登录页面),信科(信科学院介绍),右边有个搜索框。搜索框下放是本地当地时间显示,上方正中间是“东北师范大学净月校区”,标题下面有一小段简介。再下方是校园一角,六个标志点(六张照片),下面紧跟小段文字。最下方是东北师范大学的网址。导航栏,点击“NENU”跳转到东师首页,正上方是一个轮播图,可以左右切换图片,间隔 100px 下方是东北师范大学净月校区介绍,最下方一个“返回首页”按钮;点击“信科”跳转到信科网页,最上方是“返回首页”按钮,接着左上角为“信息科学与技术学院”下方两条分割线,接着是信科介绍,接着靠左为“学院领导”,下方是领导表,紧接着为“教学条件”跟着内容,最下方是两条分割线;点击“登录”跳转到个人表单页面,有姓名,邮箱,密码,加一个文本域,正下方两个按钮,一个“send”,一个“返回首页”。

## 解决问题的过程:

由于 IQuery 下载失败,vscode 无法使用 js,最后改用 Dreamweaver

无法安全地连接到此页面

这可能因为您的浏览器使用不安全的 TLS 安全协议。如果这种情况经常发生,请向您的网络管理员联系。

TLS 安全设置未设置为默认设置,这可能导致此错误。

尝试此操作:

• 返回到前一页

更改设置



把图片设置成圆形: 查看笔记,找到是 border-radius 属性问题,百度到设成 50%即可。



图书馆

```
img{
  width: 140px;
  height: 140px;
  border-radius: 50%;
}
```

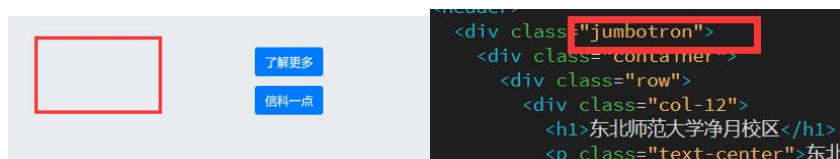
想要分割线有一点样式:查找的博客主

```
<h2>教学条件</h2>
<hr class="sectionTitleRule">
<hr class="sectionTitleRule2">
```

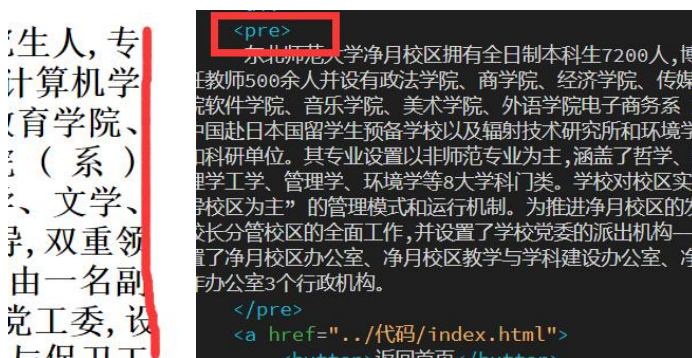
按钮的边框: 忘记了 border 属性, 查看笔记



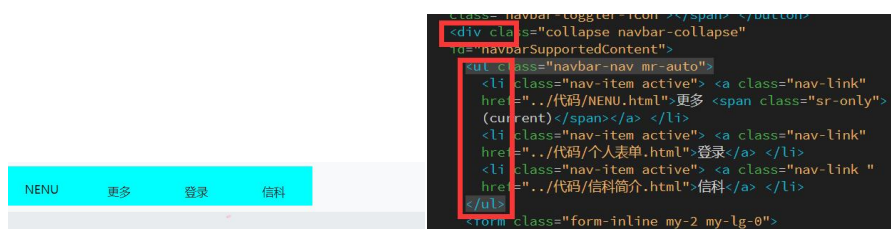
页面背景：最开始把 background 设为灰色，但颜色调不到适合的，后来翻看笔记才想到 Bootstrap 里面的超大屏幕 Jumbotron



图片放大问题：反复查看，代码没问题，过了一天，再看发现 hover 写成了 hove  
文字的边沿对齐问题：放在 pre 标签里，但也对不齐，一次一个字调整的，还是有瑕疵



导航栏问题：设置背景色的时候，把 div 设置了，导致整个横条都是一个色，看不见右边的搜索框了，后来改成了直接设置 li,就可以了。



核心代码：

```
<section>
  <div class="container">
    <div class="row">
      <div class="col-lg-12 mb-4 mt-2 text-center">
        <h2>校园一角</h2>
      </div>
    </div>
  </div>
```

```

</div>
<div class="container">
  <div class="row">
    <div class="col-lg-4 col-md-6 col-sm-12 text-center">
      
      <h3>校训石</h3>
      <p>勤奋创新，为人师表</p>
    </div>
    <div class="col-lg-4 col-md-6 col-sm-12 text-center">
      
      <h3>图书馆</h3>
      <p>净月校区图书馆建筑面积 11000 平方米，有阅览座位 1739 个，2003 年 2 月试开馆，2003 年 10 月 16 日正式开馆。 净月校区图书馆下设 3 个部：办公室、借阅部和参考咨询部。</p>
    </div>
    <div class="col-lg-4 col-md-6 col-sm-12 text-center">
      
      <h3>时钟楼</h3>
      <p>鼓楼是净月教学区的地标性建筑。尖长的塔内直取蓝天，纪录着净月教学区的发展变化。</p>
    </div>
    <div class="col-lg-4 col-md-6 col-sm-12 text-center">
      
      <h3>黄昏</h3>
      <p>唯美的画面留给最好的你</p>
    </div>
    <div class="col-lg-4 col-md-6 col-sm-12 text-center">
      
      <h3>田径场</h3>
      <p>阳光下锻炼身体，自然里快乐成长。</p>
    </div>
    <div class="col-lg-4 col-md-6 col-sm-12 text-center">
      
      <h3>玉带河</h3>
      <p>绿波中你荡漾，冰面上你坚忍。此时的你，如慕丝女神的天籁般抚慰心灵，又如塞壬小姐的歌声般极具诱惑。</p>
    </div>
  </div>
</div>
</section>
<section>
  <h1>信息科学与技术学院</h1>
  <hr>

```

<p>计算机科学与技术学院坐落在长春市净月经济开发区，位于风光秀美的净月潭国家级森林公园附近。2010 年 1 月，在计算机学院的基础上，与教育技术学、图书馆学专业共同组建新学院，计算机学院更名为计算机科学与技术学院。</p>

</section>

</header>

<section class="mainContent">

<section class="section1">

<h2>学院领导</h2>

<hr class="sectionTitleRule">

<hr class="sectionTitleRule2">

<div id="one">

<p><span>院长 :</span> 马志强</p>

<p><span>副院长 :</span> 孙铁利、马志强、孔 俊、赵蔚、徐跃权</p>

<p><span>党委书记 :</span> 马晓燕</p>

<p><span>党委副书记（兼副院长） :</span> 赵玉宝</p>

<p><span>计算机科学系主任（计算机科学与技术专业） :</span>殷明浩</p>

<p><span>教育技术系主任（教育技术学专业） :</span> 郑燕林</p>

<p><span>信息管理系主任（图书馆学专业） :</span> 王翠萍</p>

<p><span>大学计算机基础教学与研究中心主任 :</span> 韩文峰</p>

</div>

</section>

<section class="section2">

<h2>教学条件</h2>

<hr class="sectionTitleRule">

<hr class="sectionTitleRule2">

<article class="section2Content">

<p> 学院具有良好的教学和实验条件，设有计算机教学实验中心、微型机原理、计算机网络、嵌入式系统和数字图书馆等多个实验室，配备了性能精良的实验设备。

</p>

<p> 现有各类实验室 8 个：包括 2 个本科教学实验室，2 个研究生实验室，共有微机 300 余台；1 个计算机网络实验室，包括完备的网络实验设备和 60 台微机；1 个计算机原理实验室；1 个微机原理实验室；1 个嵌入式系统实验室。所有设备均为高性能的配置，完全能够满足教学实验和各类实践、科学研究的需要。

</p>

</article>

</section>

</section>

<div class="one">



</div>

<hr>

<hr>

<div>

<pre>

东北师范大学净月校区拥有全日制本科生 7200 人,博士、硕士研究生人,专任教师 500 余人并设有政法学院、商学院、经济学院、传媒科学学院、计算机学院软件学院、音乐学院、美术学院、外语学院电子商务系 远程与继续教育学院、中国赴日本国留学生预备学校以及辐射技术研究所和环境学院等 13 个院 ( 系 ) 和科研单位。其专业设置以非师范专业为主,涵盖了哲学、经济学、法学、文学、理学工学、管理学、环境学等 8 大学科门类。学校对校区实行“统一领导,双重领导校区为主”的管理模式和运行机制。为推进净月校区的发展和建设,由一名副校长分管校区的全面工作,并设置了学校党委的派出机构——净月校区党工委,设置了净月校区办公室、净月校区教学与学科建设办公室、净月校区学生与保卫工作办公室 3 个行政机构。

```
</pre>
<a href="../代码/index.html">
  <button>返回首页</button>
</a>
</div>
<div class="container">
  <div class="row">
    <div class="col-12 col-md-8 mx-auto">
      <div class="jumbotron">
        <div class="row text-center">
          <div class="text-center col-12">
            <h2>个人信息填写</h2>
          </div>
        </div>
        <hr>
        <hr>
        <div class="text-center col-12">
          <form id="feedbackForm" class="text-center">
            <div class="form-group">
              <label for="name">Name:</label>
              <input type="text" class="form-control" id="name" name="name"
placeholder="Name" aria-describedby="nameHelp">
              <span id="nameHelp" class="form-text text-muted" style="display:
none;">Please enter your name.</span>
            </div>
            <div class="form-group">
              <label for="email">E-Mail:</label>
              <input type="email" class="form-control" id="email" name="email"
placeholder="Email Address" aria-describedby="emailHelp">
              <span id="emailHelp" class="form-text text-muted" style="display:
none;">Please enter a valid e-mail address.</span>
            </div>
            <div class="form-group">
              <label for="password">Password:</label>
              <input type="password" class="form-control" id="password">
```

```
name="password" placeholder="Password" aria-describedby="passwordHelp">
    <span id="passwordHelp" class="form-text text-muted" style="display:
none;">Please enter yourpassword.</span>
</div>
<div class="form-group">
    <label for="message">Message</label>
    <hr>
    <textarea rows="20" cols="100" class="form-control" id="message"
name="message" placeholder="Message" aria-describedby="messageHelp">可附加个人简介
（可不填）:</textarea>
    <span id="messageHelp" class="form-text text-muted" style="display:
none;">Please enter a message.
    </span>
</div>
<button type="submit" id="feedbackSubmit" class="btn btn-primary
btn-lg"> Send</button>
</form>
<br>
<a href="../代码/index.html">
    <button>返回首页</button>
</a>
</div>
</div>
</div>
</div>
</div>
```