

超星学习通自动化完成任务点（GUI 版）

1. 项目简介

1. 本项目是 [\[超星学习通自动化完成任务点\]](#) 的扩展版。
2. 增加了图形界面（GUI）支持，使用 Tkinter 库进行界面设计。
3. 感谢 [\[Samueli924\]](#) 作者提供的开源代码。

2. 使用说明

– 脚本运行

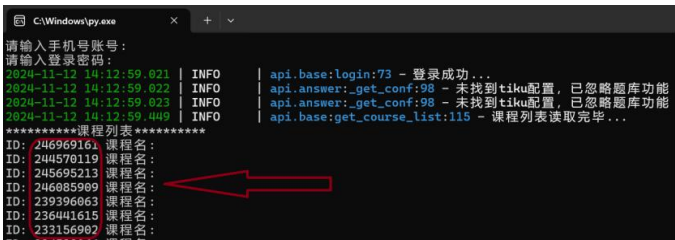
1. 克隆或下载项目到本地。
2. 安装依赖： `pip install -r requirements.txt`
3. 启动程序： `python main.py`

– 脚本自动化运行

1. 启动 `main.py` 。

名称	修改日期	类型	大小
api	2024/11/12 13:56	文件夹	
resource	2024/11/12 14:01	文件夹	
app.py	2024/11/12 14:02	Python File	5 KB
LICENSE	2024/8/3 16:41	文件	35 KB
main.py	2024/11/10 11:54	Python File	9 KB
README.md	2024/11/12 14:09	Markdown 源文件	3 KB
requirements.txt	2024/11/12 14:03	文本文档	1 KB

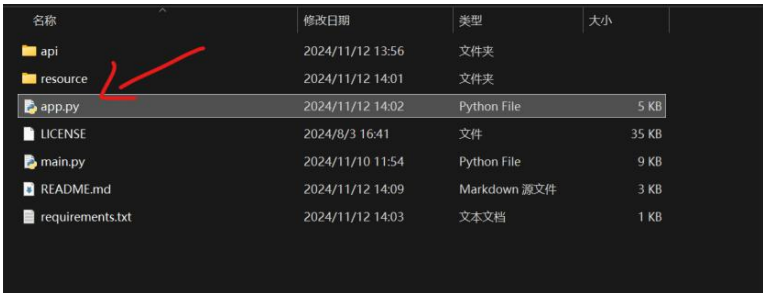
2. 登录并获取课程 ID。



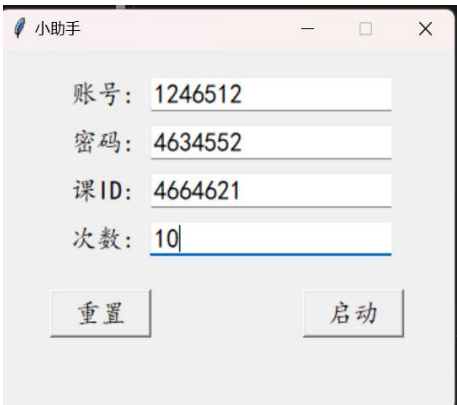
A terminal window titled 'C:\Windows\py.exe' showing the execution of a Python script. The script prompts for a phone number and password, then displays a list of course IDs and names. A red arrow points to the first course ID, 246969161.

```
请输入手机号账号:
请输入登录密码:
2024-11-12 14:12:59.821 | INFO | api.base.login:73 - 登录成功...
2024-11-12 14:12:59.822 | INFO | api.answer.get_conf:98 - 未找到tiku配置, 已忽略题库功能
2024-11-12 14:12:59.823 | INFO | api.answer.get_conf:98 - 未找到tiku配置, 已忽略题库功能
2024-11-12 14:12:59.449 | INFO | api.base.get_course_list:115 - 课程列表读取完毕...
*****课程列表*****
ID: 246969161 课程名:
ID: 244578119 课程名:
ID: 245698213 课程名:
ID: 246085989 课程名:
ID: 239396063 课程名:
ID: 236441615 课程名:
ID: 233156982 课程名:
```

3. 启动 app.py。



4. 填写账号信息、课程 ID 和次数（推荐设置为 10），点击启动按钮就开始自动化任务。



A window titled '小助手' (Assistant) with four input fields for configuration: '账号' (Account), '密码' (Password), '课 ID' (Course ID), and '次数' (Times). Below the fields are two buttons: '重置' (Reset) and '启动' (Start).

账号: 1246512
密码: 4634552
课 ID: 4664621
次数: 10

重置 启动

5. 配置项说明：

1. 为了防止账号被发现异常，自动化程序默认每 30 秒启动一个窗口。
2. 您可以根据自己的情况在 app.py 中调整启动间隔。
3. 下次运行时，无需上面这些繁琐的步骤，直接启动 app.py 即可。
4. 程序会自动读取上次的配置，无需重新输入账号、密码和课程 ID。
5. 如果需要更换课程，只需点击 **重置** 按钮，重新配置课程 ID。

- exe 可执行文件运行

1. 下载 exe 文件

从最新的 [\[Releases\]](#) 页面下载 ChaoXingGUI.7z 文件，然后解压。

2. 运行 exe 文件

- 双击运行 main.exe 文件，拿到课程 ID 后。
- 然后双击运行 app.exe 文件，按照上面的步骤填写账号、密码、课程 ID、次数，点击启动即可。

3. 免责声明

本代码遵循 [\[GPL-3.0\]](#) 协议，任何人不得将本代码用于商业用途。