

USER STORY
“Bebada”
(Belajar Bahasa Daerah)



RAMDHANI

XII – RPL

Sinopsis Aplikasi

Bebada apps adalah aplikasi untuk semua orang indonesia maupun orang asing bisa lebih mengenal bahasa indonesia yang begitu banyak nya. Dan juga zaman sekarang banyak yang sudah melupakan bahasa daerahnya masing masing karena pengaruh zaman sekarang .

Didalam aplikasi ini kita bisa belajar membaca dari berbagai daerah seperti jawa,sunda, dan bali.

Dalam aplikasi ini user akan di berikan beberapa pilihan Bahasa daerah yaitu “Jawa”, “Sunda”, dan ”Bali”.

Pengguna Aplikasi

1. Anak - anak
2. Dewasa / Remaja
3. Orang tua

.

Kegiatan

Pada aplikasi ini akan melakukan kegiatan sebagai berikut :

1. User bisa membaca bahasa daerah .
2. User bisa menjawab kuis dari tiap daerah agar cepat dalam mengingat.
3. User bisa melihat developer.

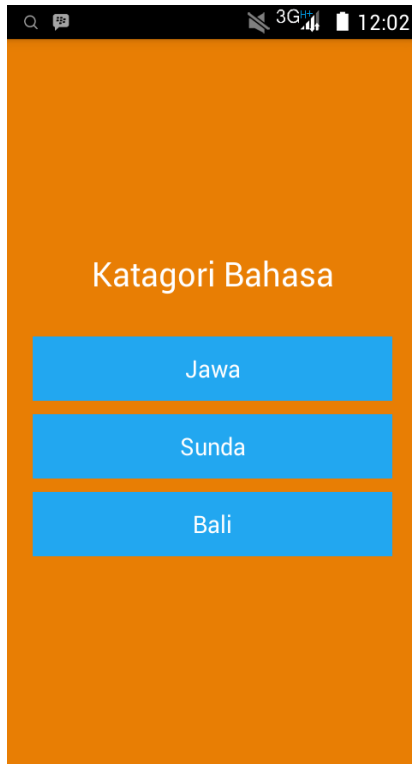
Fitur Aplikasi



Gambar di samping adalah tampilan awal saat aplikasi dibuka.




Gambar di samping adalah Menu aplikasi Bebada (belajar Bahasa daerah)



Gambar di samping adalah tampilan saat pengguna memilih menu "Bahasa daerah"

Pada tampilan ini, pengguna dapat memilih salah satu Bahasa daerah untuk membaca Bahasa daerah tersebut.



Gambar di samping adalah tampilan saat pengguna memilih Bahasa daerah, yaitu "Jawa"

Pada tampilan ini, aplikasi akan memberikan beberapa contoh kata dalam Bahasa jawa dan user bias mendengar kata tersebut.



Selesaikan Quiz Bebasda



Puzzel Kata

Gambar di samping adalah tampilan saat pengguna memilih menu kuis.

Pada tampilan ini, user bias memilih kuis yaitu "Puzzle Kata"



Puzzel Kata

1 / 5



LKAIMB

(jawab dengan huruf besar)

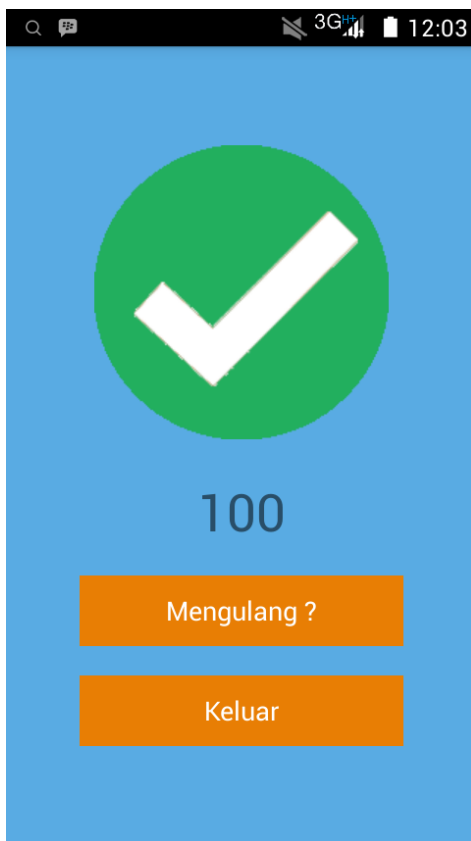
Jawab disini

Cek Jawaban

Gambar di samping adalah tampilan saat pengguna memilih kuis puzzle kata.

Setelah memilih disini user akan dicoba untuk mengingat kembali kata yang tepat untuk Bahasa jawa pada gambar tersebut.

Kata sengaja di buat puzzle agar kemampuan mengingat user akan di uji.

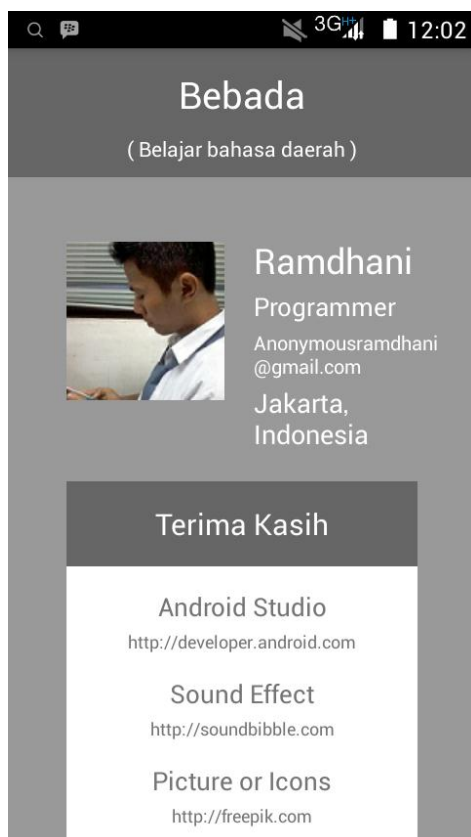


Gambar di samping adalah tampilan saat pengguna berhasil menyelesaikan kuis puzzle kata.

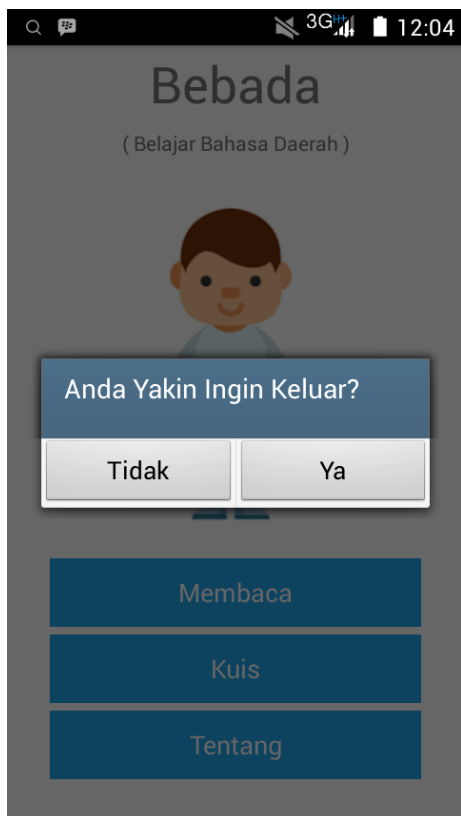
Pada tampilan ini pengguna dapat mengetahui hasil dari kuis yang sudah di ikuti tadi.

Di tampilan tersebut terdapat score penilaian jika menjawab kuis dengan benar semua.

Dan juga ditampilan tersebut ada untuk mengulang kuis dan untuk keluar.



Gambar di samping adalah tampilan about tentang pembuat aplikasi



Gambar di samping adalah tampilan saat pengguna memilih untuk keluar aplikasi.

Kredit Aplikasi

- Nama : Ramdhani
- Kelas : XII-RPL
- Sekolah : SMK NEGERI 10 JAKARTA
- Email : Anonymousramdhani@gmail.com
- Blogger : <http://anonymousramdhani.blogspot.com>
- Web Github : <https://cyberdhani.github.io>
- Facebook : www.facebook.com/dhani.rpl.3