

GRUPA DOCELOWA:

- **Młodzi dorośli** w przedziale wiekowym **20-35 lat**
- **Oczekiwania:**
 - Intuicyjna nawigacja
 - Nowoczesny design
 - Estetyczne i funkcjonalne UI

PRZYKŁADOWE PERSONY:

Persona 1:

- **Imię i nazwisko:** Weronika Nowak
- **Wiek:** 23 lata
- **Zawód:** Specjalistka ds. marketingu
- **Miejsce zamieszkania:** Warszawa, Polska
- **Stan cywilny:** Singielka
- **Zainteresowania:** Zdrowe gotowanie, eksperymentowanie z nowymi przepisami i estetyczne prezentowanie potraw na Instagramie
- **Technologia:**
 - Korzysta w dużej mierze z telefonu zarówno podczas gotowania jak i przeglądania przepisów
- **Potrzeby i oczekiwania:**
 - Potrzebuje przepisów podzielonych na kategorię pod względem trudności i czasu przygotowania, które intuicyjnie mogą być filtrowane
 - Jasne instrukcje krok po kroku
 - Nowoczesna estetyka z minimalistycznym designem i estetycznymi zdjęciami potraw
- **Cel korzystania ze strony internetowej:**
 - Szybkie wyszukiwanie zdrowych przepisów potraw do publikacji ich zdjęć na mediach społecznościowych jak i do codziennego gotowania

Persona 2:

- **Imię i nazwisko:** Mikołaj Kowalski
- **Wiek:** 32 lata

- **Zawód:** Specjalista ds. IT
- **Miejsce zamieszkania:** Kraków, Polska
- **Stan cywilny:** Żonaty, ojciec dwójki dzieci
- **Zainteresowania:** Gotowanie w domu, planowanie posiłków dla rodziny oraz próbowanie kuchni międzynarodowej
- **Technologia:**
 - Używa laptopa do planowania posiłków
 - Korzysta ze smartfonu do przeglądania szczegółów przepisu w trakcie gotowania
- **Potrzeby i oczekiwania:**
 - Filtry pozwalające dostosowywać przepisy wg budżetu, czasu i poziomu trudności
 - Czytelna i spójna estetyka przepisów na różnych urządzeniach
 - Brak wizualnego chaosu
 - Odkrywanie przepisów kuchni polskiej oraz świata (np. kuchni azjatyckiej)
- **Cel korzystania ze strony:**
 - Szybkie znalezienie przepisów dopasowanych do codziennego budżetu i czasu, z myślą o rodzinnych posiłkach i weekendowym gotowaniu

MAPA STRONY:

1. Strona Główna
2. Strona Filtrowania Przepisów
3. Strona Szczegółowa Przepisu

WSPÓLNE WYTYCZNE ESTETYCZNE:

1. **Stonowana paleta kolorów:**
 - **Neutralne kolory bazowe:** biel, odcienie jasnego i ciepłego beżu
 - **Kolory akcentowe:** czekoladowy brąz, pistacjowa zieleń oraz delikatny pomarańcz
2. **Tekst:**
 - **Nagłówki i główne elementy:** ciemny brąz (czcionki Poppins lub Montserrat)
 - **Tekst pomocniczy:** czarny lub grafitowy (czcionka Open Sans)
3. **Interakcje UI:**
 - **Podświetlenie po najechaniu myszką:** zmiana koloru, cienia lub podkreślenia

- **Animacje przycisków:** efekt przesunięcia lub delikatnego „fade-in”

STRONA DESKTOPOWA:

WSPÓLNE FUNKCJONALNOŚCI DLA WSZYSTKICH 3 STRON:

1. Logo strony (lewy górny róg):

- Kliknięcie przenosi użytkownika **do strony głównej**

2. Menu kategorii:

- **Wygląd:** tekst w kolorze pomocniczym
- **Hover:** zmiana koloru na akcentowy
- **Interakcja:** kliknięcie rozwija listę, a ponowne kliknięcie przenosi do strony filtrowania przepisów w danej kategorii.

3. Sekcja wyszukiwarki (jeśli nie uda nam się napisać do tego kodu to pominiemy tę sekcję)

- **Położenie:** w górnej części strony, z prawej strony od menu kategorii
- **Wygląd:** minimalistyczne pole do wpisywania tekstu z ikoną lupy po prawej stronie
- **Interakcja:** użytkownik może wpisać słowo kluczowe, a po kliknięciu ikonki lupy następuje wyszukiwanie w obrębie podpisów potraw

4. Sekcja newsletteru „Śledź najnowsze trendy”:

- **Nagłówek:** wyróżniony większym rozmiar i pogrubieniem
- **Formularz zapisu:** minimalistyczne pole e-mail i przycisk „Zapisz się” z efektem hover

5. Stopka:

- **Ikony mediów społecznościowych:** w kolorze akcentowym z efekt hover, który zmienia kolor na intensywniejszy. Kliknięcie przenosi do profilu strony w danym medium społecznościowym
- **Sekcja kontaktowa:** adres mailowy strony internetowej jako „klikalny” link z podświetleniem
- **Copyright:** tekst umieszczony na dole stopki

STRONA GŁÓWNA:

1. Estetyka:

- **Tło:** jasny, neutralny kolor, np. jasny beż
- **Nagłówek (tytuł):**

- Fragment zdjęcia z ustawioną przezroczystością
- Wyśrodkowana nazwa strony
- **Sekcja „Najbardziej popularne”:**
 - Miniatury zdjęć w stylu kart wyświetlane w układzie **trzech kolumn**
 - **Interakcja:** po kliknięciu zdjęcia, użytkownik zostaje przeniesiony do szczegółowej strony przepisu
- **Nagłówki:**
 - **Kolor:** ciemny brąz
 - **Rozmiar:** wyróżniający się na tle treści

STRONA FILTROWANIA PRZEPISÓW:

1. Estetyka:

- **Tło:** jasny, neutralny kolor
- **Sekcja filtrów (lewa strona):**
 - Białe tło, z delikatnym obramowaniem, które oddziela filtry od głównej zawartości
 - **Elementy filtrów:**
 - **Słowa kluczowe:** pola tagów w kolorze akcentowym z ikoną „x” (do usuwania)
 - **Checkboxy:** zaznaczenie zmienia kolor tła checkboxa na akcentowy

2. Funkcjonalności:

- **Dynamiczne filtrowanie:** filtry aktualizują przepisy bez konieczności odświeżania strony (jeśli nie uda nam się napisać do tego kodu to zamiast dynamicznego filtrowania zrobimy filtrowanie z przeladowaniem strony po zastosowaniu filtrów)
- **Interaktywne checkboxy**

3. Lista przepisów (prawa strona):

- **Układ:** siatka 3 kolumn
- **Karty przepisów:**
 - **Miniatury** spójne ze tymi na stronie głównej
 - **Efekty hover:** podświetlenie zdjęcia i zmiana kursora na wskaźnik (pointer)
 - **Podpis:** nazwa przepisu w kolorze ciemnego brązu
- **Interakcja:** kliknięcie zdjęcia potrawy przenosi użytkownika do szczegółowej strony tego przepisu

STRONA SZCZEGÓŁOWA PRZEPISU:

1. Estetyka:

- **Tło:** jasny, neutralny kolor
- **Nagłówek przepisu:**
 - Pogrubiony tytuł w kolorze ciemnego brązu
 - Tagi w kolorze akcentowym, umożliwiające wyszukiwanie podobnych przepisów
 - Informacje o czasie przygotowania i ilość porcji umieszczone tuż pod nagłówkiem

2. Przycisk „Pokaż przepis”:

- **Wygląd:** zaokrąglone rogi, w kolorze ciemnego brązu z białym tekstem
- **Interakcja:** po kliknięciu rozwija sekcję składników i wykonania.
- **Efekt hover:** zmiana koloru tła przycisku lub dodanie delikatnego cienia

3. Sekcja „Składniki” i „Wykonanie”:

- Pogrubione nagłówki
- Listy: **składniki** (lista punktowana), a po prawej stronie **wykonanie** (lista numerowana)

STRONA MOBILNA:

Różnice w stosunku do wersji desktopowej:

STRONA GŁÓWNA:

1. Sekcja „Najbardziej popularne”:

- Miniatury wyświetlane **w układzie pojedynczej kolumny** (jedna pod drugą)

2. Menu nawigacyjne i wyszukiwarka

- Zastąpione ikoną **hamburger** (trzy linie)
- Kliknięcie rozwija menu kategorii oraz wyświetla pole wyszukiwarki

STRONA FILTROWANIA PRZEPISÓW:

1. Sekcja filtrów

- Wyświetlana jako **ikona** w górnym rogu, po prawej stronie (po kliknięciu rozwija listę filtrów)

2. Sekcja z wyszukiwarką:

- **Położenie:** po lewej stronie od ikony filtrów

3. Lista przepisów:

- Wyświetlana **w jednej kolumnie** (dla lepszej czytelności)

STRONA SZCZEGÓŁOWA PRZEPISU:

1. Nagłówek przepisu:

- Wyświetlany na górze strony pod zdjęciem potrawy

2. Sekcja „Składniki” i „Wykonanie”:

- Wyświetlane **jedna pod druga**

MAKIETA NISKIEJ JAKOŚCI:

(Zdjęcia znajdują się na kolejnych stronach)

STRONA GŁÓWNA – WERSJA DESKTOPOWA



Kategoria 1:
(Elementy listy:
danie główne,
śniadanie...

Kategoria 2:
(Elementy listy:
zupa, pasta...

Kategoria 3:
(Elementy listy:
ciasta, ciasteczka...

Kategoria 4:
(Elementy listy:
kuchnia polska,
azjatycka...

Wyszukiwarka

Nazwa strony

(zdjęcie w tle)

Najbardziej popularne



Śledź najnowsze trendy

Dzięki naszemu codziennemu newsletterowi

Zapisz się!



(ikony mediów społecznościowych strony)

Kontakt

AdresStrony@email.com

Copyright: ...

STRONA FILTROWANIA PRZEPISÓW – WERSJA DESKTOPOWA



Kategoria 1:
(Elementy listy:
danie główne,
śniadanie...

Kategoria 2:
(Elementy listy:
zupa, pasta...

Kategoria 3:
(Elementy listy:
ciasta, ciasteczka...

Kategoria 4:
(Elementy listy:
kuchnia polska,
azjatycka...

kurczak azjatycki

Słowa kluczowe

kurczak X

azjatycki X

Czas wykonania

- ✓ 10-59 min
- ✓ 60-120 min
- ✓ Powyżej 120 min

Trudność

- ✓ Łatwe
- ✓ Umiarkowane
- ✓ Trudne

Koszt

- ✓ 40-99 zł
- ✓ 100-250 zł
- ✓ Powyżej 250 zł

Zdjęcie potrawy

Podpis potrawy

Zdjęcie potrawy

Podpis potrawy

Zdjęcie potrawy

Podpis potrawy

Zdjęcie potrawy

Podpis potrawy

Zdjęcie potrawy

Podpis potrawy

Zdjęcie potrawy

Podpis potrawy

Zdjęcie potrawy

Podpis potrawy

Zdjęcie potrawy

Podpis potrawy

Zdjęcie potrawy

Podpis potrawy

Śledź najnowsze trendy

Dzięki naszemu codziennemu newsletterowi

TwójAdres@email.com

Zapisz się!



(ikony mediów społecznościowych strony)

Kontakt

AdresStrony@email.com

Copyright: ...

STRONA SZCZEGÓŁOWA PRZYPISU – WERSJA DESKTOPOWA

Logo strony

Kategoria 1:
(Elementy listy:
danie główne,
śniadanie...

Kategoria 2:
(Elementy listy:
zupa, pasta...

Kategoria 3:
(Elementy listy:
ciasta, ciasteczka...

Kategoria 4:
(Elementy listy:
kuchnia polska,
azjatycka...

Wyszukiwarka

Zdjęcie potrawy

Podpis potrawy

Tag1Tag2

Czas: 40 minIlość porcji: 4

Pokaż przepis

Składniki

(

- Składnik 1
- Składnik 2
- ...

)

Instrukcja

(

1. Krok 1
2. Krok 2
3.

)

Śledź najnowsze trendy

Dzięki naszemu codziennemu newsletterowi

TwojAdres@email.comZapisz się!

Logo strony

(ikony mediów społecznościowych strony)

Kontakt

AdresStrony@email.com

Copyright: ...




Nazwa strony

(zdjęcie w tle)

Najbardziej popularne



Podpis potrawy



Podpis potrawy



Podpis potrawy

Śledź najnowsze trendy

Dzięki naszemu codziennemu newsletterowi




(ikony social mediów strony)

Kontakt

AdresStrony@gmail.com

Copyright: ...








Podpis potrawy



Podpis potrawy



Podpis potrawy



Podpis potrawy

Śledź najnowsze trendy

Dzięki naszemu codziennemu newsletterowi







(ikony social mediów strony)

Kontakt

AdresStrony@gmail.com

Copyright: ...



Podpis potrawy

Czas: 40 min Ilość porcji: 4

Składniki



(· Składnik 1
· Składnik 2
...)

Instrukcja

(1. Krok 1
2. Krok 2
3.)

Śledź najnowsze trendy

Dzięki naszemu codziennemu newsletterowi

(ikony social mediów strony)

Kontakt

AdresStrony@gmail.com

Copyright: ...