

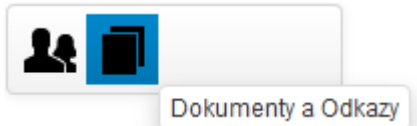
V Dante se objevilo nové menu **ODKAZY**. Do tohoto menu je možné definovat odkazy na PHP sestavy podle potřeb zpracovatelů (obdobu reportu). Aby se nemusel pro každou sestavu tvořit software s filtry, třídění, exporty apod., vytvořili jsme obecný program, který má tyto funkcionality zabudované v sobě.

Pro vytvoření sestavy je potřeba v Dante vytvořit odkaz a na serveru Blekota vytvořit soubor, jehož obsahem bude **SQL dotaz**, podle kterého se zobrazí sestava. Složitost sestavy odpovídá složitosti SQL dotazu.

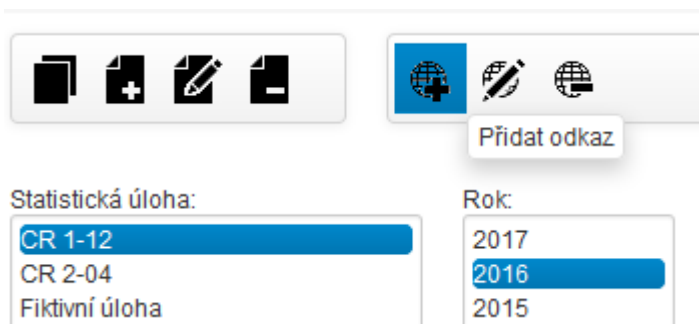
Sestavy lze směřovat na **TP, PP, D, DW**.

Aby si každý mohl vyzkoušet nějakou sestavu, uvedu příklad.

1. V Dante Dokumenty a odkazy.

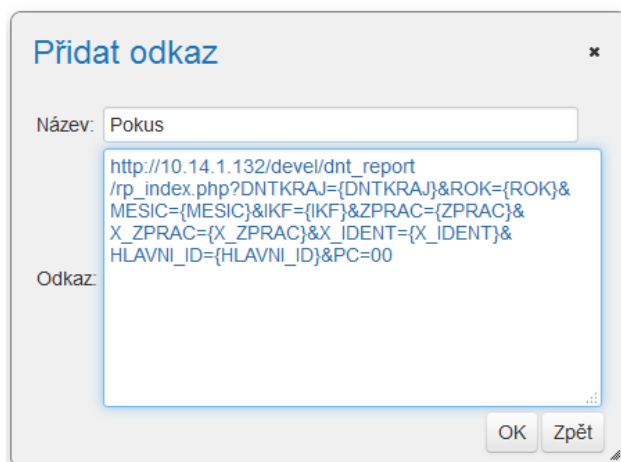


2. Vyberete: Statistickou úlohu, Rok a pak Přidat odkaz.
(Lze i upravovat a mazat.)



3. **Název** => zobrazí se v Dante v menu Odkazy.
Odkaz => odkaz na stránku s parametry. Všechny položky VS se mohou použít jako parametry. Jsou ve složených závorkách. Další informace, jak definovat odkaz naleznete na Blekotovi:

`/var/www/html/devel/dnt_report/rp_sql/ !PopisNazvuSouboru.txt`



Běžně doporučené parametry:

`DNTKRAJ={DNTKRAJ}&ROK={ROK}&MESIC={MESIC}&IKF={IKF}&ZPRAC={ZPRAC}&X_ZPRAC={X_ZPRAC}&X_IDENT={X_IDENT}&HLAVNI_ID={HLAVNI_ID}`

4. Na **Blekotovi** v adr. /var/www/html/devel/dnt_report/rp_sql/
jsou ukázky, jak definovat soubor sql.
(Viz soubor: **!PopisNazvuSouboru.txt**,
!soubor_sql_vzor.php
!soubor_sql_vzor_dw.php a
další připravené soubory, které vytvořil Josef Macháček).

Vlasta Tomášková ještě podala podnět k zadání odkazů podle rolí.

Dotazy a připomínky můžete směřovat na tyto osoby:

josef.machacek@czso.cz

vaclav.bartos@czso.cz

jaroslav.kubinec@czso.cz