



Statistique 2016 des Suisses de l'étranger: informations complémentaires

1. Vue d'ensemble

1.1 La communauté des Suisses de l'étranger

- En 2016, 774 923 Suisses se sont inscrits auprès d'une représentation suisse à l'étranger (date de référence: 31.12).
- La communauté des Suisses de l'étranger s'est agrandie en moyenne de 2% par an au cours des dernières années. Cette progression s'est accélérée en 2016 (+2,9%).
- Environ un Suisse sur neuf vit aujourd'hui à l'étranger.
- Plus de 21% des Suisses qui vivent à l'étranger ont moins de 18 ans, quelque 59% ont entre 18 et 65 ans et un peu moins de 19% ont plus de 65 ans.
- Les femmes représentent plus de la moitié des Suisses de l'étranger d'âge adulte (56,0%).

1.2 Les cinq continents

Rang	Continents	Nb pers.	en %	Double-nationaux en %	âge 65+	âge 18-65	âge <18
1	Europe	482'194	62.2	73.7	19.4	58.6	21.1
2	Amérique	185'015	23.9	77.2	20.2	61.1	18.7
3	Asie	53'814	6.9	59.9	11.1	55.9	33.1
4	Océanie	32'316	4.2	78.3	17.7	63.1	19.1
5	Afrique	21'584	2.8	63.7	19.3	56.3	24.3

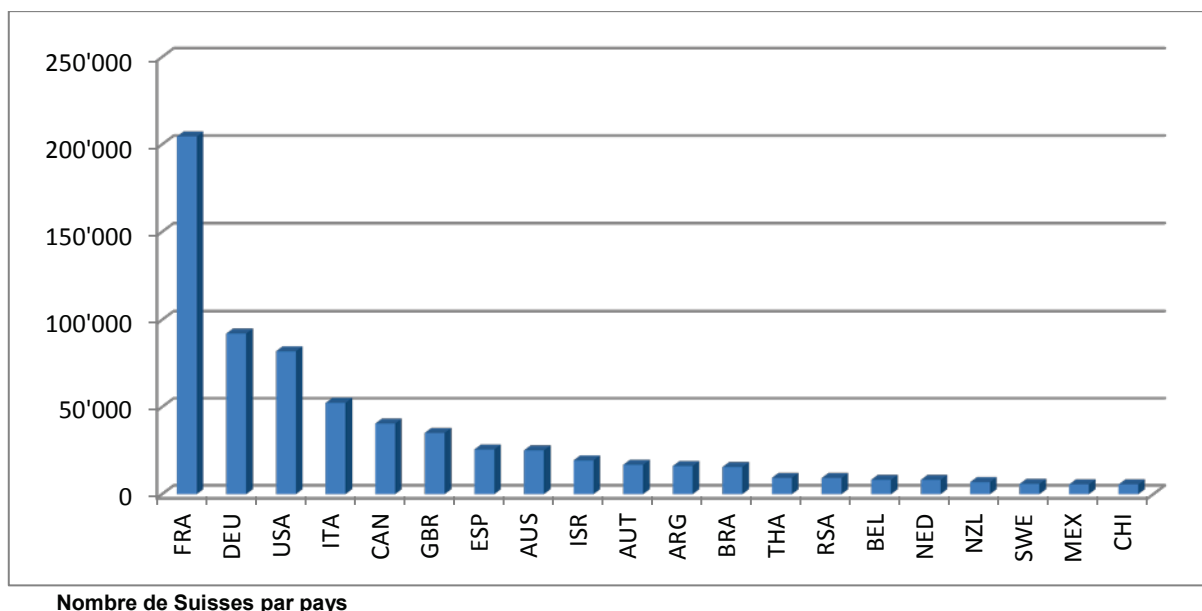
- Environ 62% de tous les Suisses établis à l'étranger vivent dans des États européens.
- En chiffres absolus, c'est en Europe que la communauté suisse a connu la plus forte croissance en 2016 (+14 530), ce qui correspond à un pourcentage d'augmentation (+3,1%) légèrement supérieur à la moyenne mondiale.
- C'est en Asie que le pourcentage d'augmentation (+4,3%) est le plus important, ce taux étant inférieur en Afrique, en Amérique et en Océanie (entre +2,1 et +2,5%).

1.3 Les 20 pays préférés des Suisses expatriés

Rang	Pays ¹	Nb pers.	en %	Double-nationaux en %	âge 65+	âge 18-65	âge <18
1	FRA	200'730	25.9	82.9	19.3	59.2	21.5
2	DEU	89'390	11.5	63.8	18.6	59.7	21.7
3	USA	81'075	10.5	74.4	20.7	60.5	18.7
4	ITA	51'895	6.7	84.0	21.7	58.3	20.0
5	CAN	40'280	5.2	77.1	21.3	62.8	16.0
6	GBR	34'971	4.5	68.2	14.2	62.6	23.2
7	ESP	25'168	3.2	57.3	30.0	52.6	17.4
8	AUS	25'148	3.2	80.2	18.7	62.4	19.0
9	ISR	19'433	2.5	82.6	6.0	47.4	46.6
10	AUT	16'602	2.1	57.6	17.4	60.1	17.4
Total 1-10		584'692	75.5				
11	ARG	15'816	2.0	92.3	22.0	60.8	17.2
12	BRA	15'321	2.0	79.7	20.9	61.6	17.9
13	THA	9'377	1.2	37.8	21.6	59.2	14.7
14	RSA	9'132	1.2	71.1	23.7	58.7	17.7
15	BEL	8'219	1.1	70.7	18.0	59.1	22.9
16	NED	8'183	1.0	67.8	15.3	64.9	19.9
17	NZL	6'925	0.9	72.2	14.5	66.1	19.4
18	SWE	5'758	0.7	60.2	17.5	61.7	20.8
19	MEX	5'489	0.7	78.2	14.7	62.8	22.4
20	CHI	5'366	0.7	88.0	14.9	60.5	24.6
Total 1-20		674'278	87.0				

- Environ 75% des Suisses de l'étranger se sont établis dans les 10 pays accueillant le plus grand nombre de Suisses. Ce taux augmente de 12% si l'on considère les 20 pays préférés des Suisses expatriés.
- Le classement des pays d'accueil préférés des Suisses a connu deux modifications par rapport à l'année précédente: l'Espagne a pris la place de l'Australie dans la liste des 10 premiers et l'Afrique du Sud a pris la place de la Thaïlande dans la seconde moitié du classement.
- Le pourcentage de double-nationaux dans les 10 premiers pays d'accueil est de 75,7%; ce taux passe à 81% si l'on considère la liste des 20 pays.
- Si l'on prenait en compte uniquement les double-nationaux, les États-Unis et l'Australie gagneraient un rang et l'Argentine, gagnant deux places, rejoindrait le groupe de tête. La seconde moitié du classement (rangs 11 à 20) connaîtrait d'importants changements (avancée des États d'Amérique latine; entrée de la Turquie dans la liste, aux dépens de la Suède). Les États européens figurant dans le classement accueillent 65% des double-nationaux établis à l'étranger.
- Si l'on ne considérait au contraire que les Suisses n'ayant aucune autre nationalité, le classement serait très différent. Parmi les 10 premiers classés, la Grande-Bretagne, l'Espagne et l'Autriche gagneraient deux rangs, alors que l'Australie et Israël en perdraient un et l'Italie trois. Les deux pays de tête, à savoir la France et l'Allemagne, se retrouveraient par ailleurs au coude à coude. La Chine (incluant Hong Kong), les Philippines et le Danemark entreraient dans la seconde moitié du classement. 34% des Suisses sans autre nationalité vivent dans les pays européens de la liste.

¹ Codes pays du CIO



1.3 Répartition par pays de résidence

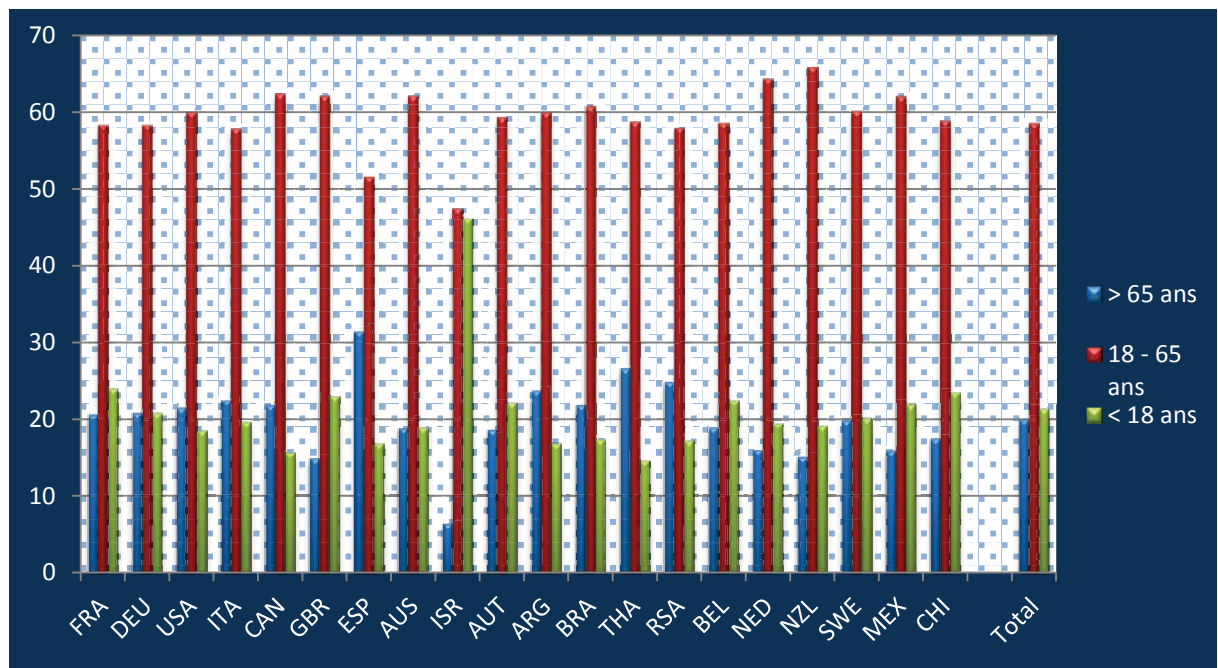
- La France accueille 26% de tous les Suisses de l'étranger.
- Dans les plus grands pays européens, on constate une augmentation notable du nombre de Suisses établis, par exemple au Portugal (+8,7%), en Turquie (+8,6%), en Grande-Bretagne (+4,6%) et en Allemagne (+3,8%). Certains États du sud-est de l'Europe accueillant de plus petites communautés de Suisses ont enregistré un pourcentage d'augmentation à deux chiffres.
- Quelques communautés de Suisses vivant hors des frontières européennes ont connu une croissance supérieure à la moyenne, à savoir aux Émirats arabes unis (+8,5%), en Thaïlande (+6,8%), au Maroc et au Liban (+6,6%), en République dominicaine (+5,5%), en Tunisie (+5,1%), au Pérou (+4,7%), ainsi qu'en Israël et au Japon (+3,9%).
- Le nombre de Suisses établis dans certains États est resté inchangé ou presque par rapport à 2015, notamment en Nouvelle-Zélande, en Inde, en Afrique du Sud, en Argentine et au Brésil. D'autres pays ont vu le nombre de leurs résidents suisses diminuer, parmi eux le Népal, la Syrie ou le Venezuela.

2. Sexe et âge

2.1 Répartition par sexe

- Plus de la moitié des Suisses d'âge adulte établis à l'étranger en 2016 sont des femmes (56%).
- La légère mais constante réduction de la supériorité numérique des femmes se poursuit: en 2007, leur pourcentage est passé pour la première fois sous la barre des 58% et en 2011, sous la barre des 57%. Ce taux est supérieur à celui des femmes vivant en Suisse.
- Par continent, le pourcentage de femmes par rapport à l'ensemble des Suisses expatriés d'âge adulte était en 2016 de 58,1% en Europe, 57,7% en Océanie, 54,4% en Amérique et 52,7% en Afrique, s'établissant plus bas à 42,9% en Asie.

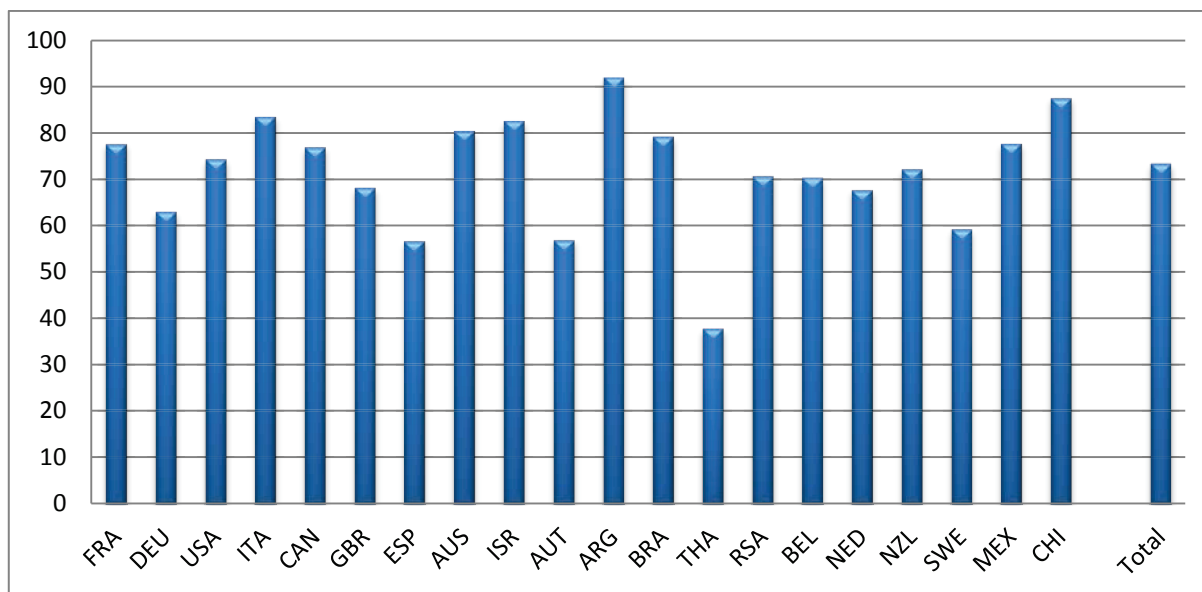
2.2 Structure par âge



Structure d'âge par État en % (séniors, adultes en âge de travailler, enfants/adolescents)

- La proportion des Suisses de plus de 65 ans établis à l'étranger est en moyenne quelque peu inférieure à celle de leurs concitoyens vivant en Suisse.
- Les Suisses vivant en Asie sont en moyenne plus jeunes, les séniors représentant 11% et les mineurs environ un tiers de la communauté suisse. Les autres continents accueillent chacun environ un cinquième des Suisses de l'étranger qui ont passé l'âge de la retraite.
- En Europe, on constate un vieillissement lent mais constant de la communauté des expatriés.
- La structure par âge d'Israël se détache nettement de celle des autres communautés de Suisses les plus importantes (cf. liste des 20 pays d'accueil principaux): presque un Suisse sur deux est un mineur (47,0%) et ceux-ci sont aussi nombreux que les Suisses en âge de travailler, alors que le nombre de séniors est réduit. Au Chili, au Mexique, en Grande-Bretagne, en Autriche et aux Pays-Bas ainsi qu'en Belgique et en Nouvelle-Zélande, le nombre des mineurs dépasse celui des séniors.
- En Espagne, pratiquement un résident Suisse sur trois est âgé de plus de 65 ans; en Thaïlande, cette proportion est de un sur quatre. Les séniors sont également plus nombreux que les mineurs aux États-Unis, au Canada, en Argentine, au Brésil, en Thaïlande, en Afrique du Sud et en Italie.
- Le nombre de personnes âgées équivaut à celui des mineurs en Allemagne, en Suède et en Australie.

3. Suisses ayant deux ou plusieurs nationalités



Proportion de Suisses ayant deux ou plusieurs nationalités, par pays et en %

- La proportion globale de Suisses double-nationaux établis à l'étranger en 2016 est de 73,5%, en baisse de 0,1% par rapport à 2015. La croissance globale de la «Cinquième Suisse» s'explique plutôt par l'augmentation du nombre de Suisses n'ayant pas d'autre nationalité.²
- En Asie, la proportion de double-nationaux est de près de 60%; en Afrique, elle est de 63,7%. Ces pourcentages sont nettement inférieurs au taux de 73,7% de l'Europe. Celui de l'Amérique du Nord et du Sud est de 77,2% et celui de l'Océanie, de 78,3%.
- En Argentine, 92 Suisses sur 100 possèdent une autre nationalité. Au Chili et en Turquie, ils sont 88 sur 100. La France, qui est le pays accueillant le plus grand nombre de Suisses, compte 83% de Suisses ayant une ou plusieurs autres nationalités.

² Départs de Suisse ou d'un pays tiers ainsi que naissances et naturalisations