

equatorial



1,1167 Mi

VALOR DEVIDO



491,0790 Mil

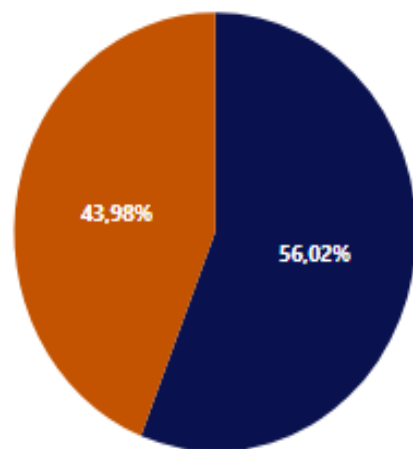
INADILENTE



625,5730 Mil

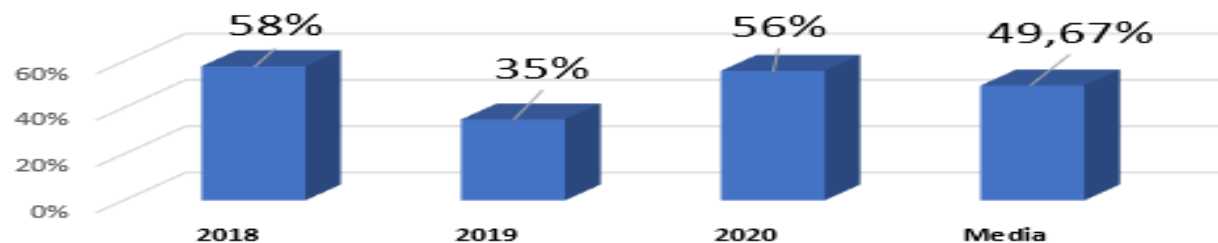
ADILENTE

Percentual Sucesso Ano de 2020

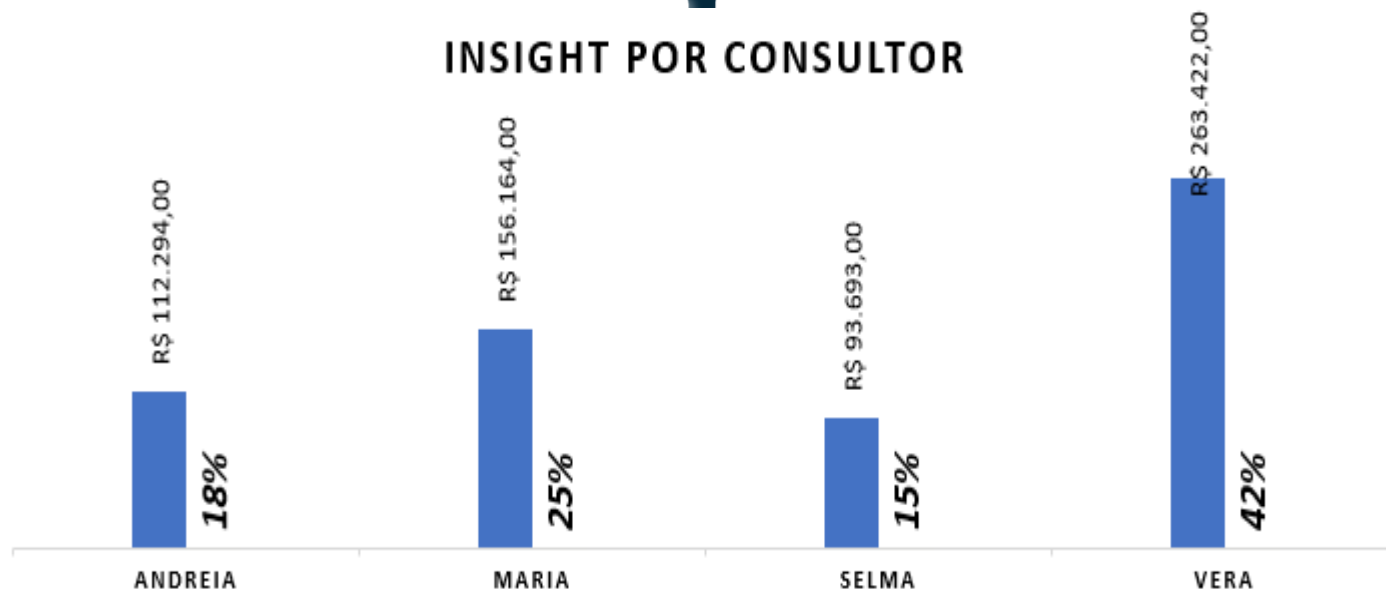


SITUAÇÃO FINAL
● ADIMPLENTE
● INADIMPLENTE

Comparativo 2020



INSIGHT POR CONSULTOR



storytelling



- Como podemos observar por meio da análise dos dados tivemos resultados positivos em relação ao percentual de sucesso do ano de 2020, pois o percentual foi de 56,02 adimplentes um pouco maior que o de inadimplente que foi de 43,98. Com essas informações podemos elaborar uma métrica para que nosso percentual de positividade possa melhorar.
- O comparativo anual também tivemos um crescimento satisfatório onde tivemos uma margem de 56% comparando aos anos anteriores, com uma média de 46,67%, entendemos que com o planejamento da métrica podemos crescer ainda mais.
- Tivemos dois destaques entre nossos consultores que foram “ Maria e a Vera”, as demais vamos que entender o que temos que melhorar pois precisamos do desempenho delas para que tenhamos um crescimento em nossos resultados para o ano de 2021 .