



UFRR



Sprint n°2

Alunos: João Lucas, Karen Melo e Thiago DaHora

Disciplina: Programação Orientada a Objetos 2019.2

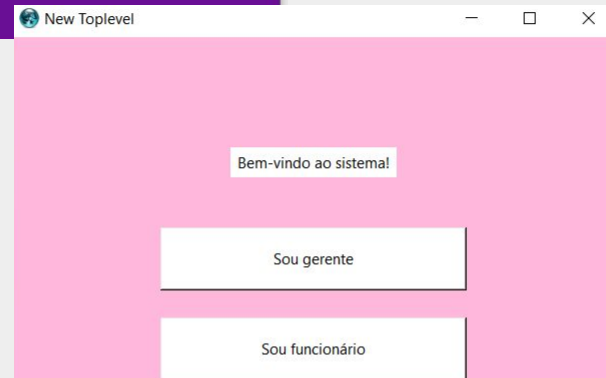
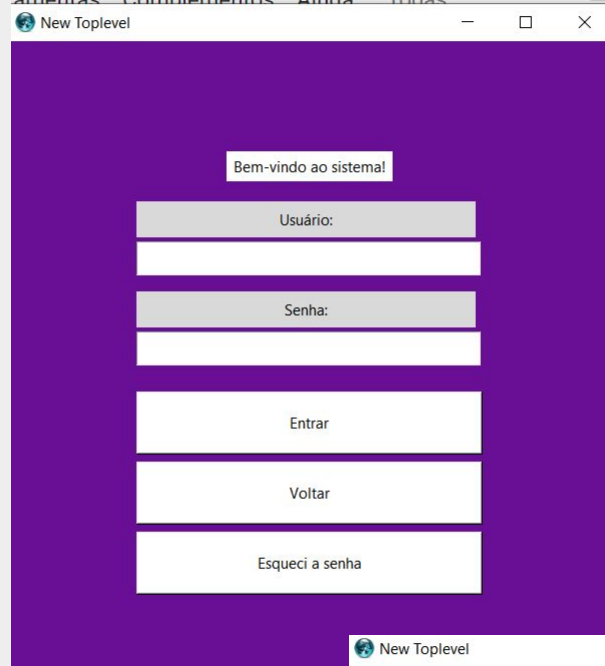
semana do dia 21/10 a 28/10

O que foi feito:

Tentativa de criação da interface

Bug: Programa PAGE não gerou código em python

Quem fez: Karen Giovanna

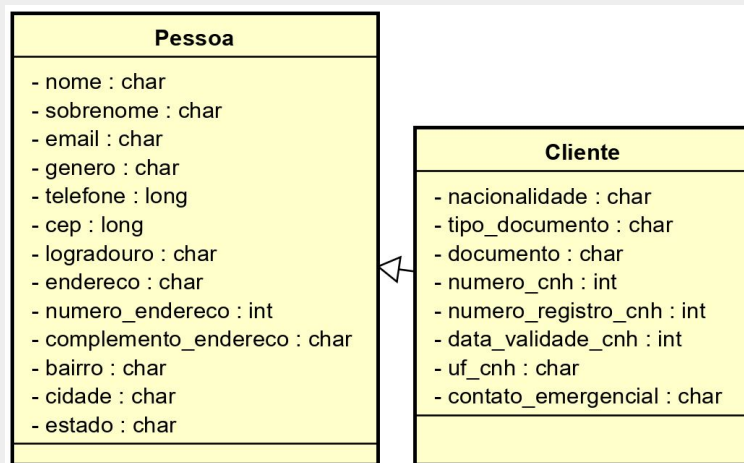


O que foi feito:

Correção no diagrama de classe.

Acessei um sistema real de aluguel de carros para saber quais dados são necessários antes de alugar um veículo.

Quem fez: Karen Giovanna



```
#dados da cnh
self.numero_cnh = numero_cnh
self.numero_registro_cnh = numero_registro_cnh
self.data_validade_cnh = data_validade_cnh
self.uf_cnh = uf_cnh
self.rg = rg
self.nascimento = nascimento
```

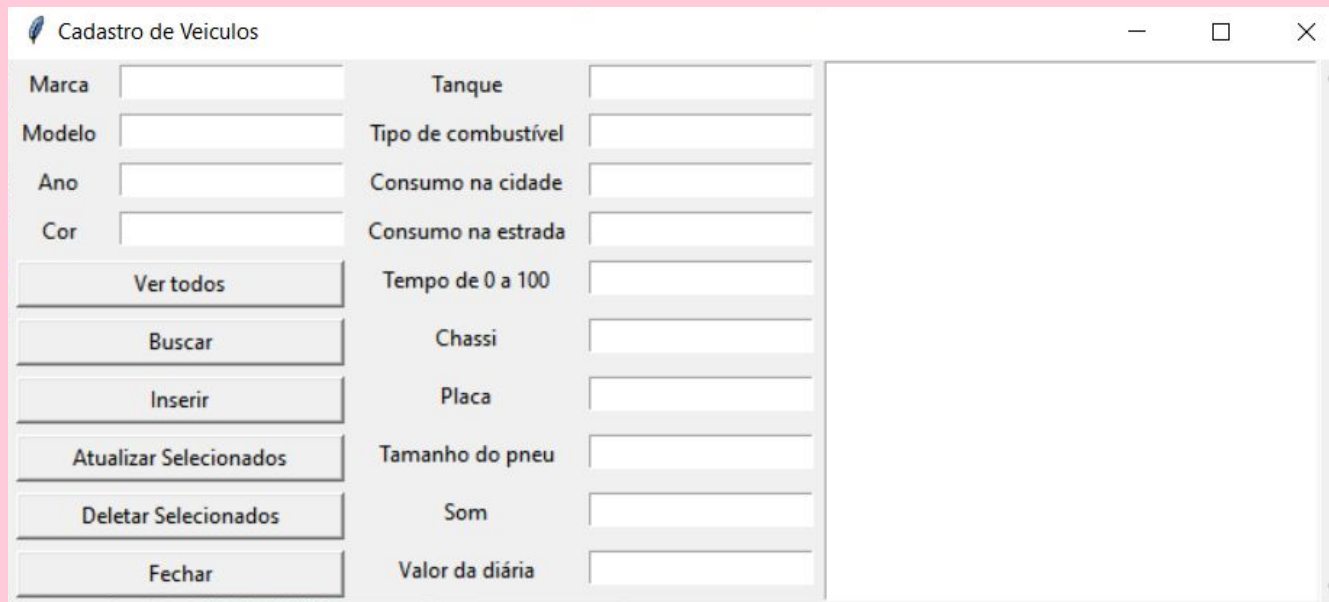
```
# contato emergencial / opcional
self.contato_emergencial = contato_emergencial
self.nome_contato_emergencial = nome_contato_emergencial
```

O que foi feito:

Quem fez: Karen Giovanna

Interface e banco de dados para o cadastro de veículos

Bug: Banco de dados desse cadastro parou de funcionar



The screenshot shows a web application window titled "Cadastro de Veiculos". The interface is divided into two main sections: a form for entering vehicle details and a list of vehicles.

Form Fields:

Marca	<input type="text"/>	Tanque	<input type="text"/>
Modelo	<input type="text"/>	Tipo de combustível	<input type="text"/>
Ano	<input type="text"/>	Consumo na cidade	<input type="text"/>
Cor	<input type="text"/>	Consumo na estrada	<input type="text"/>
<input type="button" value="Ver todos"/>		Tempo de 0 a 100	<input type="text"/>
<input type="button" value="Buscar"/>		Chassi	<input type="text"/>
<input type="button" value="Inserir"/>		Placa	<input type="text"/>
<input type="button" value="Atualizar Seleccionados"/>		Tamanho do pneu	<input type="text"/>
<input type="button" value="Deletar Seleccionados"/>		Som	<input type="text"/>
<input type="button" value="Fechar"/>		Valor da diária	<input type="text"/>

Vehicle List:

Marca	Modelo	Ano	Cor	Tanque	Tipo de combustível	Consumo na cidade	Consumo na estrada	Tempo de 0 a 100	Chassi	Placa	Tamanho do pneu	Som	Valor da diária
-------	--------	-----	-----	--------	---------------------	-------------------	--------------------	------------------	--------	-------	-----------------	-----	-----------------

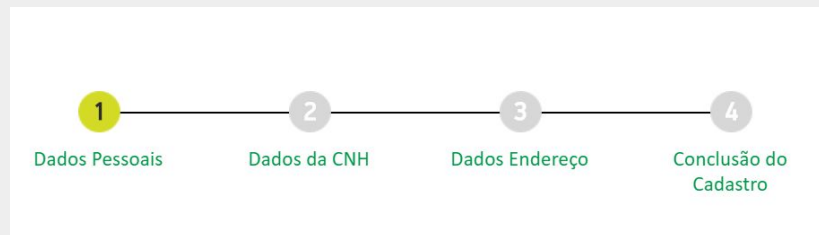
O que está sendo feito:

Interface e banco de dados para o cadastro dos dados pessoais do cliente

Bug: Banco de dados desse cadastro parou de funcionar
O que falta: Botões corretos; próximos passos

Quem fez: Karen Giovanna

The screenshot shows a web application window titled "Cadastro de Clientes". It contains a form with the following fields: Nacionalidade, Tipo de documento, CPF, Gênero, Telefone, Nome, Sobrenome, and Email. Below the form are several buttons: "Ver todos", "Buscar", "Continuar", "Atualizar Seleccionados", "Deletar Seleccionados", and "Fechar". To the right of the form is a large, empty white box, likely intended for a list of registered clients.



O que será feito:

Correção do bug no banco de dados

Inserção da classe de finanças para saber qual foi o lucro do mês para a locadora.