



CATALOGUE D'ATELIERS AUTOUR DES LIVRES

Découvrir les Albums Littérature Jeunesse

Elise Meunier : 06 22 39 05 14
contact@deslivresabord.fr

Des li↗res
à bord...

Bestiaire Fantastique	p.2
L'envolée de papier	p.3
hOp, un bOuquet	p.4
Des livres en ville	p.5
On dépasse les bords	p.6
Brrrr, il fait froid	p.7
L'imagination, c'est du sport	p.8
Pourquoi des méchants ?	p.9
Une librairie qui roule	p.10



Bestiaire Fantastique

ATELIER DÉCOUVERTE DES BESTIAIRES MÉDIÉVAUX

Des animaux fantastiques qui datent du Moyen-Âge ?
Un atelier pour découvrir des monstres hybrides
et en créer à son tour !

Informations pratiques

Lieu

Intérieur ou extérieur. Une table et des chaises.

Durée

1h - 1h30
Prévoir 30 min. d'installation et 30 min. de rangement

Public

De 6 à 12 ans. 10 enfants max.
Pour les 4-5 ans, possibilité d'atelier Parent-Enfant

Contenu

Création d'un animal hybride, croisement de plusieurs espèces

Objectifs

- . Découvrir des albums de qualité
- . Observer les différentes associations d'animaux
- . Si ordinateur disponible : découverte de l'application tirée de l'exposition de la Bibliothèque nationale de France sur les trésors enluminés du bestiaire médiéval .

Lep'tit +

Chaque enfant repart avec son animal fantastique

Extraits des Références bibliographiques



Déroulé détaillé

Etapes

En Images

1- Introduction de la séance

Lecture d'albums



2- Création d'un animal fantastique

Chaque enfant imagine son monstre hybride

- Découpage des animaux
- Collage et assemblage
- Mise en couleur



3- Rédaction d'un court texte

Chaque enfant invente un nom à sa créature
et rédige, en quelques lignes, un milieu de vie,
une caractéristique, etc...



4- Mise en commun des créations pour avoir une vue d'ensemble du bestiaire.

Découverte de l'exposition virtuelle de la BnF qui offre d'importantes ressources iconographiques, des bestiaires à feuilleter, des gros plans sur des animaux mythiques du bestiaire médiéval



Tarifs

Atelier : 80 € pour 10 enfants - 120€ pour une classe.

Ce tarif comprend le matériel et les livres lus en séance (*possibilité de prêt de livres*)

Ce tarif ne comprend pas les frais de déplacement :

0,5 cts / km, au départ de Léognan



L'envolée de papier

ATELIER DÉCOUVERTE TECHNIQUES D'ORIGAMI

Les origamis sont utilisés en littérature jeunesse
pour aborder des sujets sensibles.
Un peu de délicatesse pour repartir le cœur léger.

Informations pratiques

Lieu

Intérieur ou extérieur. Une table et des chaises.

Durée

1h - 1h30
Prévoir 30 min. d'installation et 30 min. de rangement

Public

De 6 à 12 ans. 10 enfants max.
Pour les 4-5 ans, possibilité d'atelier Parent-Enfant

Contenu

Création d'un mobile en origami


Objectifs

- . Découvrir des albums de qualité
- . Apprendre à faire des pliages de papier
- . Faire deux origamis par participant : un pour le mobile et un à garder pour soi

Lep'tit +

Chaque enfant repart avec sa grue ou son papillon.

Extraits des Références bibliographiques



Déroulé détaillé

Etapes

En Images

1- Introduction de la séance

Lecture d'albums



2- Pliage d'un animal

Choix du papier et premiers pas dans les techniques de pliage (qui permet d'aborder plusieurs notions de géométrie)




3- Grue et Papillon

Chaque enfant prend le temps, grâce à des étapes Pas à Pas, de créer une grue et un papillon.



4- Assemblage des origamis

Mise en commun des pliages pour créer une œuvre collective : un mobile léger et coloré.



Tarifs

Atelier : 80 € pour 10 enfants - 120€ pour une classe.

Ce tarif comprend le matériel et les livres lus en séance (*possibilité de prêt de livres*)

Ce tarif ne comprend pas les frais de déplacement :

0,5 cts / km, au départ de Léognan



hOp, un bBouquet

ATELIER DECOUVERTE TECHNIQUES DE POP-UP

L'effet WAOUH des livres animés fonctionne à tout âge !
Venez découvrir une technique simple
pour créer une carte en 3D.

Informations pratiques

Lieu

Intérieur ou extérieur. Une table et des chaises.

Durée

1h - 1h30
Prévoir 30 min. d'installation et 30 min. de rangement

Public

De 7 à 10 ans. 10 enfants max.
Pour les 5-6 ans, possibilité d'atelier Parent-Enfant

Contenu

Création d'un bouquet sous forme de carte pop-up

Objectifs

Découvrir des albums de qualité
Observer les différentes techniques de livre animé

Lep'tit +

Chaque enfant repart avec sa carte pop-up

Extraits des Références bibliographiques



Déroulé détaillé

Etapes

En Images

1- Introduction de la séance

Lecture d'albums



2- Création des fleurs

Chaque enfant construit sept fleurs

- découpage des gabarits
- décoration



3- Assemblage

Collage de chaque fleur pour constituer le bouquet.



4- Mise en commun des cartes

Possibilité d'assembler les cartes Pop-Up pour créer un livre.




Tarifs

Atelier : 80 € pour 10 enfants - 120€ pour une classe.

Ce tarif comprend le matériel et les livres lus en séance (*possibilité de prêt de livres*)

Ce tarif ne comprend pas les frais de déplacement :

0,5 cts / km, au départ de Léognan



Des livres en ville

ATELIER DÉCOUVERTE TECHNIQUES DE POP-UP

Et si les livres envahissaient nos rues et notre ville ?
Un atelier pour construire une rue en papier
et y semer des mini-livres !

Informations pratiques

Lieu

Intérieur ou extérieur. Une table et des chaises.

Durée

1h - 1h30
Prévoir 30 min. d'installation et 30 min. de rangement

Public

De 8 à 11 ans. 10 enfants max.
Pour les 6-8 ans, possibilité d'atelier Parent-Enfant

Contenu

Création d'une maison sous forme de carte 3D et d'un mini-livre

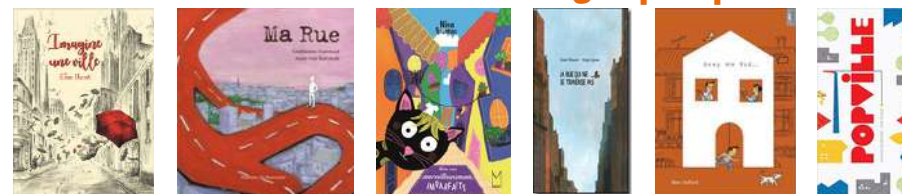
Objectifs

Découvrir des albums de qualité
Observer les différentes représentations d'une ville
Imaginer individuellement et collectivement une rue

Lep'tit +

Chaque enfant repart avec sa maison pop-up

Extraits des Références bibliographiques



Déroulé détaillé

Etapas

En Images

1- Introduction de la séance

Lecture d'albums



2- Création de la rue

Chaque enfant construit une maison en pop-up :

- découpage des gabarits (cube + pyramide)
- décoration
- pliage et assemblage



3- Création d'un ou plusieurs mini-livres

Chaque enfant découpe et plie une bande de papier. Décoration de la couverture du livre.



4- Mise en commun des maisons/commerces

pour former une rue de papier



Tarifs

Atelier : 80 € pour 10 enfants - 120€ pour une classe.

Ce tarif comprend le matériel et les livres lus en séance (*possibilité de prêt de livres*)

Ce tarif ne comprend pas les frais de déplacement :

0,5 cts / km, au départ de Léognan



On dépasse les bords

ATELIER ILLUSTRATION DESSIN HORS DU CADRE

L'illustration est au cœur de l'album
en littérature jeunesse.

Sait-on bien la regarder ? Peut-être qu'elle ne dit pas tout...

Informations pratiques

Lieu

Intérieur ou extérieur. Une table et des chaises.

Durée

1h - 1h30
Prévoir 30 min. d'installation et 30 min. de rangement

Public

De 6 à 11 ans. 10 enfants max.

Contenu

Prolongement d'une illustration, tirée d'un album

Objectifs

- . Découvrir des albums de qualité
- . Observer les différents cadrages des illustrations
- . Apprendre à lire une image et à réfléchir à la relation entre le texte et l'illustration dans un album de littérature jeunesse

Lep'tit +

Chaque enfant repart avec son dessin prolongé.

Extraits des Références bibliographiques



Déroulé détaillé

Etapes

En Images

1- Introduction de la séance

Lecture d'albums



2- Analyse d'image

Chaque enfant choisit un album et une page, en particulier :

- Sens de l'image
- Sens du texte
- Outils et matériaux utilisés



3- Prolongement de l'illustration

Chaque enfant, en utilisant les mêmes outils (ou approchant) de l'illustrateur.trice, prolonge l'image en tenant compte du texte.



Tarifs

Atelier : 80 € pour 10 enfants - 120€ pour une classe.

Ce tarif comprend le matériel et les livres lus en séance (*possibilité de prêt de livres*)

Ce tarif ne comprend pas les frais de déplacement :

0,5 cts / km, au départ de Léognan



Brrrr, il fait froid

ATELIER ILLUSTRATION REPRÉSENTER LA NEIGE

Comment font les illustrateurs
pour représenter la neige dans les albums ?
Un atelier pour découvrir les différentes techniques
et les essayer à son tour.

Informations pratiques

Lieu

Intérieur ou extérieur. Une table et des chaises.

Durée

1h - 1h30
Prévoir 30 min. d'installation et 30 min. de rangement

Public

De 6 à 12 ans. 10 enfants max.
Pour les 4-5 ans, possibilité d'atelier Parent-Enfant

Contenu

Essai de plusieurs techniques d'illustration

Objectifs

- . Découvrir des albums de qualité
- . Observer les différentes illustrations
- . Dessiner avec plusieurs outils craies, crayons, Posca, Peinture sur des feuilles blanches ou colorées

Lep'tit +

Chaque enfant repart avec son paysage enneigé.

Extraits des Références bibliographiques



Déroulé détaillé

Etapes

En Images

1- Introduction de la séance

Lecture d'albums



2- Analyse des techniques d'illustration

Chaque enfant étudie plusieurs albums

- les flocons
- le paysage



3- Essai de plusieurs techniques

Chaque participant teste différents outils et supports pour représenter la neige.



4- Mise en commun des créations pour avoir une vue d'ensemble des paysages enneigés.



Tarifs

Atelier : 80 € pour 10 enfants - 120€ pour une classe.

Ce tarif comprend le matériel et les livres lus en séance (*possibilité de prêt de livres*)

Ce tarif ne comprend pas les frais de déplacement :

0,5 cts / km, au départ de Léognan



L'imagination, c'est du sport !

ATELIER D'ÉCRITURE UN NOUVEAU SPORT

A chaque édition des Jeux Olympiques,
un nouveau sport fait son apparition....
Ne serait-il pas temps d'en inventer un vraiment nouveau ?

Informations pratiques

Lieu

Intérieur ou extérieur. Une table et des chaises.

Durée

1h - 1h30
Prévoir 30 min. d'installation et 30 min. de rangement

Public

De 6 à 12 ans. 10 enfants max.

Contenu

Création d'un sport, hybride de plusieurs autres.

Objectifs

- . Découvrir des albums de qualité
- . Imaginer un sport farfelu
- . Rédiger les règles du jeu
- . Illustrer le nouveau sport

Lep'tit +

Chaque enfant repart avec sa création

Extraits des Références bibliographiques



Déroulé détaillé

Etapes

En Images

1- Introduction de la séance

Lecture d'albums



2- Invention d'un nouveau sport

Chaque enfant imagine une nouvelle discipline

- en s'inspirant d'abécédaire
- en faisant un brouillon



3- Rédaction d'un court texte

Chaque enfant rédige, en quelques lignes et à l'aide d'une trame, les règles de ce nouveau sport.



4- Illustration

Chaque participant dessine sa discipline sportive pour rendre les règles plus explicites.



Tarifs

Atelier : 80 € pour 10 enfants - 120€ pour une classe.

Ce tarif comprend le matériel et les livres lus en séance (*possibilité de prêt de livres*)

Ce tarif ne comprend pas les frais de déplacement :

0,5 cts / km, au départ de Léognan



Pourquoi des méchants ?

ATELIER D'ÉCRITURE DES MÉCHANTS DANS LA LITTÉRATURE

Existe-t-il un bon livre sans méchant ?
Du conte au manga, la figure du méchant permet au héros ou héroïne d'avancer dans son histoire.

Informations pratiques

Lieu

Intérieur ou extérieur. Une table et des chaises.

Durée

1h - 1h30
Prévoir 30 min. d'installation et 30 min. de rangement

Public

De 9 à 15 ans. 15 enfants max.

Contenu

Dessiner et décrire un méchant imaginaire

Objectifs

- . Découvrir des albums/contes/romans de qualité
- . S'interroger sur le rôle du méchant dans une histoire
- . Trouver des points communs à plusieurs méchants

Extraits des Références bibliographiques



Déroulé détaillé

Etapes

1- Introduction de la séance

Lecture d'albums

En Images



2- Jeu "Les méchants dans la littérature"

Collaboration et Culture littéraire sur 6 genres littéraires : contes, albums, romans Jeunesse et Ado, BD, mangas




3- Discussion autour des caractéristiques des méchants

Quels traits communs pour les méchants ?
Du loup dans les contes ou harceleur dans les romans.



4- A vous d'écrire !

A l'aide d'une trame, décrire un méchant tiré de l'imaginaire de chaque participant, en faire l'illustration.




Tarifs

Atelier : 80 € pour 10 enfants - 120€ pour une classe.

Ce tarif comprend le matériel et les livres lus en séance (*possibilité de prêt de livres*)

Ce tarif ne comprend pas les frais de déplacement :

0,5 cts / km, au départ de Léognan



Une librairie qui roule

RENCONTRE LE MÉTIER DE LIBRAIRE

De l'auteur au lecteur, un chemin bien tracé ?
Un atelier pour découvrir la chaîne du livre
et le métier de libraire.

Informations pratiques

Lieu

Extérieur. Stationnement de la librairie itinérante à proximité du lieu d'accueil.

Durée

1 heure
Prévoir 30 min. d'installation et 30 min. de rangement

Public

De 9 à 15 ans. 15 enfants max.

Contenu

Visite de la librairie itinérante et jeu collaboratif sur la chaîne du livre

Objectifs

- . Découvrir des albums de qualité
- . Comprendre les différents métiers de la chaîne du livre
- . Aborder les aspects économiques et écologiques

Extraits des Références bibliographiques



Déroulé détaillé

Etapes

En Images

1- Introduction de la séance

Lecture d'albums



2- Découverte de la librairie

Visite de la librairie itinérante par groupe de 10

- Fond adapté au public
- Différents genres littéraires
- Livres neufs et d'occasion



3- Discussion autour du métier de libraire

Des clichés à la réalité !

La librairie, un commerce comme un autre ?



4- Le rôle du libraire dans la chaîne du livre

Il s'agit ainsi de promouvoir l'accès au livre et à la lecture auprès des enfants, de favoriser l'autonomie et l'esprit critique dans la lecture et le choix des livres ou encore de transmettre une meilleure connaissance de la chaîne du livre.



Tarifs

Atelier : 80 € pour une classe.

Ce tarif comprend le matériel et les livres lus en séance (*possibilité de prêt de livres*)

Ce tarif comprend les frais de déplacement.