

如何達成平均每日獲利100美金

持續穩定獲利的技法與心法

如果每人心中都有一個渴望的夢想
那麼 我願意追求 { 自由 }

Freedom

日 周 月份 自定義

1.26927 → 1.26877 25.00

EURUSDi, sell limit 2014.09.30 05:42
0.50 at 1.27035

EURUSDi, sell 0.50 2014.09.30 08:40
1.26930 → 1.26880 25.00

EURUSDi, sell 0.50 2014.09.30 08:43
1.26931 → 1.26881 25.00

EURUSDi, sell 0.50 2014.09.30 10:41
1.26600 → 1.26550 25.00

EURUSDi, sell 0.50 2014.09.30 11:00
1.26435 → 1.26353 41.00

EURUSDi, sell 0.50 2014.09.30 11:03
1.26269 → 1.26214 27.50

EURUSDi, sell 0.50 2014.09.30 11:12
1.26124 → 1.26111 6.50

利潤 200.00
信用： 0.00
入金： 0.00
出金： 0.00
結餘： 200.00



行情



圖表



交易



歷史



設置

個人熱點：3 個連線

日 周 月份 自定義

EURUSDi, sell 0.50 2014.09.30 17:38

1.26175 → 1.26132 21.50

EURUSDi, sell 0.50 2014.09.30 19:25

1.26307 → 1.26139 84.00

EURUSDi, sell 0.50 2014.10.01 08:37

1.26300 → 1.26200 50.00

EURUSDi, sell 0.50 2014.10.01 08:37

1.26300 → 1.26200 50.00

利潤 204.60
信用： 0.00
入金： 0.00
出金： 0.00
結餘： 204.60



行情



圖表



交易



歷史



設置

日 周 月份 自定义

1.26175 → 1.26132 **21.50**

EURUSDi, sell 0.50 2014.09.30 19:25

1.26307 → 1.26139 **84.00**

EURUSDi, sell 0.50 2014.10.01 08:37

1.26300 → 1.26200 **50.00**

EURUSDi, sell 0.50 2014.10.01 08:37

1.26300 → 1.26200 **50.00**

EURUSDi, sell 0.50 2014.10.01 16:08

1.26334 → 1.26237 **48.50**

EURUSDi, sell 0.50 2014.10.01 16:04

1.26300 → 1.26236 **32.00**

EURUSDi, sell 0.50 2014.10.01 16:04

1.26300 → 1.26226 **37.00**

EURUSDi, sell 0.50 2014.10.01 16:08

1.26344 → 1.26235 **54.50**

利潤 **376.60**

信用： **0.00**

入金： **0.00**

出金： **0.00**

結餘： **376.60**

日 周 月份 自定义

1.26539 → 1.26374 **82.50**

EURUSDi, sell 0.50 2014.10.02 11:00

1.26409 → 1.26300 **54.50**

EURUSDi, sell 0.50 2014.10.02 13:08

1.26419 → 1.26300 **59.50**

EURUSDi, sell 0.50 2014.10.02 14:41

1.26500 → 1.26300 **100.00**

EURUSDi, sell 0.50 2014.10.02 15:01

1.26612 → 1.26557 **27.50**

EURUSDi, sell 0.50 2014.10.02 15:02

1.26649 → 1.26549 **50.00**

EURUSDi, sell 0.50 2014.10.02 15:18

1.26785 → 1.26585 **100.00**

EURUSDi, sell 0.50 2014.10.02 15:44

1.26500 → 1.26400 **50.00**


利潤 **699.00**

信用： **0.00**

入金： **0.00**

出金： **0.00**

結餘： **699.00**





利潤 : 735.75
 出金 : -922.83
 結餘 : -187.08

EURUSDi, sell 0.50 2014.09.30 18:35
 1.26250 → 1.26223 **13.50**

EURUSDi, sell 0.50 2014.09.30 17:37
 1.26250 → 1.26223 **13.50**


balance 2014.09.30 16:58
-922.83

EURUSDi, sell limit 2014.09.30 16:53
 0.50 at 1.26550

USDJPYi, buy 1.00 2014.09.30 13:41
 109.760 → 109.792 **29.15**

GBPUSDi, sell 1.00 2014.09.30 11:13
 1.62050 → 1.62022 **28.00**

EURUSDi, sell 1.00 2014.09.30 11:01
 1.41800 → 1.41800 **141.00**





利潤 : 667.77
 出金 : -667.77
 結餘 : 0.00

balance 2014.09.26 16:08
-667.77

USDJPYi, buy limit 2014.09.26 16:05
 1.00 at 108.700

USDJPYi, buy limit 2014.09.26 16:05
 1.00 at 108.540

USDJPYi, buy limit 2014.09.26 16:05
 1.00 at 108.450

GBPUSDi, sell limit 2014.09.26 16:05
 1.00 at 1.63300

USDJPYi, buy limit 2014.09.26 16:05
 2.00 at 108.300

GBPUSDi, sell limit 2014.09.26 16:05



行情



圖表



交易



歷史



利潤 : 558.34
 出金 : -558.34
 結餘 : 0.00

balance 2014.09.25 18:25
-558.34

USDJPYi, buy stop 2014.09.25 17:18
 0.30 at 109.490

USDJPYi, buy limit 2014.09.25 17:17
 1.00 at 108.500

GBPUSDi, sell 1.00 2014.09.25 17:14
 1.63019 → 1.63023
-4.00

GBPUSDi, sell 1.00 2014.09.25 17:13
 1.63350 → 1.63051
299.00

USDJPYi, buy 1.00 2014.09.25 17:09
 108.540 → 108.800
238.97

GBPUSDi, sell limit 2014.09.25 15:24



行情



圖表



交易



歷史



利潤 : 747.48
 出金 : -747.48
 結餘 : 0.00

USDJPYi, buy limit 2014.09.24 18:06
 1.00 at 108.400

GBPUSDi, sell limit 2014.09.24 18:06
 1.00 at 1.63900

balance 2014.09.24 17:52
-547.48

balance 2014.09.24 17:50
-200.00

USDJPYi, buy limit 2014.09.24 17:27
 1.00 at 108.600

USDJPYi, buy 1.00 2014.09.24 15:41
 108.710 → 108.774
58.84

GBPUSDi, sell 0.50 2014.09.24 15:30



行情



圖表



交易



歷史

 輸入交易品種名稱


利潤：	730.46
入金：	200.00
出金：	-1 078.78
結餘：	-148.32

balance	2014.09.23 18:48
	-197.56

EURUSDi, sell 0.50	2014.09.23 18:45
1.28600 → 1.28508	46.00

USDJPYi, buy 0.50	2014.09.23 18:44
108.950 → 108.957	3.21

USDJPYi, buy 0.50	2014.09.23 18:43
108.850 → 108.950	45.89

EURUSDi, sell 1.00	2014.09.23 18:18
1.28673 → 1.28571	102.00

USDJPYi, buy limit	2014.09.23 17:31
1.00 at 108.500	



行情



圖表



交易



歷史

 輸入交易品種名稱


利潤：	648.32
入金：	2 500.00
結餘：	3 148.32

balance	2014.09.22 23:47
	500.00

EURUSDi, sell limit	2014.09.22 23:38
0.50 at 1.28500	

USDJPYi, buy limit	2014.09.22 17:47
0.50 at 108.900	

GBPUSDi, sell 0.50	2014.09.22 16:59
1.63500 → 1.63300	100.00

EURUSDi, sell limit	2014.09.22 16:40
0.50 at 1.28350	

GBPUSDi, sell 0.50	2014.09.22 16:29
1.63500 → 1.63400	50.00

EURUSDi, sell 0.50	2014.09.22 16:23
--------------------	------------------

日	周	月份	自定義
1.81122 → 1.80900	198.92		
GBPCADi, sell 1.00	2014.09.29 15:33		
1.81126 → 1.80900	202.51		
GBPCADi, sell 1.00	2014.09.29 17:14		
1.81196 → 1.80893	271.47		
GBPCADi, buy 1.00	2014.09.30 11:14		
1.80909 → 1.80976	60.04		
GBPCADi, buy 1.00	2014.09.30 11:15		
1.80868 → 1.80978	98.56		
GBPCADi, buy 1.00	2014.09.30 11:18		
1.80847 → 1.80961	102.14		
GBPCADi, buy 0.50	2014.09.30 12:32		
1.81000 → 1.81010	4.47		
GBPCADi, sell limit	2014.09.30 15:01		
1.00 at 1.81400			
利潤	941.62		
信用：	0.00		
入金：	0.00		
出金：	0.00		
結餘：	941.62		

日	周	月份	自定義
XAUUSDi, buy limit	2014.10.01 04:42		
0.50 at 1205.000			
XAUUSDi, buy limit	2014.10.01 05:01		
0.50 at 1200.666			
XAUUSDi, sell limit	2014.10.01 05:23		
0.50 at 1226.206			
XAUUSDi, sell stop	2014.10.01 14:14		
1.00 at 1207.355			
XAUUSDi, buy stop	2014.10.01 14:14		
0.80 at 1211.140			
XAUUSDi, sell 0.50	2014.10.01 15:40		
1215.850 → 1215.770	4.00		
XAUUSDi, sell 0.50	2014.10.01 17:43		
1217.730 → 1216.560	58.50		
利潤	1 792.67		
信用：	0.00		

日	周	月份	自定義
GBPAUDi, buy stop	2014.10.01 10:29		
2.00 at 1.86089			
GBPAUDi, sell 2.00	2014.10.01 10:30		
1.85744 → 1.85736	13.94		
Balance	2014.10.01 11:16		
To:10010432	-13.94		
GBPUSDi, buy stop	2014.10.01 14:14		
2.00 at 1.62055			
GBPUSDi, sell stop	2014.10.01 14:14		
2.00 at 1.61813			
GBPUSDi, buy stop	2014.10.01 15:59		
2.00 at 1.62383			
GBPUSDi, sell stop	2014.10.01 15:59		
2.00 at 1.62140			
利潤	2 338.44		
信用：	0.00		

日	周	月份	自定義
XAUUSDi, sell 0.50	2014.10.01 21:19		
1216.110 → 1214.035	103.75		
USDJPYi, buy stop	2014.10.02 01:47		
2.00 at 109.064			
USDJPYi, sell stop	2014.10.02 01:47		
2.00 at 108.919			
利潤	103.75		
信用：	0.00		
入金：	0.00		
出金：	0.00		
結餘：	103.75		

行情	圖表	交易	歷史
輸入交易品種名稱			
利潤：	667.40		
出金：	-500.00		
結餘：	167.40		
EURUSDi, sell 0.05	2014.10.02 02:59		
1.26248 → 1.26217	1.55		
EURUSDi, sell 0.05	2014.10.02 02:55		
1.26260 → 1.26229	1.55		
EURUSDi, sell 0.05	2014.10.02 02:31		
1.26274 → 1.26243	1.55		
EURUSDi, sell 0.05	2014.10.02 01:59		
1.26269 → 1.26238	1.55		
EURUSDi, sell 0.05	2014.10.02 01:58		
1.26280 → 1.26249	1.55		
EURUSDi, sell 0.05	2014.10.02 00:17		
1.26228 → 1.26197	1.55		

行情	圖表	交易	歷史
輸入交易品種名稱			
利潤：	896.62		
結餘：	896.62		
EURUSDi, sell 0.06	2014.10.01 19:03		
1.26095 → 1.26064	1.86		
EURUSDi, sell 0.06	2014.10.01 19:01		
1.26125 → 1.26094	1.86		
EURUSDi, sell 0.50	2014.10.01 18:41		
1.26174 → 1.26109	32.50		
EURUSDi, sell 0.06	2014.10.01 18:35		
1.26125 → 1.26094	1.86		
EURUSDi, sell 0.06	2014.10.01 18:23		
1.26153 → 1.26122	1.86		
EURUSDi, sell 0.06	2014.10.01 18:09		
1.26176 → 1.26145	1.86		

行情	圖表	交易	歷史
輸入交易品種名稱			
利潤：	725.40		
結餘：	725.40		
EURUSDi, sell 0.50	2014.10.01 19:06		
1.26200 → 1.26128	36.00		
EURUSDi, sell 0.50	2014.10.01 16:57		
1.26124 → 1.26003	60.50		
EURUSDi, sell 0.50	2014.10.01 16:36		
1.26254 → 1.26132	61.00		
EURUSDi, sell 0.50	2014.10.01 16:36		
1.26296 → 1.26132	82.00		
EURUSDi, sell 0.50	2014.10.01 16:36		
1.26334 → 1.26131	101.50		
EURUSDi, sell 0.50	2014.10.01 16:35		
1.26187 → 1.26137	25.00		

行情	圖表	交易	歷史
輸入交易品種名稱			
利潤：	107.15		
結餘：	107.15		
EURUSDi, sell 0.50	2014.10.01 09:56		
1.26080 → 1.26030	25.00		
EURUSDi, sell 0.50	2014.10.01 09:54		
1.26155 → 1.26152	1.50		
EURUSDi, sell 0.50	2014.10.01 09:54		
1.26311 → 1.26152	79.50		
EURUSDi, sell 0.50	2014.10.01 09:48		
1.26161 → 1.26156	2.50		

武功秘笈 123



第一招：判斷趨勢+黃紅SELL、藍藍BUY

判斷趨勢：D1、H4

上方有**黃牆**

出現**紅色**K棒
下 **SELL**

下方有**藍牆**

出現**藍色**K棒
下 **BUY**



第二招：看H1的MA14

▶ MA(moving average)移動平均線

- 移動平均線是由每天的移動平均數連結而成的，移動平均線代表的是一段時間內的「平均持有成本」，可用來確認趨勢的開始或反轉、研判大盤的走勢

▶ 只看H1的MA14

▶ 進單點：

- 上漲：K棒往上脫離H1的MA14後→buy
- 盤整：K棒黏住K棒時 → 美智拆彈法
- 下跌：K棒往下脫離H1的MA14後→Sell

▶ 獲利點：設定50或100步獲利出場



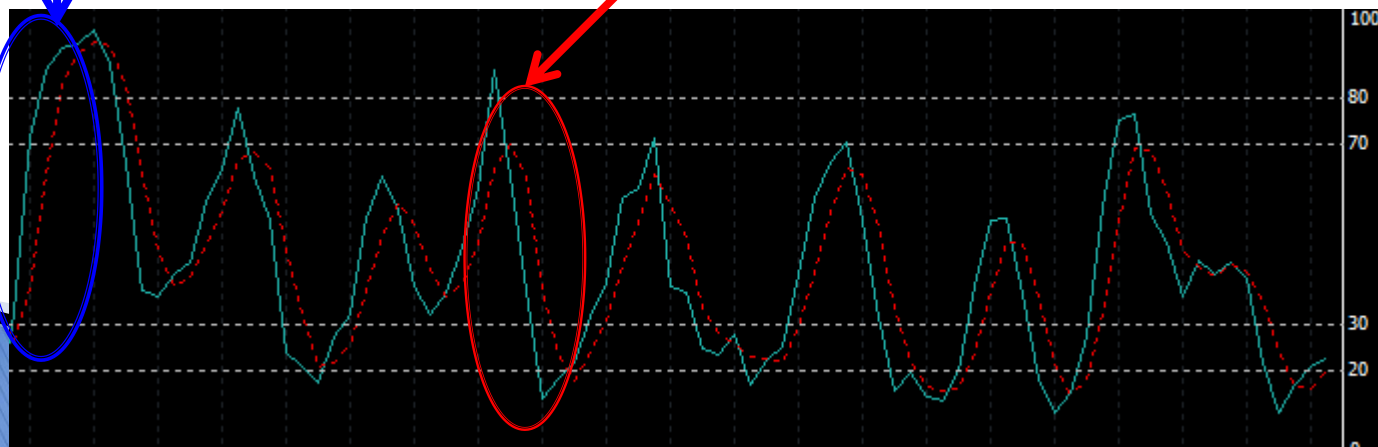
第三招：看H1的KD

▶ KD：隨機指數(Stochastic Oscillator)

- K線為快速平均值，實線綠色
- D線為慢速平均值，虛線紅色
- K線 > D線 表示漲勢，K線 < D線 表示跌勢

▶ 80為買超區

▶ 20為賣超區



第三招：看H1的KD

1. KD線交叉突破

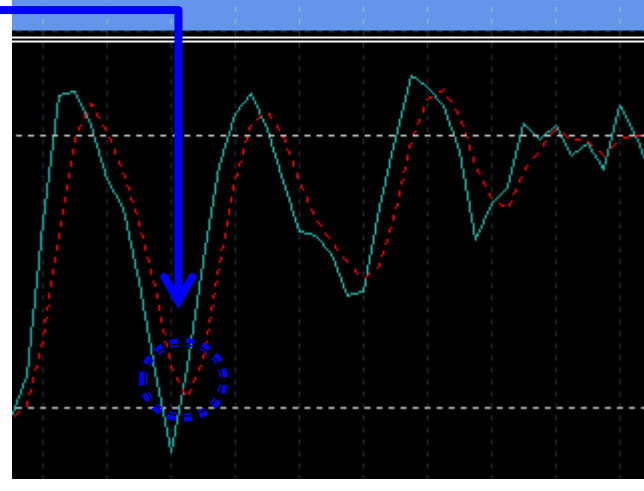
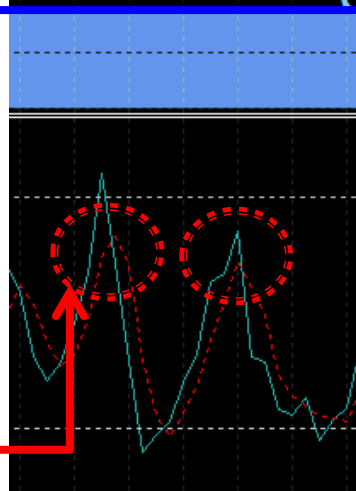
- 實線穿過虛線
- 越接近80/20越準確

2. KD線黃金交叉

- K線向上貫穿D線
- 下BUY

3. KD線死亡交叉

- K線向下貫穿D線
- 下SELL



如何每日平均獲利100美金(以上)

▶ 太極天網：自動賺錢

- 歐美兌：只開**Sell**倉(近期做法)
- 本金建議：5000元
- 手數：0.04手
- **每日平均獲利50美金**

▶ 手動拆彈：手動賺錢

- 歐美兌：**相對高點**(參考H1、M15、M5黃牆)**下Sell** (近期做法)
- 本金建議：3000~5000元
- 手數：0.5手 or 1手
- 獲利步數：**100步 or 50步**
- **每日平均獲利50美金**

安全係數-本金與手數

太極戰艦（陳總提供的太極天網參數）

下載位置：<http://ppt.cc/QFTx>

本金	參數	平均每日獲利
3000	0.01	10~30
5000	0.02	20~50
7000	0.03	30~70
10000	0.04	40~90
13000	0.05	50~110
16000	0.06	60~130
20000	0.07	70~150
25000	0.08	80~170
30000	0.09	90~190

給新人的建議

- ▶ **賺到本金時先匯回來，匯回來的錢才是真正的錢**
 - 例如投入本金2000元，淨賺2000元時，先把本金匯回來
- ▶ 用**投資報酬率**看獲利
- ▶ **先求安全，再求獲利**
 - 任何跟安全相抵觸的策略一律不做
- ▶ **每天反省每一張獲利和虧損的單，持續修正自己的策略**
- ▶ 注意國際政經情勢(新聞)
- ▶ 初期可先專注於歐美兌
- ▶ 每天觀察匯率相對高低點(練習盤感)
- ▶ 學習計算可承受的手數及步數
- ▶ 學習使用預掛單，設定獲利點及止損點
- ▶ 本金越大，可承受波動幅度越大

http://www.fxstreet.hk/economic-calendar/

財經日曆

當有新的數據公佈時將會自動更新。

[+ 添加到您的網站](#)

最近和即將 今天 明天 本週 下週 自定義日期...

顯示過濾器

更改時區 ☒ 聲音通知

GMT	剩餘時間	事件	波動性	實際值	預期值	前值
星期五, 七月 18						
10:30	✓	🇩🇪 EUR 德國央行行長魏德曼發表講話	!!!			
12:30	✓	🇨🇦 CAD 批發銷售(月比)(五月)	!!!	2.2%	0.6%	1.4% ●
12:30	✓	🇨🇦 CAD 消費者物價指數(年比)(六月)	!!!	2.4%	2.3%	2.3% ◀
12:30	✓	🇨🇦 CAD 加拿大央行核心消費者物價指數(月比)(六月)	!!!	-0.1%	-0.2%	0.5% ◀
12:30	✓	🇨🇦 CAD 加拿大央行核心消費者物價指數(年比)(六月)	!!!	1.8%	1.7%	1.7% ◀
12:30	✓	🇨🇦 CAD 核心消費者物價指數(月比)(六月)	!!!	0.0%		0.3% ◀
12:30	✓	🇨🇦 CAD 消費者物價指數(月比)(六月)	!!!	0.1%	0.0%	0.5% ◀
13:55	✓	🇺🇸 USD 路透社/密歇根大學消費者信心指數(七月)	!!!	81.3	83.0	82.5 ◀
14:00	✓	🇺🇸 USD 領先指標(月比)(六月)	!!!	0.3%	0.5%	0.7% ●
15:30	✓	🇺🇸 USD 美國總統奧巴馬演講	!!!			

本金與安全係數

- ▶ 浮虧 = 浮動虧損(不是實質上的虧損)
- ▶ 餘額 = 帳戶內的錢
- ▶ 淨值 = 餘額 + (浮虧)
- ▶ 總手數 = 總buy手數 + 總sell手數
- ▶ 已用預付款 = 總手數(buy或sell取其高) $\times 200$
- ▶ 可用預付款 = 餘額 - 已用預付款
- ▶ 預付款比例 = (淨值 / 已用預付款) $\times 100\%$
- ▶ 可承受步數 = 淨值 / 淨手數(buy和sell相減)

這個工具帶給你的價值和意義

▶ 3000萬房子 $\times 0.2\%$ = 6.8萬租金/月

▶ 140萬 $\times 5\%$ = 7萬現金流/月

▶ 70萬 $\times 10\%$ = 7萬現金流/月



縮短努力**28**年