

MANUAL BOOK

SI-BARCAB

"Sistem Informasi Pengelolaan Barang Kwardcab Banyumas"



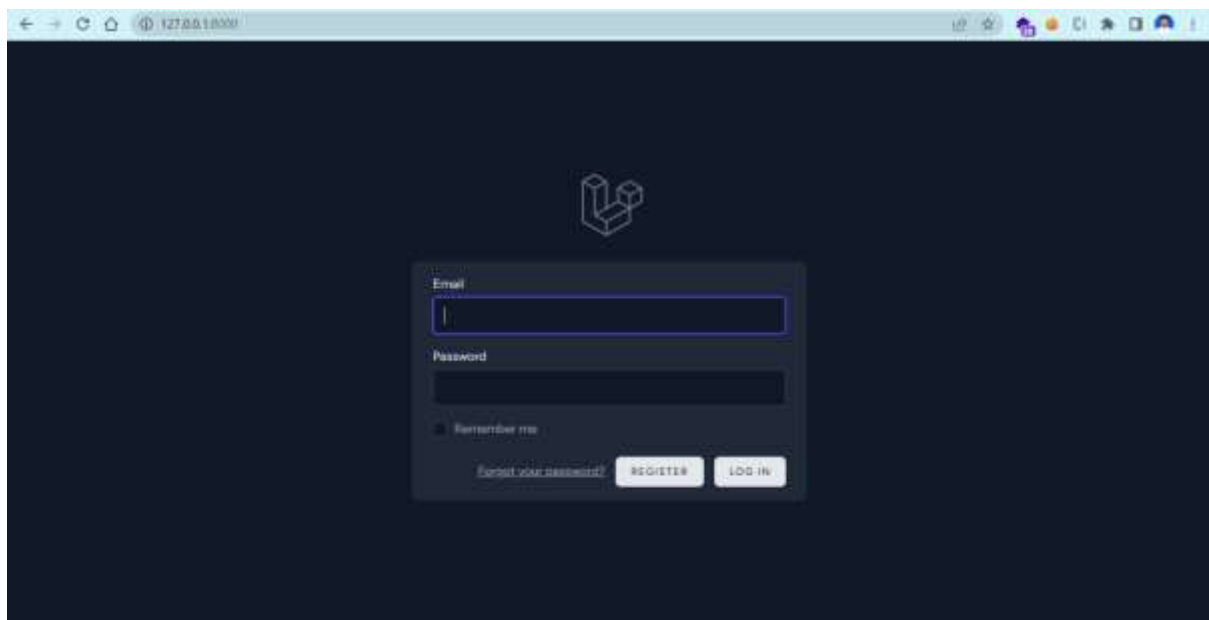
Disusun oleh :
Daffa Budi Prasetya

Pengenalan Aplikasi

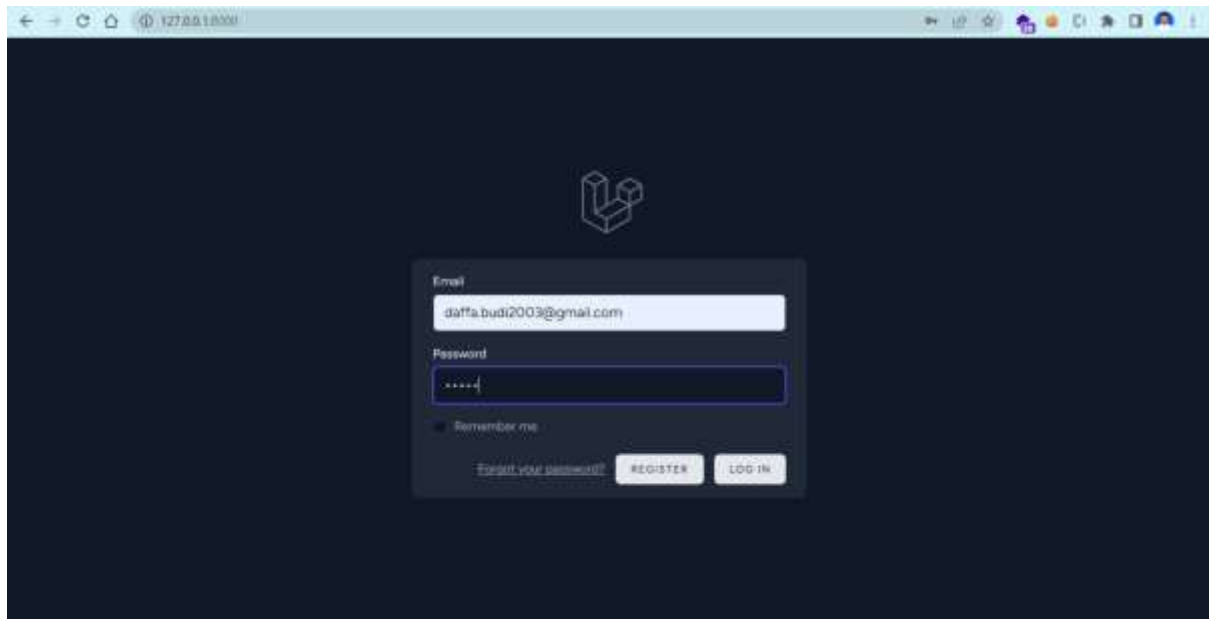
SI-BARCAB atau yang dikenal dengan nama Sistem Informasi Pengelolaan Barang Kwarcab adalah suatu aplikasi yang dirancang untuk menangani pengelolaan barang milik kepramukaan Kwatir Cabang Banyumas. Aplikasi ini dibangun berbasis website Bahasa pemograman yang dipergunakan dalam aplikasi ini adalah PHP (Hypertext Preprocessor) dengan Framework Laravel, MySQL sebagai aplikasi database, serta Bootstrap untuk mempercantik tampilan. Sebagai catatan karena aplikasi ini belum di hosting, maka aplikasi ini hanya dapat diakses pada komputer atau perangkat local.

Memulai Aplikasi

1. Buka aplikasi browser di laptop/PC (Firefox, Chrome, Edge, dll) dengan cara double-click icon di laptop/PC.
2. Buka project Si-Barcab melalui VS CODE pastikan My Sql sudah menyala, lalu buka terminal dan jalankan perintah php artisan serve. Buka link <http://127.0.0.1:8000/> pada browser



3. Maka akan muncul form login ke system, masukan username dan password untuk masuk ke dalam aplikasi (username/email :daffa.budi2003@gmail.com, password:admin)



127.0.0.1:8000

Logo

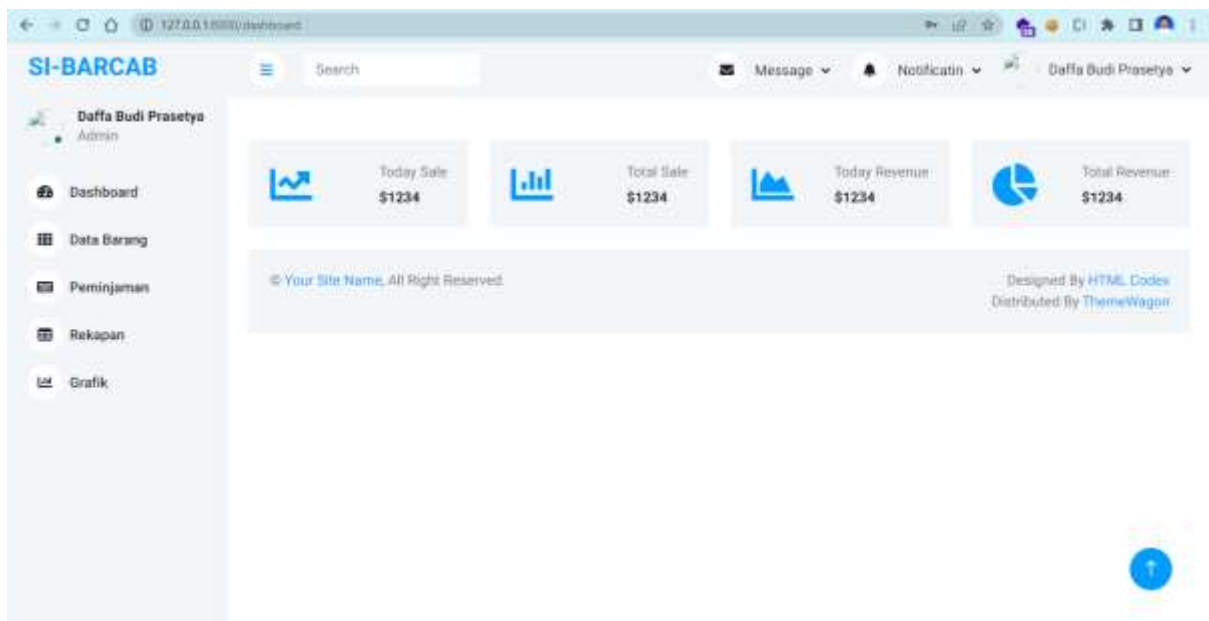
Email
daffa.budi2003@gmail.com

Password

☐ Remember me

[Forgot your password?](#) [REGISTER](#) [LOG IN](#)

4. Berikut tampilan dashboard sistem apabila pengguna berhasil login



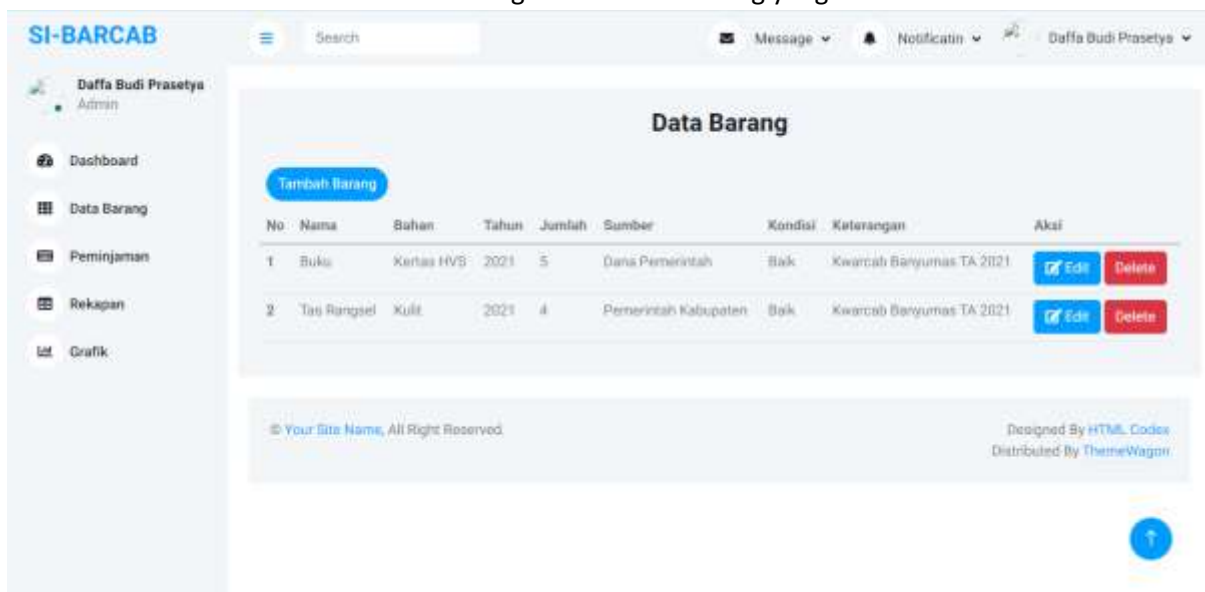
MELIHAT , MENAMBAH, MENGHAPUS , MENGEDIT DATA BARANG

Barang adalah barang milik negara yang ada di Kwarda Banyumas. Khusus untuk system ini nantinya akan dikelola oleh Admin. Klik pada sidebar, maka akan muncul tampilan data barang yang dimiliki oleh Kwarda Banyumas.

1. Pada menu sidebar klik Data Barang



2. Kemudian untuk menambah data barang klik Tambah Barang yang ada didalam form tersebut.



3. Isi form Tambah Barang yang sudah disediakan, lalu klik simpan

SI-BARCAB

Daffa Budi Prasetya Admin

Dashboard

Data Barang

Peminjaman

Rekapitulasi

Grafik

Tambah Barang

Nama: Meja

Bahan: Kayu

Tahun: 2022

Jumlah: 5

Sumber: Pemerintah Kabupaten

Kondisi: Baik

Keterangan: Kwarcab Banyumas TA 2022

Kembali

Simpan

4. Untuk Edit Data Barang klik tombol aksi edit, lalu edit data yang akan diedit, kemudian klik simpan.

SI-BARCAB

Daffa Budi Prasetya Admin

Dashboard

Data Barang

Peminjaman

Rekapitulasi

Grafik

Data Barang

Tambah Barang

No	Nama	Bahan	Tahun	Jumlah	Sumber	Kondisi	Keterangan	Aksi
1	Buku	Kertas HVS	2021	5	Dana Pemerintah	Baik	Kwarcab Banyumas TA 2021	Edit Delete
2	Tas Ransel	Kulit	2021	4	Pemerintah Kabupaten	Baik	Kwarcab Banyumas TA 2021	Edit Delete
3	Meja	Kayu	2022	5	Pemerintah Kabupaten	Baik	Kwarcab Banyumas TA 2022	Edit Delete

© Your Site Name. All Right Reserved.

Designed By HTML Codex
Distributed By ThemeWagon

SI-BARCAB

Duffa Budi Prasetya Admin

Dashboard

Data Barang

Peminjaman

Rekapit

Gratik

Edit Barang

Nama:

Bahan:

Tahun:

Jumlah:

Sumber:

Kondisi:

Keterangan:

[Simpan](#)

5. Untuk menghapus Data Barang, klik button hapus yang ada dikolom aksi, kemudian muncul konfirmasi yakin ingin menghapus, apabila sudah yakin klik OK

SI-BARCAB

Duffa Budi Prasetya Admin

Dashboard

Data Barang

Peminjaman

Rekapit

Gratik

127.0.0.1:8000 says
Yakin Anda Ingin Menghapus Data Ini?

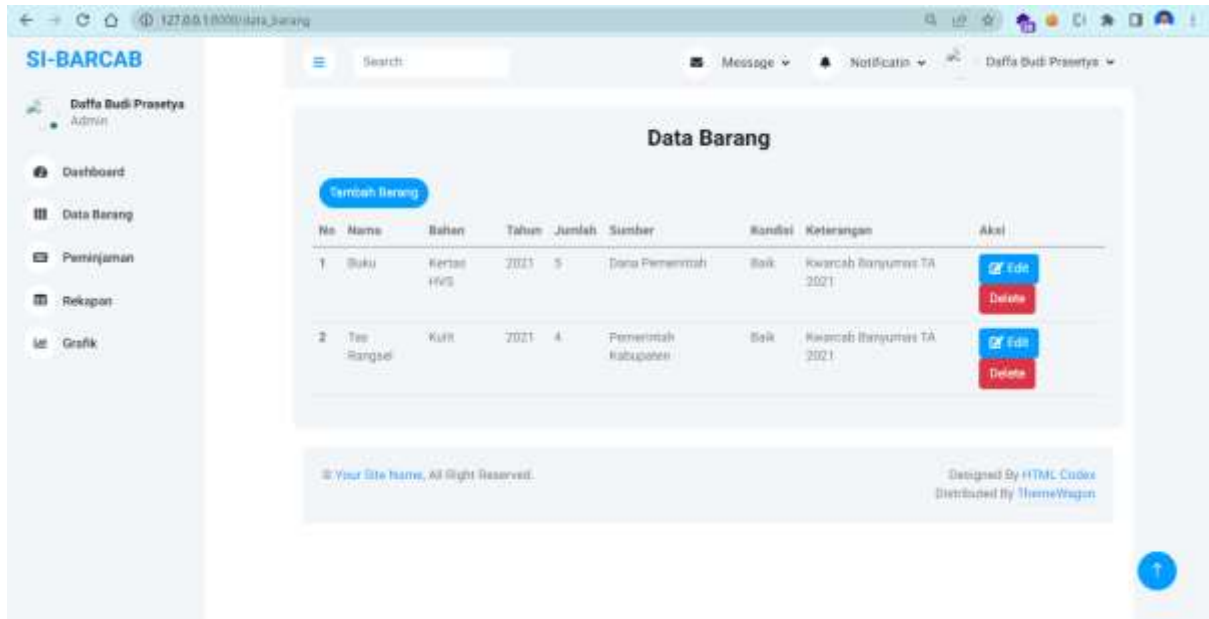
[OK](#) [Cancel](#)

[Tambah Barang](#)

No	Nama	Bahan	Tahun	Jumlah	Sumber	Kondisi	Keterangan	Aksi
1	Buku	Kertas HVS	2021	5	Dana Pemerintah	Baik	Kwarcab Banyuwangi TA 2021	Edit Delete
2	Tas Ransel	Kulit	2021	4	Pemerintah Kabupaten	Baik	Kwarcab Banyuwangi TA 2021	Edit Delete
3	Meja Kayu	Kayu	2022	5	Pemerintah Kabupaten	Baik	Kwarcab Banyuwangi TA 2022	Edit Delete

© Your Site Name, All Right Reserved. Designed By HTML Codes Distributed By ThemeWagon

6. Data sudah berkurang, hapus data telah berhasil

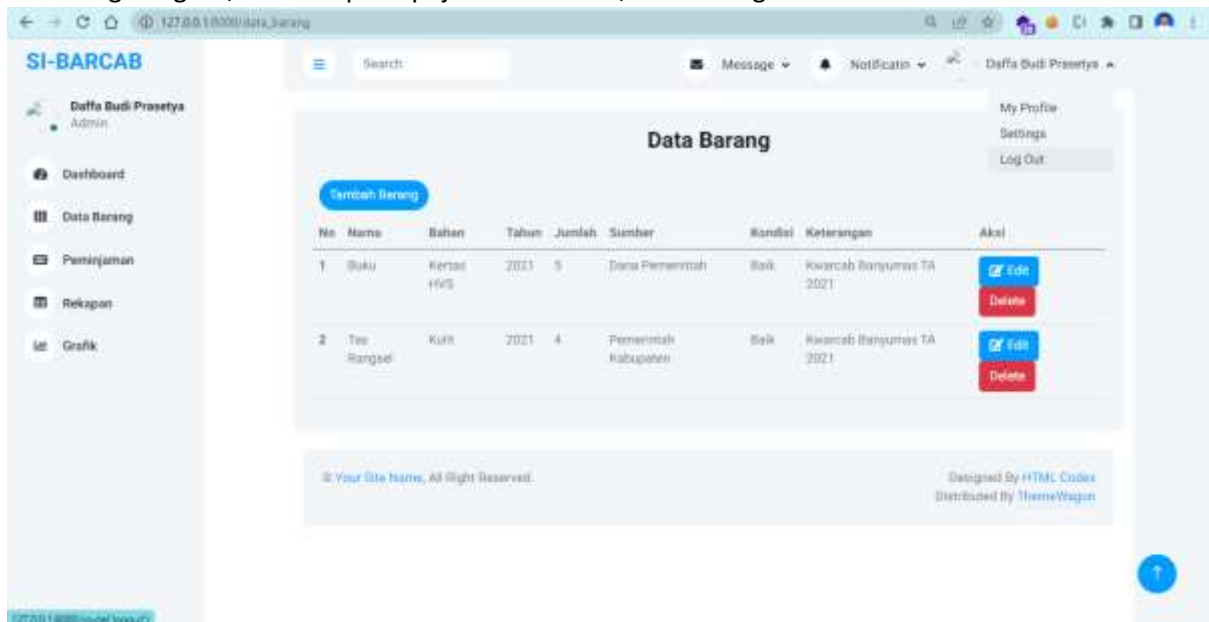


The screenshot shows the SI-BAR CAB dashboard. The left sidebar contains the following menu items: Dashboard, Data Barang, Pembiayaan, Rekapitulasi, and Grafik. The main content area is titled 'Data Barang' and features a 'Tambah Barang' button. Below the button is a table with the following columns: No, Nama, Bahan, Tahun, Jumlah, Sumber, Kondisi, Keterangan, and Aksi. The table contains two rows of data:

No	Nama	Bahan	Tahun	Jumlah	Sumber	Kondisi	Keterangan	Aksi
1	Buku	Kertas HVS	2021	5	Dana Pemerintah	Baik	Kwarcab Banyuwangi TA 2021	Edit Delete
2	Tas Ransel	Kulit	2021	4	Pemerintah Kabupaten	Baik	Kwarcab Banyuwangi TA 2021	Edit Delete

At the bottom of the dashboard, there is a footer that reads '© Your Site Name, All Right Reserved.' and 'Designed By HTML Codes Distributed By ThemeWagon'.

7. Jika ingin logout, klik ikon pada pojok kanan atas , lalu klik log out



The screenshot shows the SI-BAR CAB dashboard with the 'Data Barang' table. A dropdown menu is open in the top right corner, displaying the following options: My Profile, Settings, and Log Out. The table content is identical to the previous screenshot.