

Estudio de tolerancia Social e Institucional a las Violencias contra las mujeres

Encuesta Hogares General

Encuesta Hogares General

Encuesta Hogares General

Estudio de entorno institucional habitante para el empoderamiento de género en Colombia

Entorno Institucional Paz

Entorno Institucional Mujeres

Entorno Institucional LGBTI

ENCUESTA DE TOLERANCIA INSTITUCIONAL A LAS VIOLENCIAS CONTRA LAS MUJERES 2020

Esta es una encuesta representativa a nivel región PDET, los valores han sido calculados con base en la ponderación. Los cálculos asociados a los filtros deben ser promedios simples.

123

>Lorem ipsum Etiam a ligula non

123

>Lorem ipsum Etiam a ligula non

123

>Lorem ipsum Etiam a ligula non

123

MATERIAL ADICIONAL

VER INFOGRAFÍA

VER VIDEO



PREGUNTAS

Seleccione una pregunta del Estudio de tolerancia Social e Institucional a las Violencias Contra las Mujeres para ver los resultados

De acuerdo y totalmente de acuerdo con que "Los hombres son la cabeza del hogar"

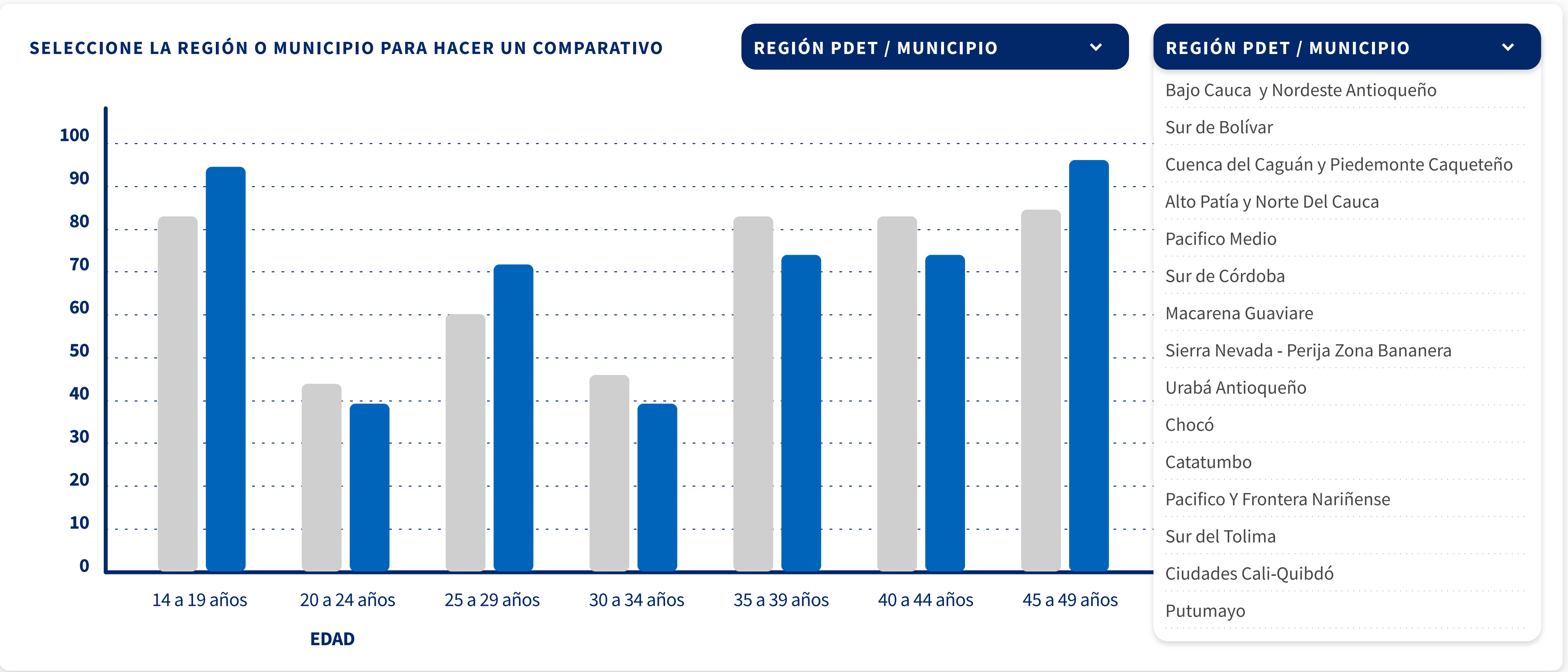
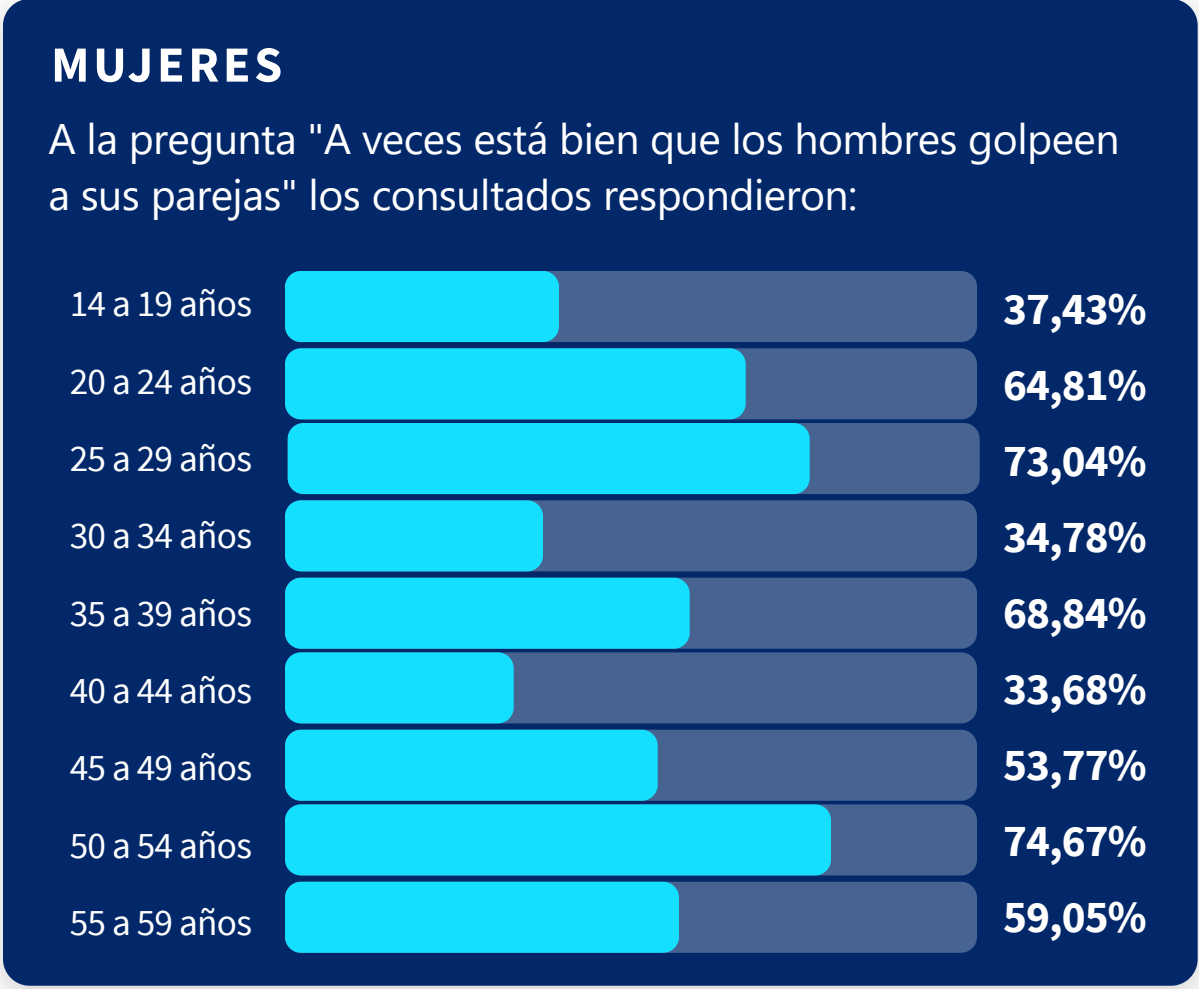
De acuerdo y totalmente de acuerdo con que "Cuando las mujeres dicen No, quieren decir Sí"

De acuerdo y totalmente de acuerdo: "A veces está bien que los hombres golpeen a sus parejas"

De acuerdo y totalmente de acuerdo con que: "La ropa sucia se lava en casa"

De acuerdo y totalmente de acuerdo con que: "Prefiero un hijo/a delincuente que gay/homosexual."

De acuerdo y totalmente de acuerdo con: "El papel más importante de las mujeres es cuidar su casa y cocinar para su familia."





ENCUESTA DE TOLERANCIA  
INSTITUCIONAL A LAS VIOLENCIAS  
CONTRA LAS MUJERES 2020



Estudio de tolerancia Social e Institucional a las Violencias contra las mujeres

Encuesta Hogares General

Encuesta Hogares General

Encuesta Hogares General

Estudio de entorno institucional habilitante para el empoderamiento de género en Colombia

Entorno Institucional Paz

Entorno Institucional Mujeres

Entorno Institucional LGBTI

ESTUDIO DE ENTORNO INSTITUCIONAL HABILITANTE PARA EL EMPODERAMIENTO DE GÉNERO EN COLOMBIA

Esta información es categórica, todas las categorías están estandarizadas, y su desagregación es a nivel municipal.



PREGUNTAS

Seleccione una pregunta del Estudio de tolerancia Social e Institucional a las Violencias Contra las Mujeres para ver los resultados

¿Hay presencia de políticas públicas para las victimas del conflicto armado?

¿Se planea formulación de política públicas en el tema?

¿Se plantea implementación de política?

¿Se planean ambas?

¿Cuentan con mecanismos de victimas o paz?

¿Se busca implementar?

A la pregunta ¿Se plantea implementación de política?

SI

NO

SELECCIONE LA REGIÓN O MUNICIPIO PARA HACER UN COMPARATIVO

REGIÓN PDET / MUNICIPIO

REGIÓN PDET / MUNICIPIO

ANORÍ


SI

REGIÓN O MUNICIPIO

CARTAGENA

NO

REGIÓN O MUNICIPIO



ENCUESTA DE TOLERANCIA  
INSTITUCIONAL A LAS VIOLENCIAS  
CONTRA LAS MUJERES 2020

