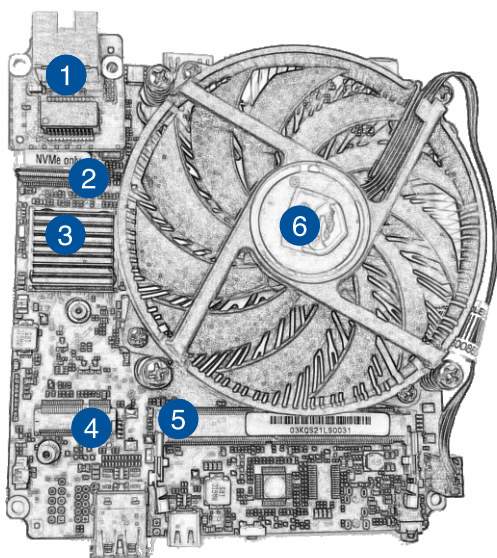


S210H Specification

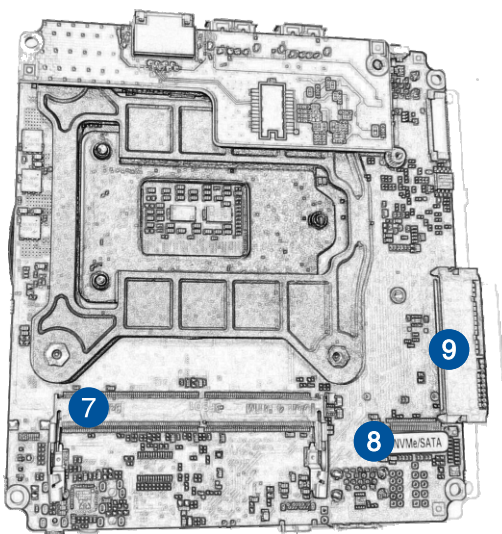
version 1.0

项目		规格
处理器	平台/Platform	INTEL 英特尔
	类型/Type	Coffee Lake / Comet Lake
	接口类型 Sockets Supported	BGA1440
	功耗/TDP	45w
芯片组/Chipsets		intel 300 Series PCH
内存/RAM	内存类型 Memory Type	2 x1.2V SO-DIMM DDR4-2133 2400MHz, 最大 64GB(最高频率由CPU决定)
	支持ECC内存 ECC Memory Support	搭载至强系列处理器支持ECC（非至强系列处理器不支持ECC）
硬盘/Storage	硬盘接口 hard disk interface	1, NGFF(M.2) 22*80(Key M) Slot ,UP to 2TB (Only Nvme PCIe3.0x4)
		2, NGFF(M.2) 22*80(Key M) Slot,UP to 2TB(Nvme or SATA)
		3, std-2.5*9.5mm HDD,UP to 3TB
显卡/Graphic		Integrated（集成显卡，具体型号由处理器决定）
无线网络/wireless	wifi	2.4G or 5G Wifi B/G/N/ac
	蓝牙/bluetooth	a. Bluetooth(Depend on wireless module) (PCIe x1: M.2 22x30 (key E) slot)
以太网/Ethernet		10/100/1000Mbps Ethernet
		a,Intel® Ethernet Connection I219V
		b,Intel® Ethernet Connection I211-AT
接口/Ports	USB	USB3.0 x 4
		USB2.0 x 2
		Type-C x 1 (USB3.1 GEN1 only)
	视频输出/output	DP1.2 x 1 (support 4K@60k)
		HDMI2.0a x 1 (support 4k@60k)
	有线网口/LAN	RJ45 x 2
	耳麦/headphone/mic	Headphone-out/ MIC-in phone jack x 1
电源口/DC-in	DC power x 1 (5.5*2.5mm)	
音频/Codec		Azalia Codec support 2.1 channel output
指示灯/LED	蓝灯/blue	开机状态
	橙灯/amber	连接电源
机箱/Dimension	L x W x H	144*134*64mm
重量/weight		1050g
电源/power		19V 4.73A 90W
认证/Certification		CCC
支持系统/operation system		win10 64bit
安全锁/safe Lock		Kensington Lock
其他功能Advanced Technologies		1) Intel® Virtualization Technology (VT-x):Yes
		2) Wake on Lan : Yes
		3) Wake on AC : Yes
		4) PXE Boot: Yes.

主板概览



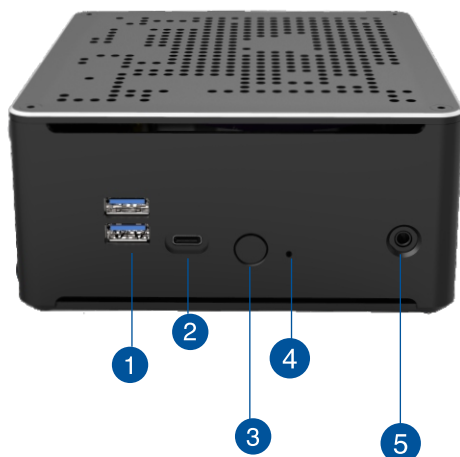
- 1 有线网络接口
- 2 M.2 Key M 固态硬盘接口
(尺寸规格2280)
- 3 南桥芯片散热模块
- 4 M.2 Key E 无线网卡接口
(尺寸规格2230)
- 5 DDR4 260pin内存插槽
- 6 处理器散热模块



- 7 DDR4 260pin内存插槽
- 8 M.2 Key M 固态硬盘接口
(尺寸规格2280)
- 9 2.5寸SATA 硬盘接口

外观接口

主机正面



① USB 3.0 接口

USB3.0接口，提供5Gbps/S的数据传输速度，兼容USB2.0设备，提供5V供电。

② USB3.1 Gen 1 Type - C 接口

Type-C接口支持连接Type-C接口设备进行数据传输功能，提供5Gbps/S的传输速率。

③ 开机按键

轻按开机键1秒钟，实现开机启动电脑
长按开机键5秒钟，实现强制关闭电脑
在电脑正常运行过程中，轻按一下，实现睡眠功能

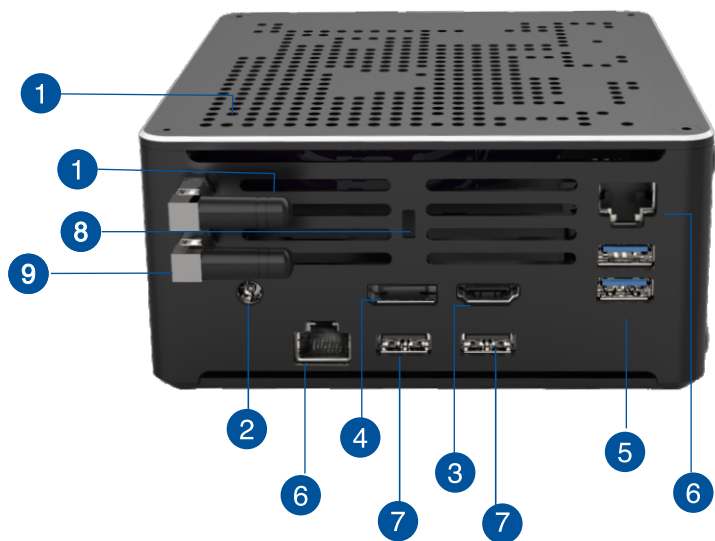
④ 指示灯

当连接电源的时候，指示灯为橙色，开机后变成蓝色

⑤ 耳机/话麦二合一接口

耳麦二合一接口，支持外接喇叭设备，支持耳机，话麦设备

主机背面



1

散热口

电脑的面盖和背面均有散热口排热风，以降低主机的温度

注意: 主机上的散热孔是为了冷风进入设备内, 把热风排出去以达到良好的散热效果。请确保电脑放置在平面且确保散热孔无遮挡。

2

BOHN

电源接口 (DC 19V)

配备的电源适配器通过该电源接口连接电脑，把AC电转换为DC给设备提供电源。

注意! 电源适配器经过长时间使用后, 电源适配器表面温度较高, 请不要放置任何东西压到电源而影响电源的散热, 并与电源保持安全距离。

3 

HDMI 接口

HDMI2.0 高清接口支持高清显示器，液晶电视或其他兼容 HDMI 信号的大型屏幕。

4 

DisplayPort 接口

DisplayPort 接口从电脑端发出高性能数字到所连接的液晶电视或高清显示器。

5

USB 3.0 port

USB3.0接口，提供5Gbps/S的数据传输速度，兼容USB2.0设备，提供5V供电。

6 

LAN port

本地有线网络连接接口，支持本地有线网1000M速率。

7 

USB 2.0 port

USB2.0接口，支持USB2.0端口设备，兼容USB3.0设备，连接USB3.0设备时，传输速度为USB2.0的速率。

8 

The Kensington security slot

Kensington 安全锁扣，需要另外购买安全锁，把锁扣的一头扣住电脑端的锁扣，另外一端固定在安全位置。

9

增益天线

外置增益天线增强无线信号接收，提高网络速度。提高无线连接使用的体验。

体积尺寸



体积尺寸: 134*143*64mm

净 重: 1.05kg

适配器体积(适配器体积，品牌，型号会因批次不同而有差异，请以实际出货的为准)

