




Portafoglio finanziario



Periodo di valutazione
dal 13/01/2025 al 09/08/2025

Data creazione report
09/08/2025 11:12:44

Dati anagrafici

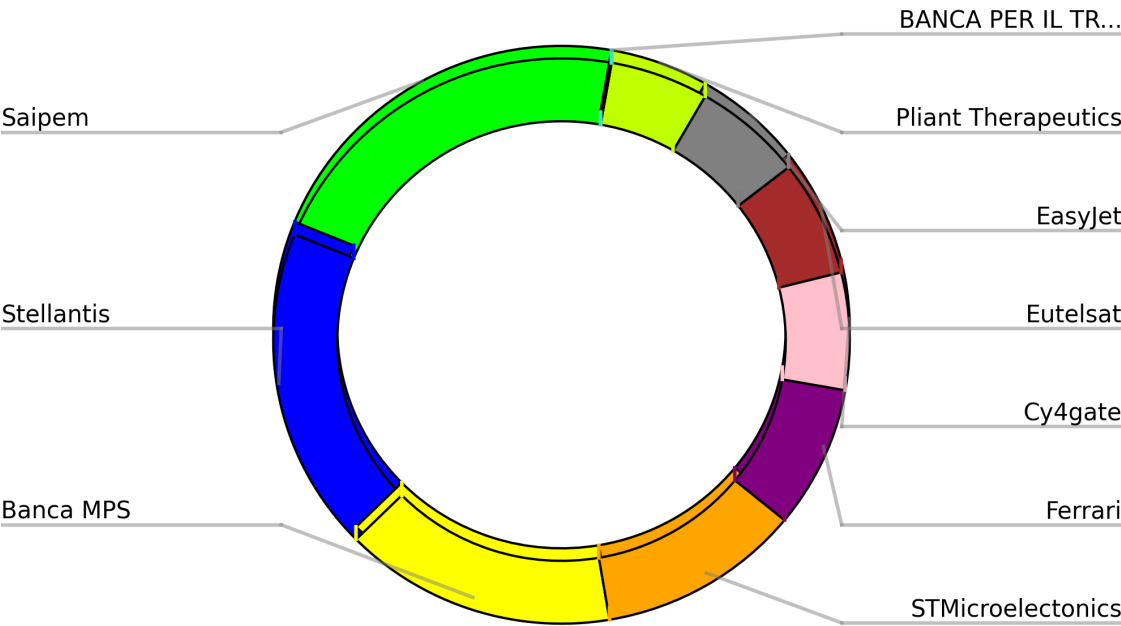
Intestatario: Gimmi Dallago

Indirizzo: Via Nazionale

Elenco rapporti

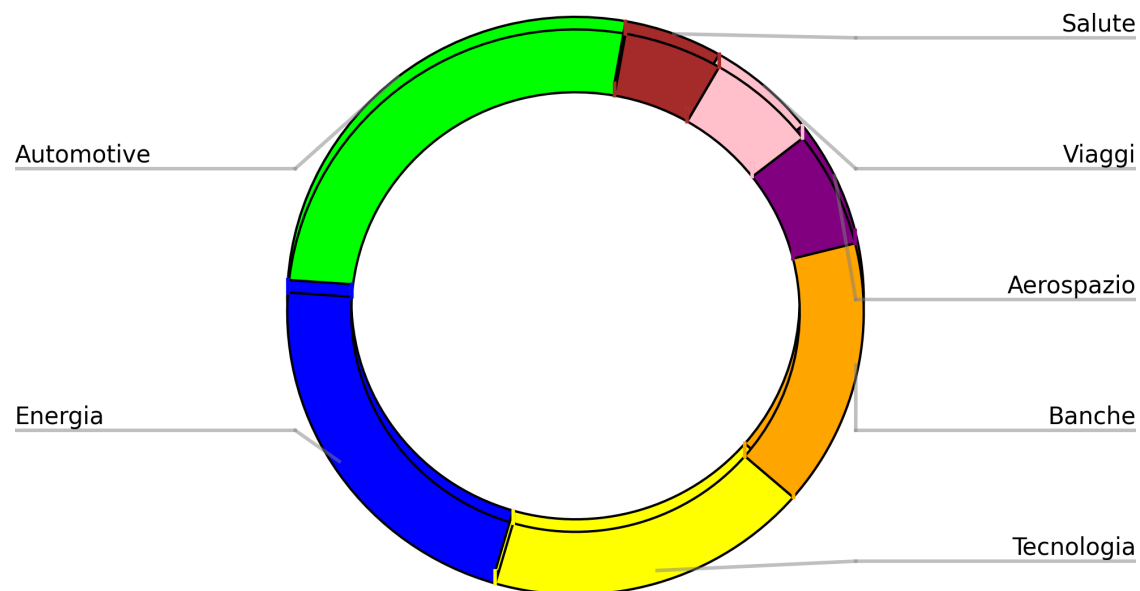
- dossier 0527779 HFT,EMVL data apertura 12/01/2025
- cripto-divisa 0527779C HFT,EMVL data apertura 01/01/2000
- immobiliare 0527779I HFT,EMVL data apertura 01/01/2000
- conto-corrente 0527779L CASH,EMVL data apertura 01/01/2000
- dossier 0527779P HFT,EMVL data apertura 12/01/2025
- fondo-pensione 51321373 PMP,EMVL data apertura 01/01/2020

Composizione di portafoglio



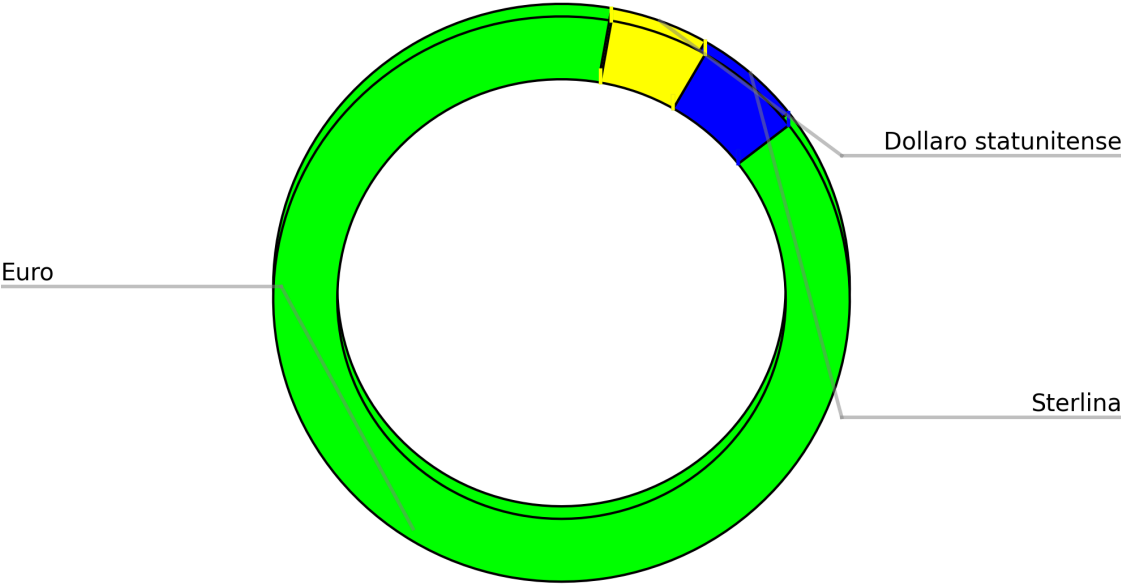
Descrizione	Controvalore	Peso %
Saipem	10260.00:EUR	21.6
Stellantis	8801.10:EUR	18.5
Banca MPS	7254.90:EUR	15.3
STMicroelectoni...	5417.50:EUR	11.4
Ferrari	3860.00:EUR	8.1
Cy4gate	3180.00:EUR	6.7
Eutelsat	3150.00:EUR	6.6
EasyJet	2916.95:EUR	6.1
Pliant Therapeu...	2622.11:EUR	5.5
BANCA PER IL TR...	2.58:EUR	0.0
		47465.14

Settore industriale



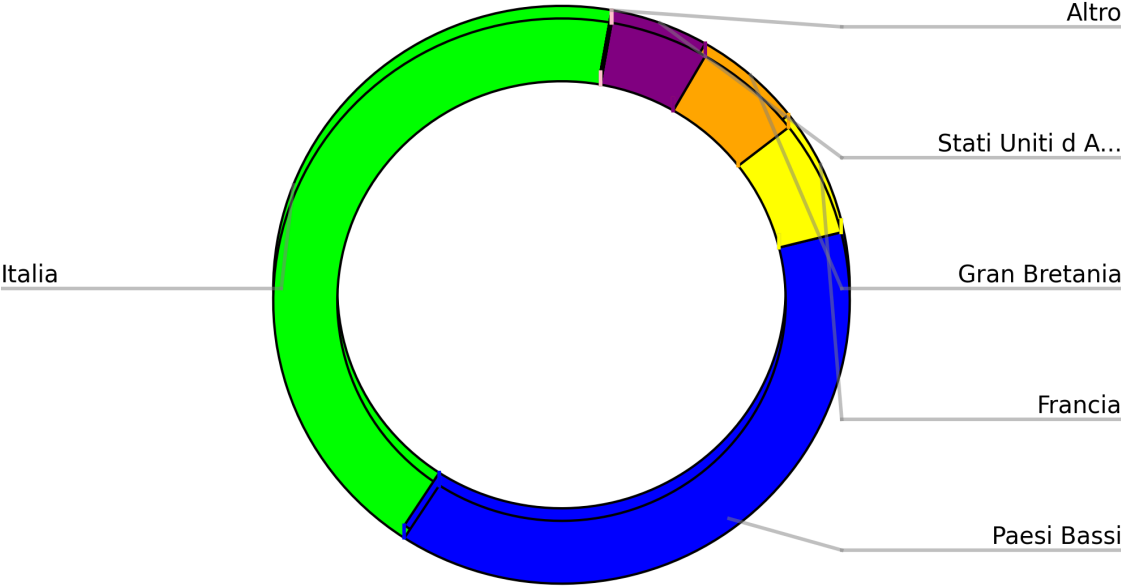
Descrizione	Controvalore	Peso %
Automotive	12661.10	26.7
Energia	10260.00	21.6
Tecnologia	8597.50	18.1
Banche	7257.48	15.3
Aerospazio	3150.00	6.6
Viaggi	2916.95	6.1
Salute	2622.11	5.5
	47465.14	

Composizione di portafoglioj per divisa



Descrizione	Controvalore	Peso %
Euro	41923.50	88.3
Sterlina	2916.95	6.1
Dollaro statuni...	2624.69	5.5
	47465.14	

Composizione di portafoglioj per paese emittente



Descrizione	Controvalore	Peso %
Italia	20694.90	43.6
Paesi Bassi	18078.60	38.1
Francia	3150.00	6.6
Gran Bretania	2916.95	6.1
Stati Uniti d A...	2622.11	5.5
Altro	2.58	0.0
	47465.14	

Giacenze

Descrizione	Saldo	Ctv costo	Controvalore	Peso %
Saipem	4500.00:EUR	10224.48:EUR	10260.00:EUR	21.6
Stellantis	1100.00:EUR	9456.68:EUR	8801.10:EUR	18.5
Banca MPS	900.00:EUR	6529.37:EUR	7254.90:EUR	15.3
STMicroelectoni...	250.00:EUR	6035.03:EUR	5417.50:EUR	11.4
Ferrari	10.00:EUR	3856.51:EUR	3860.00:EUR	8.1
Cy4gate	600:EUR	3176.29:EUR	3180.00:EUR	6.7
Eutelsat	1000:EUR	3517.75:EUR	3150.00:EUR	6.6
EasyJet	500:GBP	2870.79:EUR	2916.95:EUR	6.1
Pliant Therapeu...	1800.00:USD	3252.71:EUR	2622.11:EUR	5.5
BANCA PER IL TR...			2.58:EUR	0.0
		48919.61	47465.14	

Redditività di portafoglio

Descrizione	G.media	Minus/Plus	U/P neg.	Rendite	Rendimento	Ren%
D-Wave Quantum	425.80:EUR		2015.66:EUR		2015.66:EUR	473.384
Saipem	5723.99:EUR	35.52:EUR	1245.54:EUR		1281.03:EUR	22.38
Banca MPS	2726.97:EUR	725.53:EUR	313.80:EUR		1039.33:EUR	38.113
WEBUILD	595.82:EUR		775.51:EUR		775.51:EUR	130.159
Forvia	3280.79:EUR		718.09:EUR		718.10:EUR	21.888
ENI	1980.16:EUR		291.04:EUR	200.00:EUR	491.04:EUR	24.798
ThyssenKrupp	1331.51:EUR		470.24:EUR		470.25:EUR	35.317
Juventus F.C.	2.43:EUR		288.24:EUR		288.24:EUR	11881.727
Iveco Group	21.12:EUR		287.29:EUR		287.29:EUR	1360.051
Inovio Pharmace...	95.84:EUR		183.42:EUR		183.43:EUR	191.392
Alerion Clean P...	59.00:EUR		178.14:EUR		178.14:EUR	301.945
Piaggio & C. S...	128.42:EUR		154.92:EUR		154.93:EUR	120.647
Stellantis	3786.80:EUR	-655.58:EUR	442.93:EUR	340.00:EUR	127.35:EUR	3.363
Avio	48.16:EUR		126.20:EUR		126.20:EUR	262.042
Freni Brembo	721.87:EUR		63.07:EUR		63.07:EUR	8.737
OAT 2,5% 25/5/...	720.47:EUR		42.14:EUR	11.30:EUR	54.05:EUR	7.502
EasyJet	278.69:EUR	46.16:EUR			46.16:EUR	16.563
BTP 2.95% 15Fb...	1109.63:EUR		14.47:EUR	16.36:EUR	34.21:EUR	3.083
Mediobanca	453.40:EUR		24.91:EUR		24.91:EUR	5.494
A2A	21.04:EUR		21.10:EUR		21.10:EUR	100.296
Technogym	31.69:EUR		17.50:EUR		17.50:EUR	55.218
ENEL	207.22:EUR		10.39:EUR		10.39:EUR	5.014
Bayer	281.49:EUR		10.10:EUR		10.10:EUR	3.588
DANIELI & C	14.45:EUR		9.50:EUR		9.50:EUR	65.732
Gas Plus	166.46:EUR		5.50:EUR		5.50:EUR	3.304
Cy4gate	1127.66:EUR	3.71:EUR			3.71:EUR	0.329
Ferrari	111.50:EUR	3.49:EUR			3.49:EUR	3.13
BANCA PER IL TR...	2.58:EUR					
Bobl Tf 2,2% A...	1544.89:EUR		-24.11:EUR	18.99:EUR	-4.99:EUR	-0.323
Eutelsat	727.45:EUR	-367.75:EUR			-367.75:EUR	-50.553
STMicroelectoni...	806.70:EUR	-617.53:EUR			-617.53:EUR	-76.55
Pliant Therapeu...	2364.90:EUR	-630.60:EUR			-630.60:EUR	-26.665
NVIDIA	996.41:EUR		-891.92:EUR		-891.92:EUR	-89.513
d Amico Interna...	5158.81:EUR		-1374.89:EUR	440.00:EUR	-934.88:EUR	-18.122
		-1457.05	5418.78	1026.65	4992.52	

Movimentazione

Titolo IT0005580045, BTP 2.95% 15Fb27

Valutazione

Valuta	Causale	Quantità	Prezzo/Mkt/pmp	Cambio/Mkt	Saldo	Costo/Mercato	com	neg	ren	sc.neg	m/p	ris
15/01/25	Acquisto	5000	100.5%/100.480%/	1 1	5000	5033.62	-11.54	0	-61.32	-2.92	-12.54	-76.78
15/02/25	Interessi	5000	1.475%/101.035%/	1 1	5000	5033.62	-0.00	0	73.75	3.17	14.96	91.88
04/03/25	Vendita	-5000	101.26%/101.255%/	1 1	0.00	0.00	-11.61	14.47	6.93	3.30	0.00	24.70
09/08/25	Totale		101.260%:EUR	1 1	0.00	0.00 0.00	-23.15	14.47	16.36	3.38	0.00	34.21

Titolo FR0011883966, OAT 2,5% 25/5/2030

Valutazione

Valuta	Causale	Quantità	Prezzo/Mkt/pmp	Cambio/Mkt	Saldo	Costo/Mercato	com	neg	ren	sc.neg	m/p	ris
15/01/25	Acquisto	5000	97.89%/97.595%/	1 1	5000	4901.16	-11.32	0	-80.48	-4.66	-26.07	-111.21
17/02/25	Vendita	-5000	99.2%/99.255%/	1 1	0.00	0.00	-11.43	42.14	91.78	5.27	0.00	139.19
09/08/25	Totale		99.740%:EUR	1 1	0.00	0.00 0.00	-22.75	42.14	11.30	0.61	0.00	54.05

Titolo DE000BU25000, Bobl Tf 2,2% Ap28 Eur

Valutazione

Valuta	Causale	Quantità	Prezzo/Mkt/pmp	Cambio/Mkt	Saldo	Costo/Mercato	com	neg	ren	sc.neg	m/p	ris
15/01/25	Acquisto	5000	99.86%/99.765%/	1 1	5000	5002.97	-11.49	0	-83.48	-1.52	-16.24	-101.24
19/03/25	Vendita	-5000	99.84%/99.879%/	1 1	0.00	0.00	-11.49	-24.11	102.47	1.65	0.00	80.01
09/08/25	Totale		100.720%:EUR	1 1	0.00	0.00 0.00	-22.98	-24.11	18.99	0.13	0.00	-4.99

Titolo DAN.MI, DANIELI & C

Valutazione

Valuta	Causale	Quantità	Prezzo/Mkt/pmp	Cambio/Mkt	Saldo	Costo/Mercato	com	neg	ren	sc.neg	m/p	ris
16/01/25	Acquisto	20	23.9/23.650/24.212	1 1	20	484.25	-6.25	0	0	0	-11.25	-11.25
24/01/25	Vendita	-20	25/25.000/	1 1	0.00	0.00	-6.25	9.50	0	0	0.00	9.50
09/08/25	Totale		39.100:EUR	1 1	0.00	0.00 0.00	-12.50	9.50			0.00	9.50

Titolo DIS.MI, d Amico International Shipping

Valutazione



Valuta	Causale	Quantità	Prezzo/Mkt/pmp	Cambio/Mkt	Saldo	Costo/Mercato	com	neg	ren	sc.neg	m/p	ris
16/01/25	Acquisto	200	4.4/4.395/4.431	1 1	200	886.25	-6.25	0	0	0	-7.25	-7.25
22/01/25	Acquisto	500	4.13/4.135/4.225	1 1	700.00	2957.61	-6.36	0	0	0	-63.11	-63.11
30/01/25	Acquisto	700	3.8/3.780/4.018	1 1	1400.00	5625.02	-7.41	0	0	0	-333.02	-333.02
03/03/25	Acquisto	171	3.76/3.730/3.994	1 1	1571.00	6274.68	-6.70	0	0	0	-414.85	-414.85
03/03/25	Acquisto	129	3.755/3.730/3.976	1 1	1700.00	6759.08	-0.00	0	0	0	-418.08	-418.08
03/03/25	Acquisto	300	3.76/3.730/3.944	1 1	2000.00	7887.08	-0.00	0	0	0	-427.08	-427.08
07/05/25	Interessi	2000	0.22/3.058/3.944	1 1	2000.00	7887.08	-0.00	0	440.00	0.00	-1771.08	-1331.08
23/05/25	Vendita	-500	3.4/3.402/3.944	1 1	1500.00	5915.31	-6.25	-278.02	0	0	-812.31	-1090.33
26/05/25	Vendita	-1500	3.2/3.244/	1 1	0.00	0.00	-11.14	-1126.46	0	0	0.00	-1126.46
18/06/25	Acquisto	200	3.77/3.544/3.801	1 1	200.00	760.25	-6.25	0	0	0	-51.45	-51.45
20/06/25	Acquisto	400	3.77/3.690/3.791	1 1	600.00	2274.50	-6.25	0	0	0	-60.50	-60.50
26/06/25	Acquisto	300	3.52/3.716/3.708	1 1	900.00	3336.75	-6.25	0	0	0	7.65	7.65
06/08/25	Vendita	-900	3.75/3.738/	1 1	0.00	0.00	-8.66	29.59	0	0	0.00	29.59
09/08/25	Totale		3.832:EUR	1 1	0.00	0.00 0.00	-71.52	-1374.89	440.00		0.00	-934.89

Titolo A2A.MI, A2A

Valutazione

Valuta	Causale	Quantità	Prezzo/Mkt/pmp	Cambio/Mkt	Saldo	Costo/Mercato	com	neg	ren	sc.neg	m/p	ris
16/01/25	Acquisto	400	2.216/2.212/2.232	1 1	400	892.65	-6.25	0	0	0	-7.85	-7.85
23/01/25	Vendita	-400	2.3/2.307/	1 1	0.00	0.00	-6.25	21.10	0	0	0.00	21.10
09/08/25	Totale		2.166:EUR	1 1	0.00	0.00 0.00	-12.50	21.10			0.00	21.10

Titolo TGYM.MI, Technogym

Valutazione

Valuta	Causale	Quantità	Prezzo/Mkt/pmp	Cambio/Mkt	Saldo	Costo/Mercato	com	neg	ren	sc.neg	m/p	ris
16/01/25	Acquisto	100	10.2/10.110/10.262	1 1	100	1026.25	-6.25	0	0	0	-15.25	-15.25
24/01/25	Vendita	-100	10.5/10.700/	1 1	0.00	0.00	-6.25	17.50	0	0	0.00	17.50
09/08/25	Totale		14.340:EUR	1 1	0.00	0.00 0.00	-12.50	17.50			0.00	17.50

Titolo STLAM.MI, Stellantis

Valutazione

Valuta	Causale	Quantità	Prezzo/Mkt/pmp	Cambio/Mkt	Saldo	Costo/Mercato	com	neg	ren	sc.neg	m/p	ris
22/01/25	Acquisto	250	12.59/12.848/12.623	1 1	250	3155.76	-8.26	0	0	0	56.24	56.24
05/02/25	Acquisto	200	12.1/12.376/12.406	1 1	450.00	5582.75	-6.99	0	0	0	-13.55	-13.55
27/02/25	Vendita	-450	13.42/13.490/	1 1	0.00	0.00	-13.32	442.93	0	0	0.00	442.93
07/04/25	Acquisto	300	9.4/9.371/9.426	1 1	300.00	2827.69	-7.69	0	0	0	-16.39	-16.39
17/04/25	Acquisto	200	8.13/8.319/8.921	1 1	500.00	4460.68	-6.99	0	0	0	-301.18	-301.18
05/05/25	Interessi	500	0.68/7.712/8.921	1 1	500.00	4460.68	-0.00	0	340.00	0.00	-604.68	-264.68
04/06/25	Acquisto	200	8.65/8.520/8.853	1 1	700.00	6196.93	-6.25	0	0	0	-232.93	-232.93
18/07/25	Acquisto	200	8.25/8.000/8.726	1 1	900.00	7853.18	-6.25	0	0	0	-653.18	-653.18
21/07/25	Acquisto	100	7.83/7.913/8.642	1 1	1000.00	8642.43	-6.25	0	0	0	-729.43	-729.43
31/07/25	Acquisto	100	8.08/8.273/8.597	1 1	1100.00	9456.68	-6.25	0	0	0	-356.38	-356.38
09/08/25	Totale		8.001:EUR	1 1	1100.00	9456.68 8801.10	-68.25	442.93	340.00		-655.58	127.35

Titolo ENI.MI, ENI

Valutazione

Valuta	Causale	Quantità	Prezzo/Mkt/pmp	Cambio/Mkt	Saldo	Costo/Mercato	com	neg	ren	sc.neg	m/p	ris
22/01/25	Acquisto	200	13.94/13.892/13.977	1 1	200	2795.45	-7.45	0	0	0	-17.05	-17.05
31/01/25	Acquisto	200	13.42/13.450/13.717	1 1	400.00	5486.90	-7.45	0	0	0	-106.90	-106.90
26/03/25	Interessi	400	0.25/14.062/13.717	1 1	400.00	5486.90	-0.00	0	100.00	0.00	137.90	237.90
02/04/25	Vendita	-400	14.15/14.298/	1 1	0.00	0.00	-12.66	160.44	0	0	0.00	160.44
12/05/25	Acquisto	400	12.681/12.574/12.710	1 1	400.00	5084.03	-11.63	0	0	0	-54.43	-54.43
21/05/25	Interessi	400	0.25/13.078/12.710	1 1	400.00	5084.03	-0.00	0	100.00	0.00	147.17	247.17
22/05/25	Vendita	-400	13.01/13.078/	1 1	0.00	0.00	-11.87	108.10	0	0	0.00	108.10
26/06/25	Acquisto	100	13.84/14.330/13.902	1 1	100.00	1390.25	-6.25	0	0	0	42.75	42.75
14/07/25	Vendita	-100	14.19/14.288/	1 1	0.00	0.00	-6.25	22.50	0	0	0.00	22.50
09/08/25	Totale		14.908:EUR	1 1	0.00	0.00 0.00	-63.56	291.04	200.00		0.00	491.04

Titolo ENEL.MI, ENEL

Valutazione

Valuta	Causale	Quantità	Prezzo/Mkt/pmp	Cambio/Mkt	Saldo	Costo/Mercato	com	neg	ren	sc.neg	m/p	ris
22/01/25	Acquisto	400	6.859/6.791/6.878	1 1	400	2751.15	-7.55	0	0	0	-34.75	-34.75
03/02/25	Vendita	-400	6.87/6.866/	1 1	0.00	0.00	-7.56	-10.71	0	0	0.00	-10.71
23/06/25	Acquisto	160	7.9/7.950/7.939	1 1	160.00	1270.25	-6.25	0	0	0	1.75	1.75
02/07/25	Vendita	-160	8.11/8.037/	1 1	0.00	0.00	-6.25	21.10	0	0	0.00	21.10
09/08/25	Totale		7.868:EUR	1 1	0.00	0.00 0.00	-27.61	10.39			0.00	10.39

Titolo QBTS, D-Wave Quantum

Valutazione

Valuta	Causale	Quantità	Prezzo/Mkt/pmp	Cambio/Mkt	Saldo	Costo/Mercato	com	neg	ren	sc.neg	m/p	ris
24/01/25	Acquisto	200	6.4/6.250/6.492	1.0385 1	200	1298.44	-18.44	0	0	0	-48.44	-48.44
21/02/25	Vendita	-200	6.9/6.540/	1.045682 1	0.00	0.00	-18.58	62.98	0	0	0.00	62.98
27/02/25	Acquisto	600	5.8/5.920/5.831	1.046715 1	600.00	3498.58	-18.58	0	0	0	53.42	53.42
19/03/25	Vendita	-1	10.5808/11.180/5.831	1.094278 1	599.00	3492.75	-10.57	-5.82	0	0	3204.07	3198.25
18/03/25	Vendita	-599	10.7235/11.180/	1.094157 1	0.00	0.00	-19.42	2911.21	0	0	0.00	2911.21
31/03/25	Acquisto	500	7.3/7.580/7.338	1.079576 1	500.00	3669.16	-19.16	0	0	0	120.84	120.84
02/04/25	Acquisto	300	7.4/7.600/7.385	1.078719 1	800.00	5908.31	-19.15	0	0	0	171.69	171.69
02/05/25	Vendita	-800	7.06010/6.910/	1.142 1	0.00	0.00	-20.27	-280.50	0	0	0.00	-280.50
09/08/25	Totale		17.170:USD	1 1	0.00	0.00 0.00	-144.17	2687.87			0.00	2687.87

Titolo QBTS, D-Wave Quantum

Valutazione

Valuta	Causale	Quantità	Prezzo/Mkt/pmp	Cambio/Mkt	Saldo	Costo/Mercato	com	neg	ren	sc.neg	m/p	ris
24/01/25	Acquisto	200	6.4/6.250/6.252	1.0385 0.9596	200	1250.30	-17.75	0	0	0	-46.64	-46.64
21/02/25	Vendita	-200	6.9/6.540/	1.045682 0.9610	0.00	0.00	-17.76	51.65	0	0	0.00	51.65
27/02/25	Acquisto	600	5.8/5.920/5.571	1.046715 0.9526	600.00	3342.44	-17.75	0	0	0	51.03	51.03
19/03/25	Vendita	-1	10.5808/11.180/5.571	1.094278 0.9155	599.00	3336.87	-9.66	-5.56	0	0	2782.98	2777.42
18/03/25	Vendita	-599	10.7235/11.180/	1.094157 0.9155	0.00	0.00	-17.75	2516.00	0	0	0.00	2516.00
31/03/25	Acquisto	500	7.3/7.580/6.797	1.079576 0.9238	500.00	3398.71	-17.75	0	0	0	111.93	111.93
02/04/25	Acquisto	300	7.4/7.600/6.843	1.078719 0.9263	800.00	5474.46	-17.75	0	0	0	161.85	161.85
02/05/25	Vendita	-800	7.06010/6.910/	1.142 0.8812	0.00	0.00	-17.75	-546.43	0	0	0.00	-546.43
09/08/25	Totale		17.170:USD	0.8671 0.8671	0.00	0.00 0.00	-133.92	2015.66			0.00	2015.66

Titolo BMPS.MI, Banca MPS

Valutazione

Valuta	Causale	Quantità	Prezzo/Mkt/pmp	Cambio/Mkt	Saldo	Costo/Mercato	com	neg	ren	sc.neg	m/p	ris
30/01/25	Acquisto	450	6.326/6.206/6.343	1 1	450	2854.43	-7.73	0	0	0	-61.73	-61.73
04/03/25	Vendita	-450	6.986/6.974/	1 1	0.00	0.00	-8.25	281.02	0	0	0.00	281.02
22/05/25	Acquisto	400	7.329/7.493/7.349	1 1	400.00	2939.48	-7.88	0	0	0	57.72	57.72
24/05/25	Acquisto	300	7.264/7.428/7.322	1 1	700.00	5125.24	-6.56	0	0	0	74.36	74.36
26/05/25	Acquisto	200	7.153/7.204/7.291	1 1	900.00	6562.09	-6.25	0	0	0	-78.49	-78.49
29/06/25	Acquisto	200	7.06/7.052/7.255	1 1	1100.00	7980.34	-6.25	0	0	0	-223.14	-223.14
01/08/25	Vendita	-200	7.45/7.530/7.255	1 1	900.00	6529.37	-6.25	32.78	0	0	247.63	280.41
09/08/25	Totale		8.061:EUR	1 1	900.00	6529.37 7254.90	-49.17	313.80			725.53	1039.33

Titolo BAYN.DE, Bayer

Valutazione

Valuta	Causale	Quantità	Prezzo/Mkt/pmp	Cambio/Mkt	Saldo	Costo/Mercato	com	neg	ren	sc.neg	m/p	ris
30/01/25	Acquisto	120	21.4/21.495/21.548	1 1	120	2585.75	-17.75	0	0	0	-6.35	-6.35
24/02/25	Vendita	-120	21.78/21.675/	1 1	0.00	0.00	-17.75	10.10	0	0	0.00	10.10
09/08/25	Totale		25.390:EUR	1 1	0.00	0.00 0.00	-35.50	10.10			0.00	10.10

Titolo PLRX, Pliant Therapeutics

Valutazione

Valuta	Causale	Quantità	Prezzo/Mkt/pmp	Cambio/Mkt	Saldo	Costo/Mercato	com	neg	ren	sc.neg	m/p	ris
14/02/25	Acquisto	400	3.08/3.290/3.126	1.035304 1	400	1250.38	-18.38	0	0	0	65.62	65.62
18/03/25	Acquisto	900	1.6363/1.700/2.109	1.08673 1	1300.00	2742.34	-19.29	0	0	0	-532.34	-532.34
14/05/25	Acquisto	500	1.45/1.510/1.937	1.108 1	1800.00	3487.01	-19.67	0	0	0	-769.01	-769.01
09/08/25	Totale		1.680:USD	1 1	1800.00	3487.01 3024.00	-57.34				-463.01	-463.01

Titolo PLRX, Pliant Therapeutics

Valutazione

Valuta	Causale	Quantità	Prezzo/Mkt/pmp	Cambio/Mkt	Saldo	Costo/Mercato	com	neg	ren	sc.neg	m/p	ris
14/02/25	Acquisto	400	3.08/3.290/3.019	1.035304 0.9589	400	1207.74	-17.75	0	0	0	63.38	63.38
18/03/25	Acquisto	900	1.6363/1.700/1.985	1.08673 0.9155	1300.00	2580.63	-17.75	0	0	0	-547.01	-547.01
14/05/25	Acquisto	500	1.45/1.510/1.807	1.108 0.9006	1800.00	3252.71	-17.75	0	0	0	-799.64	-799.64
09/08/25	Totale		1.680:USD	0.8671 0.8671	1800.00	3252.71 2622.11	-53.25				-630.60	-630.60

Titolo WBD.MI, WEBUILD

Valutazione



Valuta	Causale	Quantità	Prezzo/Mkt/pmp	Cambio/Mkt	Saldo	Costo/Mercato	com	neg	ren	sc.neg	m/p	ris
20/02/25	Acquisto	155	3.168/3.198/3.221	1 1	155	499.33	-8.29	0	0	0	-3.64	-3.64
20/02/25	Acquisto	321	3.168/3.198/3.185	1 1	476.00	1516.26	-0.00	0	0	0	5.99	5.99
20/02/25	Acquisto	431	3.168/3.198/3.177	1 1	907.00	2881.67	-0.00	0	0	0	18.92	18.92
20/02/25	Acquisto	93	3.168/3.198/3.176	1 1	1000.00	3176.29	-0.00	0	0	0	21.71	21.71
19/03/25	Vendita	-1000	3.608/3.608/	1 1	0.00	0.00	-9.06	422.65	0	0	0.00	422.65
07/04/25	Acquisto	257	3.01/3.006/3.041	1 1	257.00	781.59	-8.02	0	0	0	-9.05	-9.05
07/04/25	Acquisto	264	3.01/3.006/3.025	1 1	521.00	1576.23	-0.00	0	0	0	-10.10	-10.10
07/04/25	Acquisto	226	3.012/3.006/3.021	1 1	747.00	2256.94	-0.00	0	0	0	-11.46	-11.46
07/04/25	Acquisto	253	3.01/3.006/3.018	1 1	1000.00	3018.47	-0.00	0	0	0	-12.47	-12.47
09/05/25	Vendita	-1000	3.38/3.352/	1 1	0.00	0.00	-8.67	352.86	0	0	0.00	352.86
09/08/25	Totale		4.220:EUR	1 1	0.00	0.00 0.00	-34.04	775.51			0.00	775.51

Titolo SPM.MI, Saipem

Valutazione

Valuta	Causale	Quantità	Prezzo/Mkt/pmp	Cambio/Mkt	Saldo	Costo/Mercato	com	neg	ren	sc.neg	m/p	ris
27/02/25	Acquisto	2500	2.281/2.269/2.286	1 1	2500	5715.23	-12.73	0	0	0	-42.73	-42.73
03/03/25	Acquisto	1000	2.165/2.249/2.253	1 1	3500.00	7886.77	-6.54	0	0	0	-15.27	-15.27
07/04/25	Acquisto	1000	1.944/1.936/2.186	1 1	4500.00	9837.02	-6.25	0	0	0	-1125.02	-1125.02
19/05/25	Vendita	-4500	2.26/2.270/	1 1	0.00	0.00	-20.56	312.44	0	0	0.00	312.44
21/05/25	Acquisto	2000	2.08/2.096/2.085	1 1	2000.00	4170.03	-10.03	0	0	0	21.97	21.97
23/05/25	Acquisto	2000	2.09/2.094/2.090	1 1	4000.00	8360.10	-10.07	0	0	0	15.90	15.90
18/06/25	Vendita	-1000	2.37/2.345/2.090	1 1	3000.00	6270.08	-6.90	273.08	0	0	764.92	1038.00
20/06/25	Vendita	-500	2.43/2.390/2.090	1 1	2500.00	5225.07	-6.25	163.74	0	0	749.93	913.67
23/06/25	Vendita	-500	2.4/2.390/2.090	1 1	2000.00	4180.06	-6.25	148.74	0	0	599.94	748.68
01/07/25	Acquisto	1000	2.30/2.293/2.162	1 1	3000.00	6486.84	-6.78	0	0	0	392.16	392.16
21/07/25	Vendita	-1500	2.40/2.401/2.162	1 1	1500.00	3243.42	-9.05	347.54	0	0	358.08	705.62
28/07/25	Acquisto	500	2.39/2.448/2.222	1 1	2000.00	4444.67	-6.25	0	0	0	451.33	451.33
29/07/25	Acquisto	500	2.30/2.448/2.240	1 1	2500.00	5600.92	-6.25	0	0	0	519.08	519.08
29/07/25	Acquisto	1000	2.35/2.448/2.274	1 1	3500.00	7957.78	-6.86	0	0	0	610.22	610.22
08/08/25	Acquisto	1000	2.26/2.203/2.272	1 1	4500.00	10224.48	-6.70	0	0	0	-310.98	-310.98
09/08/25	Totale		2.280:EUR	1 1	4500.00	10224.48 10260.00	-127.47	1245.54			35.52	1281.06

Titolo FRVIA.PA, Forvia

Valutazione



Valuta	Causale	Quantità	Prezzo/Mkt/pmp	Cambio/Mkt	Saldo	Costo/Mercato	com	neg	ren	sc.neg	m/p	ris
04/03/25	Acquisto	85	8.72/8.442/8.929	1 1	85	758.95	-17.75	0	0	0	-41.38	-41.38
04/03/25	Acquisto	265	8.72/8.442/8.771	1 1	350.00	3069.75	-0.00	0	0	0	-115.05	-115.05
06/03/25	Acquisto	300	7.69/7.426/8.299	1 1	650.00	5394.50	-17.75	0	0	0	-567.60	-567.60
17/04/25	Acquisto	79	6.036/6.032/8.078	1 1	729.00	5889.09	-17.75	0	0	0	-1491.76	-1491.76
17/04/25	Acquisto	71	6.036/6.032/7.897	1 1	800.00	6317.65	-0.00	0	0	0	-1492.05	-1492.05
26/06/25	Vendita	-300	8.33/8.074/7.897	1 1	500.00	3948.53	-17.75	112.13	0	0	88.47	200.60
04/07/25	Vendita	-400	9.10/8.490/7.897	1 1	100.00	789.71	-17.75	463.42	0	0	59.29	522.71
04/07/25	Vendita	-100	9.50/8.490/	1 1	0.00	0.00	-17.75	142.54	0	0	0.00	142.54
09/08/25	Totale		10.585:EUR	1 1	0.00	0.00 0.00	-106.50	718.09			0.00	718.09

Titolo NVDA, NVIDIA

Valutazione

Valuta	Causale	Quantità	Prezzo/Mkt/pmp	Cambio/Mkt	Saldo	Costo/Mercato	com	neg	ren	sc.neg	m/p	ris
18/03/25	Acquisto	30	120.2899/119.530/120.934	1.088953 1	30	3628.02	-19.32	0	0	0	-42.12	-42.12
19/03/25	Acquisto	20	114.9999/115.430/118.948	1.091042 1	50.00	5947.39	-19.37	0	0	0	-175.89	-175.89
02/05/25	Vendita	-50	104.5/109.670/	1.14 1	0.00	0.00	-20.24	-742.63	0	0	0.00	-742.63
09/08/25	Totale		156.500:USD	1 1	0.00	0.00 0.00	-58.93	-742.63			0.00	-742.63

Titolo NVDA, NVIDIA

Valutazione

Valuta	Causale	Quantità	Prezzo/Mkt/pmp	Cambio/Mkt	Saldo	Costo/Mercato	com	neg	ren	sc.neg	m/p	ris
18/03/25	Acquisto	30	120.2899/119.530/111.056	1.088953 0.9155	30	3331.67	-17.75	0	0	0	-38.69	-38.69
19/03/25	Acquisto	20	114.9999/115.430/109.150	1.091042 0.9150	50.00	5457.50	-17.75	0	0	0	-167.60	-167.60
02/05/25	Vendita	-50	104.5/109.670/	1.14 0.9235	0.00	0.00	-17.75	-891.92	0	0	0.00	-891.92
09/08/25	Totale		156.500:USD	0.8671 0.8671	0.00	0.00 0.00	-53.25	-891.92			0.00	-891.92

Titolo PIA.MI, Piaggio & C. SpA

Valutazione

Valuta	Causale	Quantità	Prezzo/Mkt/pmp	Cambio/Mkt	Saldo	Costo/Mercato	com	neg	ren	sc.neg	m/p	ris
29/04/25	Acquisto	1000	1.75/1.746/1.756	1 1	1000	1756.25	-6.25	0	0	0	-10.25	-10.25
12/05/25	Acquisto	500	1.64/1.774/1.722	1 1	1500.00	2582.50	-6.25	0	0	0	78.50	78.50
19/05/25	Vendita	-1500	1.83/1.832/	1 1	0.00	0.00	-7.57	154.92	0	0	0.00	154.92
09/08/25	Totale		1.951:EUR	1 1	0.00	0.00 0.00	-20.07	154.92			0.00	154.92

Titolo JUVE.MI, Juventus F.C.

Valutazione

Valuta	Causale	Quantità	Prezzo/Mkt/pmp	Cambio/Mkt	Saldo	Costo/Mercato	com	neg	ren	sc.neg	m/p	ris
12/05/25	Acquisto	1000	2.78/2.780/2.788	1 1	1000	2787.61	-7.61	0	0	0	-7.61	-7.61
16/05/25	Vendita	-1000	3.084/2.946/	1 1	0.00	0.00	-8.15	288.24	0	0	0.00	288.24
09/08/25	Totale		2.970:EUR	1 1	0.00	0.00 0.00	-15.76	288.24			0.00	288.24

Titolo TKA.DE, ThyssenKrupp

Valutazione

Valuta	Causale	Quantità	Prezzo/Mkt/pmp	Cambio/Mkt	Saldo	Costo/Mercato	com	neg	ren	sc.neg	m/p	ris
19/05/25	Acquisto	350	8.33/8.342/8.381	1 1	350	2933.25	-17.75	0	0	0	-13.55	-13.55
20/05/25	Acquisto	350	8.15/8.342/8.291	1 1	700.00	5803.50	-17.75	0	0	0	35.90	35.90
22/05/25	Acquisto	300	8.63/8.378/8.410	1 1	1000.00	8410.25	-17.75	0	0	0	-32.25	-32.25
25/06/25	Vendita	-700	8.85/8.760/8.410	1 1	300.00	2523.08	-17.75	290.07	0	0	104.92	394.99
26/06/25	Vendita	-300	9.07/8.760/	1 1	0.00	0.00	-17.75	180.17	0	0	0.00	180.17
09/08/25	Totale		9.924:EUR	1 1	0.00	0.00 0.00	-88.75	470.24			0.00	470.24

Titolo ARN.MI, Alerion Clean Power

Valutazione

Valuta	Causale	Quantità	Prezzo/Mkt/pmp	Cambio/Mkt	Saldo	Costo/Mercato	com	neg	ren	sc.neg	m/p	ris
23/05/25	Acquisto	200	14.32/14.200/14.359	1 1	200	2871.76	-7.76	0	0	0	-31.76	-31.76
04/06/25	Vendita	-200	15.29/15.460/	1 1	0.00	0.00	-8.10	178.14	0	0	0.00	178.14
09/08/25	Totale		18.700:EUR	1 1	0.00	0.00 0.00	-15.86	178.14			0.00	178.14

Titolo IT0005412504.SG, Cy4gate

Valutazione

Valuta	Causale	Quantità	Prezzo/Mkt/pmp	Cambio/Mkt	Saldo	Costo/Mercato	com	neg	ren	sc.neg	m/p	ris
29/05/25	Acquisto	600	5.28/5.270/5.294	1 1	600	3176.29	-8.29	0	0	0	-14.29	-14.29
09/08/25	Totale		5.300:EUR	1 1	600	3176.29 3180.00	-8.29				3.71	3.71

Titolo BRE.MI, Freni Brembo

Valutazione

Valuta	Causale	Quantità	Prezzo/Mkt/pmp	Cambio/Mkt	Saldo	Costo/Mercato	com	neg	ren	sc.neg	m/p	ris
04/06/25	Acquisto	500	8.16/8.060/8.180	1 1	500	4089.89	-9.89	0	0	0	-59.89	-59.89
09/07/25	Vendita	-500	8.33/8.315/	1 1	0.00	0.00	-12.04	63.07	0	0	0.00	63.07
09/08/25	Totale		8.780:EUR	1 1	0.00	0.00 0.00	-21.93	63.07			0.00	63.07

Titolo GSP.MI, Gas Plus

Valutazione

Valuta	Causale	Quantità	Prezzo/Mkt/pmp	Cambio/Mkt	Saldo	Costo/Mercato	com	neg	ren	sc.neg	m/p	ris
26/06/25	Acquisto	300	4.75/4.700/4.771	1 1	300	1431.25	-6.25	0	0	0	-21.25	-21.25
11/07/25	Vendita	-300	4.81/4.810/	1 1	0.00	0.00	-6.25	5.50	0	0	0.00	5.50
09/08/25	Totale		4.280:EUR	1 1	0.00	0.00 0.00	-12.50	5.50			0.00	5.50

Titolo MB.MI, Mediobanca

Valutazione

Valuta	Causale	Quantità	Prezzo/Mkt/pmp	Cambio/Mkt	Saldo	Costo/Mercato	com	neg	ren	sc.neg	m/p	ris
03/07/25	Acquisto	150	19.08/19.050/19.132	1 1	150	2869.76	-7.76	0	0	0	-12.26	-12.26
06/08/25	Vendita	-150	19.35/19.610/	1 1	0.00	0.00	-7.83	24.91	0	0	0.00	24.91
09/08/25	Totale		21.120:EUR	1 1	0.00	0.00 0.00	-15.59	24.91			0.00	24.91

Titolo AVIO.MI, Avio

Valutazione

Valuta	Causale	Quantità	Prezzo/Mkt/pmp	Cambio/Mkt	Saldo	Costo/Mercato	com	neg	ren	sc.neg	m/p	ris
09/07/25	Acquisto	100	23.00/23.200/23.068	1 1	100	2306.78	-6.78	0	0	0	13.22	13.22
18/07/25	Vendita	-100	24.4/23.750/	1 1	0.00	0.00	-7.02	126.20	0	0	0.00	126.20
09/08/25	Totale		33.700:EUR	1 1	0.00	0.00 0.00	-13.80	126.20			0.00	126.20

Titolo ETL.PA, Eutelsat

Valutazione

Valuta	Causale	Quantità	Prezzo/Mkt/pmp	Cambio/Mkt	Saldo	Costo/Mercato	com	neg	ren	sc.neg	m/p	ris
09/07/25	Acquisto	1000	3.5/3.440/3.518	1 1	1000	3517.75	-17.75	0	0	0	-77.75	-77.75
09/08/25	Totale		3.150:EUR	1 1	1000	3517.75 3150.00	-17.75				-367.75	-367.75

Titolo IVG.MI, Iveco Group

Valutazione



Valuta	Causale	Quantità	Prezzo/Mkt/pmp	Cambio/Mkt	Saldo	Costo/Mercato	com	neg	ren	sc.neg	m/p	ris
14/07/25	Acquisto	200	15.26/15.495/15.300	1 1	200	3060.09	-8.09	0	0	0	38.91	38.91
21/07/25	Vendita	-200	16.78/16.600/	1 1	0.00	0.00	-8.62	287.29	0	0	0.00	287.29
09/08/25	Totale		18.495:EUR	1 1	0.00	0.00 0.00	-16.71	287.29			0.00	287.29

Titolo INO, Inovio Pharmaceutical

Valutazione

Valuta	Causale	Quantità	Prezzo/Mkt/pmp	Cambio/Mkt	Saldo	Costo/Mercato	com	neg	ren	sc.neg	m/p	ris
16/07/25	Acquisto	2000	1.32/1.336/1.330	1.163 1	2000	2660.64	-20.64	0	0	0	11.36	11.36
31/07/25	Vendita	-2000	1.43/1.500/	1.15 1	0.00	0.00	-18.16	181.20	0	0	0.00	181.20
09/08/25	Totale		1.440:USD	1 1	0.00	0.00 0.00	-38.80	181.20			0.00	181.20

Titolo INO, Inovio Pharmaceutical

Valutazione

Valuta	Causale	Quantità	Prezzo/Mkt/pmp	Cambio/Mkt	Saldo	Costo/Mercato	com	neg	ren	sc.neg	m/p	ris
16/07/25	Acquisto	2000	1.32/1.336/1.144	1.163 0.8567	2000	2287.74	-17.75	0	0	0	9.77	9.77
31/07/25	Vendita	-2000	1.43/1.500/	1.15 0.8671	0.00	0.00	-15.79	183.42	0	0	0.00	183.42
09/08/25	Totale		1.440:USD	0.8671 0.8671	0.00	0.00 0.00	-33.54	183.42			0.00	183.42

Titolo EZJ.L, EasyJet

Valutazione

Valuta	Causale	Quantità	Prezzo/Mkt/pmp	Cambio/Mkt	Saldo	Costo/Mercato	com	neg	ren	sc.neg	m/p	ris
21/07/25	Acquisto	500	4.9/0.050/4.965	0.8647 1	500	2482.38	-32.38	0	0	0	-2457.38	-2457.38
09/08/25	Totale		5.044:GBP	1 1	500	2482.38 2522.00	-32.38				39.62	39.62

Titolo EZJ.L, EasyJet

Valutazione

Valuta	Causale	Quantità	Prezzo/Mkt/pmp	Cambio/Mkt	Saldo	Costo/Mercato	com	neg	ren	sc.neg	m/p	ris
21/07/25	Acquisto	500	4.9/0.050/5.742	0.8647 1.1540	500	2870.79	-37.44	0	0	0	-2841.88	-2841.88
09/08/25	Totale		5.044:GBP	1.1566 1.1566	500	2870.79 2916.95	-37.44				46.16	46.16

Titolo STM.MI, STMicroelectronics

Valutazione



Valuta	Causale	Quantità	Prezzo/Mkt/pmp	Cambio/Mkt	Saldo	Costo/Mercato	com	neg	ren	sc.neg	m/p	ris
28/07/25	Acquisto	100	24.34/22.490/24.410	1 1	100	2441.01	-7.01	0	0	0	-192.01	-192.01
28/07/25	Acquisto	150	23.90/22.490/24.140	1 1	250.00	6035.03	-9.02	0	0	0	-412.53	-412.53
09/08/25	Totale		21.670:EUR	1 1	250.00	6035.03 5417.50	-16.03				-617.53	-617.53

Titolo RACE.MI, Ferrari

Valutazione

Valuta	Causale	Quantità	Prezzo/Mkt/pmp	Cambio/Mkt	Saldo	Costo/Mercato	com	neg	ren	sc.neg	m/p	ris
05/08/25	Acquisto	7	384.70/379.300/385.766	1 1	7	2700.36	-7.46	0	0	0	-45.26	-45.26
08/08/25	Acquisto	3	383.30/378.600/385.651	1 1	10.00	3856.51	-6.25	0	0	0	-70.51	-70.51
09/08/25	Totale		386.000:EUR	1 1	10.00	3856.51 3860.00	-13.71				3.49	3.49

Titolo BCC.TN, BANCA PER IL TRENTINO ALTO ADIGE-BANK FUER TRENTINO-SUEDTIROL C.C.I.S.C.

Valutazione

Valuta	Causale	Quantità	Prezzo/Mkt/pmp	Cambio/Mkt	Saldo	Costo/Mercato	com	neg	ren	sc.neg	m/p	ris
13/01/25	Acquisto	1	2.58/2.580/2.580	1 1	1	2.58	-0.00	0	0	0	0.00	0.00
09/08/25	Totale		2.580:USD	1 1	1	2.58 2.58	-0.00				0.00	0.00

Titolo 5132, Fondo pensione 5121

Valutazione

Valuta	Causale	Quantità	Prezzo/Mkt/pmp	Cambio/Mkt	Saldo	Costo/Mercato	com	neg	ren	sc.neg	m/p	ris
31/12/22	Carico iniziale investimento	1		1//	1 1	1	3865.01	-27.44	0	0	0	0
31/12/22		0		1//	1 1	1	7863.96	-27.44	0	0	0	0
31/01/23		0		1//	1 1	1	8077.26	-17.61	0	0	0	0
28/02/23		0		1//	1 1	1	8239.43	-17.70	0	0	0	0
31/03/23		0		1//	1 1	1	8394.94	-17.49	0	0	0	0
30/04/23		0		1//	1 1	1	8540.42	-17.48	0	0	0	0
31/05/23		0		1//	1 1	1	8685.98	-17.48	0	0	0	0
30/06/23		0		1//	1 1	1	8831.54	-17.48	0	0	0	0
31/07/23		0		1//	1 1	1	8979.21	-17.53	0	0	0	0
31/08/23		0		1//	1 1	1	9130.31	-17.56	0	0	0	0
30/09/23		0		1//	1 1	1	9279.10	-17.48	0	0	0	0
31/10/23		0		1//	1 1	1	9424.28	-17.46	0	0	0	0
30/11/23		0		1//	1 1	1	9572.40	-17.61	0	0	0	0

Redditività

Titolo IT0005580045, BTP 2.95% 15Fb27

Valutazione EMVL in EUR

Valuta	Causale	factor0	factor1	factor2	factor3	factor4	factor5	G.media	rend. %
15/01/25	Acquisto	-5097.86							
15/02/25	Interessi	73.75							
04/03/25	Vendita	5058.32							
09/08/25		34.21	-1096.1576443	-988.6357157	-444.0231313	-133.3175184	-30.1426150	1109.63	3.083%:EUR

Titolo FR0011883966, OAT 2,5% 25/5/2030

Valutazione EMVL in EUR

Valuta	Causale	factor0	factor1	factor2	factor3	factor4	factor5	G.media	rend. %
15/01/25	Acquisto	-4986.30							
17/02/25	Vendita	5040.35							
09/08/25		54.05	-697.1560096	-668.2017156	-313.3964001	-97.6366741	-22.8099315	720.47	7.502%:EUR

Titolo DE000BU25000, Bobl Tf 2,2% Ap28 Eur

Valutazione EMVL in EUR

Valuta	Causale	factor0	factor1	factor2	factor3	factor4	factor5	G.media	rend. %
15/01/25	Acquisto	-5087.97							
19/03/25	Vendita	5082.98							
09/08/25		-4.99	-1544.5464423	-1308.8974619	-560.9954919	-161.9808069	-35.4260945	1544.89	-0.323%:EUR

Titolo DAN.MI, DANIELI & C

Valutazione EMVL in EUR

Valuta	Causale	factor0	factor1	factor2	factor3	factor4	factor5	G.media	rend. %
16/01/25	Acquisto	-484.25							
24/01/25	Vendita	493.75							
09/08/25		9.50	-9.5360577	-13.8294483	-7.4847435	-2.5551236	-0.6411581	14.45	65.732%:EUR

Titolo DIS.MI, d Amico International Shipping

Valutazione EMVL in EUR

Valuta	Causale	factor0	factor1	factor2	factor3	factor4	factor5	G.media	rend. %
16/01/25	Acquisto	-886.25							
22/01/25	Acquisto	-2071.36							
30/01/25	Acquisto	-2667.41							
03/03/25	Acquisto	-649.66							
03/03/25	Acquisto	-484.40							
03/03/25	Acquisto	-1128.00							
07/05/25	Interessi	440.00							
23/05/25	Vendita	1693.75							
26/05/25	Vendita	4788.86							
18/06/25	Acquisto	-760.25							
20/06/25	Acquisto	-1514.25							
26/06/25	Acquisto	-1062.25							
06/08/25	Vendita	3366.34							
09/08/25		-934.88	-5206.8656945	-2834.7662073	-935.1689073	-223.2634196	-42.0845254	5158.81	-18.122%:EUR

Titolo A2A.MI, A2A

Valutazione EMVL in EUR

Valuta	Causale	factor0	factor1	factor2	factor3	factor4	factor5	G.media	rend. %
16/01/25	Acquisto	-892.65							
23/01/25	Vendita	913.75							
09/08/25		21.10	-9.7526443	-19.6371100	-11.2527694	-3.9387385	-1.0030126	21.04	100.296%:EUR

Titolo TGYM.MI, Technogym

Valutazione EMVL in EUR

Valuta	Causale	factor0	factor1	factor2	factor3	factor4	factor5	G.media	rend. %
16/01/25	Acquisto	-1026.25							
24/01/25	Vendita	1043.75							
09/08/25		17.50	-22.7283654	-30.5131576	-16.2463816	-5.5068779	-1.3763661	31.69	55.218%:EUR

Titolo STLAM.MI, Stellantis

Valutazione EMVL in EUR

Valuta	Causale	factor0	factor1	factor2	factor3	factor4	factor5	G.media	rend. %
22/01/25	Acquisto	-3155.76							
05/02/25	Acquisto	-2426.99							
27/02/25	Vendita	6025.68							
07/04/25	Acquisto	-2827.69							
17/04/25	Acquisto	-1632.99							
05/05/25	Interessi	340.00							
04/06/25	Acquisto	-1736.25							
18/07/25	Acquisto	-1656.25							
21/07/25	Acquisto	-789.25							
31/07/25	Acquisto	-814.25							
09/08/25		127.35	-3802.4887371	-1409.7566062	-426.7973436	-104.5591996	-21.0224550	3786.80	3.363%:EUR

Titolo ENI.MI, ENI

Valutazione EMVL in EUR

Valuta	Causale	factor0	factor1	factor2	factor3	factor4	factor5	G.media	rend. %
22/01/25	Acquisto	-2795.45							
31/01/25	Acquisto	-2691.45							
26/03/25	Interessi	100.00							
02/04/25	Vendita	5647.34							
12/05/25	Acquisto	-5084.03							
21/05/25	Interessi	100.00							
22/05/25	Vendita	5192.13							
26/06/25	Acquisto	-1390.25							
14/07/25	Vendita	1412.75							
09/08/25		491.04	-1870.6569573	-1430.5163339	-557.3321787	-148.4600685	-30.2354133	1980.16	24.798%:EUR

Titolo ENEL.MI, ENEL

Valutazione EMVL in EUR

Valuta	Causale	factor0	factor1	factor2	factor3	factor4	factor5	G.media	rend. %
22/01/25	Acquisto	-2751.15							
03/02/25	Vendita	2740.44							
23/06/25	Acquisto	-1270.25							
02/07/25	Vendita	1291.35							
09/08/25		10.39	-205.2204807	-143.4562195	-61.7076926	-18.8919680	-4.4156867	207.22	5.014%:EUR

Titolo QBTS, D-Wave Quantum

Valutazione EMVL in USD

Valuta	Causale	factor0	factor1	factor2	factor3	factor4	factor5	G.media	rend. %
24/01/25	Acquisto	-1298.44							
21/02/25	Vendita	1361.42							
27/02/25	Acquisto	-3498.58							
19/03/25	Vendita	0.01							
18/03/25	Vendita	6403.96							
31/03/25	Acquisto	-3669.16							
02/04/25	Acquisto	-2239.15							
02/05/25	Vendita	5627.81							
09/08/25		2687.87	506.7107387	-233.4302815	-146.6226559	-43.1098712	-8.9365978	361.52	743.487%:USD

Titolo QBTS, D-Wave Quantum

Valutazione EMVL in EUR

Valuta	Causale	factor0	factor1	factor2	factor3	factor4	factor5	G.media	rend. %
24/01/25	Acquisto	-1250.30							
21/02/25	Vendita	1301.95							
27/02/25	Acquisto	-3342.44							
19/03/25	Vendita	0.01							
18/03/25	Vendita	5852.87							
31/03/25	Acquisto	-3398.71							
02/04/25	Acquisto	-2075.75							
02/05/25	Vendita	4928.03							
09/08/25		2015.66	182.4574302	-309.1667483	-157.3527096	-43.9297613	-8.9057783	425.80	473.384%:EUR

Titolo BMPS.MI, Banca MPS

Valutazione EMVL in EUR

Valuta	Causale	factor0	factor1	factor2	factor3	factor4	factor5	G.media	rend. %
30/01/25	Acquisto	-2854.43							
04/03/25	Vendita	3135.45							
22/05/25	Acquisto	-2939.48							
24/05/25	Acquisto	-2185.76							
26/05/25	Acquisto	-1436.85							
29/06/25	Acquisto	-1418.25							
01/08/25	Vendita	1483.75							
09/08/25		1039.33	-2942.0988462	-787.9638309	-196.7491313	-46.0936102	-9.3293321	2726.97	38.113%:EUR

Titolo BAYN.DE, Bayer

Valutazione EMVL in EUR

Valuta	Causale	factor0	factor1	factor2	factor3	factor4	factor5	G.media	rend. %
30/01/25	Acquisto	-2585.75							
24/02/25	Vendita	2595.85							
09/08/25		10.10	-277.6694711	-246.1230671	-108.0814564	-31.6014258	-6.9318413	281.49	3.588%:EUR

Titolo PLRX, Pliant Therapeutics

Valutazione EMVL in USD

Valuta	Causale	factor0	factor1	factor2	factor3	factor4	factor5	G.media	rend. %
14/02/25	Acquisto	-1250.38							
18/03/25	Acquisto	-1491.96							
14/05/25	Acquisto	-744.67							
09/08/25		-463.01	-2422.7263942	-883.4151384	-222.3795546	-43.0407242	-6.7854625	2489.43	-18.599%:USD

Titolo PLRX, Pliant Therapeutics

Valutazione EMVL in EUR

Valuta	Causale	factor0	factor1	factor2	factor3	factor4	factor5	G.media	rend. %
14/02/25	Acquisto	-1207.74							
18/03/25	Acquisto	-1372.89							
14/05/25	Acquisto	-672.08							
09/08/25		-630.60	-2272.3757212	-832.3992741	-210.3295385	-40.8360227	-6.4548697	2364.90	-26.665%:EUR

Titolo WBD.MI, WEBUILD

Valutazione EMVL in EUR



Valuta	Causale	factor0	factor1	factor2	factor3	factor4	factor5	G.media	rend. %
20/02/25	Acquisto	-499.33							
20/02/25	Acquisto	-1016.93							
20/02/25	Acquisto	-1365.41							
20/02/25	Acquisto	-294.62							
19/03/25	Vendita	3598.94							
07/04/25	Acquisto	-781.59							
07/04/25	Acquisto	-794.64							
07/04/25	Acquisto	-680.71							
07/04/25	Acquisto	-761.53							
09/05/25	Vendita	3371.33							
09/08/25		775.51	-438.0417604	-428.8398548	-157.8088880	-37.7070864	-6.8057865	595.82	130.159%:EUR

Titolo SPM.MI, Saipem

Valutazione EMVL in EUR

Valuta	Causale	factor0	factor1	factor2	factor3	factor4	factor5	G.media	rend. %
27/02/25	Acquisto	-5715.23							
03/03/25	Acquisto	-2171.54							
07/04/25	Acquisto	-1950.25							
19/05/25	Vendita	10149.44							
21/05/25	Acquisto	-4170.03							
23/05/25	Acquisto	-4190.07							
18/06/25	Vendita	2363.10							
20/06/25	Vendita	1208.75							
23/06/25	Vendita	1193.75							
01/07/25	Acquisto	-2306.78							
21/07/25	Vendita	3590.95							
28/07/25	Acquisto	-1201.25							
29/07/25	Acquisto	-1156.25							
29/07/25	Acquisto	-2356.86							
08/08/25	Acquisto	-2266.70							
09/08/25		1281.03	-5807.6232617	-2507.8942569	-681.6246705	-135.4877778	-21.3459802	5723.99	22.38%:EUR

Titolo FRVIA.PA, Forvia

Valutazione EMVL in EUR

Valuta	Causale	factor0	factor1	factor2	factor3	factor4	factor5	G.media	rend. %
04/03/25	Acquisto	-758.95							
04/03/25	Acquisto	-2310.80							
06/03/25	Acquisto	-2324.75							
17/04/25	Acquisto	-494.59							
17/04/25	Acquisto	-428.56							
26/06/25	Vendita	2481.25							
04/07/25	Vendita	3622.25							
04/07/25	Vendita	932.25							
09/08/25		718.10	-3292.9766686	-1604.7715292	-427.1553381	-82.0443737	-12.5234577	3280.79	21.888%:EUR

Titolo NVDA, NVIDIA

Valutazione EMVL in USD

Valuta	Causale	factor0	factor1	factor2	factor3	factor4	factor5	G.media	rend. %
18/03/25	Acquisto	-3628.02							
19/03/25	Acquisto	-2319.37							
02/05/25	Vendita	5204.76							
09/08/25		-742.63	-831.8454808	-389.3056419	-111.4077779	-22.7260380	-3.5868731	863.93	-85.96%:USD

Titolo NVDA, NVIDIA

Valutazione EMVL in EUR

Valuta	Causale	factor0	factor1	factor2	factor3	factor4	factor5	G.media	rend. %
18/03/25	Acquisto	-3331.67							
19/03/25	Acquisto	-2125.83							
02/05/25	Vendita	4565.58							
09/08/25		-891.92	-896.8995673	-399.6267880	-111.1989783	-22.2770875	-3.4720639	996.41	-89.513%:EUR

Titolo PIA.MI, Piaggio & C. SpA

Valutazione EMVL in EUR

Valuta	Causale	factor0	factor1	factor2	factor3	factor4	factor5	G.media	rend. %
29/04/25	Acquisto	-1756.25							
12/05/25	Acquisto	-826.25							
19/05/25	Vendita	2737.43							
09/08/25		154.93	-125.1285041	-73.1062536	-17.9537196	-2.8428702	-0.3341715	128.42	120.647%:EUR

Titolo JUVE.MI, Juventus F.C.

Valutazione EMVL in EUR

Valuta	Causale	factor0	factor1	factor2	factor3	factor4	factor5	G.media	rend. %
12/05/25	Acquisto	-2787.61							
16/05/25	Vendita	3075.85							
09/08/25		288.24	60.8767720	-0.3897463	-1.9773812	-0.4181502	-0.0535678	2.43	11881.727%:EUR

Titolo TKA.DE, ThyssenKrupp

Valutazione EMVL in EUR

Valuta	Causale	factor0	factor1	factor2	factor3	factor4	factor5	G.media	rend. %
19/05/25	Acquisto	-2933.25							
20/05/25	Acquisto	-2870.25							
22/05/25	Acquisto	-2606.75							
25/06/25	Vendita	6177.25							
26/06/25	Vendita	2703.25							
09/08/25		470.25	-1407.1983173	-464.2328235	-76.1068523	-8.4644617	-0.7202551	1331.51	35.317%:EUR

Titolo ARN.MI, Alerion Clean Power

Valutazione EMVL in EUR

Valuta	Causale	factor0	factor1	factor2	factor3	factor4	factor5	G.media	rend. %
23/05/25	Acquisto	-2871.76							
04/06/25	Vendita	3049.90							
09/08/25		178.14	-63.4514423	-34.7253848	-7.0147066	-0.8931859	-0.0836368	59.00	301.945%:EUR

Titolo IT0005412504.SG, Cy4gate

Valutazione EMVL in EUR

Valuta	Causale	factor0	factor1	factor2	factor3	factor4	factor5	G.media	rend. %
29/05/25	Acquisto	-3176.29							
09/08/25		3.71	-1130.0262500	-201.0142849	-23.8382325	-2.1202274	-0.1508623	1127.66	0.329%:EUR

Titolo BRE.MI, Freni Brembo

Valutazione EMVL in EUR

Valuta	Causale	factor0	factor1	factor2	factor3	factor4	factor5	G.media	rend. %
04/06/25	Acquisto	-4089.89							
09/07/25	Vendita	4152.96							
09/08/25		63.07	-737.1851443	-186.0040917	-24.3468636	-2.2039234	-0.1544660	721.87	8.737%:EUR

Titolo GSP.MI, Gas Plus

Valutazione EMVL in EUR

Valuta	Causale	factor0	factor1	factor2	factor3	factor4	factor5	G.media	rend. %
26/06/25	Acquisto	-1431.25							
11/07/25	Vendita	1436.75							
09/08/25		5.50	-168.2861895	-27.3118384	-2.3104803	-0.1353049	-0.0061366	166.46	3.304%:EUR

Titolo MB.MI, Mediobanca

Valutazione EMVL in EUR

Valuta	Causale	factor0	factor1	factor2	factor3	factor4	factor5	G.media	rend. %
03/07/25	Acquisto	-2869.76							
06/08/25	Vendita	2894.67							
09/08/25		24.91	-463.1311164	-48.6076511	-3.0527335	-0.1419407	-0.0052710	453.40	5.494%:EUR

Titolo AVIO.MI, Avio

Valutazione EMVL in EUR

Valuta	Causale	factor0	factor1	factor2	factor3	factor4	factor5	G.media	rend. %
09/07/25	Acquisto	-2306.78							
18/07/25	Vendita	2432.98							
09/08/25		126.20	-80.9381678	-12.1559316	-0.8587867	-0.0401082	-0.0014064	48.16	262.042%:EUR

Titolo ETL.PA, Eutelsat

Valutazione EMVL in EUR

Valuta	Causale	factor0	factor1	factor2	factor3	factor4	factor5	G.media	rend. %
09/07/25	Acquisto	-3517.75							
09/08/25		-367.75	-551.5275775	-43.2354017	-2.2595425	-0.0885651	-0.0027771	727.45	-50.553%:EUR

Titolo IVG.MI, Iveco Group

Valutazione EMVL in EUR



Valuta	Causale	factor0	factor1	factor2	factor3	factor4	factor5	G.media	rend. %
14/07/25	Acquisto	-3060.09							
21/07/25	Vendita	3347.38							
09/08/25		287.29	-72.9600781	-10.7068170	-0.6818272	-0.0282204	-0.0008710	21.12	1360.051%:EUR

Titolo INO, Inovio Pharmaceutical

Valutazione EMVL in USD

Valuta	Causale	factor0	factor1	factor2	factor3	factor4	factor5	G.media	rend. %
16/07/25	Acquisto	-2660.64							
31/07/25	Vendita	2841.84							
09/08/25		181.20	-182.2903846	-16.8122457	-0.7960392	-0.0261392	-0.0006668	121.34	149.33%:USD

Titolo INO, Inovio Pharmaceutical

Valutazione EMVL in EUR

Valuta	Causale	factor0	factor1	factor2	factor3	factor4	factor5	G.media	rend. %
16/07/25	Acquisto	-2287.74							
31/07/25	Vendita	2471.17							
09/08/25		183.43	-155.2806250	-14.4173062	-0.6837899	-0.0224667	-0.0005733	95.84	191.392%:EUR

Titolo EZJ.L, EasyJet

Valutazione EMVL in GBP

Valuta	Causale	factor0	factor1	factor2	factor3	factor4	factor5	G.media	rend. %
21/07/25	Acquisto	-2482.38							
09/08/25		39.62	-258.3574778	-13.4444739	-0.4664180	-0.0121358	-0.0002526	241.10	16.433%:GBP

Titolo EZJ.L, EasyJet

Valutazione EMVL in EUR

Valuta	Causale	factor0	factor1	factor2	factor3	factor4	factor5	G.media	rend. %
21/07/25	Acquisto	-2870.79							
09/08/25		46.16	-298.7818398	-15.5480874	-0.5393970	-0.0140346	-0.0002921	278.69	16.563%:EUR

Titolo STM.MI, STMicroelectronics

Valutazione EMVL in EUR



Valuta	Causale	factor0	factor1	factor2	factor3	factor4	factor5	G.media	rend. %
28/07/25	Acquisto	-2441.01							
28/07/25	Acquisto	-3594.02							
09/08/25		-617.53	-449.1869343	-16.7165631	-0.4147418	-0.0077175	-0.0001149	806.70	-76.55%:EUR

Titolo RACE.MI, Ferrari

Valutazione EMVL in EUR

Valuta	Causale	factor0	factor1	factor2	factor3	factor4	factor5	G.media	rend. %
05/08/25	Acquisto	-2700.36							
08/08/25	Acquisto	-1156.15							
09/08/25		3.49	-113.1925369	-1.9016639	-0.0225288	-0.0002043	-0.0000015	111.50	3.13%:EUR

Titolo BCC.TN, BANCA PER IL TRENTINO ALTO ADIGE-BANK FUER TRENTINO-SUEDTIROL C.C.I.S.C.

Valutazione EMVL in EUR

Valuta	Causale	factor0	factor1	factor2	factor3	factor4	factor5	G.media	rend. %
13/01/25	Acquisto	-2.58							
09/08/25		0.00	-2.5800000	-1.2900000	-0.4300000	-0.1075000	-0.0215000	2.58	0.0%:EUR

Titolo 5132, Fondo pensione 5121

Valutazione

Valuta	Causale	factor0	factor1	factor2	factor3	factor4	factor5	G.media	rend. %
--------	---------	---------	---------	---------	---------	---------	---------	---------	---------