


Mit hæfte om grammatik



Navn: _____

Klasse: _____

Forholdsord

Forholdsord fortæller noget om, hvor objekter (navneord) er placeret i forhold til hinanden. Se eksempler i boksen nederst til højre.

Skriv det tilhørende forholdsord.



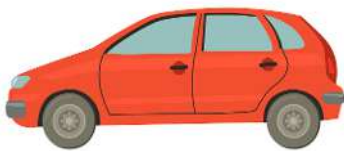
Pigen er _____
bilen.



Pigen er _____
bilen.



Pigen er _____
bilen.



Pigen er _____
bilen.



Pigen er _____
bilen.



Pigen er _____
bilen.



Pigen står _____
bilen.

imellem

bagved

under

i

ved siden af

på

foran

Navneord


Navneord (substantiver) er levende væsner, ting eller begreber.

Det er dem, du kan sætte "en" eller "et" foran.

Skriv en eller et til hvert billede.



En pige



Udsagnsord

Udsagnsord (verber) viser handlingen i en sætning. Det er dem, man kan sætte "at" eller "jeg" foran.

Skriv det tilhørende udsagnsord til hvert billede. Se ordene i boksen.















At hoppe

At løbe

At synge

At sove

At spise

At gynge

At cykle

Udsagnsord

Udsagnsord kan bøjes i forskellige tider, alt efter om det er noget, der foregår lige nu eller i går eller i fremtiden.

Find udsagnsordene og skriv dem på linjerne.

sko æble bil
lave stor
synes går svømning
kat bage cykler
elsker lege regne skål
grøn



Sæt ovenstående udsagnsord ind i teksten.

Viktor kan godt lide at gå i skole. Viktor _____ i skole med sin søster. Viktor _____ at have matematik og han er god til at _____. Viktor kan også godt lide at _____ i frikvarteret. Viktor _____ også det er sjovt at have madkundskab, han kan nemlig godt lide at _____ og _____ mad. Efter skole _____ Viktor til badminton.

Nutid og datid

Nutid er det, der sker lige nu. Datid er noget, der skete i går eller måske i sidste uge eller lige for lidt siden.

Lav sætningerne om til datid.



Nutid: Sofie børster tænder.

Datid: _____



Nutid: Børnene ser fjernsyn.

Datid: _____



Nutid: Jonas flyver med sin drage.

Datid: _____



Nutid: Koen spiser græs.

Datid: _____



Nutid: Nora er klædt ud.

Datid: _____



Nutid: Mia læser en bog.

Datid: _____



Tillægsord



Tillægsord (adjektiver) er nogle ekstra ord, du kan "lægge til" et navneord. Det er ord, der beskriver navneordet, f.eks. "et **højt** hus", en **gammel** mand" etc.

Tegn et uhyre. Brug boksen med tillægsord til at beskrive dit uhyre.

Tegn



Stærk

Stor

Hurtig

Uhyggelig

Usynlig

Farlig

God

Ulækker

Lille

Sjov

Glad

Vild

Farverig

Mit uhyre er _____

Mit uhyre er _____

Mit uhyre er _____

Mit uhyre er _____



Stedord

Stedord (pronomener) er ord, du kan sætte i stedet for navneord eller egennavne (navne på bestemte personer eller steder).

Sæt stedordene i de sætninger, hvor det passer.

Pronomener (stedord): jeg, dig, han, hun, den, de, vi



1. Simon skal lave pizza. _____ kan bedst lide pepperoni på pizza.

2. Johanne går til svømning. Brystsvømning er det, _____ er bedst til.



3. Jens og Mille kan godt lide at synge og spille musik. _____ spiller i et band sammen.

4. Jeg skal på ferie med min familie. _____ skal til Frankrig.



5. Ida har en fodbold, men _____ er punkteret.

Punktum, udråbstegn og spørgsmålstegn.

Udover ordene består det skrevne sprog også af forskellige tegn, som er med til at gøre læsningen lettere og fremme forståelsen.

Sæt ring om det rigtige tegn.



Kristian cykler i skole ____

. ! ?



Har du set mine vanter ____

. ! ?



Må jeg låne en blyant ____

. ! ?



Hjælp, der er ild i huset ____

. ! ?

STOP



Nu skal du stoppe ____

. ! ?



Rasmus elsker at ro ____

. ! ?



Mathilde drikker mælk ____

. ! ?