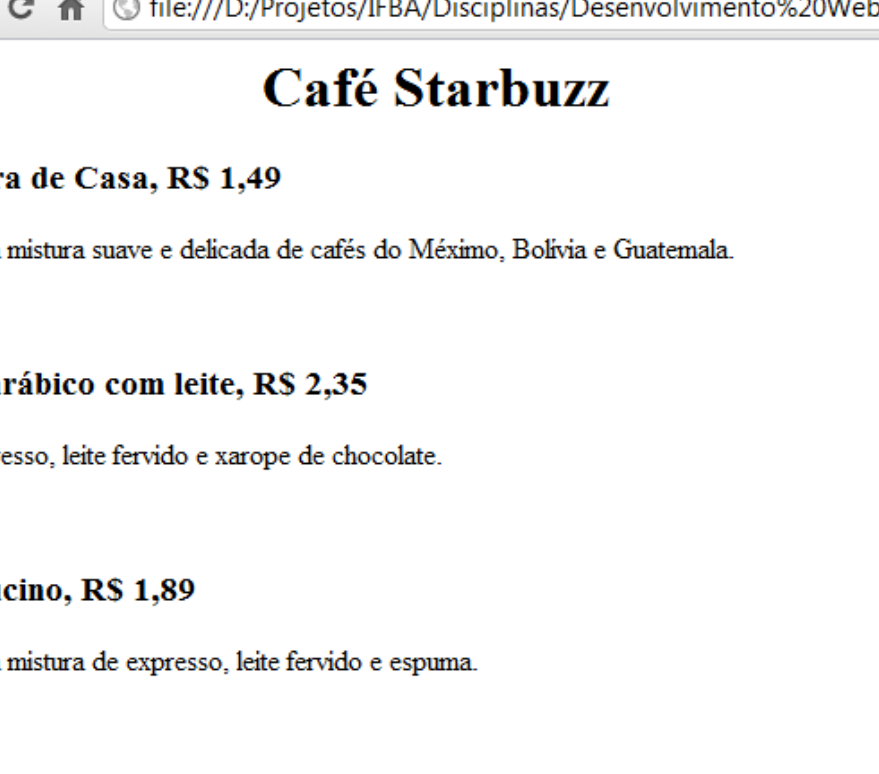
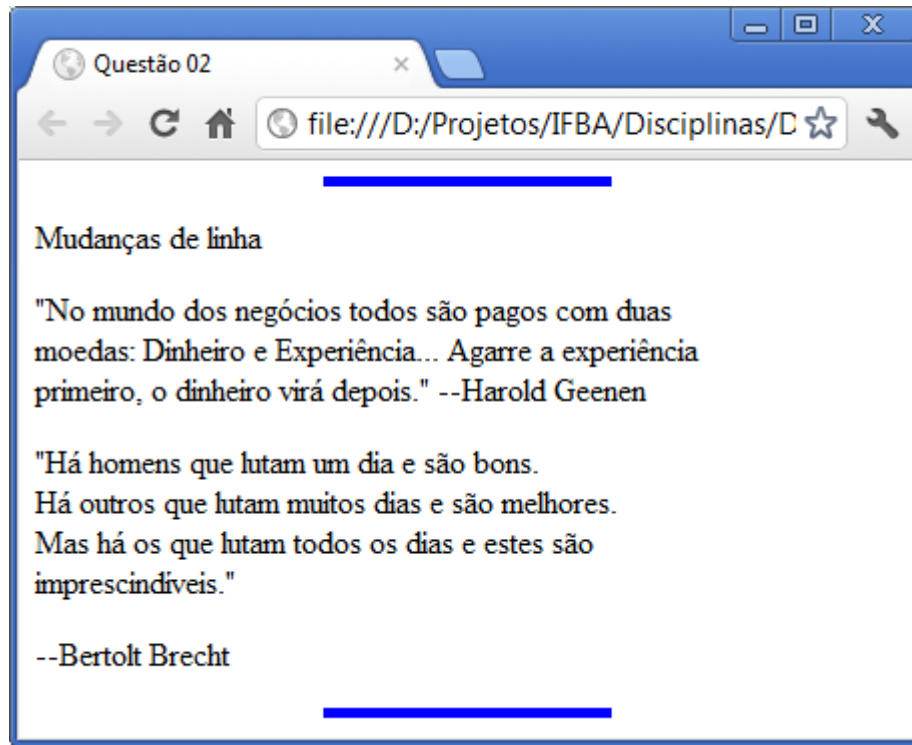




- 
- The image is a screenshot of a web browser window. The title bar at the top says 'Questão 01'. The address bar shows a file path: 'file:///D:/Projetos/IFBA/Disciplinas/Desenvolvimento%20Web%'. The main content area has a heading 'Café Starbuzz' in a large, bold, black serif font. Below this, there are three menu items, each consisting of a bold heading followed by a description in a regular black serif font. The first item is 'Mistura de Casa, R\$ 1,49' with the description 'Uma mistura suave e delicada de cafés do México, Bolívia e Guatemala.' The second item is 'Café arábico com leite, R\$ 2,35' with the description 'Expresso, leite fervido e xarope de chocolate.' The third item is 'Cappuccino, R\$ 1,89' with the description 'Uma mistura de expresso, leite fervido e espuma.' The fourth item is 'Chá Chai, R\$ 1,85' with the description 'Uma bebida condimentada com chá preto, especiarias, leite e mel.' The browser's navigation buttons (back, forward, refresh, home) are visible on the left, and a search bar and star icon are on the right. The right edge of the browser window shows a vertical scrollbar.

[illegible]

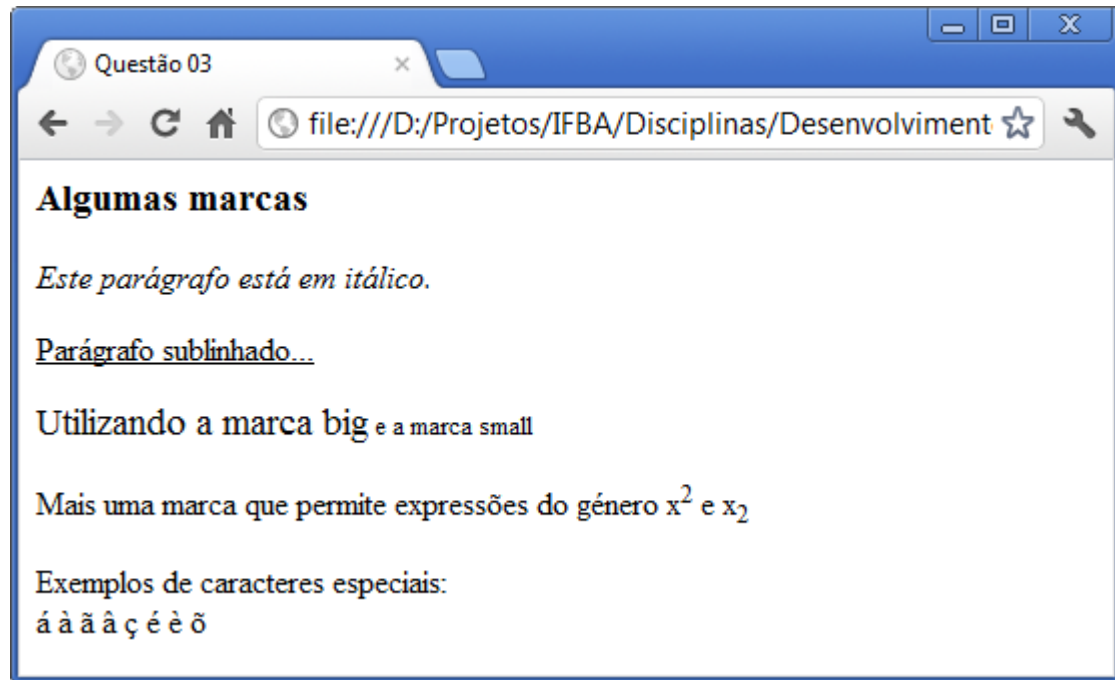
2. Criar uma página com o layout abaixo.



Resp.:

```
<HTML>
<HEAD>
<META http-equiv="Content-Type" content="text/html; charset=ISO-8859-1">
<TITLE>Questão 02</TITLE>
</HEAD>
<BODY>
<HR noshade="noshade" align="center" size="5" width="33%" color="blue">
<P>Mudanças de linha</P>
<P>"No mundo dos negócios todos são pagos com duas<BR>
moedas:
Dinheiro e Experiência... Agarre a experiência<BR>
primeiro, o
dinheiro virá depois." --Harold Geenen</P>
<P>"Há homens que lutam um dia e são bons.<BR>
Há outros que lutam muitos dias e são melhores.<BR>
Mas há os que lutam todos os dias e estes são<BR>
imprescindíveis."</P>
<P>--Bertolt Brecht</P>
<HR noshade="" align="center" size="5" width="33%" color="blue">
</BODY>
</HTML>
```

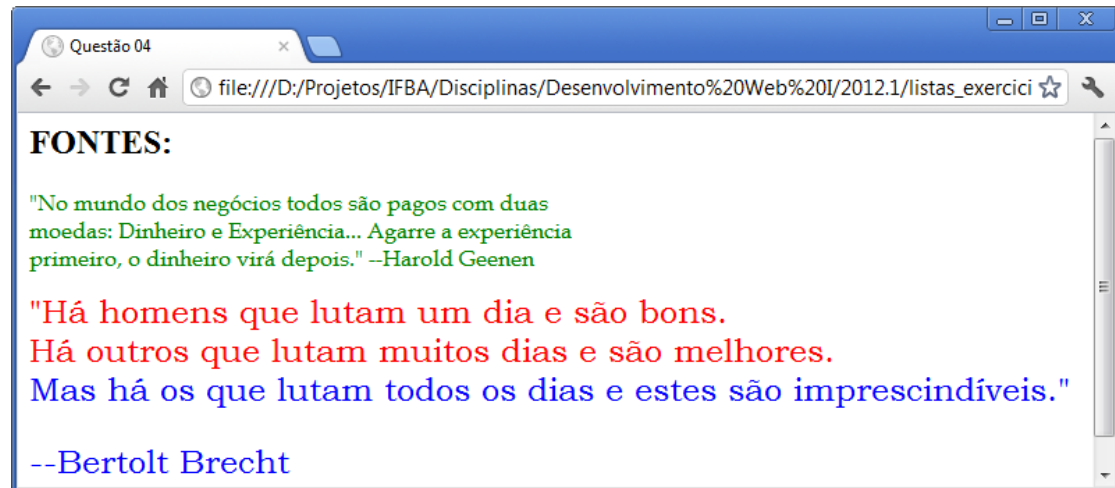
3. Criar uma página com o layout abaixo.



Resp.:

```
<HTML>
<HEAD>
<META http-equiv="Content-Type" content="text/html; charset=ISO-8859-1">
<TITLE>Questão 03</TITLE>
</HEAD>
<BODY>
<H3>Algumas marcas</H3>
<P><I>Este parágrafo está em itálico.</I> </P>
<P><U>Parágrafo sublinhado...</U> </P>
<P><BIG>Utilizando a marca big</BIG><SMALL> e a marca small</SMALL> </P>
<P>Mais uma marca que permite expressões do género x<SUP>2</SUP> e x<SUB>2</SUB> </P>
<P>Exemplos de caracteres especiais: <BR>
  á à ã â ç é è ã </P>
</BODY>
</HTML>
```

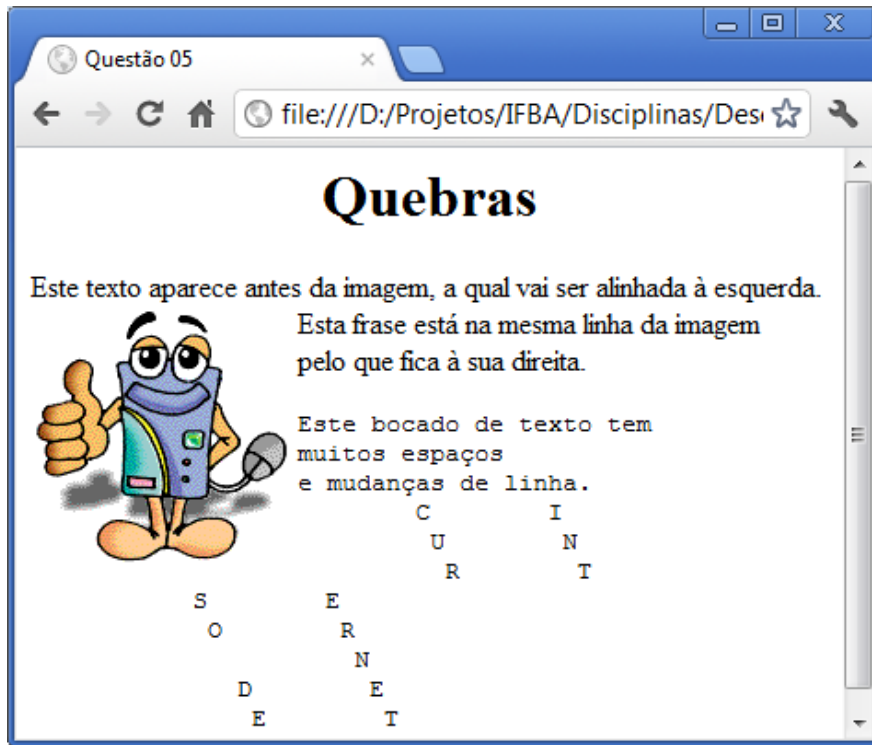
4. Criar uma página com o layout abaixo.



Resp.:

```
<HTML>
<HEAD>
<META http-equiv="Content-Type" content="text/html; charset=ISO-8859-1">
<TITLE>Questão 04</TITLE>
</HEAD>
<BODY>
<H2>FONTES:</H2>
<FONT face="Bookman Old Style" size="3" color="GREEN">
<P>"No mundo dos negócios todos são pagos com duas<BR>
moedas:
Dinheiro e Experiência... Agarre a experiência<BR>
primeiro, o
dinheiro virá depois." --Harold Geenen</P>
</FONT> <FONT face="Bookman Old Style" size="+2" color="RED"> </FONT>
<P><FONT face="Bookman Old Style" size="+2" color="RED">"Há homens que lutam um dia e são
bons.<BR>
Há outros que lutam muitos dias e são melhores.<BR>
</FONT> <FONT face="Bookman Old Style" size="5" color="BLUE"> Mas há os que lutam todos os
dias e estes são imprescindíveis."</FONT></P>
<FONT face="Bookman Old Style" size="5" color="BLUE">
<P>--Bertolt Brecht</P>
</FONT>
</BODY>
</HTML>
```

5. Criar uma página com o layout abaixo.



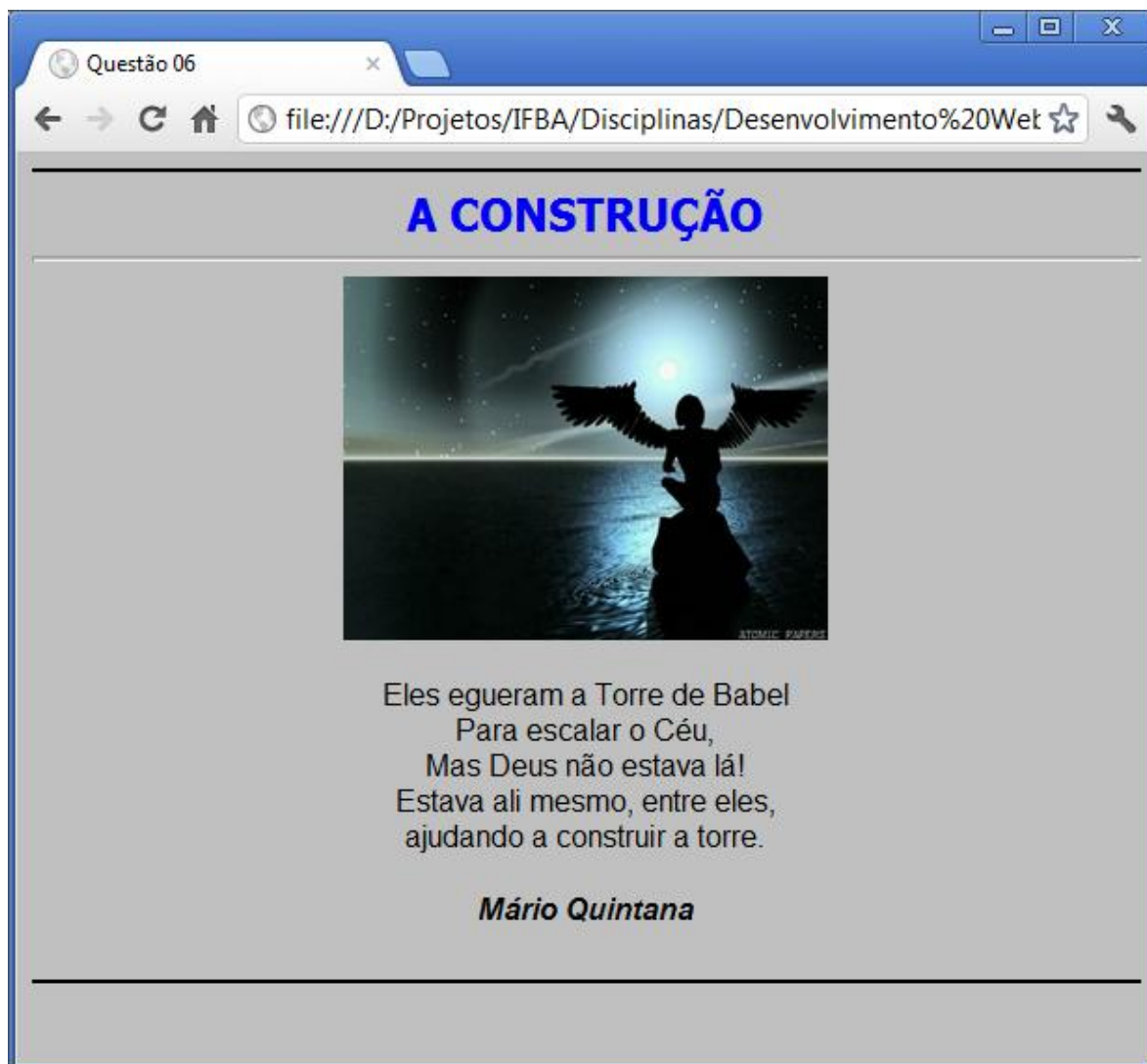
Observações:

- Imagem: disponível no endereço [http://sites.google.com/site/desenvolvimentowebi20121/home/quadro-de-aviso/\\_draft\\_post/ok.gif?attredirects=0](http://sites.google.com/site/desenvolvimentowebi20121/home/quadro-de-aviso/_draft_post/ok.gif?attredirects=0);

Resp.:

```
<HTML>
<HEAD>
<META http-equiv="Content-Type" content="text/html; charset=ISO-8859-1">
<TITLE>Questão 05</TITLE>
</HEAD>
<BODY>
<H1 align="center">Quebras</H1>
<P>Este texto aparece antes da imagem, a qual
vai ser alinhada à esquerda. <BR>
<IMG src="pagina05_files/ok.gif" align="left"> Esta frase está na mesma linha da imagem<BR>
pelo que fica à sua direita. </P>
<PRE>Este bocado de texto tem
muitos espaços
e mudanças de linha.
    C      I
    U      N
    R      T
    S      E
    O      R
        N
    D      E
    E      T
</PRE>
</BODY>
</HTML>
```

6. Criar uma página com o layout abaixo.



Observações:

- Título “A Construção”: fonte Tahoma, tamanho 5;
- Linha horizontal superior: 2px de espessura, 100% de largura e cor preta;
- Linha horizontal intermediária: 3px de espessura e 100% de largura;
- Linha horizontal inferior: 2px de espessura, 100% de largura e cor preta;
- Imagem: altura de 50%, estando disponível no endereço [http://sites.google.com/site/desenvolvimentowebi20121/home/quadro-de-aviso/\\_draft\\_post/anjo.jpg?attredirects=0&d=1](http://sites.google.com/site/desenvolvimentowebi20121/home/quadro-de-aviso/_draft_post/anjo.jpg?attredirects=0&d=1);
- Versos: fonte Arial, tamanho 3;
- Texto com o nome do autor: fonte Arial, tamanho 3, em formato itálico e negrito.

Resp.:

```
<HTML>
<HEAD>
<META http-equiv="Content-Type" content="text/html; charset=ISO-8859-1">
<TITLE>Questão 06</TITLE>
</HEAD>
<BODY bgcolor="silver">
<HR color="black" size="2" width="100%">
<CENTER>
  <FONT face="Tahoma, Geneva, sans-serif" color="blue" size="5"><B>A CONSTRUÇÃO</B></FONT>
</CENTER>
<FONT face="Tahoma, Geneva, sans-serif" color="white" size="5"></FONT>
<HR size="3" width="100%">
<CENTER>
  <IMG height="40%"src="http://www.cadernodemensagens.net/files/images/anjo.preview.jpg"
alt="Tenham uma boa páscoa!!!!">
</CENTER>
<BR>
<CENTER>
  <FONT face="arial" size="3">Eles egueram a Torre de Babel<BR>
```

```
Para escalar o Céu,<BR>
Mas Deus não estava lá!<BR>
Estava ali mesmo, entre eles,<BR>
ajudando a construir a torre.<BR>
</FONT>
</CENTER>
<FONT face="arial" color="white" size="3"></FONT> <BR>
<CENTER>
  <B><FONT face="Arial" size="3"><I>Mário Quintana</I></FONT></B>
</CENTER>
<B><FONT face="Arial" size="3"></FONT></B><FONT face="Arial" color="white"
size="3"></FONT><BR>
<HR color="black" size="2" width="100%">
<BR>
</BODY>
</HTML>
```