


USER MANUAL

APLIKASI BAE Portal User Emiten



Daftar Isi

| | |
|--|-----------|
| DAFTAR ISI..... | 1 |
| PENDAHULUAN..... | 2 |
| TUJUAN PENULISAN DOKUMEN..... | 2 |
| MEMULAI APLIKASI..... | 3 |
| HALAMAN UTAMA APLIKASI | 3 |
| LOG IN | 4 |
| MENU APLIKASI..... | 6 |
| PENDAFTARAN USER..... | 6 |
| LOG OUT | 7 |
| PROFILE USER | 8 |
| ACCOUNT DETAIL..... | 9 |
| COMPANY PROFILE..... | 9 |
| CHANGE PASSWORD..... | 10 |
| PETUNJUK PENGGUNAAN APLIKASI..... | 11 |
| WEB PORTAL | 11 |
| BERITA TERBARU..... | 11 |
| DATA HARGA SAHAM | 12 |
| KEGIATAN PASAR MODAL | 13 |
| PERATURAN-PERATURAN | 13 |
| TATA CARA CA | 14 |
| COMPANY PROFILE..... | 14 |
| DASHBOARD..... | 15 |
| CORPORATE ACTION | 16 |
| REPORT..... | 18 |
| PENUTUP..... | 21 |

Pendahuluan

Tujuan Penulisan Dokumen

Aplikasi BAE Portal merupakan website system aplikasi untuk menampilkan portal berita terbaru dan menampilkan laporan dan report corporate action dan management report untuk user emiten dari user sales dan user admin. Aplikasi ini menampilkan berita terbaru, data harga saham terbaru dan berita kegiatan pasar modal.

Dokumen ini merupakan dokumen petunjuk penggunaan aplikasi BAE Portal yang ditujukan untuk membantu pengguna dalam menerima notifikasi management report dan action report management pada aplikasi sesuai dengan prosedur yang ada. Dokumen ini diharapkan dapat dijadikan sebagai panduan untuk menyelesaikan masalah yang dihadapi dalam penggunaan aplikasi.

Dalam aplikasi Smart Procurement terdapat 3 pihak yang terkait berdasarkan tugasnya, yaitu:

1. Admin

- Mendaftarkan user emiten dan melakukan verifikasi user.
- Melakukan upload dokumen report corporate action.
- Melakukan upload dokumen management report.
- Melakukan upload regulation list pada halaman utama web BAE Portal.
- Menambahkan berita terbaru dan kegiatan pasar modal.

2. Sales

- Mendaftarkan user emiten dan melakukan verifikasi user.
- Melakukan upload dokumen report corporate action.
- Melakukan upload dokumen management report.

3. Emitmen

- Melakukan download dan preview dokumen management report.
- Melakukan download dan preview dokumen corporate action.

Manual ini dengan kode: **000065** menjelaskan tentang penggunaan aplikasi web **BAE Portal** oleh **User Emiten**.

Memulai Aplikasi

Halaman Utama Aplikasi

Tampilan halaman utama aplikasi web BAE Portal adalah sebagai berikut:

The screenshot displays the BAE Portal homepage. At the top, there is a header with contact information (+6221 650 5829, bae@edi-indonesia.co.id) and navigation links (Home, Berita, Peraturan, EDII). Below the header, there are several charts and graphs. The main section features three news articles:

- PLN Bangun SUTET 500 kV PLTU Indramayu-Cibatu**: PLN groundbreaking pembangunan Saluran Udara Tegangan Ekstra Tinggi (SUTET) 500 kV PLTU Indramayu-Cibatu (Deltamas). Pembangunan dilakukan oleh Regional Jawa Bagian Tengah PLN.
- Negara Krisis Ekonomi, Presiden Venezuela Pamer Emas Batangan**: Krisis ekonomi di Venezuela tak kunjung usai. Saat memimpin rapat dengan para menteri sektor ekonomi, Presiden Venezuela Nicolas Maduro pamer emas batangan.
- Dividen adalah**: Dividen adalah pembagian laba kepada pemegang saham berdasarkan banyaknya saham yang dimiliki. Pembagian ini akan mengurangi laba ditahan dan kas yang tersedia bagi perusahaan, tetapi distribusi keuntungan kepada para pemilik memang adalah tujuan utama su.

Below the news articles, there is a table titled "Kegiatan Pasar Modal" with columns: No., Tata Cara CA Number, Tata Cara CA Desc, and Action. The table lists three items:

| No. | Tata Cara CA Number | Tata Cara CA Desc | Action |
|-----|-----------------------------|---|--------|
| 1 | Reg-0909 | Yoooo | |
| 2 | Tata Cara 001 | Dilan 1990 | |
| 3 | IA. Kep-00001/BEI /01-20141 | pppAmendment to the Rule Number I-A concerning Listing of Shares (Stock) and Equity-Type Securities Other Than Stock Issued by the Listed Company/p/p/p | |

On the right side, there is a section titled "SAHAM AKTIF HARI INI" with columns: KODE, LAST, and +/- (%). The table lists various stock codes and their corresponding last prices and percentage changes:


| KODE | LAST | +/- (%) |
|------|--------|---------|
| BBCA | 23,275 | -2.21 |
| GGRM | 70,300 | -0.99 |
| GOLD | 3,590 | -1.91 |
| BBRI | 3,600 | 0.00 |
| PGAS | 2,430 | 5.19 |
| BMRI | 8,075 | 0.31 |
| ASII | 7,225 | -0.69 |
| UNTR | 32,000 | 0.00 |
| BBNI | 9,150 | 4.87 |
| IKAI | 600 | 8.11 |


At the bottom right, it says "SEPUTARFOREX 27 MAR 00:07".

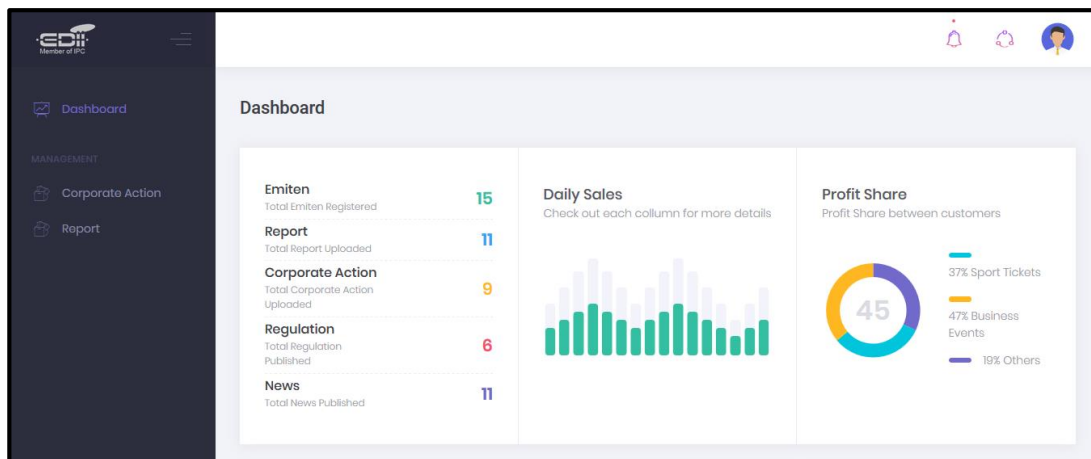
Login


Langkah-langkah untuk sign in ke aplikasi web BAE portal adalah sebagai berikut:

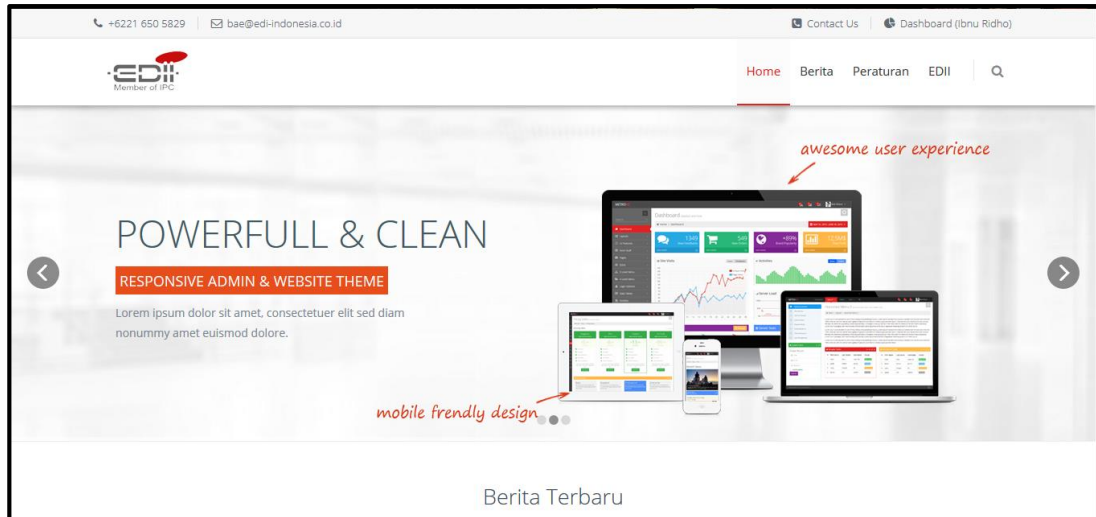
1. Buka halaman utama aplikasi melalui web browser maka akan menampilkan halaman login seperti berikut:



2. Masukan **Username** dan **Password** yang sesuai kemudian klik  akan menampilkan halaman dashboard BAE Portal seperti berikut. Login BAE Portal berhasil.



3. Untuk menampilkan halaman utama aplikasi BAE Portal klik button  maka akan menampilkan form web portal BAE.



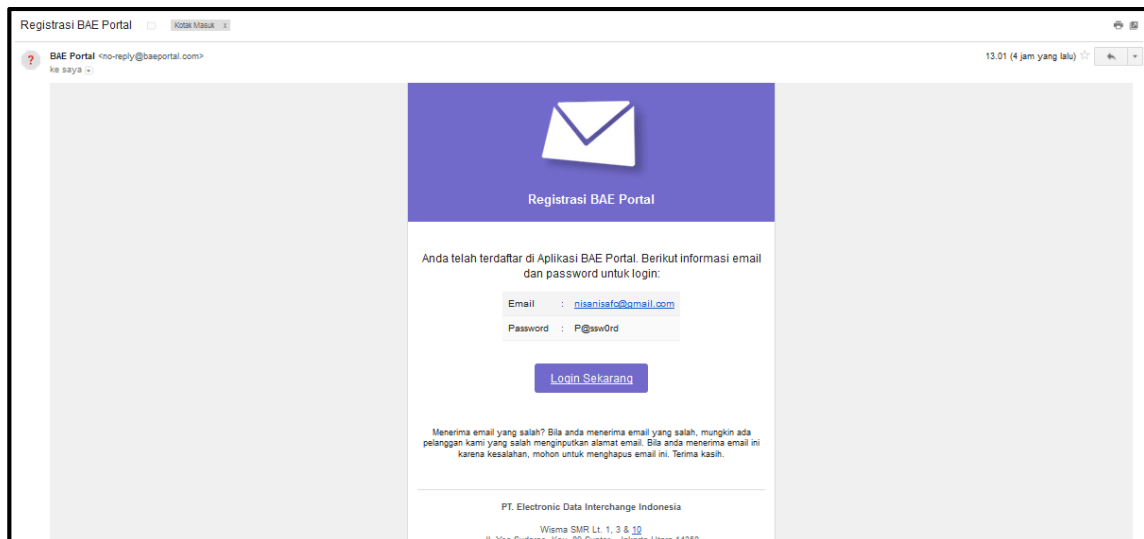
Menu Aplikasi

Menu aplikasi web BAE Portal untuk user: **Emiten** adalah sebagai berikut:

| No. | Nama Menu | Keterangan |
|-----|-----------------------------|---|
| 1 | Dashboard | Menu ini berfungsi untuk menampilkan halaman utama aplikasi. Pada halaman Dashboard terdapat table yang menampilkan pengajuan ATK. |
| 2 | Corporate Action | |
| | Management Corporate Action | Menu ini berfungsi untuk menampilkan daftar list dan menampilkan dokumen yang diupload dan download dokumen. |
| 3 | Report | |
| | Management Report | Menu ini berfungsi untuk menampilkan daftar list report yang diupload oleh user sales dan melakukan download dokumen. |

Pendaftaran User

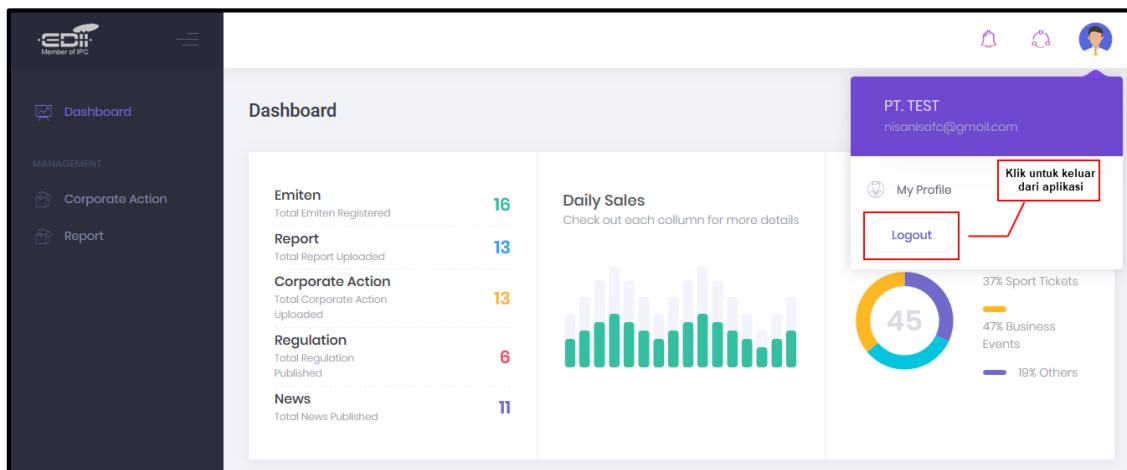
Pendaftaran user user biasa akan diregistrasikan terlebih dahulu ke dalam sistem oleh user admin web BAE Portal atau user sales kemudian setelah didaftarkan, dan dilakukan approval oleh user admin. User Emiten atau user yang didaftarkan akan menerima email untuk login ke aplikasi beserta username dan password. Berikut adalah tampilan untuk user emiten yang baru didaftarkan oleh user admin atau user sales.



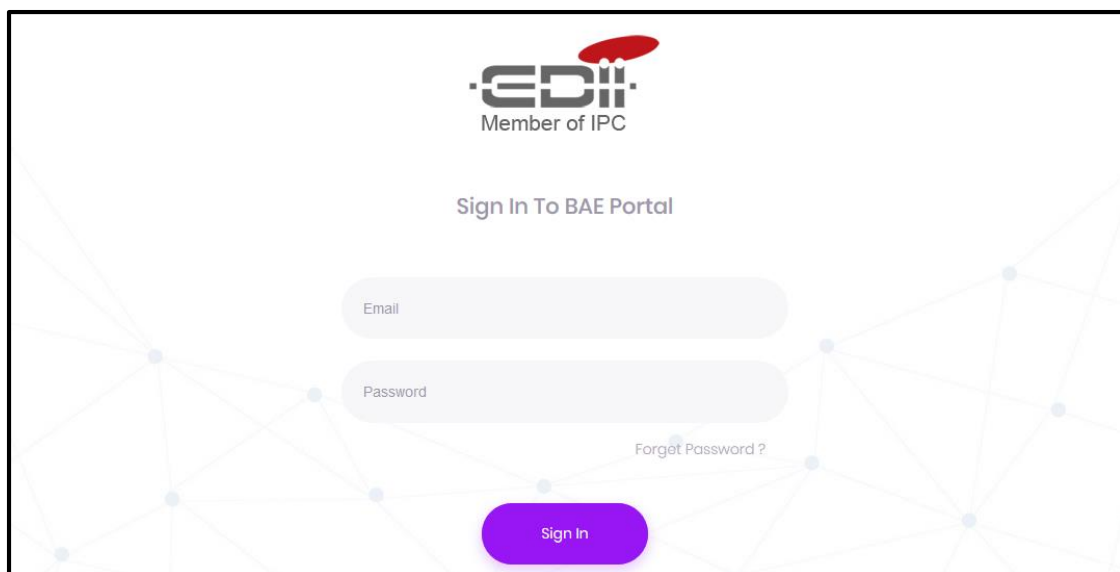
Setelah klik button [Login Sekarang](#) maka akan menampilkan halaman utama aplikasi login web BAE Portal.

Logout

Logout ditampilkan pada aplikasi yang terletak pada bagian kanan atas. Klik user menu kemudian akan menampilkan button logout seperti berikut:

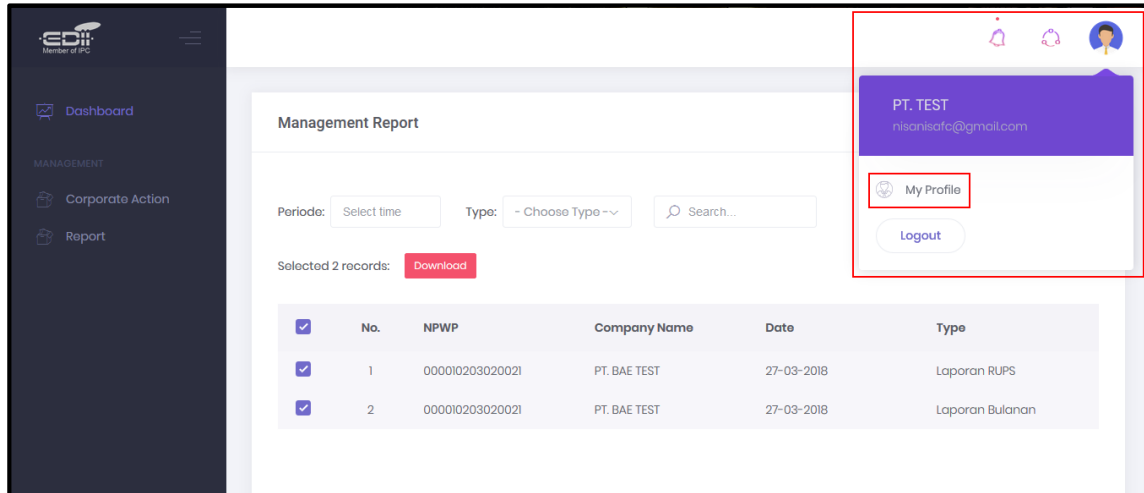


Akun akan berhasil keluar jika sudah menampilkan halaman utama seperti berikut:

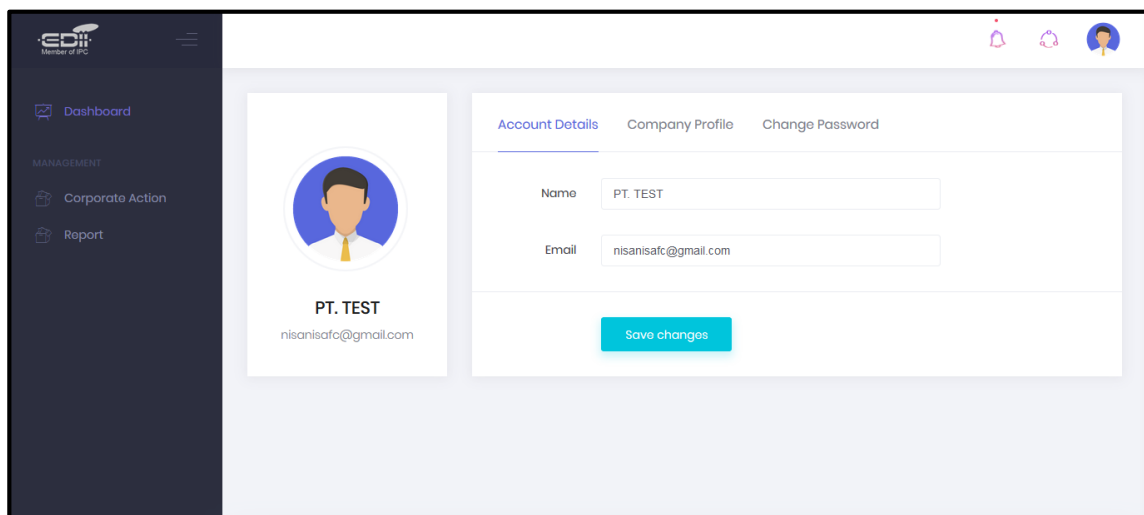


Profile User

Berikut adalah langkah-langkah untuk setting profil user emiten untuk melakukan perubahan data atau untuk menampilkan data. Untuk mengakses menu profile, klik user yang berada dipojok kanan atas, kemudian klik **My Profile** seperti berikut:



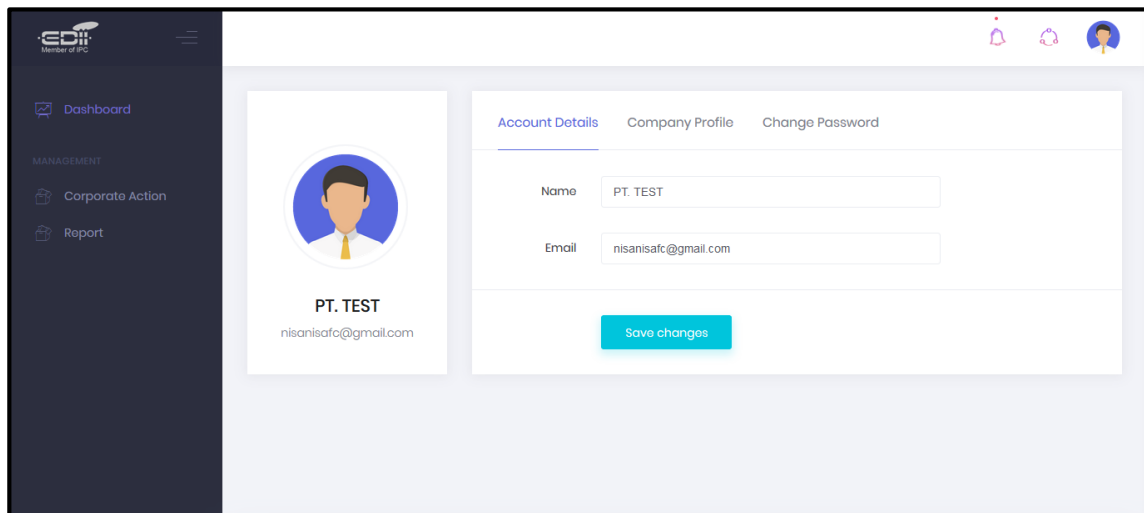
Kemudian akan menampilkan profile user seperti berikut:



Berikut adalah penjelasan untuk masing-masing tab form yang terdapat pada profile user.

Account Detail

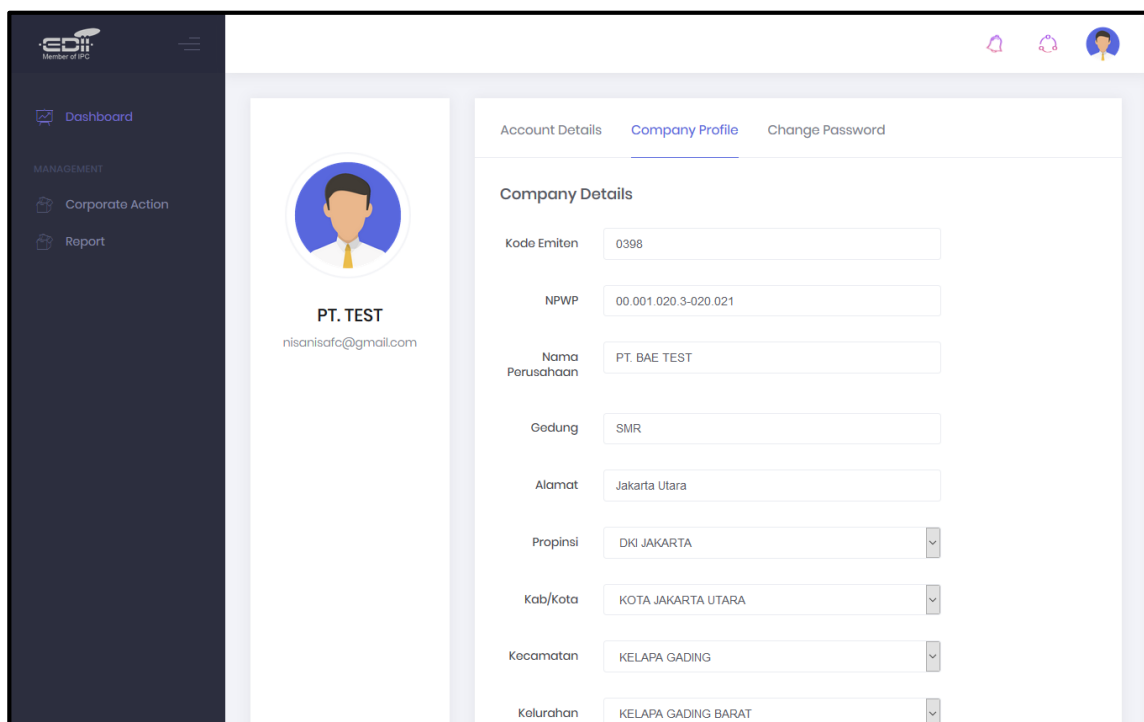
Tab account detail menampilkan detail nama perusahaan dan email yang digunakan oleh user emiten, user dapat melakukan perubahan data yaitu dengan mengubah nama atau email dengan sesuai. Jika data sudah sesuai dapat klik button **Save changes** maka data akan berhasil disimpan.



The screenshot shows the 'Account Details' tab selected. On the left, there is a user profile card for 'PT. TEST' with email 'nisanisaft@gmail.com'. The main content area has three tabs: 'Account Details' (active), 'Company Profile', and 'Change Password'. Under 'Account Details', there are input fields for 'Name' (containing 'PT. TEST') and 'Email' (containing 'nisanisaft@gmail.com'). A blue 'Save changes' button is located below these fields.

Company Profile

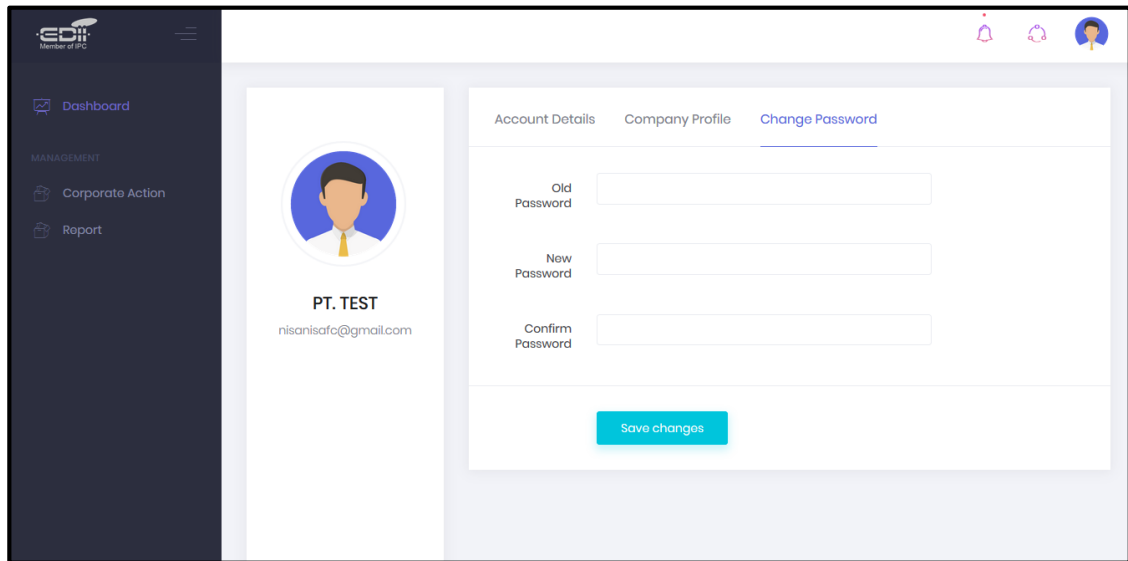
Tab company profile menampilkan detail profil data diri user. User dapat mengubah data diri sesuai dengan kebutuhan. Jika data sudah sesuai, maka klik button **Save changes** maka data berhasil disimpan.



The screenshot shows the 'Company Profile' tab selected. The user profile card on the left remains the same. The main content area has three tabs: 'Account Details', 'Company Profile' (active), and 'Change Password'. Under 'Company Profile', there is a section titled 'Company Details' with several input fields and dropdown menus: 'Kode Emiten' (0398), 'NPWP' (00.001.020.3-020.021), 'Nama Perusahaan' (PT. BAE TEST), 'Gedung' (SMR), 'Alamat' (Jakarta Utara), 'Propinsi' (DKI JAKARTA), 'Kab/Kota' (KOTA JAKARTA UTARA), 'Kecamatan' (KELAPA GADING), and 'Kelurahan' (KELAPA GADING BARAT). A blue 'Save changes' button is located at the bottom right of the form.

Change Password

Untuk melakukan perubahan password, yaitu terletak pada tab change password. Ubah data sesuai dengan kebutuhan kemudian klik **Save changes** maka data berhasil disimpan.

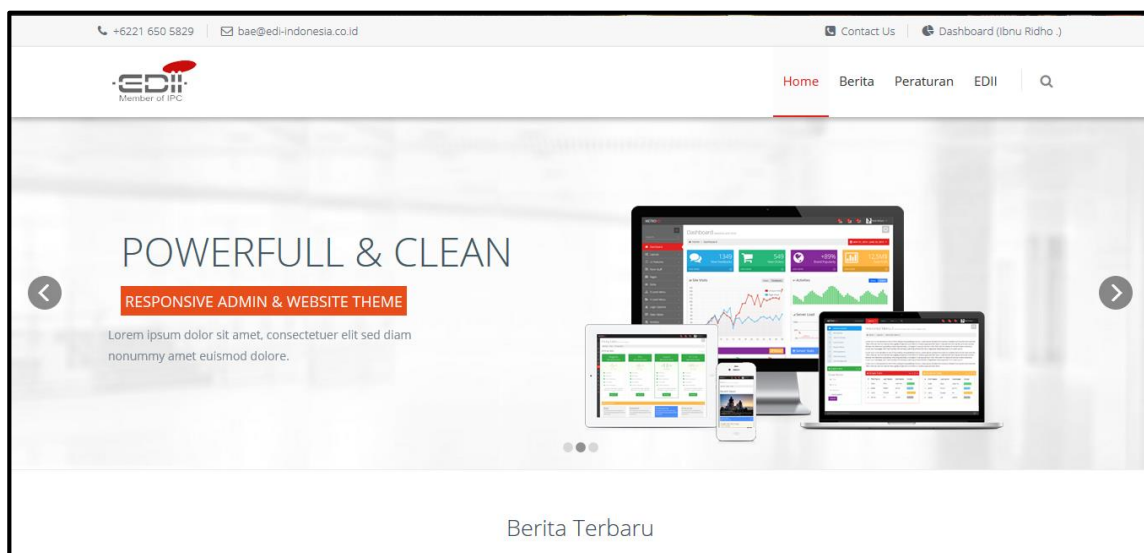



The screenshot displays the user interface of the EDI Member of IPC system. On the left is a dark sidebar with navigation links: 'Dashboard', 'MANAGEMENT', 'Corporate Action', and 'Report'. The main content area features a user profile card for 'PT. TEST' with the email 'nisanisafo@gmail.com'. To the right of the profile card are three tabs: 'Account Details', 'Company Profile', and 'Change Password'. The 'Change Password' tab is active, showing three input fields labeled 'Old Password', 'New Password', and 'Confirm Password'. A teal 'Save changes' button is positioned below these fields. The top right corner of the interface includes notification and user icons.

Petunjuk Penggunaan Aplikasi

Web Portal

Web portal merupakan halaman awal aplikasi BAE Portal dengan menampilkan berita dan update terbaru. Berikut tampilan halaman **BAE Portal** untuk user: Emiten.



Untuk menampilkan halaman utama web portal klik button  setelah menampilkan halaman utama dashboard setelah melakukan login ke aplikasi.

Berikut adalah tampilan menu pada setiap button yang terdapat pada web portal.

Berita Terbaru

Untuk menampilkan berita terbaru pada web portal klik menu **[Berita | Berita Terbaru]** pada dashboard seperti berikut:



Maka akan menampilkan tampilan halaman berita baru seperti berikut:

+6221 650 5829
bae@edi-indonesia.co.id
Contact Us
Dashboard (PT. TEST)

Member of IPC

Home
Berita
Peraturan
EDII

Latest News

PLN Bangun SUTET 500 kV PLTU Indramayu-Cibatu

23/03/2018 15:10 WIB Emiten

PLN groundbreaking pembangunan Saluran Udara Tegangan Ekstra Tinggi (SUTET) 500 kV PLTU Indramayu-Cibatu (Deltamas). Pembangunan dilakukan oleh Regional Jawa Bagian Tengah PLN.

[Read more >](#)

Negara Krisis Ekonomi, Presiden Venezuela Pamer Emas Batangan

23/03/2018 15:08 WIB Umum

Krisis ekonomi di Venezuela tak kunjung usai. Saat memimpin rapat dengan para menteri sektor ekonomi, Presiden Venezuela Nicolas Maduro pamer emas batangan.

[Read more >](#)

News Categories

- Umum (6)
- Emiten (3)
- EDII (2)

Highlight News

PLN Bangun SUTET 500 kV PLTU Indramayu-C ...

PLN groundbreaking pembangunan Saluran Udara Tegangan Ekstra Tinggi (5 ...

Negara Krisis Ekonomi, Presiden Venezuel ...

Krisis ekonomi di Venezuela tak kunjung usai. Saat memimpin rap ...

Data Harga Saham

Untuk menampilkan daftar data harga saham pada web portal klik menu **[Berita | Daftar Harga Saham]** akan menampilkan tampilan data harga saham yang terbaru seperti berikut:

Berita Terbaru

PLN Bangun SUTET 500 kV PLTU Indramayu-Cibatu

PLN groundbreaking pembangunan Saluran Udara Tegangan Ekstra Tinggi (SUTET) 500 kV PLTU Indramayu-Cibatu (Deltamas). Pembangunan dilakukan oleh Regional Jawa Bagian Tengah PLN.

Negara Krisis Ekonomi, Presiden Venezuela Pamer Emas Batangan

Krisis ekonomi di Venezuela tak kunjung usai. Saat memimpin rapat dengan para menteri sektor ekonomi, Presiden Venezuela Nicolas Maduro pamer emas batangan.

Dividen adalah

Dividen adalah pembagian laba kepada pemegang saham berdasarkan banyaknya saham yang dimiliki. Pembagian ini akan mengurangi laba ditahan dan kas yang tersedia bagi perusahaan, tetapi distribusi keuntungan kepada para pemilik memang adalah tujuan utama su

Kegiatan Pasar Modal

Peraturan

Tata Cara CA

Saat ini negara kita sedang dihadapkan dengan ekonomi yang sulit. Harga barang semakin mahal dan entah kapan permasalahan ekonomi ini bisa berakhir. Namun Anda tak harus meratap nasib karena Anda bisa memulai bisnis sendiri dengan modal sendiri. Banyak o

Liputan6.com, Jakarta Gubernur Provinsi Jawa Barat, Ahmad Heryawan atau yang akrab disapa Aher mengajak masyarakat untuk menanamkan modal di instrumen investasi saham atau lainnya yang terdaftar di pasar modal atau Bursa Efek Indonesia (BEI).

Liputan6.com, Jakarta Gubernur Provinsi Jawa Barat, Ahmad Heryawan atau yang akrab disapa Aher mengajak masyarakat untuk menanamkan modal di instrumen investasi saham atau lainnya yang terdaftar di pasar modal atau Bursa Efek Indonesia (BEI).

Saham Aktif

Paling Untung

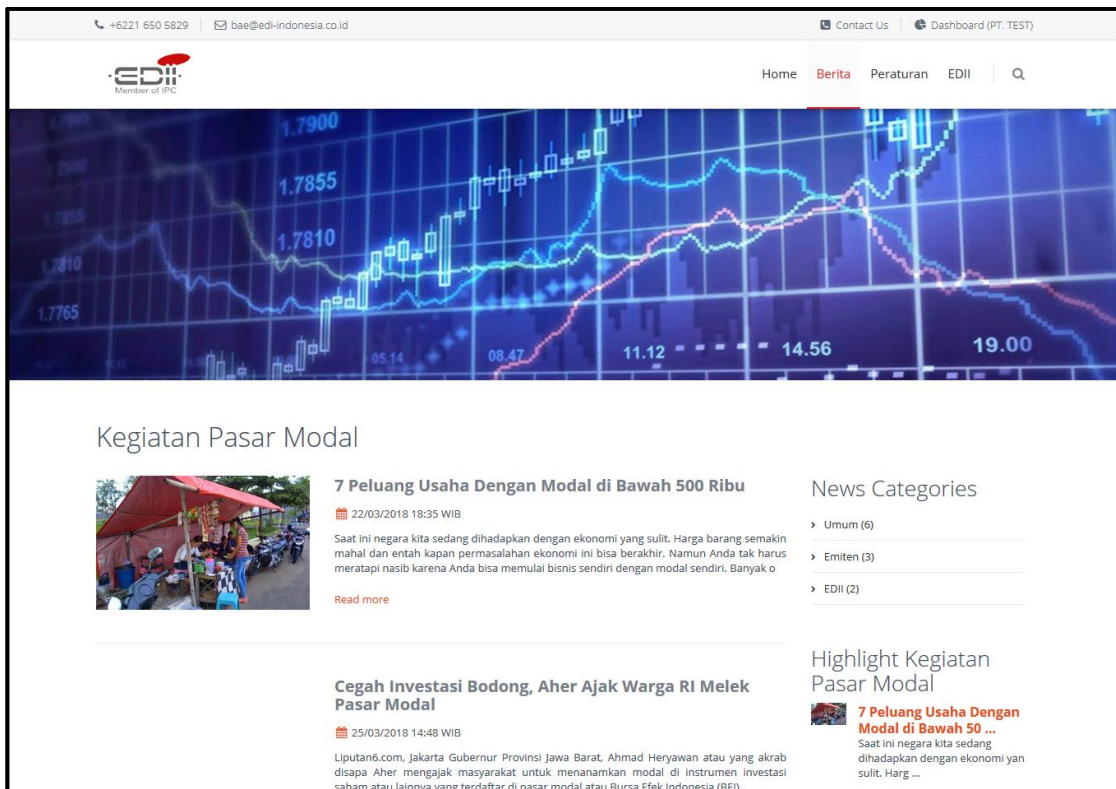
Paling Rugi

SAHAM AKTIF HARI INI

| KODE | LAST | +/- (%) |
|------|-------|---------|
| CKRA | 84 | 0.00 |
| MTFN | 50 | 0.00 |
| KBLM | 314 | 0.00 |
| RODA | 300 | 0.00 |
| SSTM | 530 | 0.00 |
| APLN | 218 | 0.00 |
| AMFG | 5,400 | 0.00 |
| BBKP | 590 | 0.00 |
| BNLI | 590 | 0.00 |
| BFIN | 825 | 0.00 |

Kegiatan Pasar Modal

Untuk menampilkan kegiatan pasar modal pada web portal klik menu **[Berita | Kegiatan Pasar Modal]** akan menampilkan berita kegiatan pasar modal seperti berikut:



Kegiatan Pasar Modal

7 Peluang Usaha Dengan Modal di Bawah 500 Ribu
22/03/2018 18:35 WIB
Saat ini negara kita sedang dihadapkan dengan ekonomi yang sulit. Harga barang semakin mahal dan entah kapan permasalahan ekonomi ini bisa berakhir. Namun Anda tak harus meratapi nasib karena Anda bisa memulai bisnis sendiri dengan modal sendiri. Banyak o
[Read more](#)

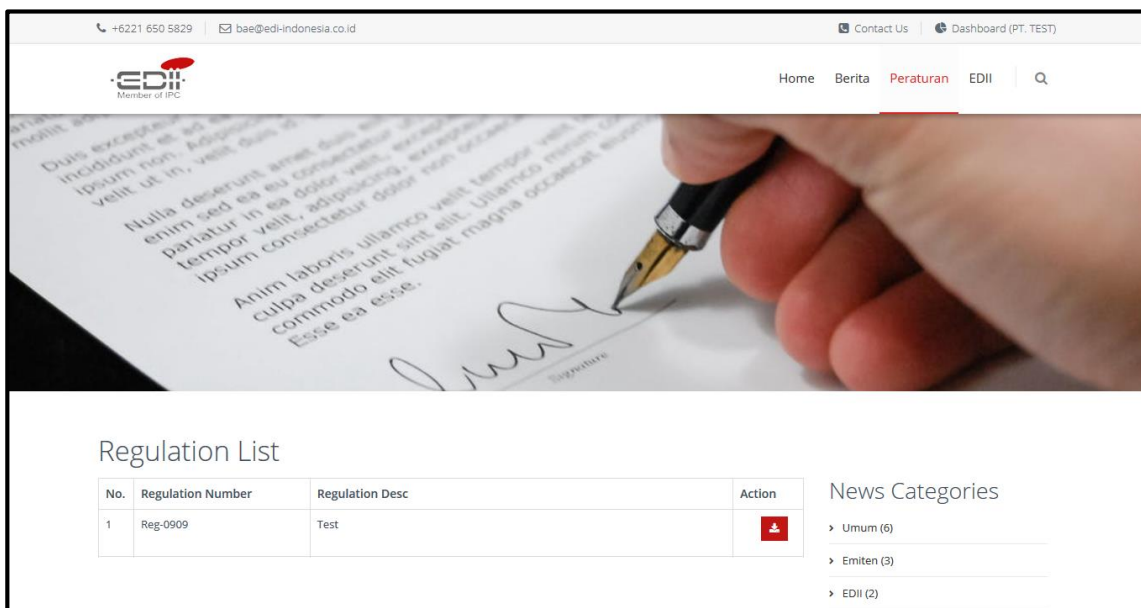
Cegah Investasi Bodong, Aher Ajak Warga RI Melek Pasar Modal
25/03/2018 14:48 WIB
Liputan6.com, Jakarta Gubernur Provinsi Jawa Barat, Ahmad Heryawan atau yang akrab disapa Aher mengajak masyarakat untuk menanamkan modal di instrumen investasi saham atau lainnya yang terdaftar di pasar modal atau Bursa Efek Indonesia (BEI).

News Categories
Umum (6)
Emiten (3)
EDII (2)


Highlight Kegiatan Pasar Modal
7 Peluang Usaha Dengan Modal di Bawah 500 Ribu ...
Saat ini negara kita sedang dihadapkan dengan ekonomi yang sulit. Harg ...

Peraturan-Peraturan


Untuk menampilkan peraturan yang berlaku dapat mengakses menu **[Peraturan | Peraturan-Peraturan]** dan menampilkan regulation list seperti berikut:



Regulation List

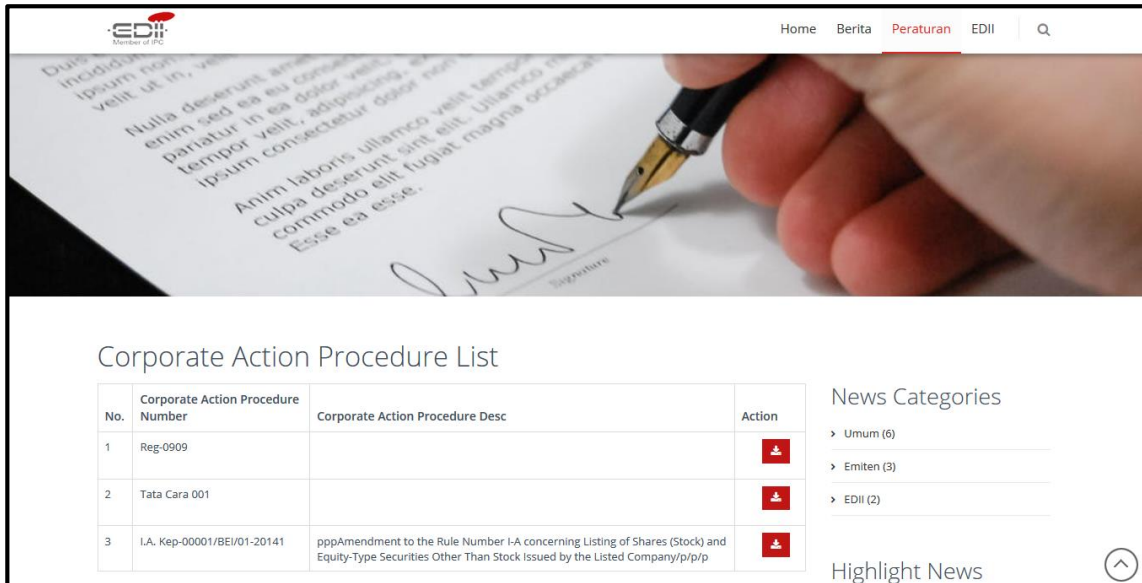
| No. | Regulation Number | Regulation Desc | Action |
|-----|-------------------|-----------------|--|
| 1 | Reg-0909 | Test |  |

News Categories
Umum (6)
Emiten (3)
EDII (2)




User dapat mendownload dokumen regulation dengan klik button  maka dokumen akan otomatis terdownload.


Tata Cara CA

Untuk menampilkan list Corporation Action Procedure List dapat mengakses menu **[Peraturan | Tata Cara CA]** maka akan menampilkan data list seperti berikut:



The screenshot shows the EDII website interface. The top navigation bar includes 'Home', 'Berita', 'Peraturan', and 'EDII'. The main content area is titled 'Corporate Action Procedure List' and contains a table with three columns: 'No.', 'Corporate Action Procedure Number', and 'Corporate Action Procedure Desc'. The table lists three items: 1. Reg-0909, 2. Tata Cara 001, and 3. I.A. Kep-00001/BEI/01-20141. Each item has a download icon in the 'Action' column. To the right of the table is a 'News Categories' section with links for 'Umum (6)', 'Emiten (3)', and 'EDII (2)'. Below this is a 'Highlight News' section with an upward arrow icon.

| No. | Corporate Action Procedure Number | Corporate Action Procedure Desc | Action |
|-----|-----------------------------------|---|--|
| 1 | Reg-0909 | |  |
| 2 | Tata Cara 001 | |  |
| 3 | I.A. Kep-00001/BEI/01-20141 | pppAmendment to the Rule Number I-A concerning Listing of Shares (Stock) and Equity-Type Securities Other Than Stock issued by the Listed Company/p/p/p |  |

User dapat mendownload dokumen corporation action procedure list dengan klik button  maka dokumen akan otomatis terdownload.

Company Profile

Menu ini berfungsi menampilkan profil perusahaan PT. EDI Indonesia. Untuk menampilkan profil menu perusahaan dapat mengakses dengan pilih menu **[EDII | Company Profil]** maka akan menampilkan detail produk seperti berikut:



The screenshot shows the PT EDI Indonesia website. The top navigation bar includes 'Home', 'Berita', 'Peraturan', and 'EDII'. The main content area is titled 'PT EDI Indonesia' and contains a paragraph of text about the company's history and services. To the right of the text is a large image of the PT EDI Indonesia logo. Below the text is a paragraph of text about the company's services and a paragraph of text about the company's products. The bottom of the page features a blue banner with the text 'PETUNJUK PENGGUNAAN APLIKASI'.

PT EDI Indonesia

PT EDI Indonesia didirikan pada tanggal 1 Juni 1995 sebagai perusahaan pelopor dalam mengembangkan jasa Pertukaran Data Elektronik (PDE) di Indonesia yang merupakan anak perusahaan dari PT Pelabuhan Indonesia II (Persero).

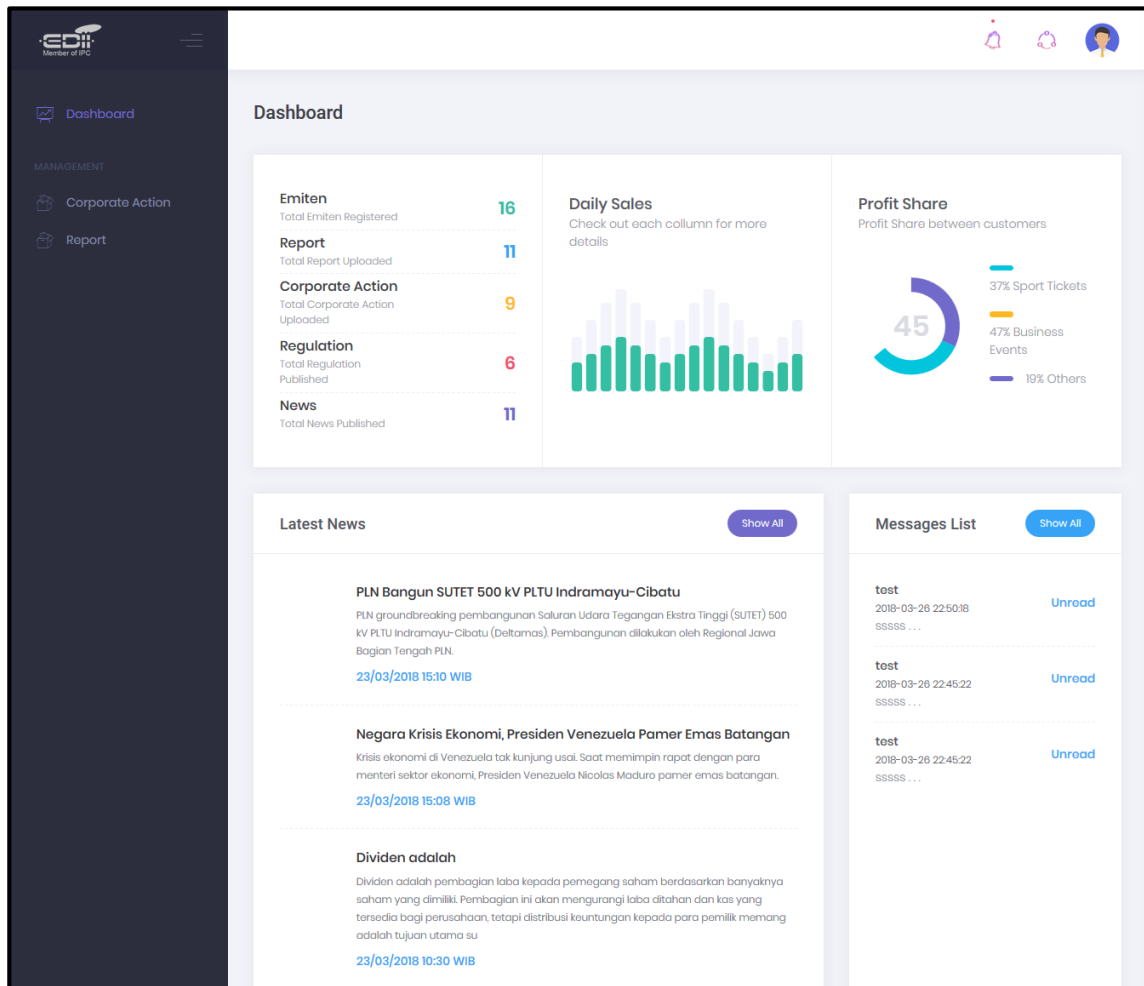
Dengan pengalaman lebih dari 18 tahun PT EDI Indonesia telah memberikan beragam solusi kepada para pelanggannya di bidang *e-business* mulai dari Konsultasi bidang IT, Training, Pengembangan Software, Implementasi dan Integrasi Sistem, IT Managed Service hingga penyelenggaraan layanan PDE berbasis teknologi *Value Added Network / VAN*, *EDI Over Internet*, *Web Services / SOA (Service Oriented Architecture)* dan layanan berbasis *Cloud Services*. Dan demi menjamin keamanan informasi dari seluruh Pelanggan, PT. EDI Indonesia kini telah mendapat sertifikasi **ISO 27001:2005**.

Dalam kurun waktu tersebut dengan layanan Pertukaran Data Elektronik 60 x 24 x 7, kami mendukung kegiatan perdagangan, khususnya fasilitasi perdagangan internasional.

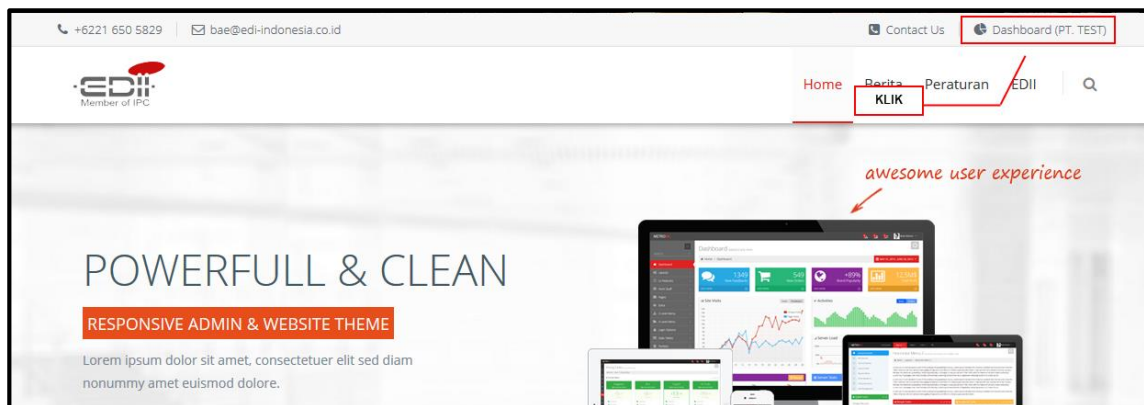
Pengguna jasa PT EDI Indonesia saat ini meliputi instansi pemerintah, BUMN, importir, eksportir,

Dashboard

Dashboard merupakan halaman awal saat berhasil **Login** ke aplikasi. Berikut tampilan halaman **Dashboard** untuk user: Emiten



Jika berada di di halaman utama web BAE Portal klik button **Dashboard (PT. TEST)** untuk menampilkan halaman dashboard user emiten. Letak button berada di pojok kanan atas seperti berikut:



Maka akan menampilkan halaman utama dashboard.

Corporate Action

Menu ini berfungsi untuk menampilkan list dokumen corporate action untuk user emiten. Dokumen tersedia pada list yaitu telah diupload oleh user sales atau user admin untuk user emiten. Untuk mengakses menu corporate action yaitu klik **Dashboard** setelah login maka akan terdapat menu **Corporate Action** dan menampilkan list dokumen seperti berikut:

| No. | NPWP | Company Name | Date | Type | Actions |
|-----|-----------------|--------------|------------|-------------|---------|
| 1 | 000010203020021 | PT. BAE TEST | 27-03-2018 | STOCK SPLIT | 👁 |
| 2 | 000010203020021 | PT. BAE TEST | 27-03-2018 | DEVIDEN | 👁 |
| 3 | 000010203020021 | PT. BAE TEST | 27-03-2018 | RUPS | 👁 |

Untuk menampilkan dokumen berdasarkan tanggal, tipe tertentu, dapat dicari pada kolom pencarian dengan memasukkan range tanggal **Periode** dan **Type Jenis Dokumen** seperti contoh berikut:

Perioda: 27-03-2018 - 27-03-2018 Type: - Choose Type -

Apply Clear

Klik jika range sudah diisi

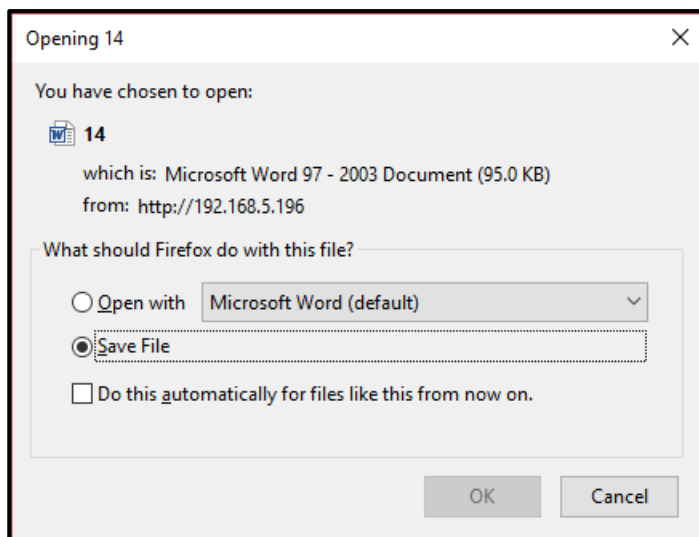
Type: - Choose Type -

- RUPS
- DEVIDEN
- STOCK SPLIT
- REVERSE STOCK

Jika semua kolom pencarian sudah diisi atau telah terisi salah satu, maka akan menampilkan data sesuai dengan dokumen yang dicari jika tersedia pada list dokumen corporate action.

| Corporate Action List | | | | | |
|----------------------------------|-----------------|--------------|------------|------|---------|
| Periode: 27-03-2018 - 27-03-2018 | | Type: RUPS | Search... | | |
| No. | NPWP | Company Name | Date | Type | Actions |
| 3 | 000010203020021 | PT. BAE TEST | 27-03-2018 | RUPS | |

Klik button untuk menampilkan preview dokumen yang diupload dan akan terdownload otomatis jika format dokumen .doc seperti berikut:



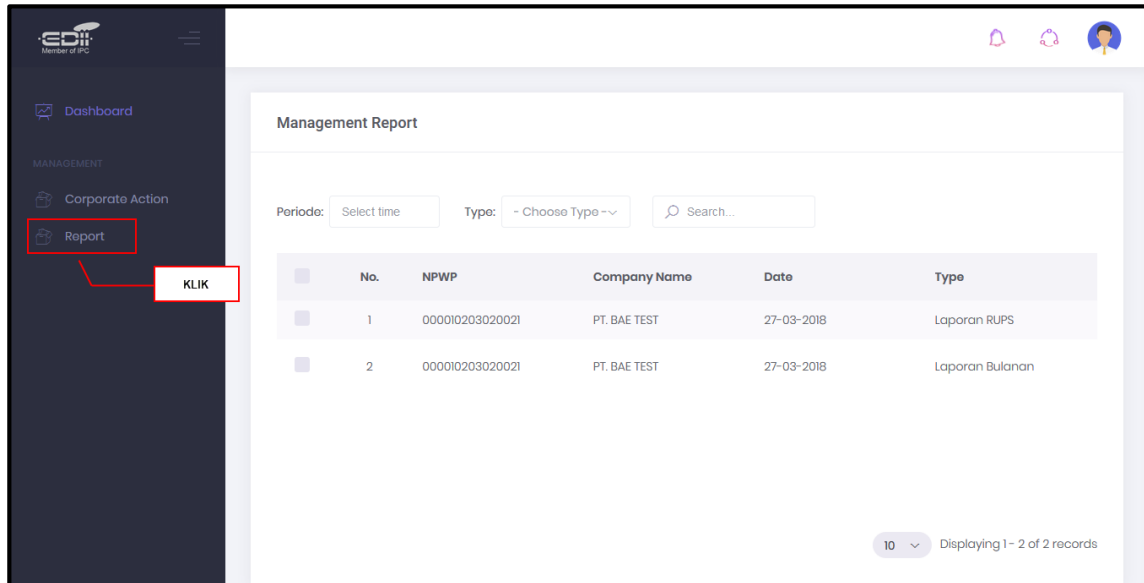
Jika dokumen dalam format .pdf maka akan menampilkan preview dokumen seperti berikut:



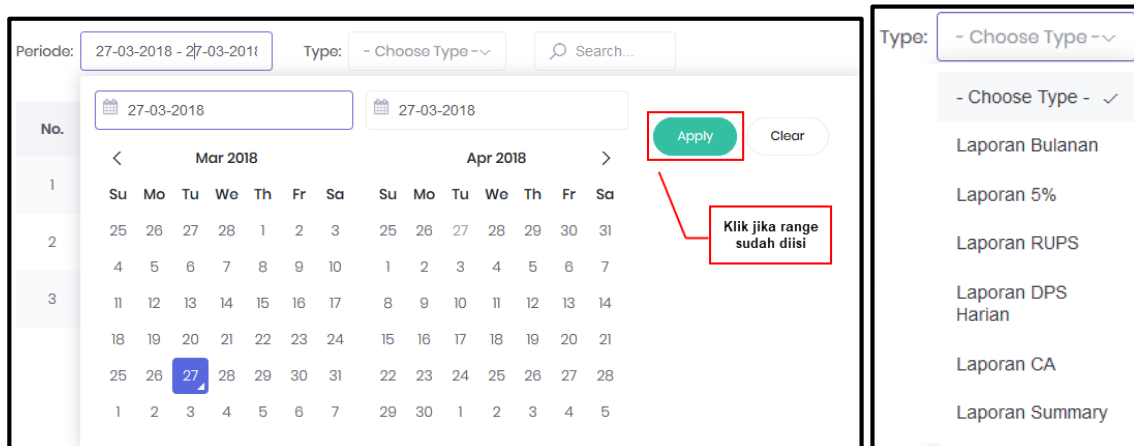
Klik untuk melakukan download dokumen.

Report

Menu ini berfungsi untuk menampilkan list dokumen report untuk user emiten. Dokumen tersedia pada list yaitu telah diupload oleh user sales atau user admin untuk user emiten untuk menampilkan dokumen yang telah diupload dan melakukan download dokumen. Untuk mengakses menu report yaitu klik **Dashboard** setelah login maka akan terdapat menu **Report** dan menampilkan list dokumen seperti berikut:



Untuk menampilkan dokumen berdasarkan tanggal, tipe tertentu, dapat dicari pada kolom pencarian dengan memasukkan range tanggal **Periode** dan **Type Jenis Dokumen** seperti contoh berikut:



Jika semua kolom pencarian sudah diisi atau telah terisi salah satu, maka akan menampilkan data sesuai dengan dokumen yang dicari jika tersedia pada list dokumen report seperti berikut:

Management Report

Periode: Type:

| <input type="checkbox"/> | No. | NPWP | Company Name | Date | Type |
|--------------------------|-----|-----------------|--------------|------------|--------------|
| <input type="checkbox"/> | 1 | 000010203020021 | PT. BAE TEST | 27-03-2018 | Laporan RUPS |

Untuk melakukan download dokumen, pilih data yang akan di download. Kemudian akan menampilkan form seperti berikut:

Management Report

Periode: Type:

Selected 2 records:

| <input checked="" type="checkbox"/> | No. | NPWP | Company Name | Date | Type |
|-------------------------------------|-----|-----------------|--------------|------------|-----------------|
| <input checked="" type="checkbox"/> | 1 | 000010203020021 | PT. BAE TEST | 27-03-2018 | Laporan RUPS |
| <input checked="" type="checkbox"/> | 2 | 000010203020021 | PT. BAE TEST | 27-03-2018 | Laporan Bulanan |

Klik button maka file akan otomatis terdownload dan menampilkan form kode keamanan seperti berikut:

Management Report

Periode:

Selected 2 records:

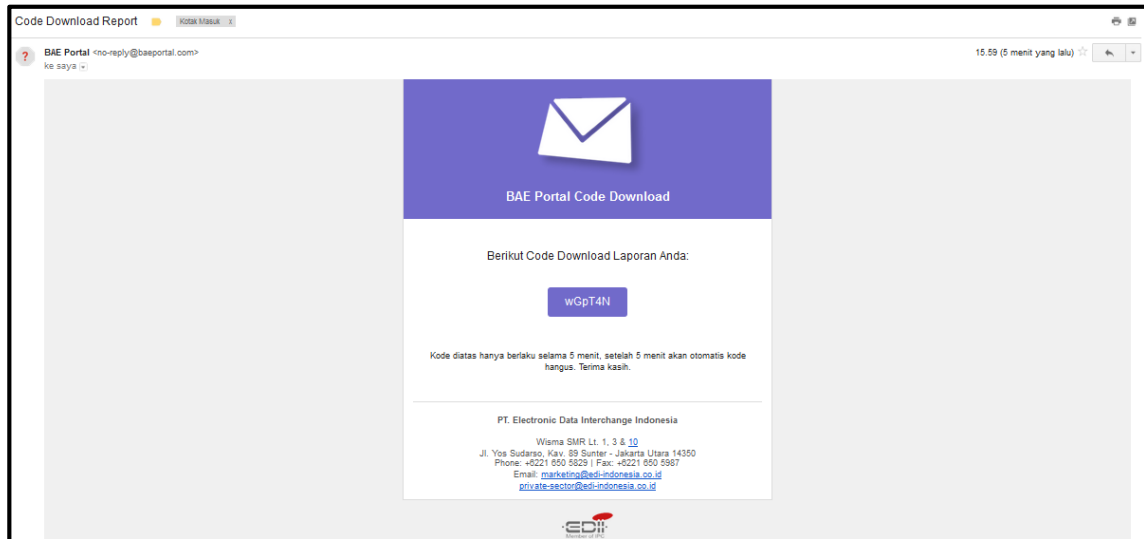
Input Kode Keamanan:

Kode Keamanan:

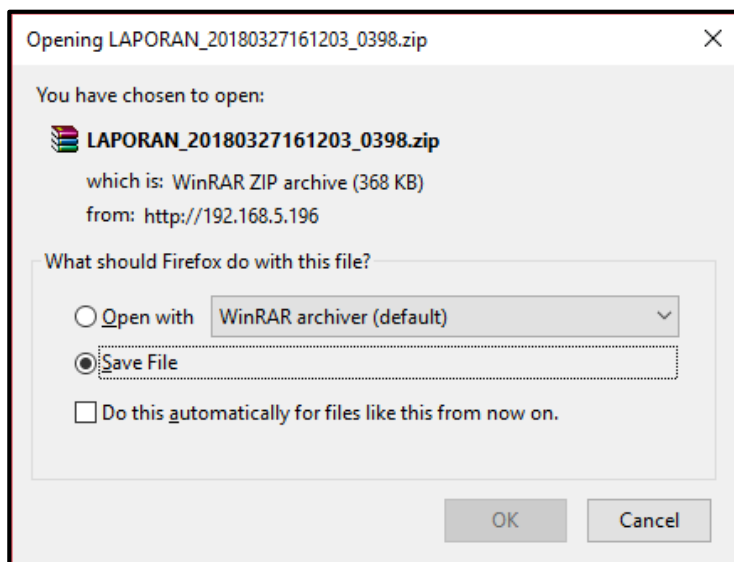
*Kode dikirim ke email anda.

| <input checked="" type="checkbox"/> | No. | NPWP | Company Name | Date |
|-------------------------------------|-----|------|--------------|------|
|-------------------------------------|-----|------|--------------|------|

Kode keamanan akan dikirimkan ke email user emitem. Cek email kemudian masukan kode keamanan pada form. Jika kode belum terkirim pada email, klik button **Resend Code ?** untuk mengirim ulang email. Contoh kode email adalah seperti berikut:



Masukan kode email pada form kemudian klik button **Download** maka dokumen akan terdownload otomatis dalam bentuk .zip seperti berikut dan dokumen berhasil didownload.



Penutup

Apabila mengalami kesulitan dalam menggunakan aplikasi web BAE Portal ini, silakan menghubungi:

PT. EDI Indonesia
Wisma SMR, Lantai 6
Jl. Yos Sudarso Kav.89
Jakarta 14350
Indonesia

Telp : 021 - 6505820 ext.8326
Fax : 021 - 6505987
Email : rndteam@edi-indonesia.co.id