

ОТЧЕТ ПО ПРОДАЖАМ

2 млн

Сумма продаж

286 тыс.

Сумма прибыли

0,12

Коэффициент прибыли

57,17

Прибыль на заказ

2,90 тыс.

Продажи на клиента

0,16

Средняя скидка

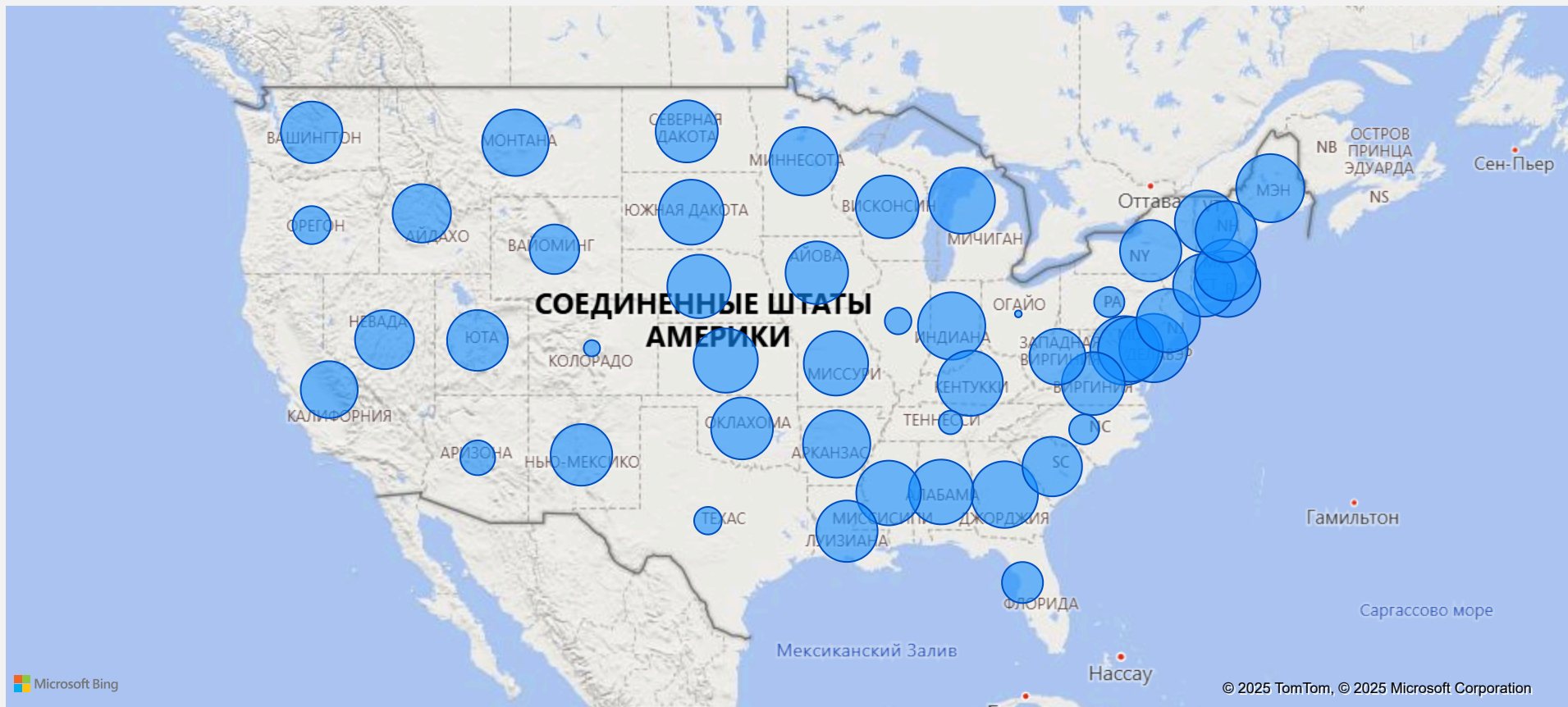
38 тыс.

Общее колич прод товаров

⚠ Поддержка этого визуального типа скоро будет прекращена. Выполните обновление сейчас, чтобы избежать ошибок.

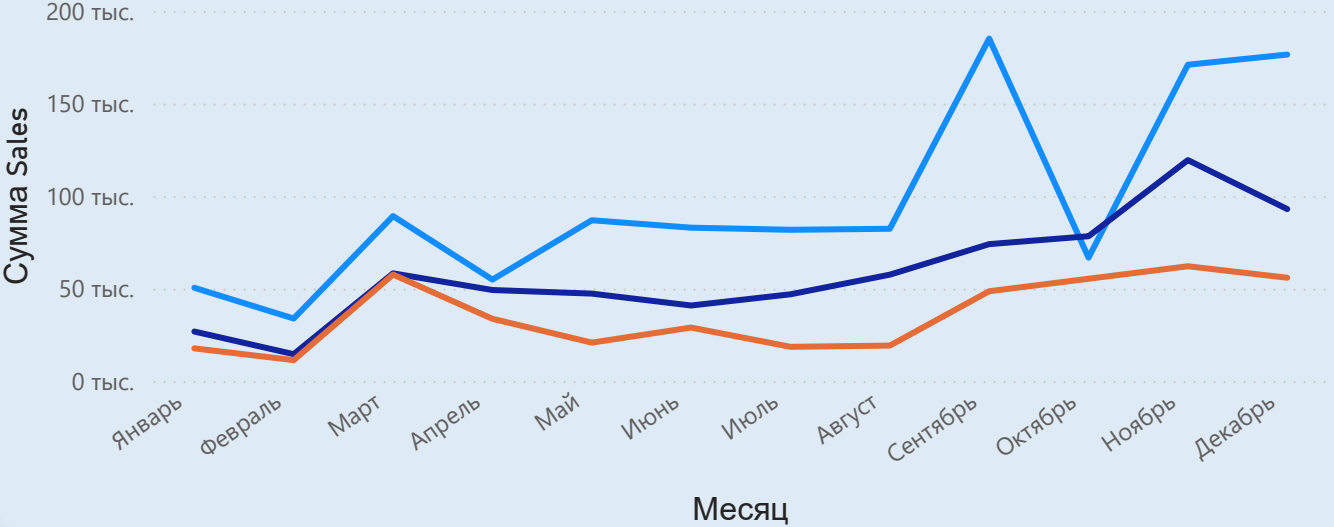
Повысить уровень

Коэффициент прибыли по Штатам



Сумма продаж по месяцам и сегментам

Segment Consumer Corporate Home Office

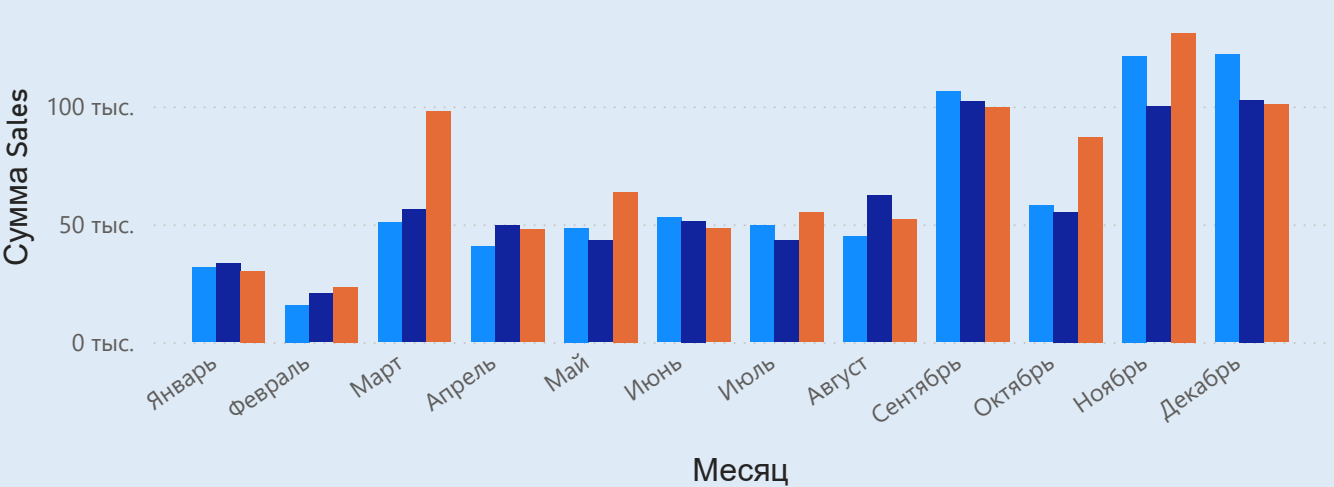


Продажи и прибыли по категории продукта

Категории товаров	Сумма продаж	Сумма прибыли
Technology	836221	145429
Office Supplies	719127	122474
Furniture	742006	18444
Всего	2297354	286347

Сумма продаж по месяцам и категориям

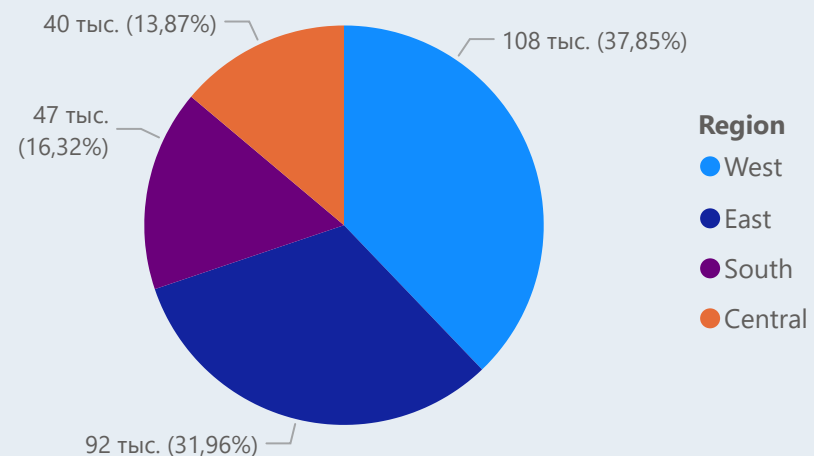
Category Furniture Office Supplies Technology



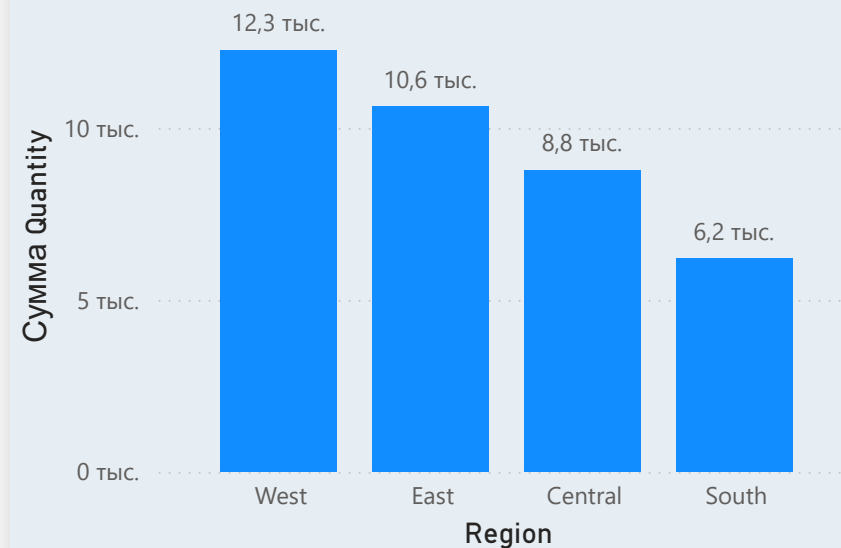
Продажи по именам клиентов

Имена клиентов	Сумма продаж
Sean Miller	25042
Tamara Chand	19050
Raymond Buch	15117
Tom Ashbrook	14596
Adrian Barton	14476
Ken Lonsdale	14175
Sanjit Chand	14145
Hunter Lopez	12875
Sanjit Engle	12209
Christopher Conant	12128
Todd Sumrall	11891
Greg Tran	11821
Всего	2297354

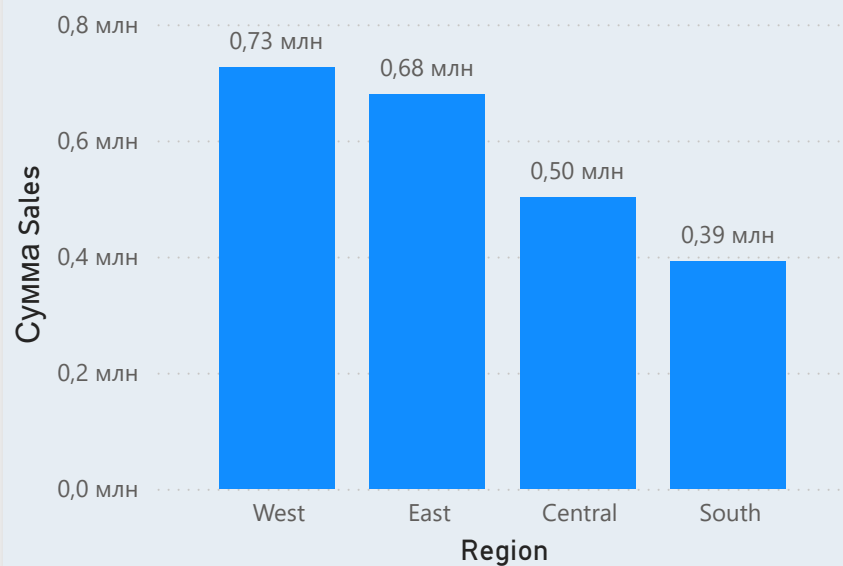
Сумма прибыли по регионам



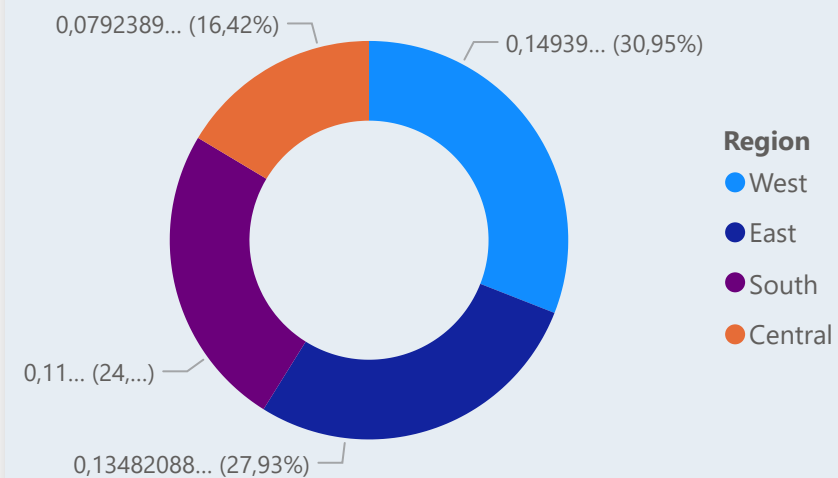
Количество проданных товаров по регионам



Сумма продаж по регионам

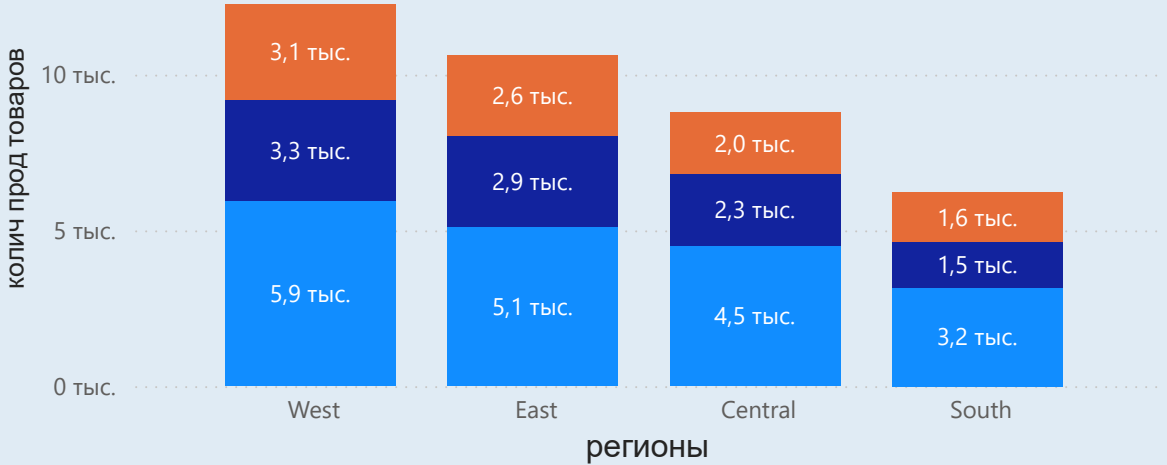


Коэффициент прибыли по регионам



Статус доставки по областям и количеству проданных товаров

Ship Status ● Shipped Early ● Shipped Late ● Shipped On Time



Прибыль по городам

Города	Прибыль
New York City	62019
Los Angeles	30439
Seattle	29144
San Francisco	17494
Detroit	13178
Lafayette	10016
Jackson	7578
Atlanta	6994
Minneapolis	6824
San Diego	6378
Springfield	6198
Columbus	5899
Newark	5794
Columbia	5604
Richmond	5565
Providence	5507
Всего	286347

Прибыль по штатам

