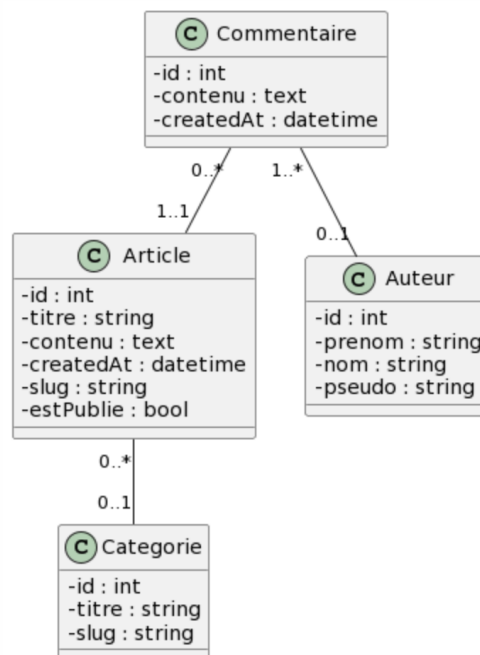


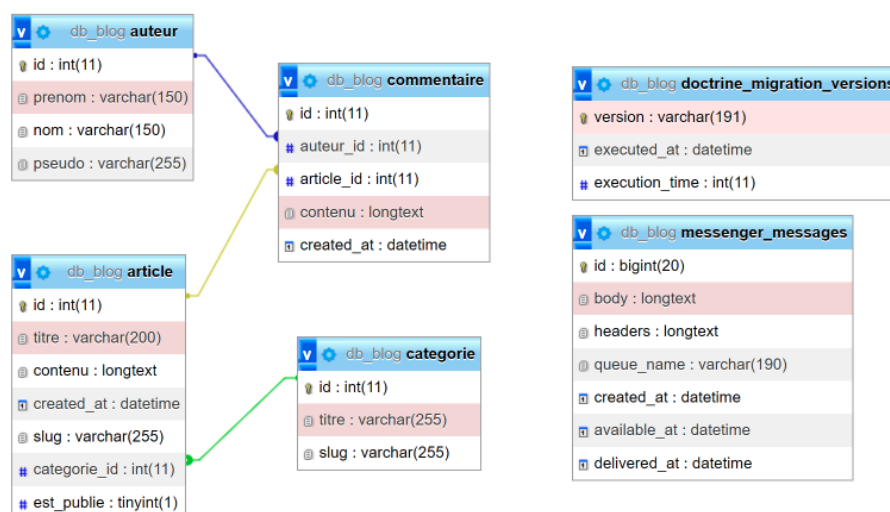
Symfony - Blog

Mise en place de la notion d'article publié ou non.
 Mise en place d'un formulaire d'ajout de commentaire et un formulaire de modification d'article.

1. Diagramme de Classes



2. Schéma physique de la base de données



Pour une meilleure utilisation pour l'utilisateur, j'ai décidé de mettre le formulaire d'ajout de commentaire en dessous de l'article dans son détail.

Ajouter un commentaire

Auteur













Nom

Prenom

Pseudo

Si pas de pseudo l'auteur sera considéré comme anonyme.




Contenu

B *I* U ^S [”]            

Format

Police

Taille

Styles

Ajouter

4. Affichage de la Vue : “edit.html.twig”

Cette page permet de modifier un article selon son slug. Comme nous pouvons le voir, il s'agit du même formulaire que pour créer un article.

Modification d'un article

Titre de l'article

quod nesciunt nostrum animi dignissimos a

Contenu

B *I* U ~~S~~ ” | | *I_x* | : | | | | Styles ▾

Format ▾ | Police ▾ | Taille ▾ | ▾ ▾ Source

Fuga veritatis natus doloribus molestiae deserunt officiis ut velit. Placeat magni repellendus voluptatem voluptates aut molestiae odit. Molestiae nam neque consequatur quam est non. Quae aut earum occaecati quia. Esse ad ullam itaque ducimus. Alias doloremque quis neque voluptate libero. Sunt dicta provident culpa itaque velit provident. Molestiae dolorem labore cumque nam. Quisquam rerum impedit eius nesciunt. Ipsum beatae et earum aperiam voluptas. Dolor et animi ipsam numquam at.

Categorie

veritatis ▾

Ajouter