

Projetos

↖ ↗ ↘ ↙ ⚡

Resumo

Cronograma

Backlog

Quadro

Calendário

Lista

Formulários

Metas

Todos os tickets

Cópi



[← Go back](#)

+ Versão 1.0 ▾

Details **Test Script** Traceability Execução History

Type: Step by Step ▾

Automate Test ⓘ






Data type : Nenhum ▼






Steps (5)








1	PASSO	
	Acessar URL	
	DADOS DE TESTE	
	RESULTADO ESPERADO	
	www.saucedemo.com	
	User deve visualizar tela de login com campos de email e senha e botão para fazer login	

2	<p>PASSO</p> <p>Informar email válido e senha inválida nos campos disponíveis</p>	
	<p>DADOS DE TESTE</p> <p>meunome@gmail.com 1234567</p>	
	<p>RESULTADO ESPERADO</p> <p>Deve apresentar mensagem de erro “senha inválida” e permanecer na mesma pagina</p>	

3	<p>PASSO</p> <p>Informar email inválido e senha válida nos campos disponíveis</p>	    
	<p>DADOS DE TESTE</p> <p>meunome@gma.com 12345678</p>	
	<p>RESULTADO ESPERADO</p> <p>Deve ser exibida uma mensagem de erro "email inválido" e permanecer na mesma pagina</p>	

4	<p>PASSO</p> <p>Informar email não cadastrado e senha válida nos campos disponíveis</p>	    
	<p>DADOS DE TESTE</p> <p>meunome1@gmail.com 12345678</p>	
	<p>RESULTADO ESPERADO</p> <p>Deve ser exibida uma mensagem de erro "email não cadastrado" e permanecer na mesma pagina</p>	

5	<p>PASSO</p> <p>Informar email e senha válidos nos campos disponiveis</p>	    
	<p>DADOS DE TESTE</p> <p>meunome@gmail.com 12345678</p>	
	<p>RESULTADO ESPERADO</p> <p>Redirecionamento para a pagina inicial da loja com nome do usuario no canto superior direito</p>	

+ Adicionar

Dica: quando editando o último passo, pressione **Tab** → para adicionar um novo.