



TECNOLÓGICO
NACIONAL DE MÉXICO

Practica 1 Unidad 4



Angel Vazquez
Josue Daniel

Buen Rostro Perez
Layonet Salvador

Diseño E
Implementación de
Aplicaciones
Móviles

Ing Informatica

No. Control:
161100081

Tipografía

Para la sección de mensaje de Bienvenida se utilizo una tipografía

“Font Fammily: Cursive” con un TextSize: 36sp Typeface: monospace

Color: #000000

Formato: Mayus

Para el fondo se utilizo un fondo Color: #FFFFFFF




Para la sección del Mensaje representando “Menú Principal”

“Font Fammily: Cursive” con un TextSize: 36sp Typeface: monospace


Color: #FFFFFFF



Para el fondo complementario de pantalla se utilizó la siguiente imagen:



Para el botón de actualizar se utilizo el icono:



Para el botón de Consulta de datos se utilizó el siguiente icono:



Para el botón de Carga de datos se utilizo el siguiente icono:



Para el botón de Eliminación de datos, se utilizo el siguiente icono:

En un Color: #000000



En la ventana de actualizar se utilizo la tipografía para la sección de mensaje de Bienvenida “Actualizar”


“Font Fammily: Cursive” con un TextSize: 36sp Typeface: monospace

Color: #000000


Formato: Mayus



Para el fondo complementario de pantalla se utilizó la siguiente imagen:



Para el botón de actualizar se utilizo el siguiente icono:



Para el botón de consulta de datos de esta ventana, se utilizo el siguiente icono:



Para la Ventana de registro de datos, se utilizo una tipografía


“Font Fammily: Cursive” con un TextSize: 36sp Typeface: monospace

Color: #000000

Formato: Mayus

A screenshot of a registration form titled "REGISTRAR" in a cursive font. The form has a dark blue background with a large, colorful ice cream cone graphic in the center. To the left of the cone are five input fields with labels: "id producto", "Nombre Producto", "Precio del Producto", "No. de Piezas", and "Descripcion del Producto". At the bottom of the form is a button labeled "CARGAR PRODUCTO" with a shopping cart icon.

Para el fondo complementario de pantalla se utilizó la siguiente imagen:



Para el botón de carga se utilizo el siguiente icono:



Para la ventana de consulta de datos, se utilizo una tipografía


“Font Fammily: Cursive” con un TextSize: 36sp Typeface: monospace

Color: #000000

Formato: Mayus



Para el fondo complementario de pantalla se utilizó la siguiente imagen:



Para el botón de consulta de datos de esta ventana, se utilizo el siguiente icono:



Para la ventana de eliminación de datos, se utilizo una tipografía


“Font Fammily: Cursive” con un TextSize: 36sp Typeface: monospace

Color: #000000

Formato: Mayus



Para el fondo complementario de pantalla se utilizó la siguiente imagen:



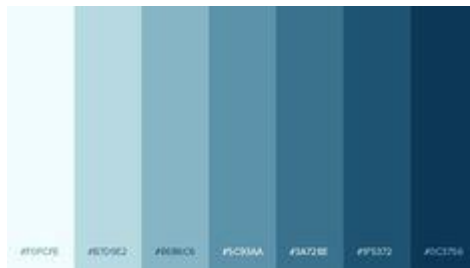
Para el botón de consulta de datos de esta ventana, se utilizó el siguiente icono:



Para el botón de eliminación de datos se utilizó el siguiente icono:



Se utilizó una tabla de colores oscuros, combinado con color blanco, para el diseño de esta aplicación



Angel Vazquez Josue Daniel

Instituto Tecnológico de Iztapalapa III

