

**UNIVERSIDAD PRIVADA DOMINGO SAVIO**  
**COCHABAMBA**



**INGENIERIA EN REDES Y TELECOMUNICACIONES**  
**PROYECTO 1.1 – SITE PLAN**

**NOMBRES:** ZURITA SOSSA DANIELA

**MÓDULO:** TECNOLOGIA WEB I

**DOCENTE:** Ing. FABIOLA SOLIZ TAPIA

**FECHA:** 9 DE JUNIO DE 2020

**SEPTIMO SEMESTRE**

**2020**

## CONTENIDO

|                                 |   |
|---------------------------------|---|
| Index.....                      | 1 |
| 1. Introducción.....            | 2 |
| 1.1 Descripción.....            | 2 |
| 1.2 Nombre del Sitio.....       | 3 |
| 1.3 Propósito.....              | 3 |
| 2. Público.....                 | 4 |
| 2.1 Público objetivo.....       | 4 |
| 3. Layout.....                  | 4 |
| 3.1 Logotipo.....               | 4 |
| 3.2 Mapa de navegación.....     | 5 |
| 3.3 Paleta de Colores.....      | 5 |
| 3.4 Tipografía.....             | 5 |
| 3.5 Encabezados.....            | 6 |
| 3.6 Fuente de los párrafos..... | 6 |
| 3.7 Body Copy Font.....         | 7 |
| 3.8 Menú de Navegación.....     | 7 |
| 4. Wireframe Sketches           |   |
| 4.1 Vista Grande                |   |
| 4.2 Vista Mediana               |   |
| 4.3 Vista pequeña               |   |

## **Desarrollo de una página web de catálogo de comidas online “Zuper Express”**

### **1. Introducción**

En estos tiempos en que nos encontramos, la pandemia, es por algo duro por lo que atravesamos todas las personas, entre el área que se ve afectada por estos cambios es el sector gastronómico y repostería de la cual dado varias cifras de perdidas y afecto monetario al tener que hacer estos sacrificios para la salud de todos nosotros. Así mismo la costumbre de las personas al ir a los recintos para poder consumir sus productos ahora no es factible, por lo que se decidió realizar este proyecto.

Además, se ha podido observar que en pequeños negocios comerciales de la ciudad de Oruro algunos de estos carecen de avance tecnológico, por tal que se quiere dar apoyo a estos debido a las dificultades con la que se encuentran y con esta página se quiere demostrar que se puede tener un medio por donde se pueda ofrecer sus productos de manera gratuita y también las personas que brindan los servicios de delivery para entrega a hogares. Debido a las restricciones que existe en el país, se toma esta medida para la salud así mismo para que estos no sufran de perdidas y puedan seguir trabajando adaptándose a estos tiempos en donde todos debemos ayudarnos uno a otros.

Es por tal que con la pagina web a realizar se cumpla con todo lo aprendido en la materia y además aplicar las herramientas brindadas en el modulo que son Visual Studio Code, Github, entre otros, con el fin de cumplir con el objetivo de la pagina a realizar.

#### **1.1 Descripción**

El proyecto a realizar se lo hará cumpliendo el propósito principal que se tiene, pero también esta enfocado en estos tiempos de cuarentena debido a las restricciones que se nos brindó las autoridades, por la que en modo de apoyo a estos lugares de comida se decidio trabajar para este fin, asi mismo brindar publicidad para que las personas escojan a su elección lo que desean; así mismo cumpliendo con algunos aspectos con la cual se trabajara, entre los aspectos fijos serian el uso de la herramienta **Visual Studio Code** con el que se nos permite escribir nuestro código para la página con el lenguaje de marcas de hipertexto (**HTML**), que este esta vinculado con **Github** el cual es una plataforma de desarrollo de software el cual

permite realizar proyectos con lo que trabaja bajo el control de **Git**. Como también realizar la planificación de las características que tendrá la pagina la cual influye para enfocarse a un publico de quien sea agradable la visita a la página web.

También dentro de la página que contendrá el catálogo tendrá unas divisiones para lo que vendría a ser el gusto del usuario, entre las que podemos mencionar serian comida rápida, cafeterías, repostería, etc. además de una leve información sobre el lugar con la que si el usuario requiere más información sobre de querer del menú pueda visitar el Facebook del mismo, como también dejar contacto de referencia con la que directamente pueda realizar su pedido, y no se debe olvidar las medidas a tomar en estos tiempos para el cuidado de cada uno y así mismo incentivar a que lo sigan haciendo.

## **1.2 Nombre del Sitio**

Para lo que vendría a ser el nombre de nuestro sitio se decide por el nombre asignado de la cual se escogió el que es: “Zuper Express” por tratarse mas de servicio de comida de diferentes lugares además de lo que vendría a ser el servicio Delivery es por lo que se decidió el nombre, así mismo el cual tendrá el sitio web.

**ZuperExpress.com**

## **1.3 Propósito**

La página web “Zuper Express” está enfocada en los negocios de comida de la ciudad de Oruro, este posee un carácter dinámico, un espíritu competitivo, sin embargo, la presión de un mercado globalizado y la urgencia de usar nuevas tecnologías es fuerte para lograr una estabilidad en el negocio, cada vez pesa más para poder abarcar más clientes de los que adquieran los productos que ofrecen. Por tal se quiere brindar una pagina en la que se ofrezca un catálogo de comida y repostería que se encuentran disponible con pedidos (en algunos casos ellos brindan servicio delivery), esto solo contendrá los lugares que cuentan con la autorización de la Gobernación de Oruro ya que una vez autorizada estos significan que cumplen con las normas de bioseguridad para la manipulación de alimentos además de que se quiere evitar más la propagación de este virus.

Así mismo se ayuda de ese ámbito, también ayudar a las familias a tener un momento familiar con la que puedan compartir sus comidas de su gusto y que, mejor haciéndolo en la protección

de su hogar, es por tal que se decidió realizar en este rubro, para ayuda en tiempos difíciles por la que pasamos.

## **2. Público**

Este trabajo está enfocado en un público con cuyo conocimiento a las tecnologías que se usan hoy en día debido a los enlaces con lo que se encontraran, pero para poder abarcar a todo ese público se va utilizar aplicaciones con las que son conocidas y no sea dificultoso lo que sería el uso de estas.

### **2.1 Público objetivo**

El público objetivo vendría a ser personas que tengan mayor de edad por motivo de los pagos a realizarse cuando se realiza el pedido, hasta la edad de la cual se tenga conocimiento de estas herramientas de lo que vendría a ser un navegador web y cuentas en app conocidas. Va para las personas que desean realizar un pedido por la que si un niño desea realizar uno se lo recomendaría que lo haga con la ayuda de un mayor de edad. También se tiene restricciones de género, cual persona con estos requisitos podría estar enfocado a lo que vendría a ser el propósito de la pagina web.

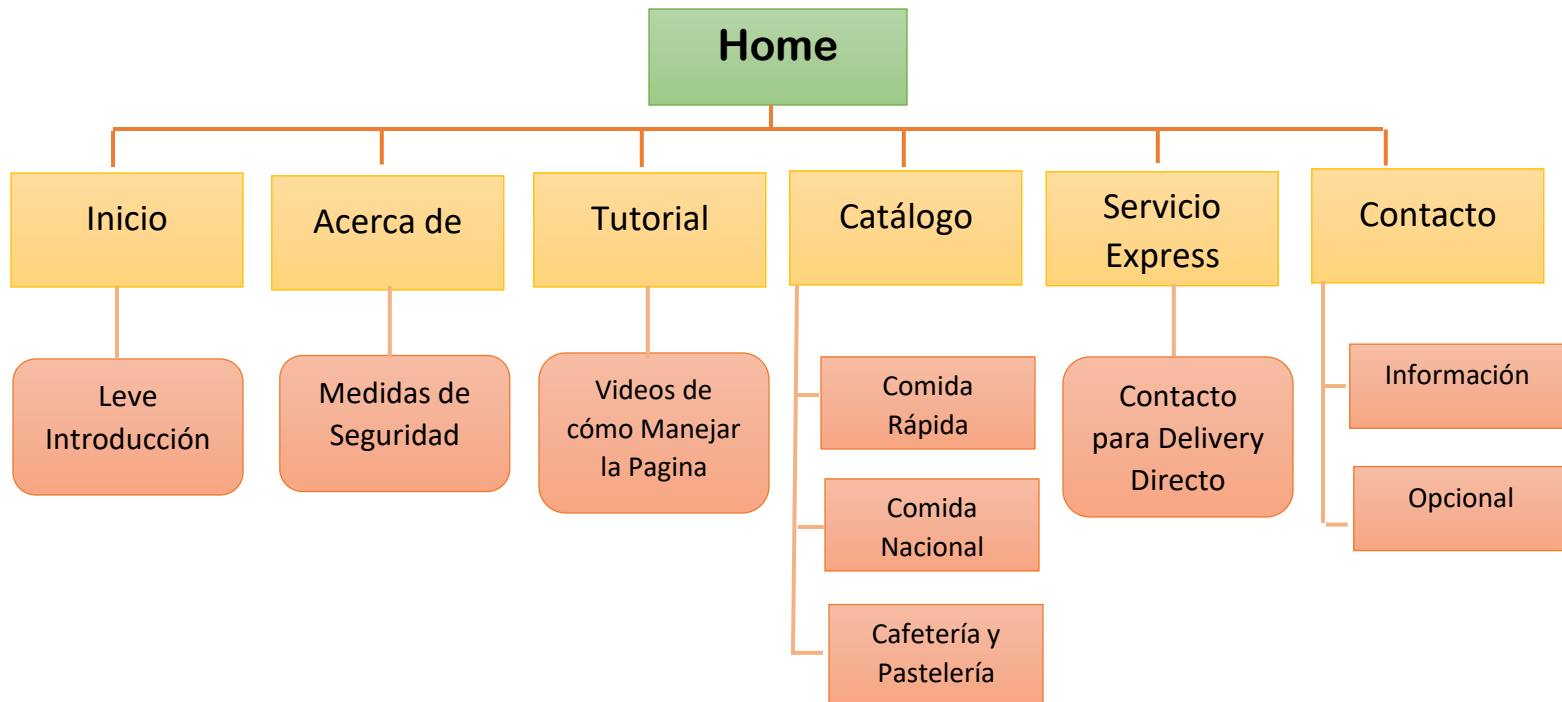
## **3. Layout**

Para esta parte lo que vendría a ser seria todas las características de diseño que tiene la página, estas características a tener indicaremos en cada parte debido a que cada parte tiene ciertos estilos de los cuales detallaremos.

### **3.1 Logotipo**








### 3.2 Mapa de navegación



### 3.3 Paleta de Colores

Entre los colores que se va poder observar en la página web serían los siguientes:

| Primary   | Secondary   | Accent  | Accent   | Accent  |
|---|---|---|--|---|
|  |  |  |  |  |
| #FCB40F   | # 494948  | # FFBF4E  | # FDFF71   | # FFFFFFFF  |

### 3.4 Tipografía

En el tipo de letra a usar se utilizó la ayuda de Google Font en el cual se escogió algunas opciones para todo por lo que se hace más sencillo para el documento debido a que se debe configurarlo, además de que sea agradable para el usuario y no se tenga dificultad al momento de que lea el contenido. Por lo que de acuerdo al gusto se irá otorgando la letra.

### 3.5 Encabezados

La Fuente a utilizar es:

**Font-family:** Muli, Footlight MT Light

**Color:** #0A0A0A, #FAFAFA, #070D59 or #FFBF4E (black, white, or orange)

**Size:** 26 px

**Style:** bold o normal

Entre el ejemplo a usarse tendríamos lo siguiente:

|                          |
|--------------------------|
| <b>h1: Title example</b> |
| h2: Title example        |
| h3: Title example        |
| h2: Title example        |
| h3: Title example        |
| <b>h2: Title example</b> |
| h3: Title example        |

### 3.6 Fuente de los párrafos

Para lo que vendría a ser los párrafos se tendría la siguiente información, solo serian detalles a cambiar como ser el tamaño de letra, aun así, todo se permanecería.

**Font-family:** Quicksand, Roboto

**Color:** #0A0A0A, #FAFAFA, #FFBF4E (black, white, orange)

**Size :** 16 px.

### 3.7 Body Copy Font

Aquí un ejemplo de lo que vendría a ser los párrafos:

Lorem ipsum dolor sit, amet consectetur adipisicing elit. Totam quo incidunt dolore aut magni molestias numquam harum consequuntur repudiandae, corporis aperiam nam veritatis et, labore, hic facere nulla dicta ea.

Lorem ipsum dolor sit, amet consectetur adipisicing elit. Totam quo incidunt dolore aut magni molestias numquam harum consequuntur repudiandae, corporis aperiam nam veritatis et, labore, hic facere nulla dicta ea.

Lorem ipsum dolor sit, amet consectetur adipisicing elit. Totam quo incidunt dolore aut magni molestias numquam harum consequuntur repudiandae, corporis aperiam nam veritatis et, labore, hic facere nulla dicta ea.

### 3.8 Menú de Navegación

Para lo que vendría a ser los links en la navegación sobre el menú, tendrá lo siguiente:



| Home   | <u>Inicio</u>  | Comida Rapida   |
|--|--|---|
| <p><i>Link : normal</i></p> <p>Text-decoration: none</p> | <p><i>Link : hover</i></p> <p>Background :#FFBF4E<br/>color font: # FFFFFFFF</p> | <p><i>Link : visit</i></p> <p>color font : # FF0000</p> |