

Módulo 01 - Sesión 04
BOOTCAMP
DESARROLLO WEB
FULL STACK

Sesión 04

TEMA	TIEMPO	COMPONENTE
Objetivo de la sesión.	5 minutos	
Flash Back.	10 minutos	Técnico
Creando código.	1 hora y 40 minutos	Técnico
Recargando batería.	20 minutos	
Practicando habilidades.	1 hora	Portafolio
Cierre BLOQUE 01, Socializando lo aprendido, Dudas finales, Kahoot!!	40 minutos	Psicosocial

Sesión 04: Objetivo

Al finalizar la sesión el estudiante aprenderá lo siguiente:

- Crear un contenido y un footer para una página/sitio Web usando HTML y CSS.
- Aplicar etiquetas nuevas de HTML en una página/sitio web.
- Aplicar propiedades nuevas de CSS en una página/sitio web.

CREANDO CÓDIGO:

**Fundamentos desarrollo
web
HTML+CSS**

Proyecto GaboBIT

Proyecto que se trabajará durante la **sesión 02.** hasta la **sesión 04.**

El resultado final será una página web informativa del autor Gabriel Garcia Marquez, donde se utilizará HTML+CSS para su diseño y creación.

También se explicarán los fundamentos para el desarrollo web.



CREANDO CÓDIGO

OBJETIVO A CONSTRUIR: CONTENIDO Y FOOTER

Premios de GABO

1993

Miembro honorario del Instituto Caro y Cuervo en Bogotá

1985

Premio cuarenta años del Círculo de Periodistas de Bogotá

1961

Premio ESSO de Novela Colombiana por La mala hora

1955

Primer Premio en el concurso de la Asociación de Escritores y Artistas, por su cuento *Un día después del sábado*

© Desarrollada por el grupo Full Stack 2023 en BIT - Bogotá Institute of Technology

CREANDO CÓDIGO

OBJETIVO A CONSTRUIR: CONTENIDO Y FOOTER

Código de la sesión 04



GitHub

[Ir al repositorio](#)

Creando código: HTML+CSS

Contenido y Footer

Crear el menú del proyecto web GaboBIT:

- Agregaremos sus obras principales junto con el año de creación en un **<table>**.
- Crearemos un **<footer>** para la página y así finalizamos este proyecto básico de sitio web.

Creando código: HTML+CSS

Contenido y Footer

Crear el menú del proyecto web GaboBIT:

- Crear el código para el index.html ([código index.html](#)).
- crear el código para el style.css ([código style.html](#)).

**Recargando
baterías**

“Time to Break”

PRACTICANDO HABILIDADES: Sitio Web HTML+CSS

Practicando Habilidades: Sitio Web HTML+CSS: Contenido y Footer

Crear el contenido y footer del proyecto web Artista/grupo Musical:

- Aplicar lo visto en clase para crear el contenido y footer para el sitio web /MusicalArtists.

Practicando Habilidades: Sitio Web HTML+CSS: Contenido y Footer

Entega:

- La entrega de este ejercicio se realizará durante el **BLOQUE 02** donde se verá Git y GitHub y aprenderemos a subir proyectos al repositorio.

**SOCIALIZANDO
LO APRENDIDO
Cierre BLOQUE 01
Kahoot!!**



kahoot!!

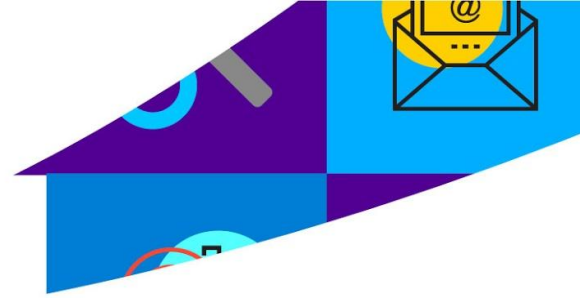
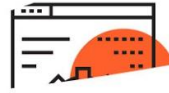
- Tienen 5 minutos para prepararse antes de iniciar con el Kahoot!!

Kahoot!



Checklist

Sesión 04



- ¿Se cumplió con el objetivo en código de crear y visualizar el contenido y footer de la siguiente manera?

Premios de GABO

1993

Miembro honorario del Instituto Caro y Cuervo en Bogotá

1985

Premio cuarenta años del Círculo de Periodistas de Bogotá

1961

Premio ESSO de Novela Colombiana por *La mala hora*

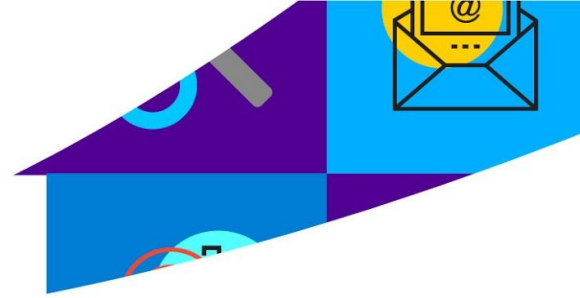
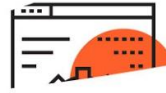
1955

Primer Premio en el concurso de la Asociación de Escritores y Artistas, por su cuento *Un día después del sábado*

© Desarrollada por el grupo Full Stack 2023 en BIT - Bogotá Institute of Technology

Checklist

Sesión 04



- ¿Logramos resolver la práctica individual?
 - ¿cómo nos sentimos en la sesión?
 - Realizar el Kahoot!!
 - ¿Se cumplieron los objetivos de la Sesión 04?
-
- Crear un contenido y un footer para una página/sitio Web usando HTML y CSS.
 - Aplicar etiquetas nuevas de HTML en una página/sitio web.
 - Aplicar propiedades nuevas de CSS en una página/sitio web.
-
- Siempre hay oportunidad de mejora en cada proceso ¿Cómo podríamos mejorar la Sesión 04?

Gracias!!

Nos vemos en la sesión 05

