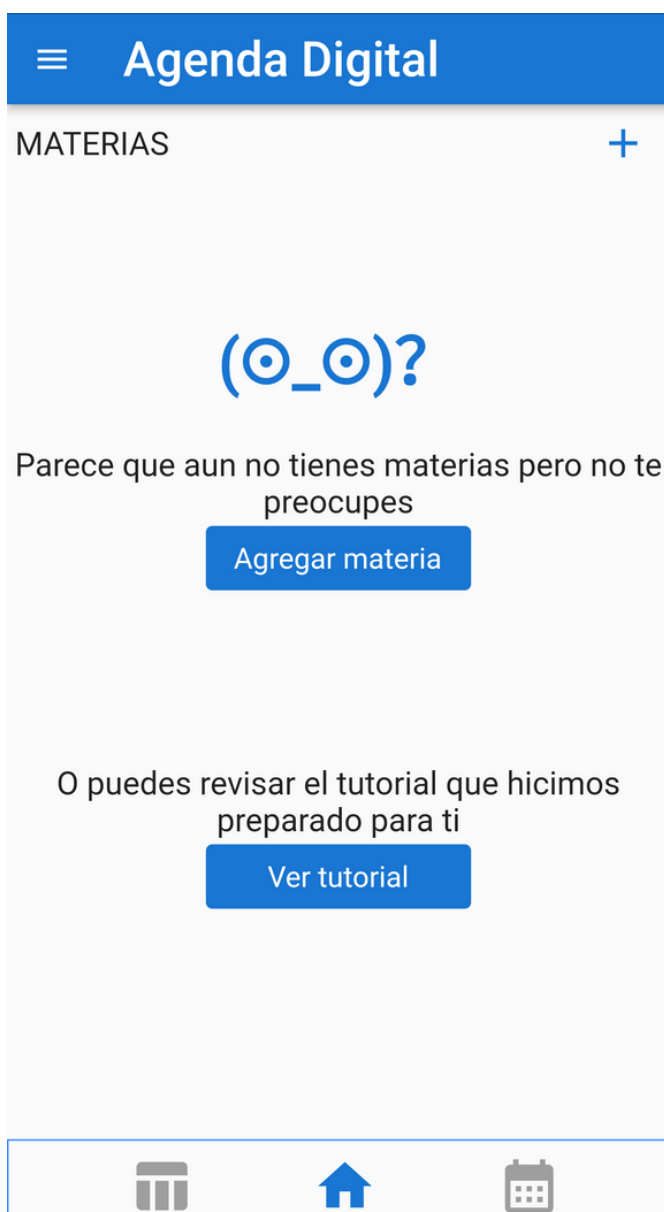




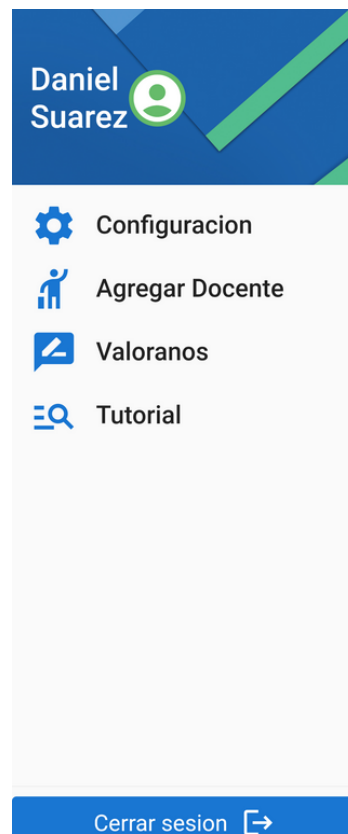
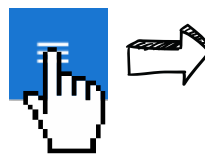
MI AGENDA DIGITAL

TUTORIAL



HOLA NUEVO USUARIO

ESTAS A PUNTO DE INICIAR EN TU NUEVA AGENDA DIGITAL
ES UN HONOR PARA NOSOTROS QUE NOS HAYAS ELEGIDO
AHORA DEJAMOS DARTE UNA LEVE INTRODUCCIÓN



VAMOS A COMENZAR CON EL
MENU, CUANDO LE DES A LAS
TRES BARRITAS PODRAS
ACCEDER A LAS SIGUIENTES
OPCIONES.





MI AGENDA DIGITAL

AGREGAR MATERIA

Agregar materia



VAMOS A AGREGAR UNA NUEVA MATERIA, PARA ESTO PRIMERO VAMOS A DARLE AL BOTON DE AGREGAR MATERIA

Registrar nueva materia

Nombre asignatura

LA MATERIA REQUIERE UN NOMBRE, ASI QIE PONGAMOS EL QUE MAS NOS GUSTE O EL NOMBRE PROPIO DE LA MATERIA

Calculo

Docente

NO asignado

Horario

NO asignado

Registrar Materia

PARA FINALIZAR LE DAMOS EN REGISTRAR MATERIA Y LISTO, HEMOS CREADO NUESTRA NUEVA MATERIA

MATERIAS



Calculo

1

Docente no asignado

Programacion

1

Docente no asignado

Distribuidos

1

Docente no asignado

PARA CREAR MAS MATERIAS SOLO TOCA DARLE A ESTE BOTON

Y ASI AÑADIMOS UNA NUEVA MATERIA QUE TENDREMOS EN NUESTRA PAGINA PRINCIPAL Y AGREGAR TODAS LAS QUE QUERAMOS





MI AGENDA DIGITAL

AGREGAR ACTIVIDAD

≡ Agenda Digital

ACTIVIDADES

DENTRO DE LAS MATERIAS PODEMOS ENCONTRAR
LA CREACION DE ACTIVIDADES DANDOLE AL +

≡ Agenda Digital

Nombre de la actividad
Parcial 1

Descripcion de la actividad
Parcial 1

Porcentaje de la actividad
40

Periodo academico
1

Fecha de entrega
2022-11-25

No días de recordatorio
1

Registrar Actividad

SE LLENAN TODOS LOS DATOS Y SE PROCEDE A
REGISTRAR LA ACTIVIDAD, NOS DARA UN MENSAJE
DE ERROR O APROBACION

Agenda Digital

Accion exitosa

La actividad ha sido agregada
con exito

Taller

Taller pag142 puntos 2,3,4

2022-11-18 2 15 %

Parcial 1

Parcial 1

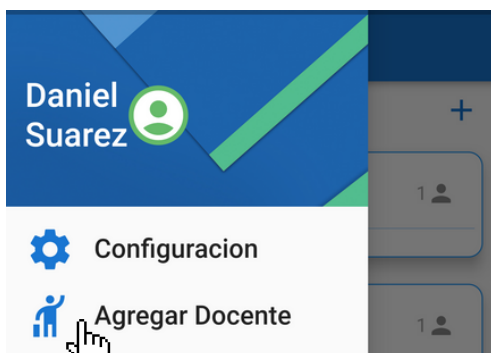
2022-11-25 1 40 %

Y ASI SE LLENA DE ACTIVIDADES LAS MATERIAS
REGISTRADAS



MI AGENDA DIGITAL

AGREGAR DOCENTE



PARA CREAR UN DOCENTE DEBEMOS IR AL MENU Y
ELEGIR LA OPCION DE AGREGAR DOCENTE

Registrar nuevo docente

Nombre del docente
Camilo

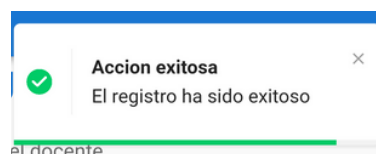
Apellido del docente
Bohorquez

Correo del docente
camilo.bohorquez@uptc.edu.co

Celular del docente
3145987954

Registrar Docente

SE LLENAN LOS DATOS CORRECTAMENTE Y SE DA
REGISTRAR, ESTO NOS DA EL REGISTRO





MI AGENDA DIGITAL

AGREGAR DOCENTE A MATERIA

Calculo 1

Docente no asignado

ENTRAMOS A LA MATERIA EN CUESTION

DOCENTE

ID del docente

Nombre:
Correo:
Celular:

Confirmar seleccion

DESLIZAMOS HACIA LA DERECHA, PONIENDO EL DEDO DE DERECHA A IZQUIERDA

DOCENTE

ID del docente 4

Nombre:
Correo:
Celular:

Confirmar seleccion

PONEMOS EL ID Y LE DAMOS A BUSCAR, ASI NOS SALDRA TODA SU INFORMACION SI ESTE EXISTE

Nombre: Alvaro Perez
Correo: NO asignado
Celular: 2341234123

Confirmar seleccion

CONFIRMAMOS Y LSITO

Calculo 1

Docente: Alvaro Perez






MI AGENDA DIGITAL






VALORANOS


TE INVITAMOS A VALORARNOS EN LA PESTAÑA DE
VALORANOS

 **Agenda Digital**


Estamos siempre para
darte lo mejor

¿Como calificarias nuestro servicio?



Reportar un error 

Si hallaste un error con todo el gusto lo
solucionaremos

Sugerencia 

Cuentanos tus ideas, puede que salgan en
una futura actualziacion

Enviar valoracion

