

Fecha del Informe: 2023-11-03
Autor: Axel Daniel Malváez Flores

Informe de las Áreas de Oportunidad en los futuros Webinars

Este informe es un análisis de las áreas de oportunidad para los futuros webinars que se presenten en la Fundación Academia Aesculap México. El objetivo es proporcionar una visión general de las opiniones de los participantes y de las posibles áreas dentro del sector de la salud que podrían ser de interés para los participantes. Link plataforma :<http://academiaaesculap.eadbox.com/>

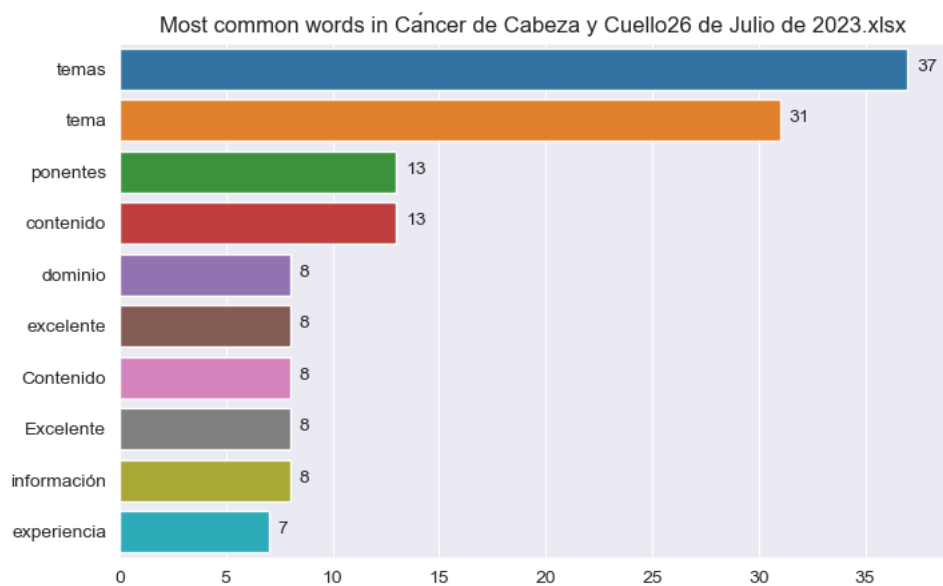
Metodología

Para llevar a cabo este análisis, se recopilaron los resultados de las encuestas llevadas a cabo en los más recientes webinars. Estos resultados fueron analizados utilizando técnicas de Procesamiento de Lenguaje Natural (PLN). En primer lugar, se limpiaron para eliminar caracteres especiales y palabras vacías, posteriormente se corrigieron errores ortográficos y se convirtieron todas las palabras a minúsculas. Finalmente, se cuentan las palabras más comunes en los resultados de la columna *¿Qué es lo que más te gusta?* para ver los temas que más interesan a los participantes. Por otro lado para la parte de áreas de oportunidad se utilizó la técnica de LSA (Latent Semantic Analysis) para encontrar los temas más comunes en los resultados de la columna *¿Qué temas te gustaría que se abordaran en futuros webinars?*.

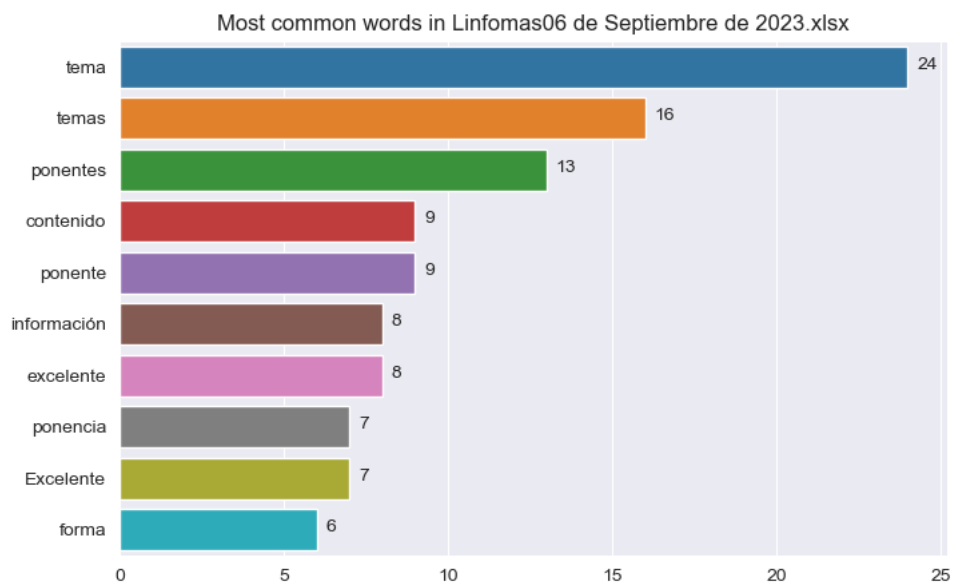
Resultados ¿Qué es lo que más te gusta?

Los siguientes resultados son las palabras más comunes en las respuestas a la pregunta *¿Qué es lo que más te gusta?*. Cada gráfica representa los resultados de un webinar en particular. En total, se han evaluado 2776 respuestas de 14 webinars. Finalmente se presenta una gráfica que engloba los resultados de todos los webinars.

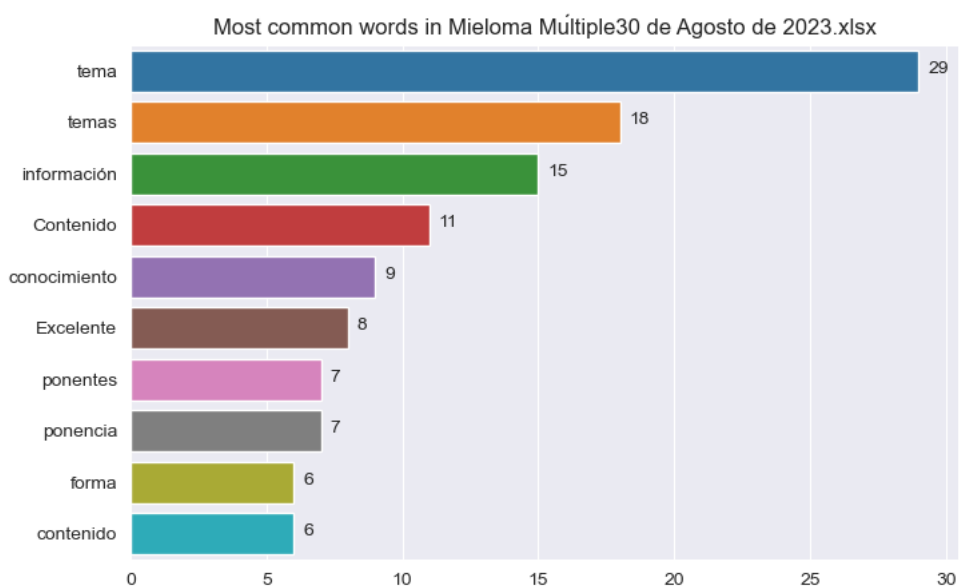
En el webinar Ca■ncer de Cabeza y Cuello26 de Julio de 2023.xlsx las palabras más comunes son:



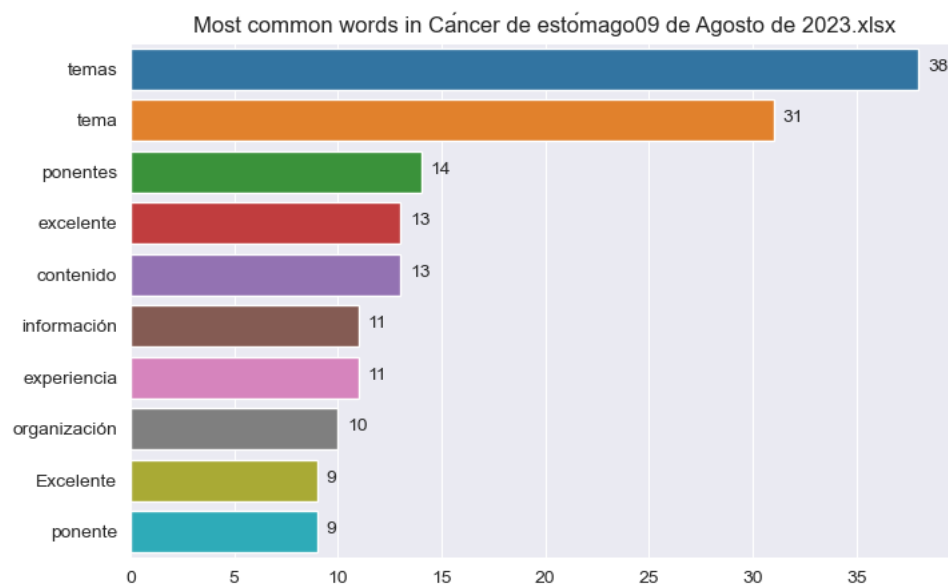
En el webinar Linfomas06 de Septiembre de 2023.xlsx las palabras más comunes son:



En el webinar Mieloma Mu■ltiple30 de Agosto de 2023.xlsx las palabras más comunes son:

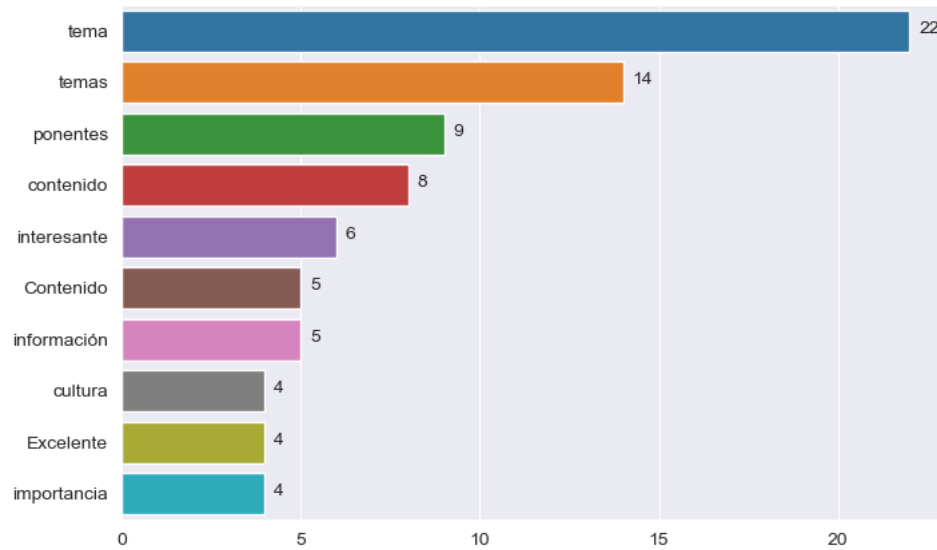


En el webinar Ca■nc■r de esto■mag■09 de Agosto de 2023.xlsx las palabras más comunes son:

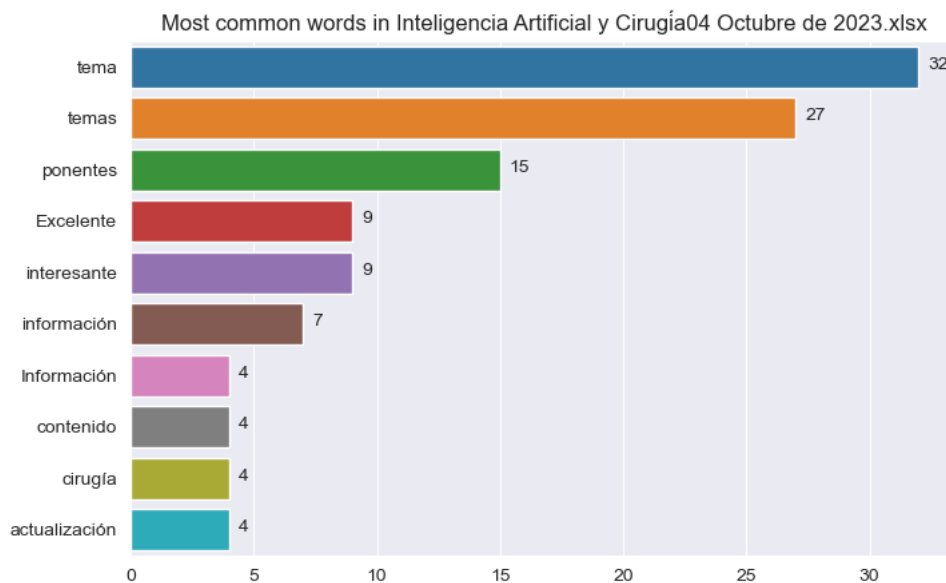


En el webinar Antecedentes Histo■ricos del Desarrollo de la Especialidad en Me■xico19 de Octubre de 2023.xlsx las palabras más comunes son:

Most common words in Antecedentes Históricos del Desarrollo de la Especialidad en México19 de Octubre de 20

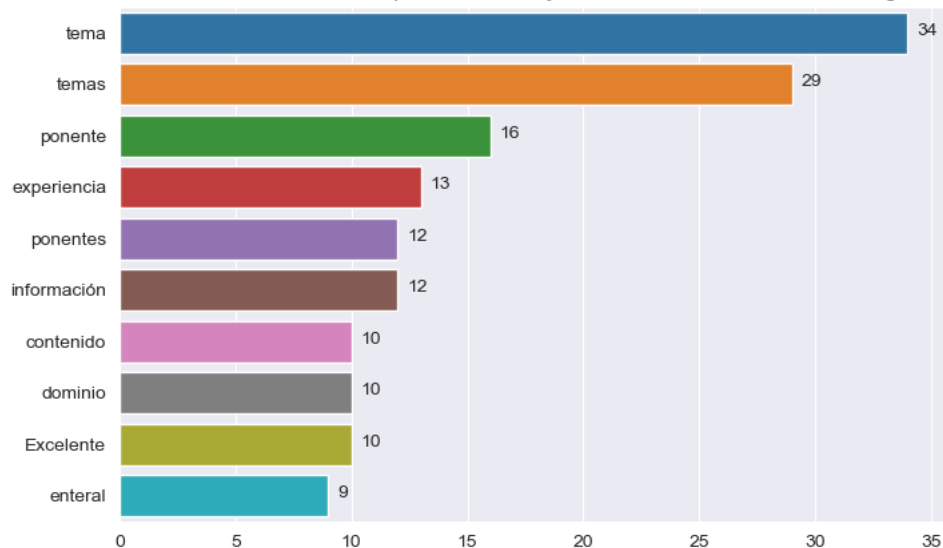


En el webinar Inteligencia Artificial y Cirugía04 Octubre de 2023.xlsx las palabras más comunes son:



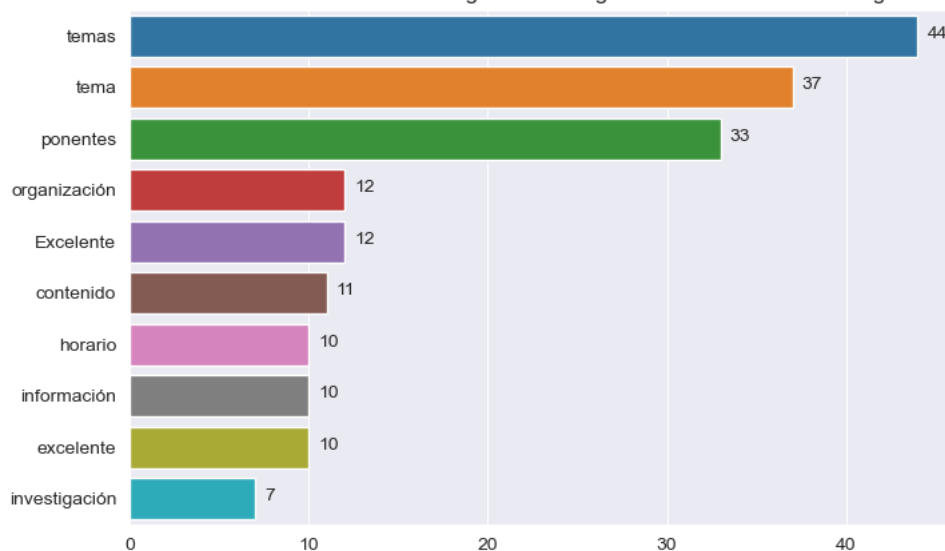
En el webinar De la teoría a la práctica Abordajes Clínicos en la Nutrición31 de Agosto de 2023.xlsx las palabras más comunes son:

Most common words in De la teoría a la practica Abordajes Clínicos en la Nutrición31 de Agosto de 2023.xls

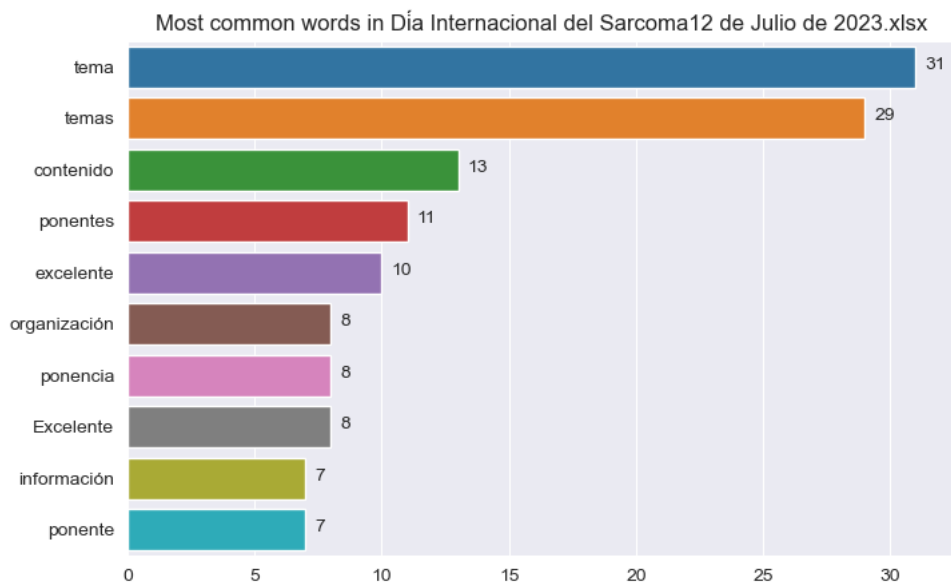


En el webinar ConversatorioInvestigación en Seguridad del Paciente03 de agosto de 2023.xlsx las palabras más comunes son:

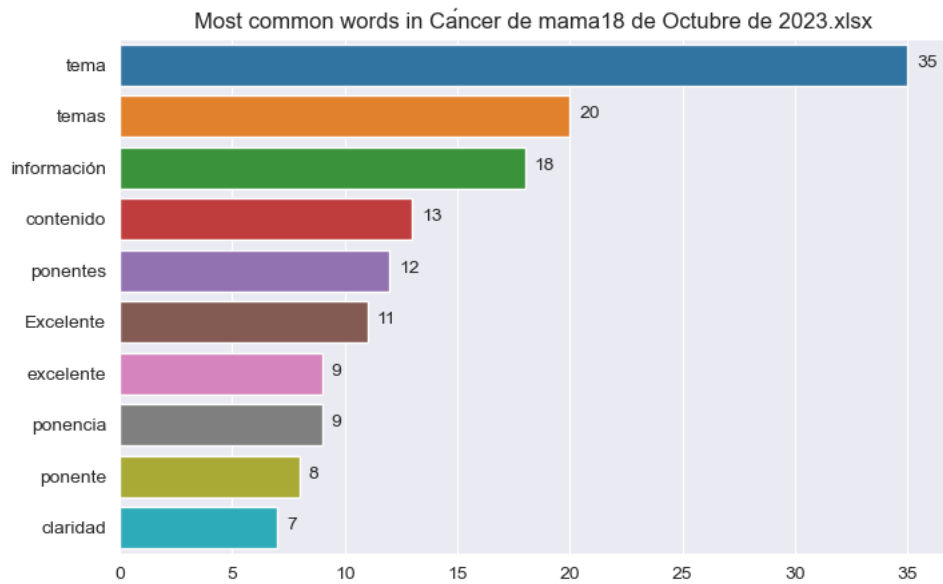
Most common words in ConversatorioInvestigación en Seguridad del Paciente03 de agosto de 2023.xlsx



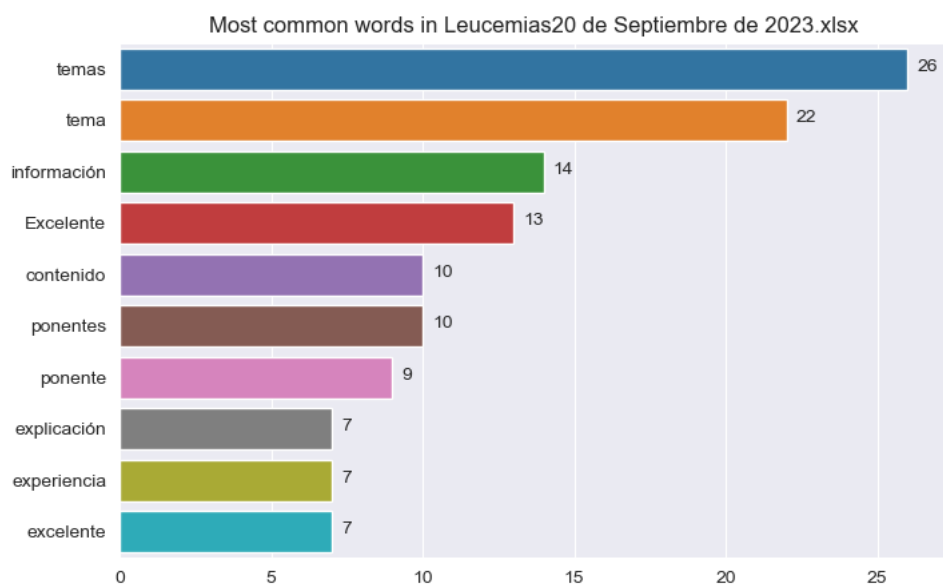
En el webinar Día Internacional del Sarcoma12 de Julio de 2023.xlsx las palabras más comunes son:



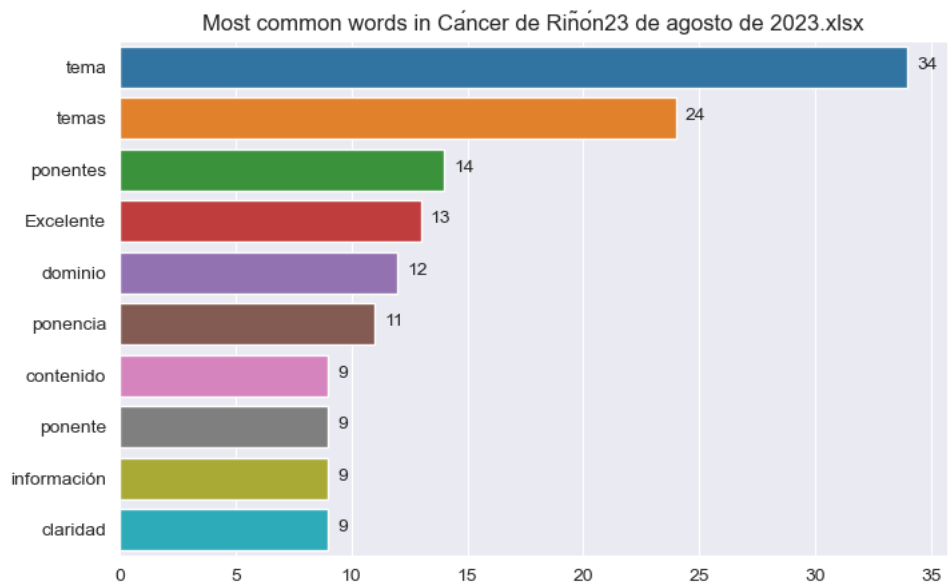
En el webinar Cañcer de mama18 de Octubre de 2023.xlsx las palabras más comunes son:



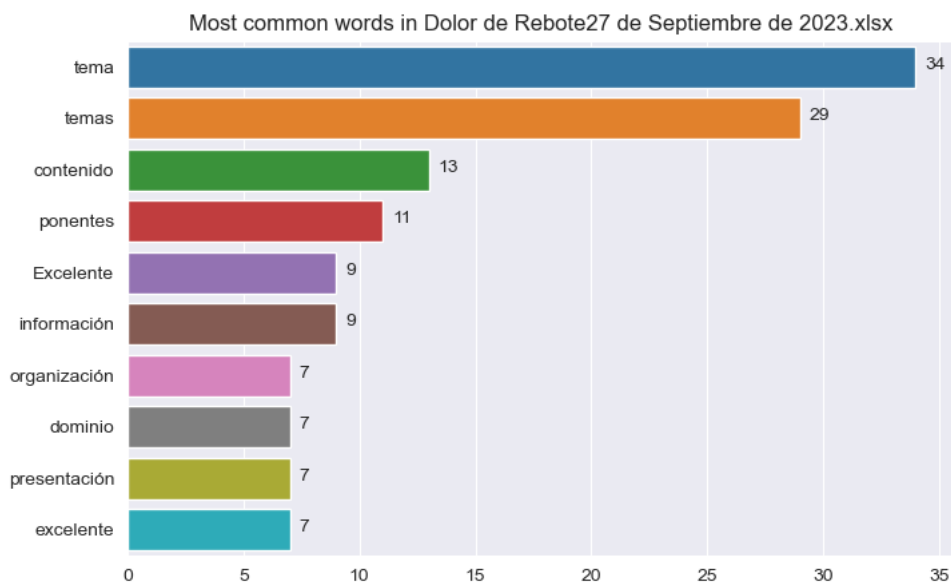
En el webinar Leucemias20 de Septiembre de 2023.xlsx las palabras más comunes son:



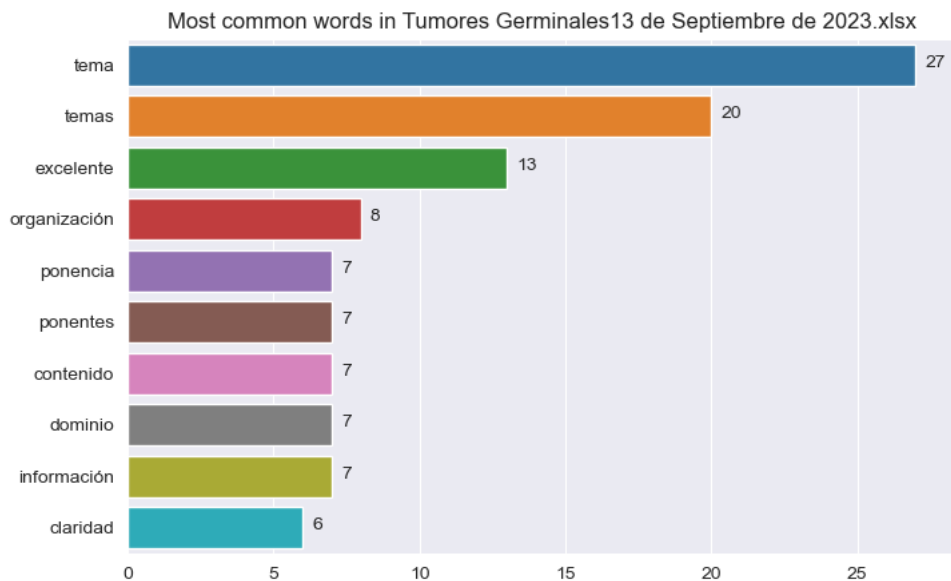
En el webinar Cáncer de Riñón23 de agosto de 2023.xlsx las palabras más comunes son:



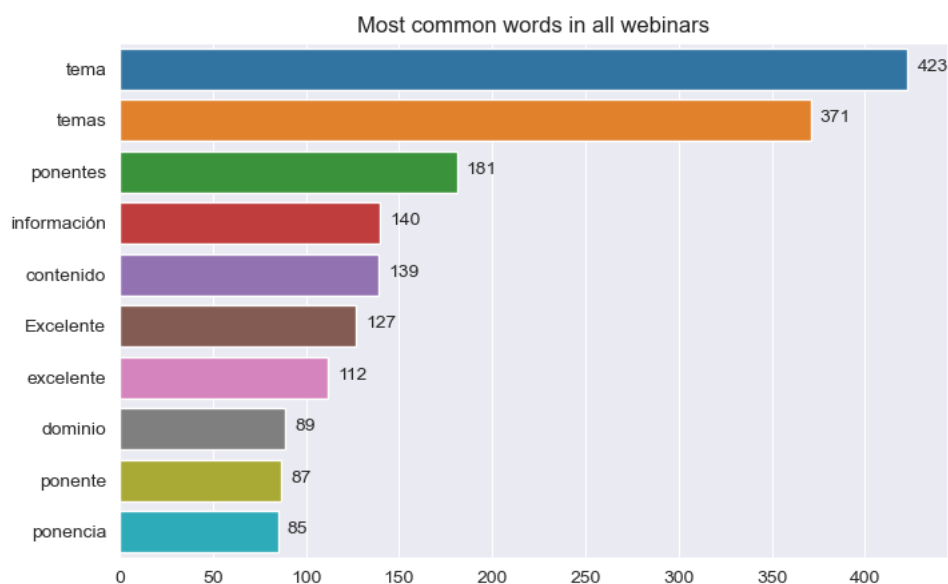
En el webinar Dolor de Rebote27 de Septiembre de 2023.xlsx las palabras más comunes son:



En el webinar Tumores Germinales13 de Septiembre de 2023.xlsx las palabras más comunes son:

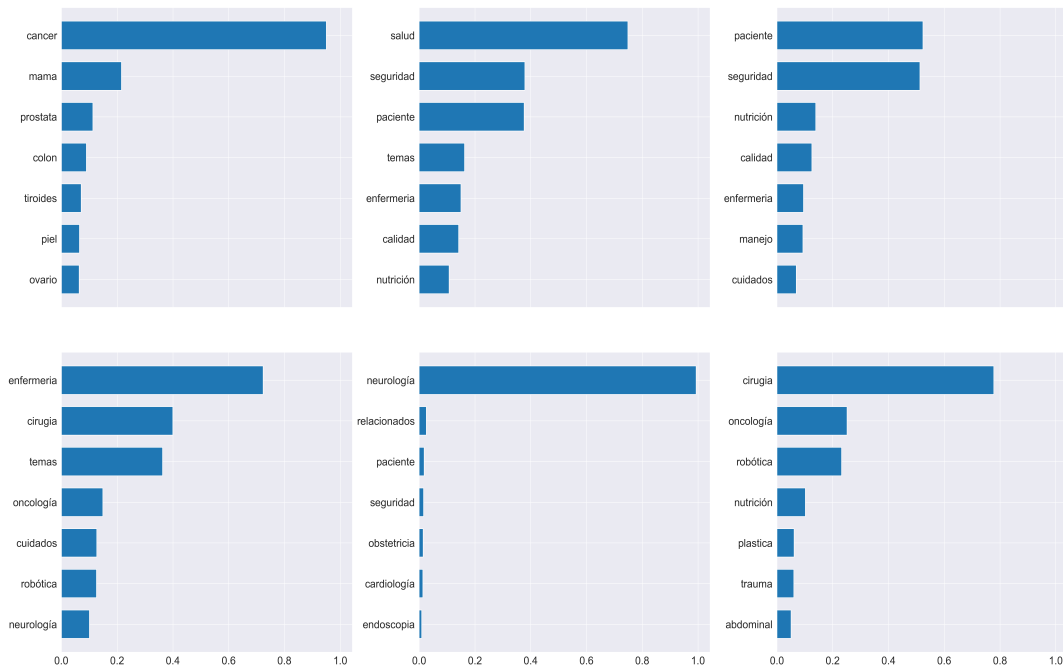


En todos los webinars las palabras más comunes son: [('tema', 423), ('temas', 371), ('ponentes', 181), ('información', 140), ('contenido', 139), ('Excelente', 127), ('excelente', 112), ('dominio', 89), ('ponente', 87), ('ponencia', 85)]



Resultados ¿Qué temas te gustaría que se abordaran en futuros webinars?

Los siguientes resultados son los temas más comunes en las respuestas a la pregunta *¿Qué temas te gustaría que se abordaran en futuros webinars?*. Cada gráfica nos representa los diferentes tópicos que nuestras personas encuestadas nos han mencionado. Es necesario enfatizar que los resultados se hicieron suponiendo que existen 6 diferentes tópicos, por lo que es posible que existan más tópicos de los que se muestran en las gráficas. No obstante, podríamos considerar que dichos tópicos son los más comunes. Estas gráficas no cuentan la frecuencia de las palabras, sino que le asignan un peso a cada palabra dependiendo de la importancia que tiene en cada una de las opiniones.



Recomendaciones

Finalmente, se recomienda poner atención a lo que más les gustó a los participantes de los webinars, pues podríamos hacer esta pregunta en las encuestas de los próximos webinars de manera categorizada para obtener información más precisa basándonos en las respuestas de los participantes más comunes. Por otro lado, se recomienda poner atención a los temas que les gustaría que se abordaran en futuros webinars, esto para poder mejorar la calidad de los webinars y que sean de mayor interés para los participantes.