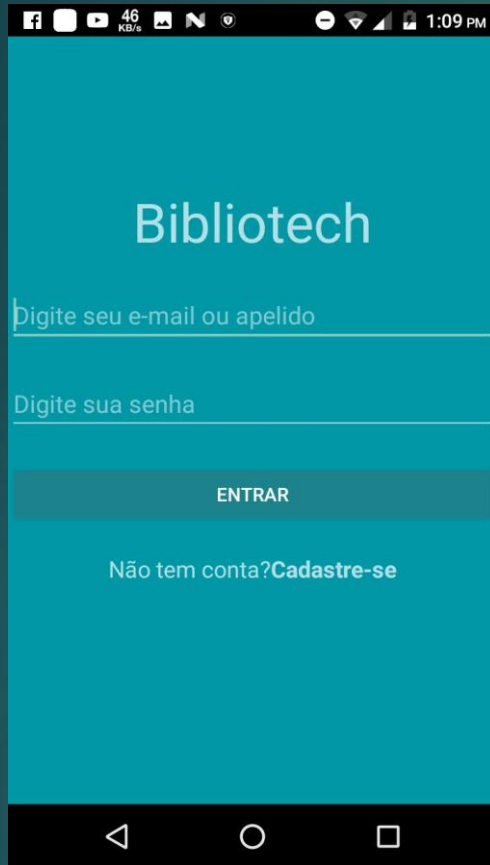


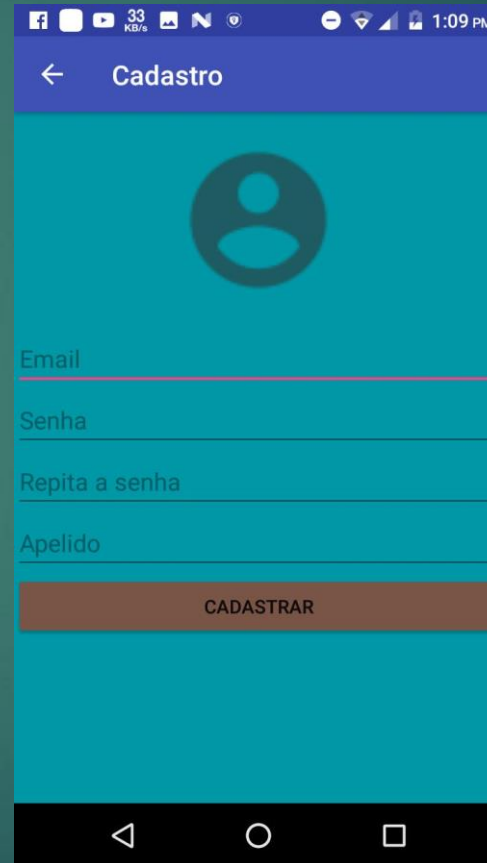
Story Board e Funcionalidades



Bibliotech


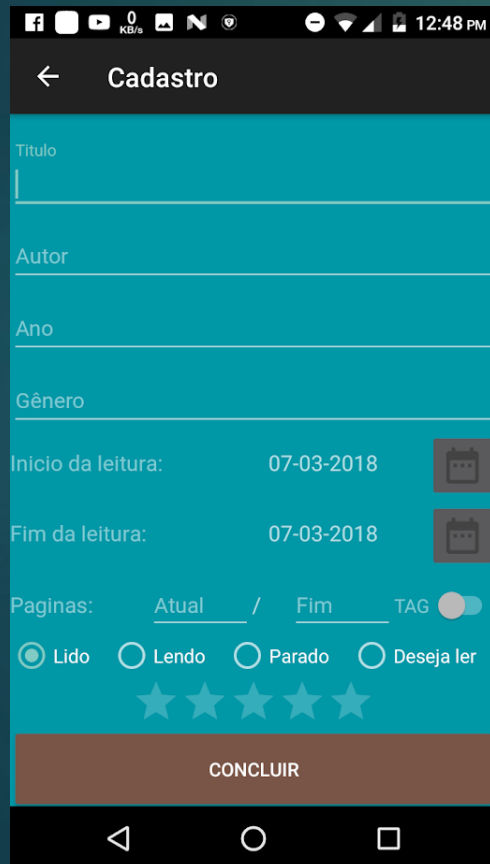


Temos a tela de login ,
onde o usuário loga
na conta e caso não
tenha uma conta, ele
pode clicar para se
cadastrar

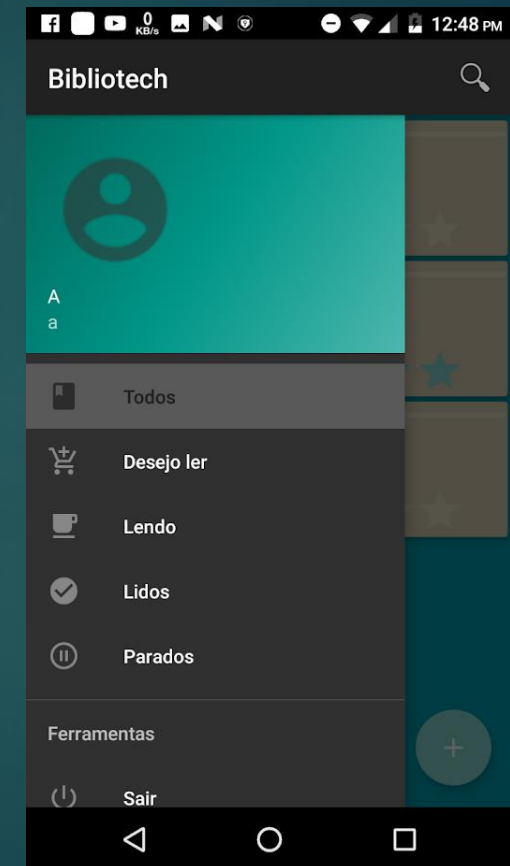


Temos a tela de
cadastro, onde temos
que dar um nome,
senha, confirmação
de senha e apelido ,
no qual ele será
chamado dentro do
app

Na tela inicial temos uma navigation bar, onde podemos filtrar pelo estado do livro, lido, lendo, parado, e qual deseja ler, e a opção de deslogar da conta, temos também um FAB , onde nele vamos para a tela de adicionar, temos também uma barra de pesquisa no qual usamos o filtro pela tag para achar os livros, podemos também remover e editar o livro que ja foi adicionado.



Com um cadastro, o usuario poderá adicionar, avaliar, aumentar o progresso, adicionar capítulos e comentários sobre, e com isso ter um melhor andamento da sua leitura



Tela com informações
do livro, como
capítulos e
comentários sobre os
mesmos, tempo de
início do livro e tempo
final da leitura, nome
do livro, autor,
classificação e ano

