

Om du kollar på input routing-schemana (stulna på nätet) till höger så förstår du efter ett tag att vissa funktioner/knappar bara blir aktuellt i vissa lägen.

T.ex. inaktiveras BALANCE om man är i stereo routing - då ersätts de med varsin PAN-ratt för respektive IR.

I alla tre lägen kan man ju också välja att bara använda en IR. I mono blir det självförklarande. Men om man kör Dual Mono med IR1 på ena kanalen och IR2 på andra blir det som stereo routing och därmed meningslöst. Typ.

Brasklapp: Logic har inbyggd funktion native att kunna köra plugins som dual mono ist för stereo. Man kan du fundera på om ska skippa den routing till vidare.

Mono Routing

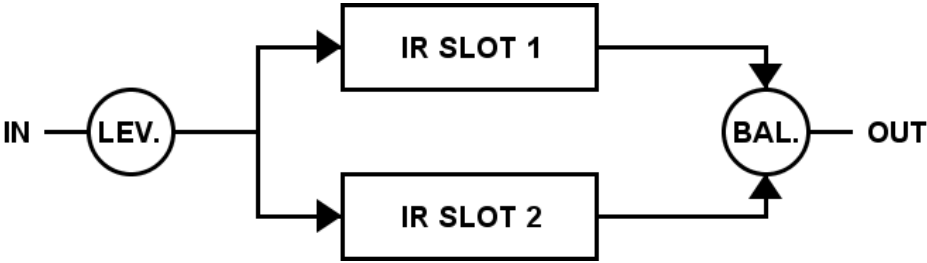


Fig. 1 - Mono processing diagram

Dual Mono Routing

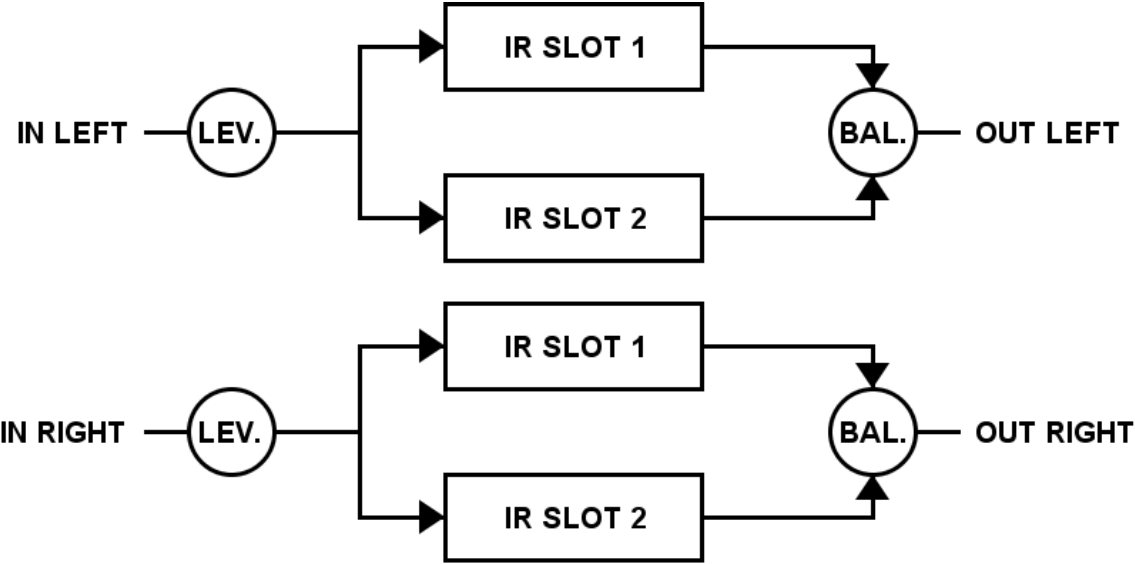


Fig. 2 - Dual Mono processing diagram

Stereo Routing

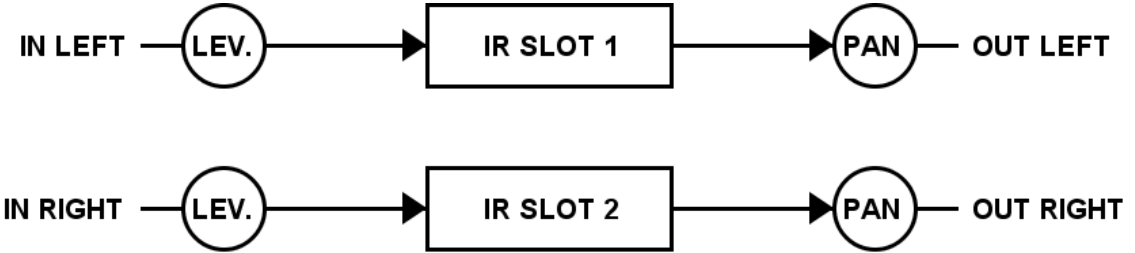


Fig. 3 - Stereo processing diagram