

# Manual de Interface EXT Mobilis

# Índice

Login	2
Acesso ao Curso e Turma	3
Interface do Fórum	4
Responder com Áudio	7

# Login



The image shows a mobile application interface for 'SOLAR'. At the top, there is a status bar with icons for signal, Wi-Fi, battery (100%), and time (21:42). Below this, the word 'SOLAR' is displayed in large white letters, with the 'O' being a yellow circle. Underneath, it says 'Ambiente Móvel do SOLAR'. There are two input fields: the first is labeled 'Usuário' and the second is labeled 'Senha'. Below these fields is a grey button labeled 'Acessar'. A yellow circle highlights the 'Acessar' button, with a yellow line extending from it down to the text below the image. At the bottom of the screen, it says 'Instituto Universidade Virtual - 2012'.

Usuário

Senha

Acessar

Instituto Universidade Virtual - 2012

Utilizar login e senha cadastrados na versão web do Solar 2.0  
(<http://apolo11.virtual.ufc.br>)

# Acesso ao Curso e Turma



Cursos disponíveis

Ambientes Virtuais de Aprendizagem

Toque para escolher o curso



Turmas

Turmas disponíveis

T01-AVA

Em seguida, escolha a turma








# Interface do Fórum

Postagens

Responder ou escrever Nova Postagem

DEFINIÇÃO DE AMBIENTES VIRTUAIS DE APRENDIZAGEM  
28/04/2013 - 10/05/2013

Título e data de início e fim do fórum

	<b>WWagner</b> Oi, gente! Primeiramente queria pedir para que todos que têm Android 2.2 ou superior em seus smartphones para usarem o nosso aplicativo de acesso ao Fórum do Solar 2.0.	Dia 29 de abril
	<b>davi_linhares</b> Ok! baixei o aplicativo no android 2.3.3	Dia 29 de abril
	<b>WWagner</b> Grato, Davi! Agora tente responder a pergunta mote deste fórum.	Dia 29 de abril
	<b>Wedson Lima</b> usando num androide 4.2.2	Dia 29 de abril
	<b>WWagner</b> TEste deGrava'ç`ao.	Dia 30 de abril
	<b>katryne</b> Teste de digitação	Dia 3 às 11 horas
	<b>sbrc2013</b> [Áudio em anexo]	Dia 3 às 18 horas








# Interface do Fórum



Menu contextual

## DEFINIÇÃO DE AMBIENTES VIRTUAIS DE APRENDIZAGEM

28/04/2013 - 10/05/2013

- **WWagner** Dia 29 de abril  
Oi, gente! Primeiramente queria pedir para que todos que têm Android 2.2 ou superior em seus smartphones para usarem o nosso aplicativo de acesso ao Fórum do Solar 2.0.
- **davi\_linhares** Dia 29 de abril  
Ok! baixei o aplicativo no android 2.3.3
- **WWagner** Dia 29 de abril  
Grato, Davi! Agora tente responder a pergunta mote deste fórum.
- **Wedson Lima** Dia 29 de abril  
usando num androide 4.2.2
- **WWagner** Dia 30 de abril  
TEste deGrava'ç`ao.
- **katryne** Dia 3 às 11 horas  
Teste de digitação
- **sbrc2013** Dia 3 às 18 horas  
[Áudio em anexo]

Toque em uma postagem para abrir o menu contextual de resposta

Expandir

Favoritar

Informação



Ouvir  
Postagem






Responder  
Postagem

# Interface do Fórum

The screenshot shows the app's interface with a yellow header bar containing icons for zoom, volume, star, back, and info. Below the header is the title 'DEFINIÇÃO DE AMBIENTES VIRTUAIS DE APRENDIZAGEM' and the date range '28/04/2013 - 10/05/2013'. A list of forum posts follows, each with a user profile icon, name, date, and message. At the bottom is a black audio player bar with four icons: previous, play, stop, and next. Annotations with yellow circles and lines point to the info icon in the header and the play button in the audio player.

Após tocar para ouvir...

**DEFINIÇÃO DE AMBIENTES VIRTUAIS DE APRENDIZAGEM**  
28/04/2013 - 10/05/2013

	<b>WWagner</b> Dia 29 de abril Oi, gente! Primeiramente queria pedir para que todos que têm Android 2.2 ou superior em seus smartphones para usarem o nosso aplicativo de acesso ao Fórum do Solar 2.0.
	<b>davi_linhares</b> Dia 29 de abril Ok! baixei o aplicativo no android 2.3.3
	<b>WWagner</b> Dia 29 de abril Grato, Davi! Agora tente responder a pergunta mote deste fórum.
	<b>Wedson Lima</b> Dia 29 de abril usando num androide 4.2.2
	<b>WWagner</b> Dia 30 de abril TEste deGrava'ç`ao.
	<b>katryne</b> Dia 3 às 11 horas Teste de digitação

Abre o menu de controle do áudio

◀ ▶ ⏏ ▶▶

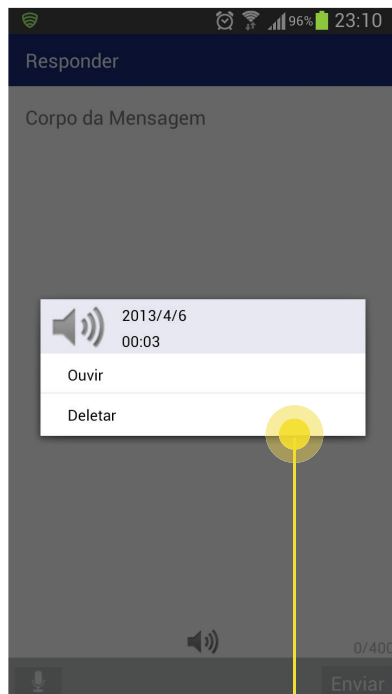
Tocar Parar

Ouvir Postagem Anterior Ouvir Postagem Anterior

# Responder com Áudio



Corpo da Mensagem



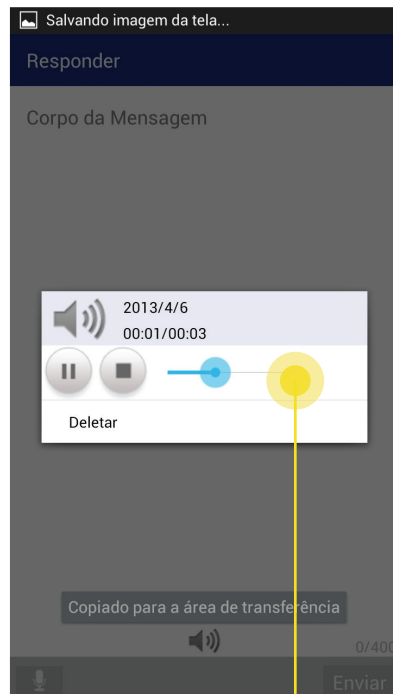
Responder

Corpo da Mensagem

2013/4/6  
00:03

Ouvir

Deletar



Salvando imagem da tela...

Responder

Corpo da Mensagem

2013/4/6  
00:01/00:03

Ouvir

Deletar

Copiado para a área de transferência



00:01

0/400

Enviar

Inicia ou encerra a gravação...

...e toque para enviar sua mensagem

Ouvir ou deletar áudio gravado

Player

...ao concluir, toque no ícone para ouvi-la ou deleta-la...