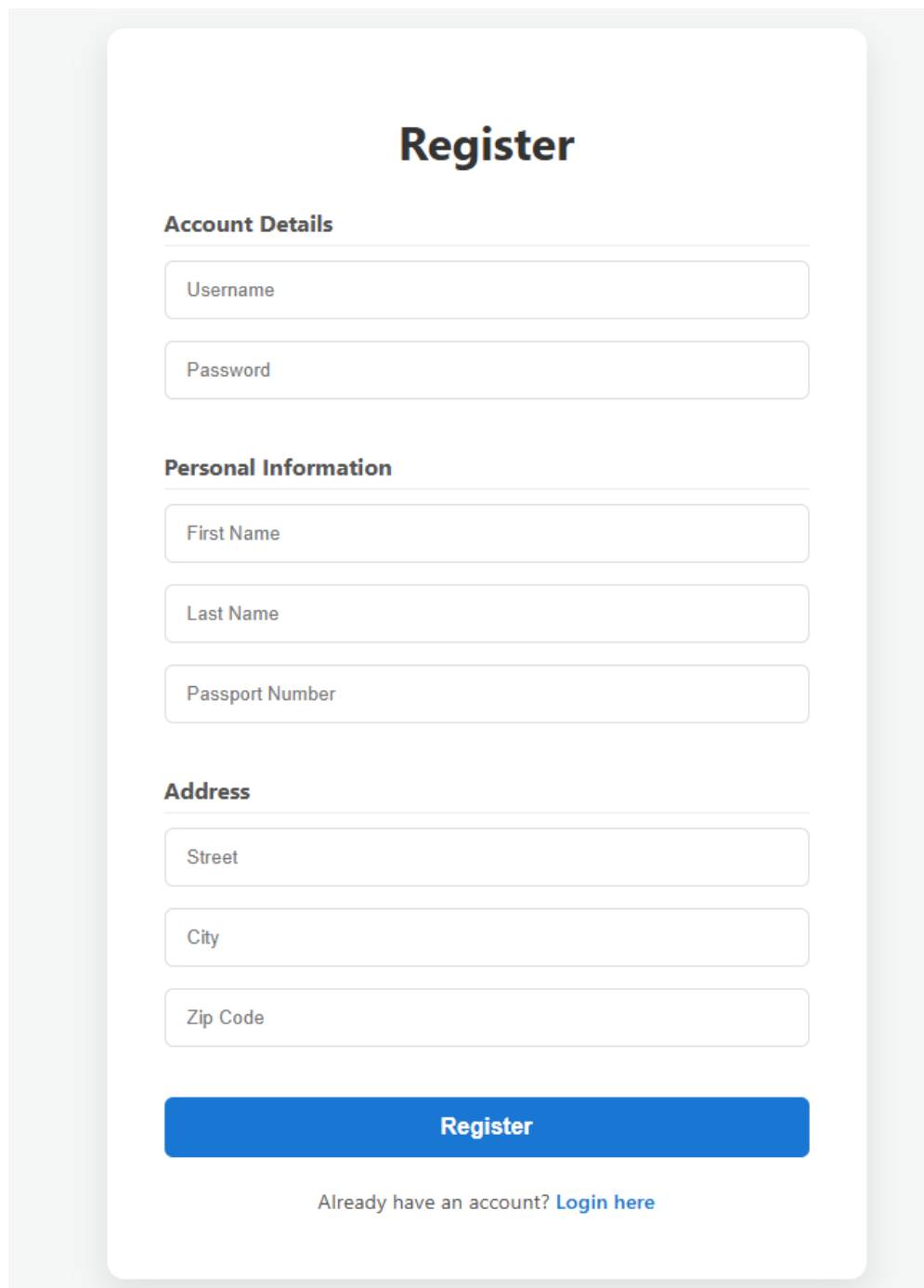


Civio – zestaw funkcjonalności

Poniższy dokument kataloguje wszystkie kluczowe elementy systemu Civio.

1. Formularz rejestracji

Krótki formularz zakładania konta z walidacją pól. Po pomyślnej rejestracji użytkownik otrzymuje token aktywacyjny JWT i zostaje przekierowany do logowania.

A UI mockup of a registration form titled "Register". The form is divided into three sections: "Account Details", "Personal Information", and "Address". Each section has a header and a horizontal line separator. The "Account Details" section contains two input fields: "Username" and "Password". The "Personal Information" section contains three input fields: "First Name", "Last Name", and "Passport Number". The "Address" section contains three input fields: "Street", "City", and "Zip Code". At the bottom of the form is a blue "Register" button. Below the button is a link that says "Already have an account? Login here".

Register

Account Details

Username

Password

Personal Information

First Name

Last Name

Passport Number

Address

Street

City

Zip Code

Register

Already have an account? [Login here](#)

Register

Account Details

Personal Information

Address

Register

Already have an account? [Login here](#)

Register

Registration successful! You can now log in.

Account Details

Personal Information

Address

Register

2. Formularz logowania

Standardowy ekran logowania. Po autoryzacji backend zwraca JWT, który aplikacja zapisuje w localStorage i dołącza do nagłówka Authorization przy kolejnych żądaniach.

Login

Login

Don't have an account? [Register here](#)

Login


Login

Don't have an account? [Register here](#)


3. Users Dashboard

Ekran powitalny po zalogowaniu. Zawiera:
skrót najważniejszych informacji o koncie,
widżet pogody pobierający bieżące dane z Open Meteo

Weather in Warsaw



21.3°C

 6.1 km/h

Citizens Data

Logout

Jhonny Depp
(AB12345BB)

Show Address

Citizens Data

Logout

Jhonny Depp
(AB12345BB)

Show Address

Address Details

Street:	Marszałkowska
City:	Warsaw
Zip Code:	12312

Back

4. Admins Dashboard (usrn: admin pass: admin123)
Skrót najbliższych świąt państwowych (dane z Nager.Date),
Lista użytkowników z danymi, które można edytować

Upcoming Public Holidays in PL

19/06/2025	Boże Ciało
15/08/2025	Wniebowzięcie Najświętszej Maryi Panny
01/11/2025	Wszystkich Świętych
11/11/2025	Narodowe Święto Niepodległości

Citizens Data

Logout

Sara Miller
(AB123456)

Show Address Update Delete

asd asd
(AA12313A)

Show Address Update Delete

asd asd
(AA12322A)

Show Address Update Delete

Jhonny Depp
(AB12345BB)

Show Address Update Delete

5. Edycja obywatela

Dynamiczny formularz z walidacją (imię, nazwisko, PESEL, adres, data urodzenia). Zmiany zapisywane przez endpoint REST /api/citizens.

Sara Miller
(AB123456)

Show Address

Update

Delete

Update Citizen

Address

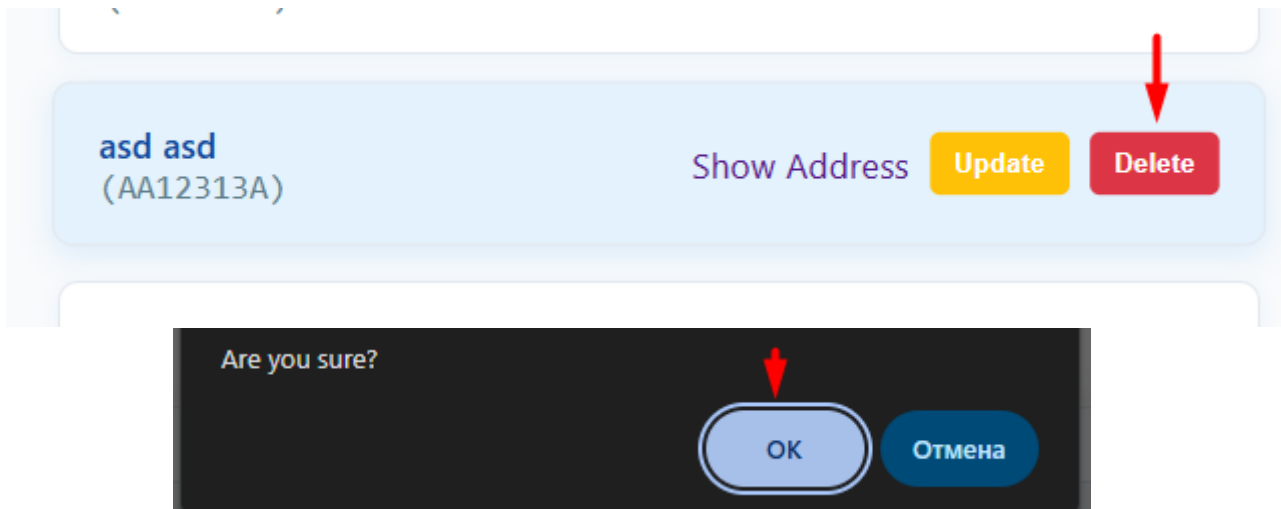
Address Details

Street:	Wola
City:	Warszawa
Zip Code:	62-70222

Back

6. Usuwanie obywatela

Okno modalne z potwierdzeniem. Po akceptacji wysyłane jest DELETE /api/citizens/{id} i tabela odświeża się asynchronicznie.



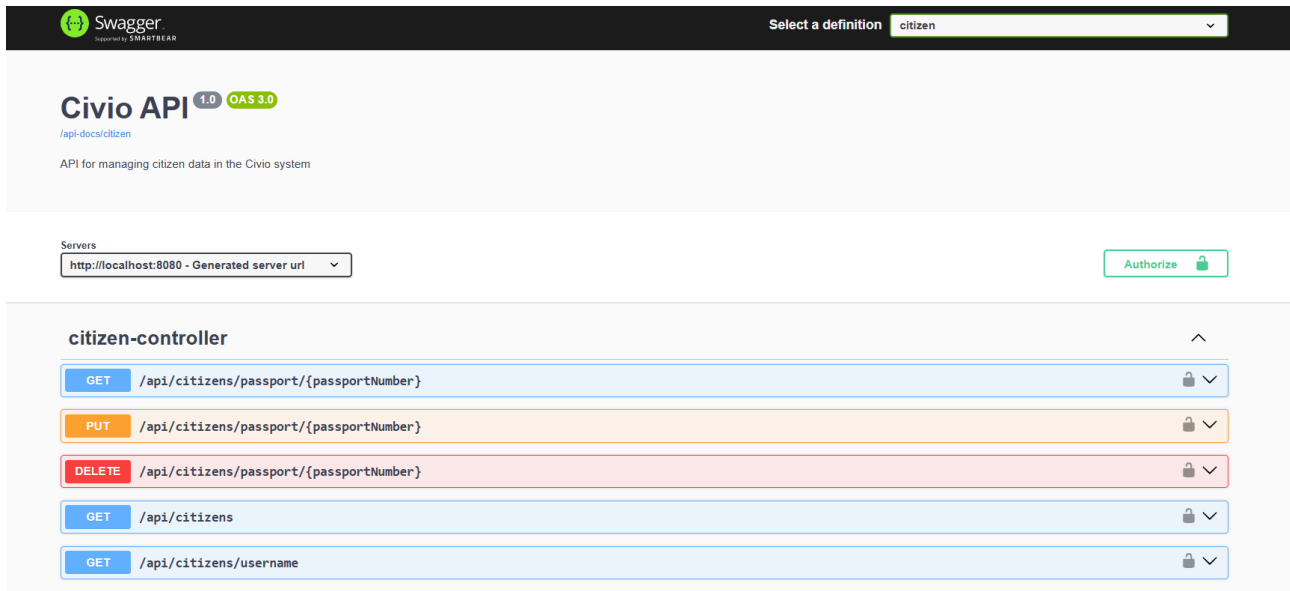
7. Panel świąt państwowych

Lista najbliższych dni wolnych w Polsce (źródło Nager.Date). Wyświetlana jest nazwa święta i data; lista odświeża się raz dziennie.

Upcoming Public Holidays in PL	
19/06/2025	Boże Ciało
15/08/2025	Wniebowzięcie Najświętszej Maryi Panny
01/11/2025	Wszystkich Świętych
11/11/2025	Narodowe Święto Niepodległości

9. Dokumentacja API (Swagger UI)

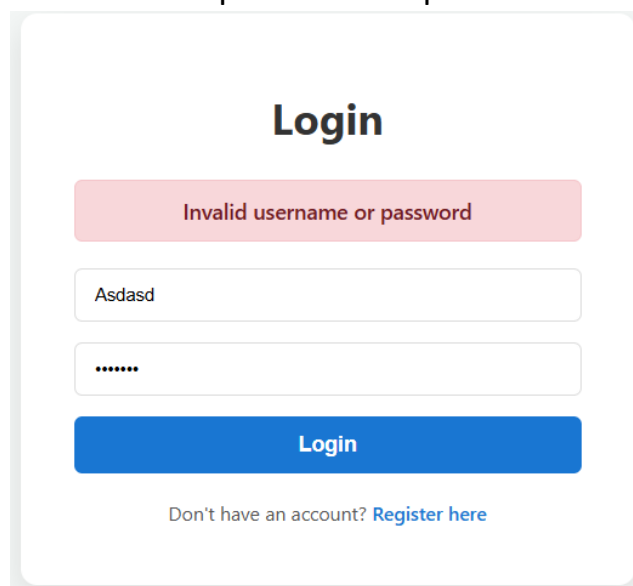
Automatycznie generowana dokumentacja OpenAPI dostępna pod adresem /swagger-ui.html. Umożliwia testowanie endpointów bezpośrednio z przeglądarki.



10. Obsługa błędów HTTP

Aplikacja przechwytuje typowe błędy:

- 400 – walidacja danych wejściowych,
- 401 – brak lub wygasły JWT,
- 403 – brak odpowiednich uprawnień.



Register

Passport number is already registered.

Personal Information

asd

asd

AB12345BB