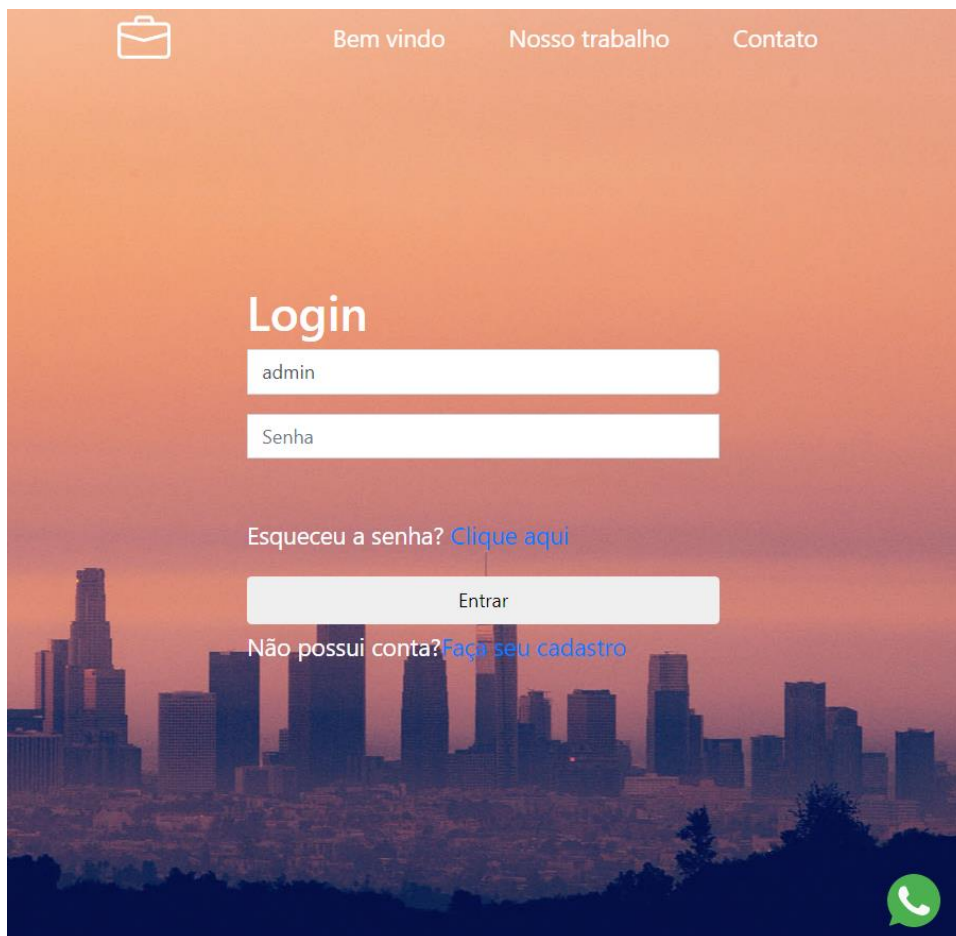


Índice

1. [Sobre o projeto](#)
 - [Construído com](#)
2. [Começando](#)
 - [Pré-requisitos](#)
 - [Instalação](#)
3. [Uso](#)
4. [Roteiro](#)
5. [Contribuindo](#)
6. [Licença](#)
7. [Contato](#)
8. [Reconhecimentos](#)

Telas do Projeto

Tela inicial



Nosso trabalho

"A beleza pode ser vista em todas as coisas, vendo e compondo a beleza é o que separa a fotografia de fazer por fazer."



Feedbacks dos nossos clientes

Techfotography é um sistema muito bom, bem intuitivo, de fácil usabilidade e livre de bugs. Possui um layout bem prático, as cores e o modelo do sistema foram muito bem pensados, tanto para facilitar a visualização, quanto para deixá-lo atrativo. Me impressionou.

Estou muito satisfeita, e recomendo bastante esse site

Aprovo muito o sistema!! me passou bastante confiança e atendeu minhas necessidades.

Boa noite Danilo tudo bem?
Estou deixando meu feedback sobre o techfotography, é excelente super recomendo além de tirar outras fotos eles hospedam minhas fotos.



Nosso Contato

Guardando sempre suas lembranças com segurança



081 3144-2222



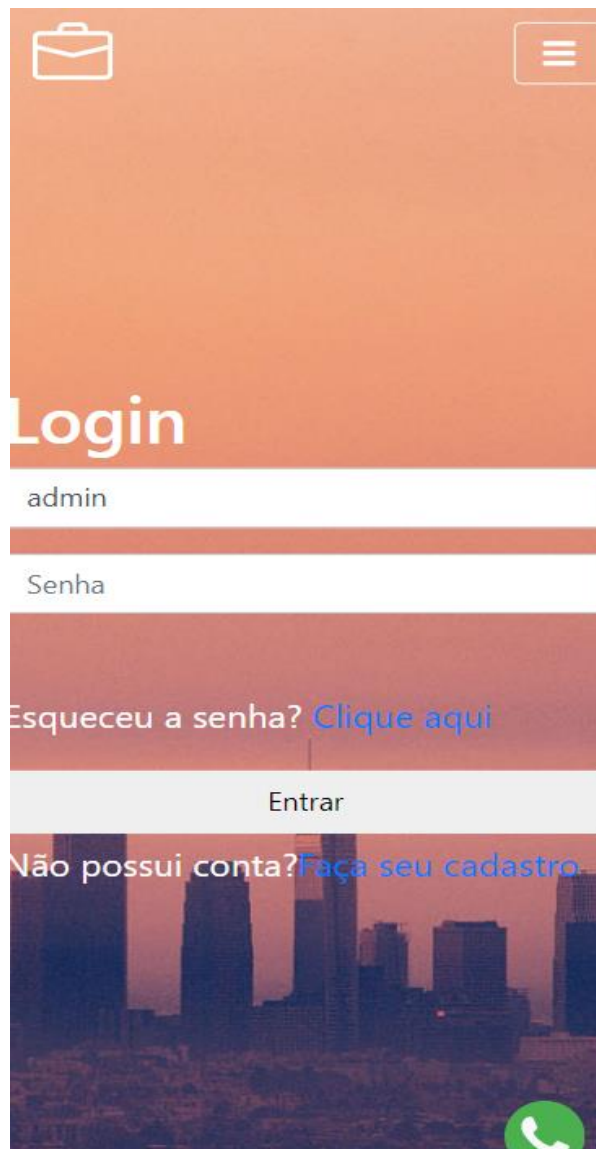
techfotograpghy@hotmail.com




Nossa localização



Tela em dispositivos móveis



A mobile login screen with an orange header and a city skyline background. The header contains a white briefcase icon on the left and a white menu icon on the right. The word "Login" is displayed in large white text. Below it are two white input fields: the first contains the text "admin" and the second is labeled "Senha". A link "Esqueceu a senha? Clique aqui" is positioned below the password field. A white "Entrar" button is centered below the link. At the bottom, a link "Não possui conta? Faça seu cadastro" is displayed. A green circular WhatsApp icon is in the bottom right corner.

Login

admin

Senha

Esqueceu a senha? [Clique aqui](#)

Entrar

Não possui conta? [Faça seu cadastro](#)





Nosso trabalho

" A beleza pode ser vista em todas as coisas,
vendo e compondo a beleza é o que separa a
fotografia de fazer por fazer."



Feedbacks dos nossos clientes

Techfotographgy é um sistema muito bom, bem intuitivo, de fácil usabilidade e livre de bugs. Possui um layout bem prático; as cores e o modelo do sistema foram muito bem pensados, tanto para facilitar a visualização, quanto para deixá-lo atrativo. Me impressionou.

11/02



Nosso Contato

Guardando sempre suas lembranças com
segurança



081 3144-2222



techfotograpghy@hotmail.com



Nossa localização













Copyright © 2021 Techfotograpghy



Tela após o login – Minha galeria

[Home](#)[Minha Galeria](#)[Contato](#)

Minha galeria





Minha galeria



Tela de cadastro do usuario

[Bem vindo](#)

[Nosso trabalho](#)

[Contato](#)

Cadastro de Cliente

* Campo Obrigatório

Nome *

CPF *

Apenas números

Nascimento*

DD/MM/AAAA

Sexo *

☐ Feminino ☐ Masculino

Telefone *

XX XXXXX-XXXX

Telefone

XX XXXXX-XXXX

Email *

CEP *

Endereço

Rua Nº * Bairro Cidade Estado

Estado Civil *

Profissão*

Endereço

Rua Nº * Bairro Cidade Estado

Estado Civil *

Profissão*

<

Como ficou sabendo
da TechFotography

Tela para recuperar senha





Recuperar senha

Email

Senha

Password

☐ Não sou um Robo



Recuperar senha

Email

Senha

Password

☐ Não sou um Robo

Sobre o Projeto

A Techfotographhy é um sistema website de uma empresa(fictícia)de fotografia que além de tirar suas fotos ela hospeda em nosso sistema ao invés de usar memoria do seu aparelho.

Nossas funcionalidades:

- Atendimento presencial e online.
- Hospedagem 24 horas.
- Funcionamento do sistema 24 por 7.
- Fotos no sistema após a fotografia.

O sistema web criado com as tecnologias web atualizadas suportadas para acessos simultâneos.

Construído com

[Bootstrap](#)

[JQuery](#)

[Html](#)

[Css](#)

[JavaScript](#)

Começando

Para executar nosso projeto precisa utilizar uma IDE de programação(Vscode,SublimeText,Atom)

Deve baixar nosso repositório e abrir no seu IDE.

Pré-requisitos

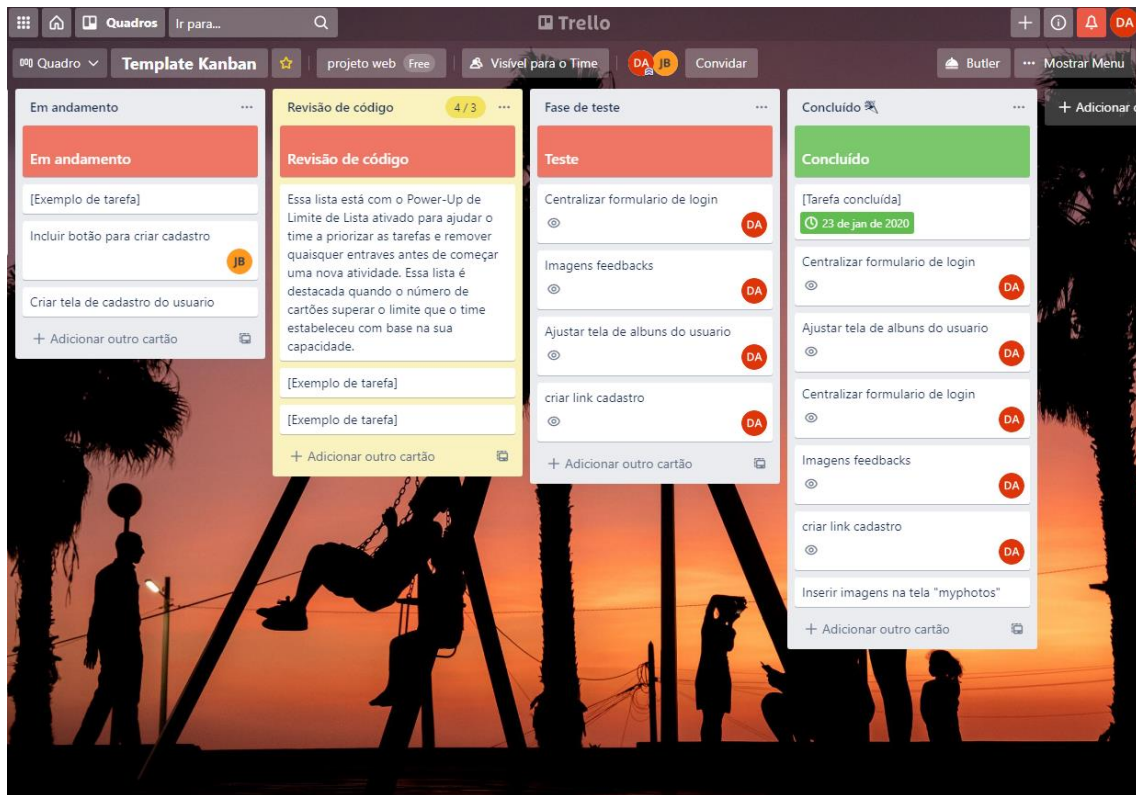
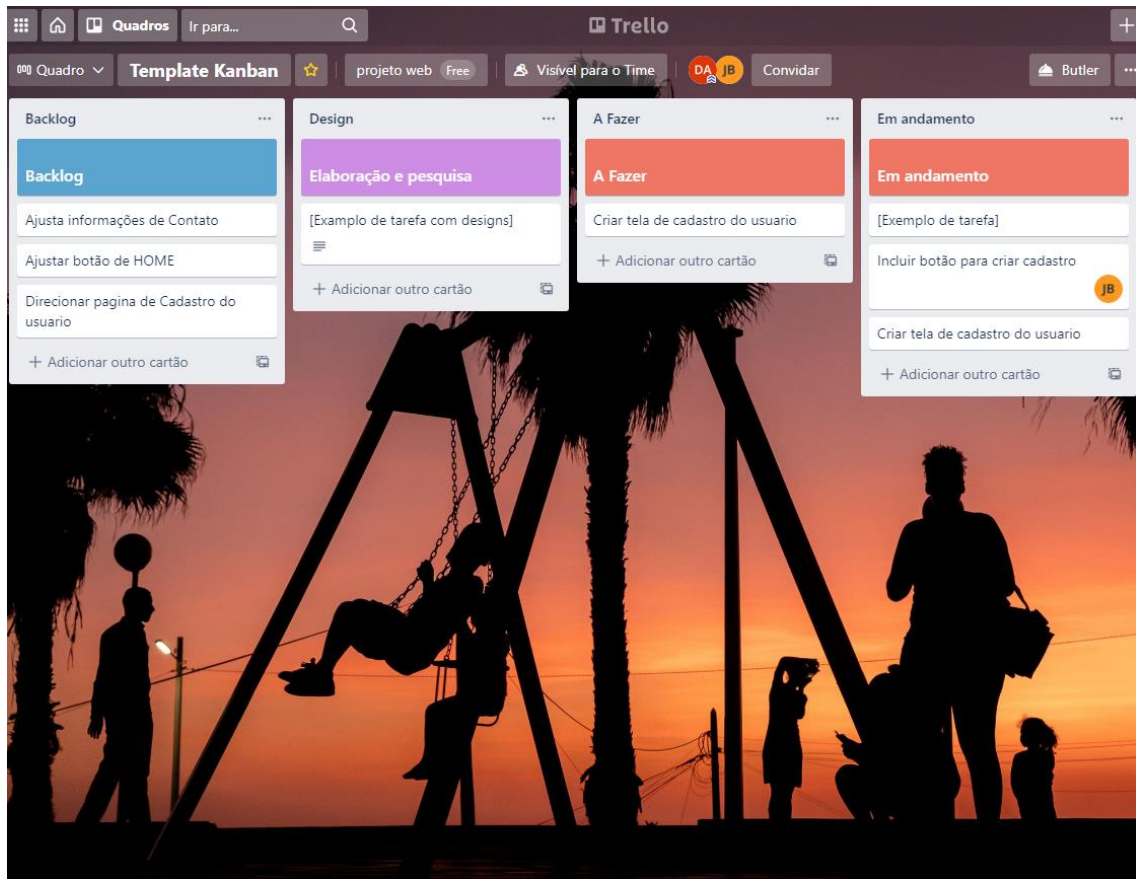
- Vscode
- NodeJs
- CDN
- Git
- Github

Instalação

1. Obtenha uma conta no github
2. Acesse nosso repositório <https://github.com/danilovictor/Fotografiaweb>
3. Clone o repo <https://github.com/danilovictor/Fotografiaweb.git>
4. Instale pacotes NPM
5. JQuery < `script` `src` = " <https://code.jquery.com/jquery-3.6.0.min.js> " >
</ `script` >
6. Bootstrap `npm install bootstrap`

Uso

Para o desenvolvimento utilizamos o software TRELLO para atribuições de tarefas com o template Kanban usado na metodologia ágil Scrum. Também para comunicação utilizamos o Discord para call em caso de dúvidas e alterações no projeto. Também versionamos nossos códigos pelo GIT diretamente pelo Vscode usando a integração dele com o github efetuando os commits e push.



Roteiro

Problemas : Botao Home

Contato

Seu nome –danilo-almeida12@hotmail.com

Link do projeto: <https://github.com/danilovictor/Fotografiaweb>