



**DANKAR DISTRIBUIDORA  
MOLAS E PEÇAS**








**LINHA**

**CONEXÕES !!**





# CONEXÕES

ADAPTADOR MACHO/FEMEA 1/4X16MM	ADAPTADOR MACHO/FEMEA 16X22 MM	ADAPTADOR MACHO/FEMEA 3/8X16 MM
		
<b>DK-11004</b>	<b>DK-7966</b>	<b>DK-10460</b>
ANILHA 1/4	ANILHA 5/16	ANILHA 3/8
		
<b>DK-2303</b>	<b>DK-2305</b>	<b>DK-2307</b>
ANILHA 1/2	ANILHA 5/8	ANILHA 4 MM
		
<b>DK-2308</b>	<b>DK-3905</b>	<b>DK-2313</b>
ANILHA 6 MM	ANILHA 8 MM	ANILHA 10 MM
		
<b>DK-2314</b>	<b>DK-2297</b>	<b>DK-2299</b>





# CONEXÕES

ANILHA 12 MM	ANILHA 14 MM	ANILHA 16 MM
		
DK-2301	DK-1426	DK-3906
BUJÃO 1/8 NPT (PLUG)	BUJÃO 1/4 NPT (PLUG)	BUJÃO 3/8 NPT (PLUG)
		
DK-5558	DK-10787	DK-5556
BUJÃO 1/2 NPT (PLUG)	BUJÃO 10MM C/ANEL ORING	BUJÃO 12MM C/ANEL ORING
		
DK-5559	DK-11491	DK-3631
BUJÃO 14MM C/ANEL ORING	BUJÃO 16MM C/ANEL ORING	BUJÃO 22MM C/ANEL ORING
		
DK-11618	DK-3632	DK-5557



# CONEXÕES

<b>CONECTOR MACHO 1/4X1/8 NPT</b>	<b>CONECTOR MACHO 5/16X1/8 NPT</b>	<b>CONECTOR MACHO 3/8X16MM</b>
		
<b>DK-11487</b>	<b>DK-11486</b>	<b>DK-3655</b>
<b>CONECTOR MACHO 1/2X16MM C/ ORING</b>	<b>CONECTOR MACHO 6X1/8 NPT C/ORING</b>	<b>CONECTOR MACHO 6X10MM C/ORING</b>
		
<b>DK-10423</b>	<b>DK-11490</b>	<b>DK-1451</b>
<b>CONECTOR MACHO 8X1/8 NPT C/ORING</b>	<b>CONECTOR MACHO 8X12 MM C/ORING</b>	<b>CONECTOR MACHO 8X16 MM C/ORING</b>
		
<b>DK-11489</b>	<b>DK-4741</b>	<b>DK-3524</b>
<b>CONECTOR MACHO 8X16 MM C/ORING</b>	<b>CONECTOR MACHO 10X12 MM C/ORING</b>	<b>CONECTOR MACHO 10X16MM C/ORING</b>
		
<b>DK-4422</b>	<b>DK-4423</b>	<b>DK-3525</b>





# CONEXÕES

<b>CONECTOR MACHO 12X12MM C/ORING</b>	<b>CONECTOR MACHO 12X16MM C/ORING</b>	<b>CONECTOR MACHO 12X22 MM C/ORING</b>
		
<b>DK-5440</b>	<b>DK-3526</b>	<b>DK-4734</b>
<b>CONECTOR MACHO 16X16 MM C/ORING</b>	<b>CONECTOR MACHO 16X22 MM C/ORING</b>	<b>ENGATE RAPIDO 1/2 COMPLETO</b>
		
<b>DK-3527</b>	<b>DK-4665</b>	<b>DK-1330</b>
<b>ENGATE RAPIDO 16 MM COMPLETO</b>	<b>COTOVELO MACHO 1/4X1/8 NPT</b>	<b>COTOVELO MACHO 5/16X1/8 NPT</b>
		
<b>DK-1334</b>	<b>DK-11485</b>	<b>DK-11484</b>
<b>COTOVELO MACHO 3/8X16 MM</b>	<b>COTOVELO MACHO 1/2X16 MM</b>	<b>COTOVELO MACHO 6X1/8 NPT</b>
		
<b>DK-3755</b>	<b>DK-10423</b>	<b>DK-11619</b>



# CONEXÕES

<b>COTOVELO MACHO 6X1/4 C/ORING</b>	<b>COTOVELO MACHO 6X10MM C/ORING</b>	<b>COTOVELO MACHO 6X12MM C/ORING</b>
		
<b>DK-11488</b>	<b>DK-4588</b>	<b>DK-3471</b>
<b>COTOVELO MACHO 6X16 MM C/ORING</b>	<b>COTOVELO MACHO 8X1/8 NPT</b>	<b>COTOVELO MACHO 8X12MM C/ORING</b>
		
<b>DK-10764</b>	<b>DK-11620</b>	<b>DK-7448</b>
<b>COTOVELO MACHO 8X16MM C/ORING</b>	<b>COTOVELO MACHO 10X12MM C/ORING</b>	<b>COTOVELO MACHO 10X16MM C/ORING</b>
		
<b>DK-3528</b>	<b>DK-1411</b>	<b>DK-3529</b>
<b>COTOVELO MACHO 12X16MM C/ORING</b>	<b>COTOVELO MACHO 12X22MM C/ORING</b>	<b>COTOVELO MACHO 16X16MM C/ORING</b>
		
<b>DK-3530</b>	<b>DK-4166</b>	<b>DK-3131</b>



# CONEXÕES

INSERT P/TUBO 1/4	INSERT P/TUBO 5/16	INSERT P/TUBO 3/8
		
<b>DK-2320</b>	<b>DK-2321</b>	<b>DK-2322</b>
INSERT P/TUBO 1/2	INSERT P/TUBO 5/8	INSERT P/TUBO 04MM
		
<b>DK-2323</b>	<b>DK-3630</b>	<b>DK-7196</b>
INSERT P/TUBO 06 MM	INSERT P/TUBO 08 MM	INSERT P/TUBO 10 MM
		
<b>DK-2316</b>	<b>DK-2317</b>	<b>DK-2318</b>
INSERT P/TUBO 11 MM	INSERT P/TUBO 12 MM	INSERT P/TUBO 14 MM
		
<b>DK-1408</b>	<b>DK-2319</b>	<b>DK-1999</b>



# CONEXÕES

<b>INSERT P/TUBO 16 MM</b>	<b>NIPLE MACHO RETO 16MM (CURTO) C/ORING</b>	<b>NIPLE REDUTOR MACHO 22X16MM C/PORCA/ORING</b>
		
<b>DK-3826</b>	<b>DK-6584</b>	<b>DK-10913</b>
<b>NIPLE RETO LONGO 16MM C/PORCA/ORING</b>	<b>NIPLE REDUTOR MACHO 22X16MM</b>	<b>OLHAL 8MM P/MANG.8X6MM</b>
		
<b>DK-10912</b>	<b>DK-4068</b>	<b>DK-10689</b>
<b>OLHAL 14MM P/MANG.10X7MM</b>	<b>OLHAL 14MM P/MANG.11X8MM</b>	<b>OLHAL 14MM P/MANG.12X9MM</b>
		
<b>DK-5501</b>	<b>DK-2715</b>	<b>DK-11990</b>
<b>OLHAL 16MM P/MANG.1/2X3/8</b>	<b>OLHAL 16MM P/MANG.6X4MM</b>	<b>OLHAL 16MM P/MANG.8X6MM</b>
		
<b>DK-2718</b>	<b>DK-2716</b>	<b>DK-2717</b>

















# CONEXÕES

<b>OLHAL 16MM P/MANG.10X7MM</b>	<b>OLHAL 16MM P/MANG.12X9MM</b>	<b>PARAFUSO OCO 14X1.5 SIMPLES</b>
<b>DK-11578</b>	<b>DK-2719</b>	<b>DK-2711</b>
<b>PARAFUSO OCO 14X1.5 DUPLO</b>	<b>PARAFUSO OCO 16X1.5 SIMPLES</b>	<b>PARAFUSO OCO 16X1.5 DUPLO</b>
<b>DK-2713</b>	<b>DK-2712</b>	<b>DK-2714</b>
<b>PONTEIRA CUICA 18X16 MODERNA</b>	<b>PONTEIRA CUICA 3/4X1/4 (ANTIGA)</b>	<b>PONTEIRA CUICA 3/4X16MM</b>
<b>DK-2465</b>	<b>DK-2464</b>	<b>DK-5555</b>
<b>REDUTORA MACHO FEMEA 1/4X1/8</b>	<b>REDUTORA MACHO FEMEA 1/2X1/8</b>	<b>REDUTORA MACHO FEMEA 1/2X1/4</b>
<b>DK-5564</b>	<b>DK-5567</b>	<b>DK-3536</b>



# CONEXÕES

<b>REDUTORA MACHO FEMEA 1/2X3/8</b>	<b>REDUTORA MACHO FEMEA 3/8X1/8</b>	<b>REDUTORA MACHO FEMEA 3/8X1/4</b>
		
<b>DK-5568</b>	<b>DK-5565</b>	<b>DK-5566</b>
<b>REDUTORA MACHO FEMEA 16X1/4</b>	<b>ADAPTADOR MACHO FEMEA 16X22MM - UNIÃO MACHO X FEMEA C/ REB.</b>	<b>REDUTORA MACHO FEMEA 22X1/4</b>
		
<b>DK-4029</b>	<b>DK-11130</b>	<b>DK-3904</b>
<b>REDUTORA MACHO FEMEA 22X3/8</b>	<b>REDUTORA MACHO FEMEA 22X16 MM</b>	<b>REDUTORA MACHO FEMEA 3/4X3/8</b>
		
<b>DK-5563</b>	<b>DK-12184</b>	<b>DK-5570</b>
<b>TEE FEMEA 16MM (03 LADOS FEMEA)</b>	<b>TEE MACHO CENTRAL 10X16MM</b>	<b>TEE MACHO CENTRAL 8X16MM</b>
		
<b>DK-3757</b>	<b>DK-2426</b>	<b>DK-11312</b>



# CONEXÕES

<b>TEE MACHO CENTRAL 12X16MM</b>	<b>TEE MACHO LATERAL 08X16X C/ORING</b>	<b>TEE MACHO LATERAL 16X16X16MM C/ORING</b>
		
<b>DK-2427</b>	<b>DK-12120</b>	<b>DK-9261</b>
<b>TEE TESTE S/TOMADA 16X16X16MM (02 LD FEMEA)</b>	<b>TEE UNIAO 1/4 (PLASTICO)</b>	<b>TEE UNIAO 1/2 (PLASTICO)</b>
		
<b>DK-1799</b>	<b>DK-11696</b>	<b>DK-11698</b>
<b>TEE UNIAO 06 MM (PLASTICO)</b>	<b>TEE UNIAO 08 MM (PLASTICO)</b>	<b>TEE UNIAO 10 MM (PLASTICO)</b>
		
<b>DK-6738</b>	<b>DK-6739</b>	<b>DK-6740</b>
<b>TEE UNIAO 12 MM (PLASTICO)</b>	<b>TEE UNIAO EMENDA 1/4</b>	<b>TEE UNIAO EMENDA 5/16</b>
		
<b>DK-12382</b>	<b>DK-2702</b>	<b>DK-2703</b>



# CONEXÕES

<b>TEE UNIAO EMENDA 3/8</b>	<b>TEE UNIAO EMENDA 1/2</b>	<b>TEE UNIAO EMENDA 06 MM</b>
		
<b>DK-2704</b>	<b>DK-2705</b>	<b>DK-1315</b>
<b>TEE UNIAO EMENDA 08 MM</b>	<b>TEE UNIAO EMENDA 10 MM</b>	<b>TEE UNIAO EMENDA 12 MM</b>
		
<b>DK-2707</b>	<b>DK-2708</b>	<b>DK-2709</b>
<b>TEE UNIAO EMENDA 16 MM</b>	<b>UNIAO ANTEPARO 3/8X1/2</b>	<b>UNIAO ANTEPARO 1/2X1/2</b>
		
<b>DK-4309</b>	<b>DK-5561</b>	<b>DK-5070</b>
<b>UNIAO ANTEPARO 8X16MM</b>	<b>UNIAO ANTEPARO 8X16MM (FEMEA)</b>	<b>UNIAO ANTEPARO 8X16MM (FINA) MOD. (LONGA)</b>
		
<b>DK-5078</b>	<b>DK-11617</b>	<b>DK-10410</b>





# CONEXÕES

UNIAO ANTEPARO 10X16MM	UNIAO ANTEPARO 10X16MM (FINA) MOD.(LONGA)	UNIAO ANTEPARO 12X16MM CORPO 22MM
		
<b>DK-9260</b>	<b>DK-11228</b>	<b>DK-12185</b>
UNIAO EMENDA 1/4 (PLASTICA )	UNIAO EMENDA 5/16 (PLASTICA )	UNIAO EMENDA 3/8 (PLASTICA )
		
<b>DK-1384</b>	<b>DK-6893</b>	<b>DK-6894</b>
UNIAO EMENDA 1/2 (PLASTICA )	UNIAO EMENDA 04 MM (PLASTICA )	UNIAO EMENDA 06 MM (PLASTICA )
		
<b>DK-5089</b>	<b>DK-6887</b>	<b>DK-7072</b>
UNIAO EMENDA 08 MM (PLASTICA )	UNIAO EMENDA 10 MM (PLASTICA )	UNIAO EMENDA 12 MM (PLASTICA )
		
<b>DK-6889</b>	<b>DK-6890</b>	<b>DK-6891</b>



# CONEXÕES

<b>UNIAO EMENDA 1/8</b>	<b>UNIAO EMENDA 3/16</b>	<b>UNIAO EMENDA 1/4</b>
		
<b>DK-5546</b>	<b>DK-3903</b>	<b>DK-2310</b>
<b>UNIAO EMENDA 5/16</b>	<b>UNIAO EMENDA 3/8</b>	<b>UNIAO EMENDA 1/2</b>
		
<b>DK-2311</b>	<b>DK-2312</b>	<b>DK-2309</b>
<b>UNIAO EMENDA 5/8</b>	<b>UNIAO EMENDA 04 MM</b>	<b>UNIAO EMENDA 06 MM</b>
		
<b>DK-3532</b>	<b>DK-2298</b>	<b>DK-10795</b>
<b>UNIAO EMENDA 08 MM</b>	<b>UNIAO EMENDA 10 MM</b>	<b>UNIAO EMENDA 11 MM</b>
		
<b>DK-13295</b>	<b>DK-2304</b>	<b>DK-1423</b>



# CONEXÕES

UNIAO EMENDA 12 MM	UNIAO EMENDA 14MM	UNIAO EMENDA 16MM
		
<b>DK-2306</b>	<b>DK-4258</b>	<b>DK-3825</b>
UNIAO EMENDA 1/4 INSTANTÂNEA (LATÃO)	UNIAO EMENDA 5/16 INSTANTÂNEA (LATÃO)	UNIAO EMENDA 3/8 INSTANTÂNEA (LATÃO)
		
<b>DK-3055</b>	<b>DK-1375</b>	<b>DK-3056</b>
UNIAO EMENDA 1/2 INSTANTÂNEA (LATÃO)	UNIAO EMENDA 04 MM INSTANTÂNEA (LATÃO)	UNIAO EMENDA 06 MM INSTANTÂNEA (LATÃO)
		
<b>DK-3057</b>	<b>DK-3058</b>	<b>DK-3418</b>
UNIAO EMENDA 08 MM INSTANTÂNEA (LATÃO)	UNIAO EMENDA 10 MM INSTANTÂNEA (LATÃO)	UNIAO EMENDA 12 MM INSTANTÂNEA (LATÃO)
		
<b>DK-3059</b>	<b>DK-3060</b>	<b>DK-3061</b>



# CONEXÕES

<b>UNIAO EMENDA 16 MM INSTANTÂNEA (LATÃO)</b>	<b>UNIAO EMENDA FEMEA 16X16 RETA</b>	<b>UNIAO EMENDA REDUTORA 1/4X3/16</b>
		
<b>DK-6888</b>	<b>DK-13297</b>	<b>DK-11875</b>
<b>MANGUEIRA NYLON 1/4</b>	<b>MANGUEIRA NYLON 5/16</b>	<b>MANGUEIRA NYLON 3/8</b>
		
<b>DK-5712</b>	<b>DK-3812</b>	<b>DK-2317</b>
<b>MANGUEIRA NYLON 1/2</b>	<b>MANGUEIRA NYLON 4MM (4X2)</b>	<b>MANGUEIRA NYLON 6MM (6X4)</b>
		
<b>DK-2993</b>	<b>DK-11973</b>	<b>DK-5711</b>
<b>MANGUEIRA NYLON 08MM (8X6)</b>	<b>MANGUEIRA NYLON 10MM (10X7)</b>	<b>MANGUEIRA NYLON 11MM</b>
		
<b>DK-3546</b>	<b>DK-4471</b>	<b>DK-9166</b>





# CONEXÕES

MANGUEIRA NYLON 12 MM (12 X 9 )	MANGUEIRA NYLON 14MM	MANGUEIRA NYLON 16MM (16X12)
DK-4569	DK-1765	DK-4338
MANGUEIRA ASPIRAL AMARELA 6,50 MTS 16MM	MANGUEIRA ASPIRAL AZUL 6,50 MTS 16MM	MANGUEIRA ASPIRAL VERMELHA 6,50 MTS 16MM
DK-2727	DK-2721	DK-2720
MANGUEIRA ASPIRAL PRETA 6,50 MTS 16MM		
DK-2223		

## Confira nossos preços !!

ALARGADOR ADES TIPO " L " COM E S/GUIA

