



Ampliación del Muelle Prat (hacia Espigón)

INI 05_




Iniciativa para extender el Muelle Prat mediante un paseo peatonal por el borde poniente del Espigón, que permita ampliar el espacio público del sector e interactuar visualmente con la actividad portuaria.




_JUSTIFICACIÓN

Muelle Prat es el único punto de contacto con el mar en las cercanías del Sitio Patrimonio Mundial. Su ampliación permitirá entregar más áreas de contacto con el mar, generando nuevas oportunidades para actividades culturales, turísticas y recreativas para la comunidad. Además, permitirá fortalecer la relación con la actividad portuaria, complementada con el proyecto Port Center.



_REFERENTES

- (1) Port of Tallinn, Tallinn, Estonia
- (2) Paseo Marítimo Málaga, España
- (3) Pudong, China
- (4) Paseo marítimo de East River, U.S.A



De las ideas al
diseño

Plan Estratégico para la
Zona Costera de Valparaíso



CONVOCA



COLABORA



EJECUTA



De las ideas al
diseño

Plan Estratégico para la
Zona Costera de Valparaíso