

# Pautas generales

- El proyecto debe enfocarse principalmente en el estilo visual.
- Código comentado y organizado adecuadamente
- Directorio del proyecto organizado
- Páginas estáticas (sin Javascript)

# Pautas específicas

Se debe hacer uso de las herramientas presentadas en clase:

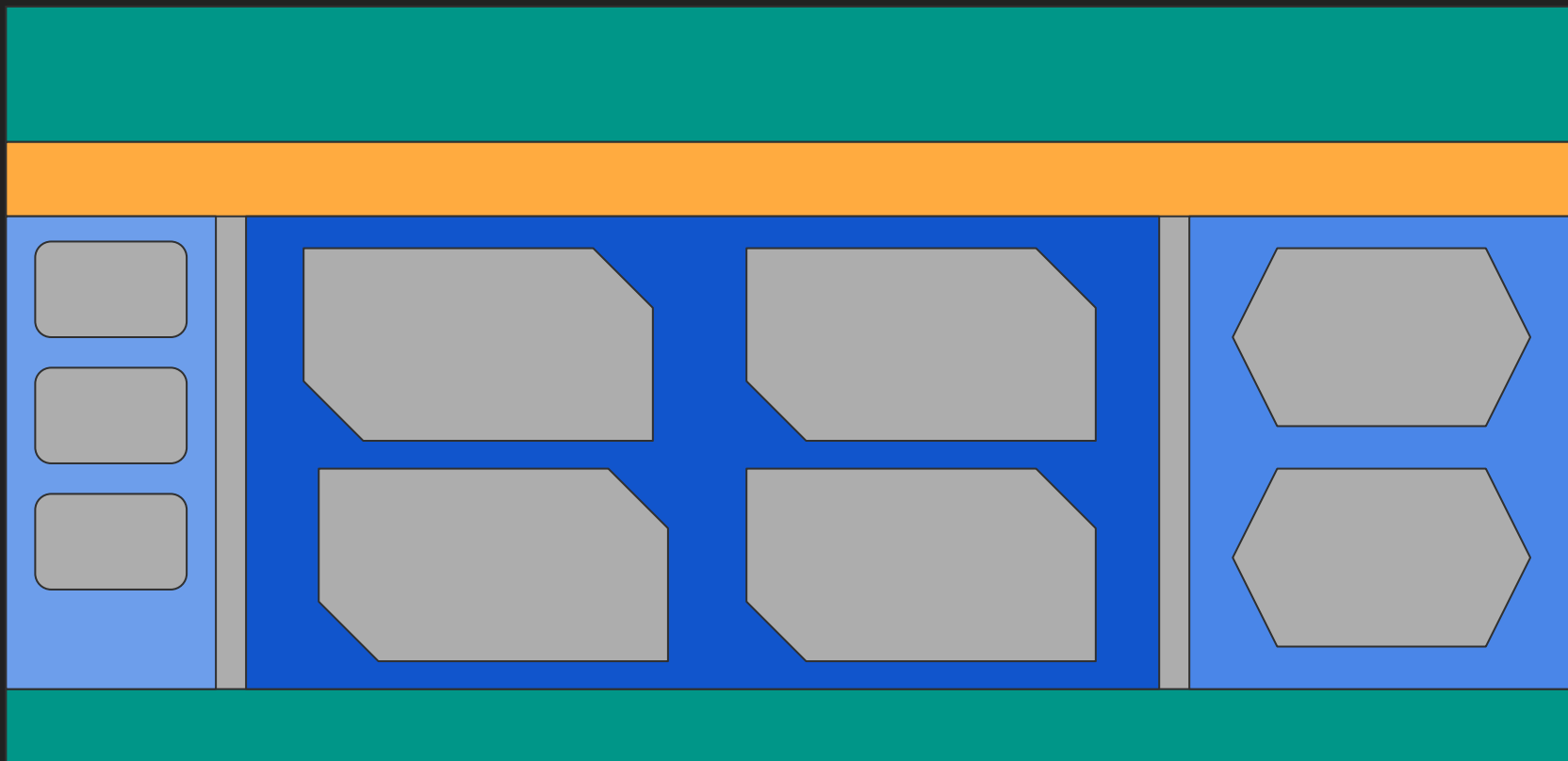
- Selectores (en sus diferentes formatos)
- Iconos y fuentes adicionales
- Modelo de cajas (relleno, margen, bordes)
- Funciones CSS (filtros, contadores, color)
- Flexbox
- Media queries (diseño responsivo en dos tamaños de pantalla)

# Pautas específicas

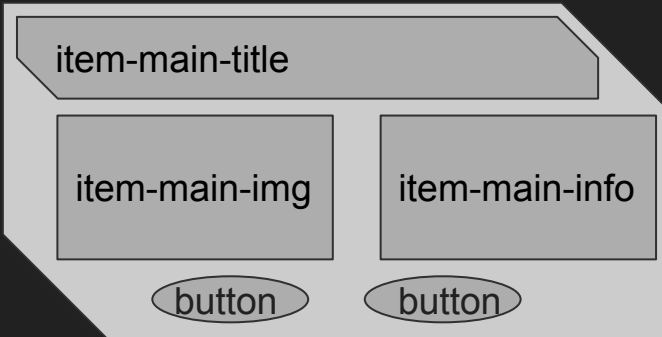
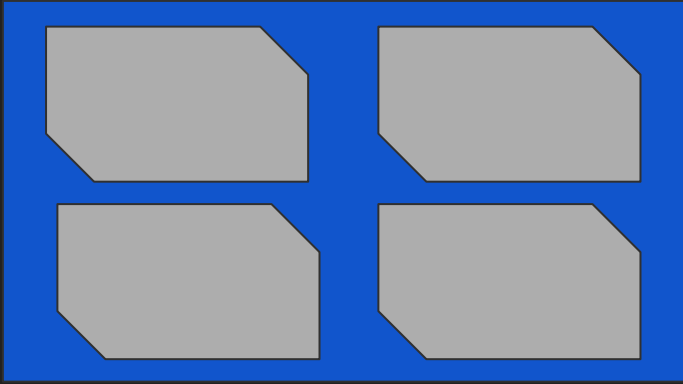
La maqueta HTML debe contener los siguientes bloques:

- Cabecera (Logo, título, redes sociales)
- Menú de navegación (no debe ser funcional, sólo incluirlo en el diseño)
- Cuerpo central
- Barras laterales a ambos lados
- Pie de página con datos del desarrollador
- Tanto el cuerpo central como las barras laterales deben funcionar como contenedores cuyos items mantienen una plantilla similar para cada caso.
- Cada plantilla debe contener al menos tres etiquetas
  - Ej: `<h2>` `<img>` `<p>` / `<img>` `<p>` `<button>` / `<label>` `<input>` `<button>`

# Pautas específicas



# Pautas específicas



## HTML

```
<main class="cont-main">  
  <div class="item-main"> Item 1 </div>  
  <div class="item-main"> Item 2 </div>  
  <div class="item-main"> Item 3 </div>  
  <div class="item-main"> Item 4 </div>  
</main>
```

## CSS

```
/* Contenedor */
```

```
.cont-main{ ... }
```

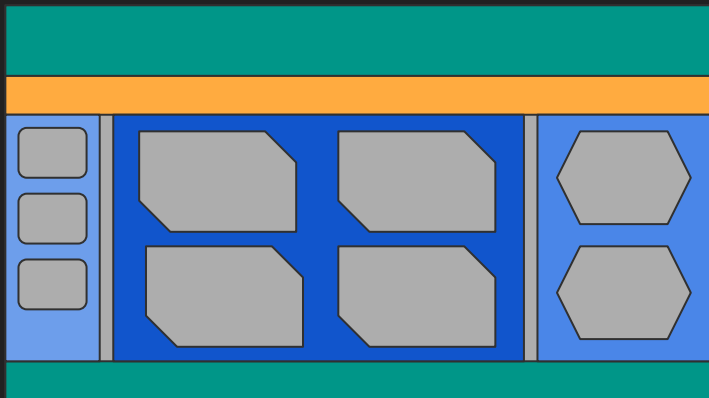
```
/* Plantilla */
```

```
.item-main{ ... }
```

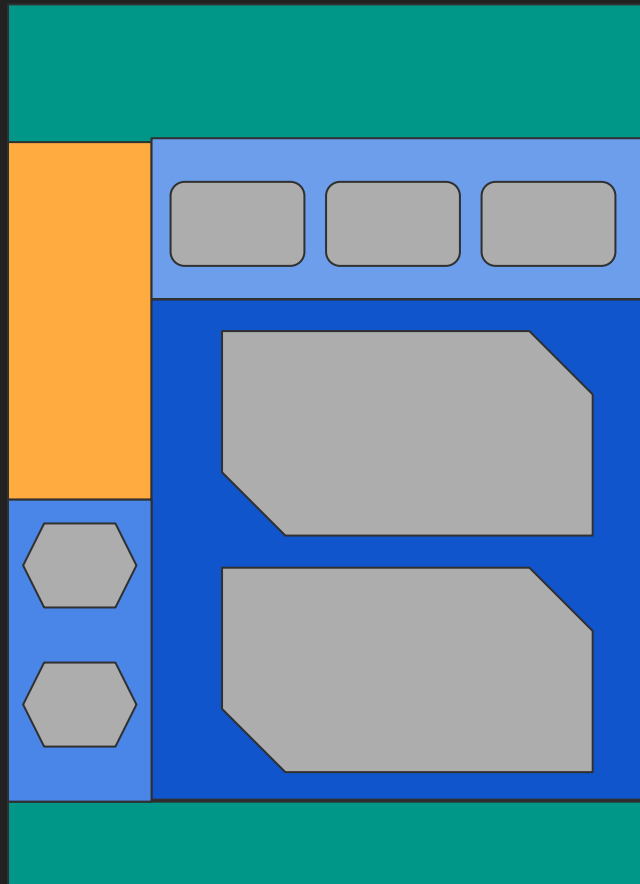
```
.item-main-title{ ... }
```

```
.item-main button{...}
```

# Pautas específicas



>900px



<900px

# Tema 1: Página de medio de comunicación

## Requisitos:

- Cabecera con nombre, logo y redes sociales
- Menú de navegación por categorías de noticias
  - Política/Deportes/Entretenimiento
- Cuerpo central con artículos más recientes
- Barra lateral con artículos más leídos
- Bloque de anuncios publicitarios
- Pie de página con datos del desarrollador

# Tema 2: Portafolio de equipo de desarrollo

## Requisitos:

- Cabecera con nombre del equipo, logo y redes sociales
- Menú de navegación por miembro
  - UX-UI Dev / Frontend Dev / Backend Dev
- Cuerpo central con proyectos realizados
- Barra lateral con frameworks conocidos
- Bloque de referencias laborales
- Pie de página con datos del desarrollador



# Tema 3: Página de un ecommerce

## Requisitos:

- Cabecera con nombre, logo y redes sociales
- Menú de navegación por categorías de productos
  - Electro/Hogar/Bazar
- Cuerpo central con ofertas más relevantes
- Barra lateral con artículos más vendidos
- Bloque de anuncios publicitarios
- Pie de página con datos del desarrollador