



ДЕПАРТАМЕНТ ФИНАНСОВ
ГОРОДА МОСКВЫ

ПУТЕВОДИТЕЛЬ ПО БЮДЖЕТУ ГОРОДА МОСКВЫ

БЮДЖЕТ ДЛЯ ГРАЖДАН НА

2017–2019 годы





ДЕПАРТАМЕНТ ФИНАНСОВ
ГОРОДА МОСКВЫ

ПУТЕВОДИТЕЛЬ ПО БЮДЖЕТУ ГОРОДА МОСКВЫ

БЮДЖЕТ ДЛЯ ГРАЖДАН НА 2017–2019 ГОДЫ

ПО МАТЕРИАЛАМ ЗАКОНА ГОРОДА МОСКВЫ ОТ 23.11.2016 № 42
«О БЮДЖЕТЕ ГОРОДА МОСКВЫ НА 2017 ГОД И ПЛАНОВЫЙ ПЕРИОД 2018 И 2019 ГОДОВ»



ДОРОГИЕ ДРУЗЬЯ!

Вы держите в своих руках издание, в котором наглядно отражены основные параметры бюджета города Москвы на 2017 год и плановый период 2018 и 2019 годов, приоритетные направления городской бюджетной политики и планируемые результаты использования средств.

Бюджет Москвы - это главный финансовый документ столицы. Основным приоритетом бюджетной политики Москвы является обеспечение исполнения всех социальных обязательств города перед его жителями. Более половины от общего объема расходов бюджета или свыше 1 трлн рублей в год направляется на социальную поддержку и оказание услуг в сфере образования, здравоохранения, культуры и спорта. Также в бюджете столицы предусмотрены необходимые расходы для обеспечения комфортной городской среды и достаточный объем инвестиций для городского развития.

В 2017–2019 годах будет продолжено проведение взвешенной политики сокращения государственного долга Москвы. В 2011 году государственный долг города составлял 299,3 млрд рублей, к настоящему времени он сокращен до 61,9 млрд рублей.

Для Правительства Москвы важно, чтобы москвичи были активными участниками бюджетного процесса и предлагали свои идеи по управлению городом. Именно поэтому особое внимание мы уделяем повышению открытости и прозрачности информации о московском бюджете для широкой аудитории. В предстоящие три года работа по повышению бюджетной грамотности населения будет продолжена.

С уважением,

Е. Заславская

Министр Правительства Москвы,
руководитель Департамента финансов
города Москвы

ОГЛАВЛЕНИЕ

1. ОСНОВНЫЕ ХАРАКТЕРИСТИКИ РЕГИОНА	6
2. ПРОГНОЗ СОЦИАЛЬНО-ЭКОНОМИЧЕСКОГО РАЗВИТИЯ	8
Инфляция, валовой региональный продукт, инвестиции, торговля и услуги	10
Промышленное производство, уровень жизни населения, рынок труда и занятость, демография	12
3. БЮДЖЕТНАЯ СИСТЕМА ГОРОДА МОСКВЫ	14
Бюджетная система города Москвы. Определения и структура	16
Этапы бюджетного процесса	18
Московское городское казначейство	20
Электронный бюджет Москвы	22
Открытость бюджетных данных	24
4. БЮДЖЕТНАЯ И НАЛОГОВАЯ ПОЛИТИКА ГОРОДА МОСКВЫ	26
Бюджетная политика	28
Налоговая политика	30
5. ОСНОВНЫЕ ПАРАМЕТРЫ БЮДЖЕТА ГОРОДА МОСКВЫ	32
6. ДОХОДЫ БЮДЖЕТА ГОРОДА МОСКВЫ	34
Структура доходов	36
Налоговые доходы	38
Федеральные налоги и сборы	40
Региональные налоги	42
Местные налоги и сборы	44
Специальные налоговые режимы	46
Неналоговые доходы	48
Главные администраторы доходов	50

7. РАСХОДЫ БЮДЖЕТА ГОРОДА МОСКВЫ	52
Структура расходов	54
Реализация указов Президента России от 7 мая 2012 года	56
Адресная инвестиционная программа на 2017-2019 годы	58
Государственные программы	60
ГП «Социальная поддержка жителей города Москвы»	62
ГП «Развитие образования города Москвы»	64
ГП «Развитие здравоохранения города Москвы»	66
ГП «Спорт Москвы»	68
ГП «Культура Москвы»	70
ГП «Развитие транспортной системы»	72
ГП «Жилище»	74
ГП «Развитие коммунально-инженерной инфраструктуры и энергосбережение»	76
ГП «Открытое Правительство»	78
ГП «Информационный город»	80
ГП «Развитие городской среды»	82
ГП «Экономическое развитие и инвестиционная привлекательность города Москвы»	84
ГП «Градостроительная политика»	86
ГП «Безопасный город»	88
Главные распорядители бюджетных средств	90
8. ДЕФИЦИТ БЮДЖЕТА И ИСТОЧНИКИ ЕГО ФИНАНСИРОВАНИЯ	92
Структура источников финансирования дефицита бюджета	94
9. ГОСУДАРСТВЕННЫЙ ДОЛГ ГОРОДА МОСКВЫ	96
Динамика государственного долга города Москвы	98
Структура государственного долга города Москвы	100
10. БЮДЖЕТЫ ВНУТРИГОРОДСКИХ МУНИЦИПАЛЬНЫХ ОБРАЗОВАНИЙ ГОРОДА МОСКВЫ	102
Бюджеты внутригородских муниципальных образований	104
Межбюджетные отношения с внутригородскими муниципальными образованиями	106
Распределение средств по инициативе граждан	108
КОНТАКТЫ	110

ОСНОВНЫЕ ХАРАКТЕРИСТИКИ РЕГИОНА

ВРП
ПО ОЦЕНКЕ
НА 2016 ГОД —

13 871,5
МЛРД РУБ.

КРАТКАЯ СПРАВКА

ОБЩАЯ ПЛОЩАДЬ

2 561,5

КВ. КМ

НАСЕЛЕНИЕ

12 401,4

ТЫС. ЧЕЛОВЕК

ПРОМЫШЛЕННОСТЬ

- Производство нефтепродуктов
- Пищевая промышленность
- Машиностроение
- Издательская деятельность
- Производство оборудования

ВНУТРЕННЕЕ ДЕЛЕНИЕ

12

АДМИНИСТРАТИВНЫХ ОКРУГОВ

125

МУНИЦИПАЛЬНЫХ
ОКРУГОВ

2

ГОРОДСКИХ
ОКРУГА

19

ПОСЕЛЕНИЙ

ОСНОВНЫЕ ОТРАСЛИ
ЭКОНОМИКИ МОСКВЫ

- Оптовая и розничная торговля
- Операции с недвижимым имуществом
- Аренда и предоставление услуг
- Транспорт и связь
- Обрабатывающие производства
- Финансовая деятельность
- Строительная деятельность



ПРОГНОЗ СОЦИАЛЬНО- ЭКОНОМИЧЕСКОГО РАЗВИТИЯ

Прогноз социально-экономического развития города Москвы – документ, содержащий систему научно обоснованных представлений о направлениях и результатах социально-экономического развития на прогнозируемый период. Прогноз является основой для составления проекта бюджета города Москвы на очередной финансовый год и плановый период и включает в себя количественные и качественные характеристики социально-экономического развития города Москвы

На страницах 10 – 13 приведены данные Прогноза социально-экономического развития города Москвы на 2017 год и плановый период 2018 и 2019 годов из состава материалов к Закону города Москвы от 23.11.2016 №42 «О бюджете города Москвы на 2017 год и плановый период 2018 и 2019 годов»

ИНФЛЯЦИЯ

Инфляция

Повышение общего уровня цен на товары и услуги, приобретаемые населением

В Москве инфляция постепенно снижается:

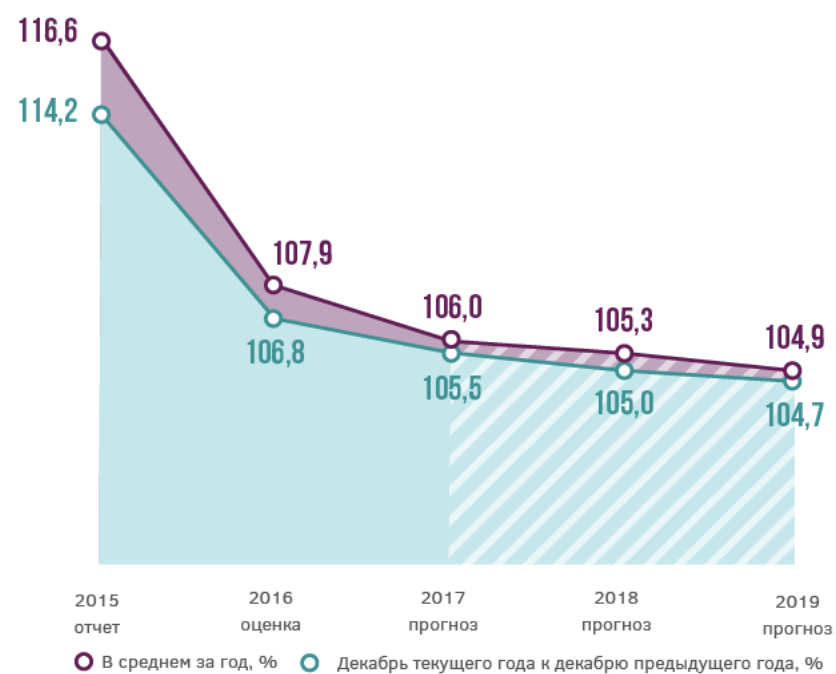
6,0 % В 2017 ГОДУ

4,9 % В 2019 ГОДУ

Под влиянием следующих факторов:

- Ограничение спроса, умеренный рост доходов населения
- Рост предложения товаров, в том числе в результате импортозамещения
- Ограничение предельных размеров индексации регулируемых тарифов для населения

ИНДЕКС ПОТРЕБИТЕЛЬСКИХ ЦЕН



ИНВЕСТИЦИИ

ОБЪЕМ ИНВЕСТИЦИЙ В ОСНОВНОЙ КАПИТАЛ ЗА СЧЕТ ВСЕХ ИСТОЧНИКОВ ФИНАНСИРОВАНИЯ



Инвестиции в основной капитал

Совокупность затрат, направленных на воспроизводство основных средств (новое строительство, расширение, а также реконструкцию и модернизацию объектов, которые приводят к увеличению их первоначальной стоимости, приобретение машин, оборудования, транспортных средств, формирование основного стада, насаждение и выращивание многолетних культур и т. д.). Начиная с 2001 г. инвестиции в основной капитал учитываются без налога на добавленную стоимость

Приоритетными направлениями для бюджетного инвестирования и государственно-частного партнерства являются развитие транспортной и социальной инфраструктуры города Москвы, повышение комфортности городской среды

ВРП

Валовой региональный продукт

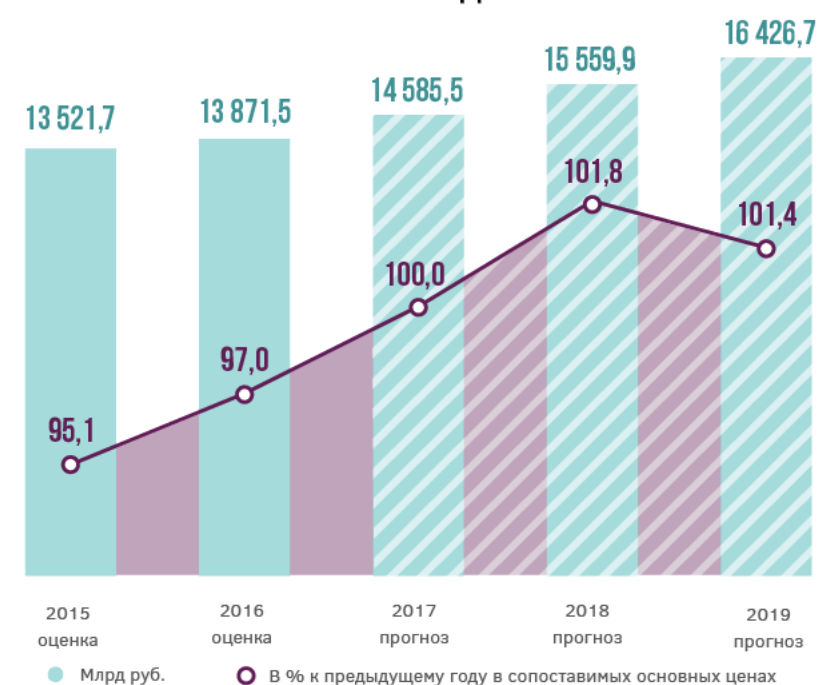
Обобщающий показатель экономической деятельности региона, характеризующий процесс производства товаров и услуг. ВРП определяется как сумма вновь созданных стоимостей отраслей экономики региона. Считается основным показателем экономического развития региона

Ожидается, что с 2018 года экономический рост в городе Москве возобновится с годовыми темпами

+1,8 % В 2018 ГОДУ

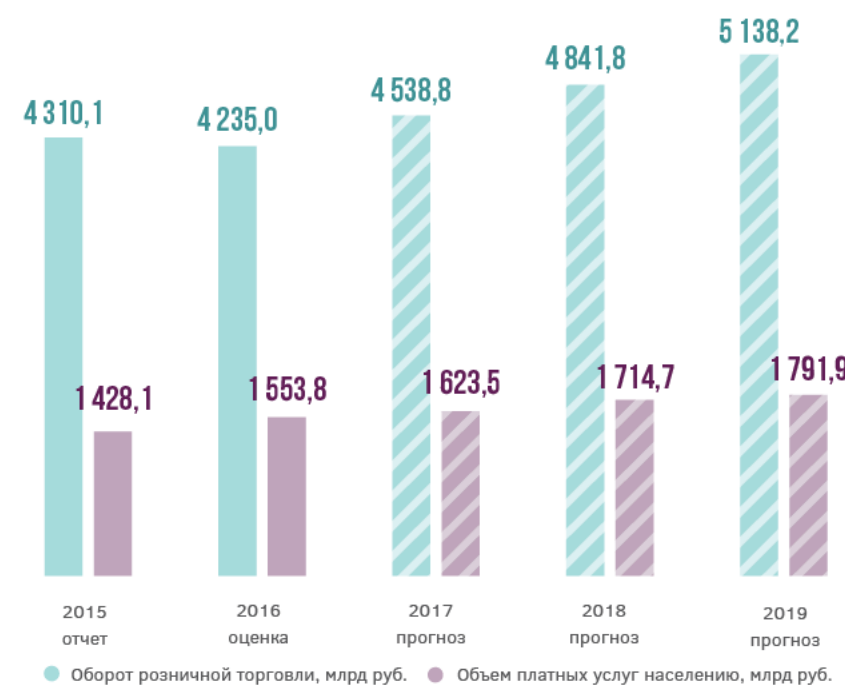
+1,4 % В 2019 ГОДУ

ВАЛОВОЙ РЕГИОНАЛЬНЫЙ ПРОДУКТ



ТОРГОВЛЯ И УСЛУГИ

ТОРГОВЛЯ И УСЛУГИ



Оборот розничной торговли

Стоимость проданных населению за наличный расчет товаров для личного потребления или использования в домашнем хозяйстве. Отражает фактическую выручку торговых организаций от продажи товаров населению, включая товары частично или полностью оплаченные органами социальной защиты

Ежегодно с 2017 года:

Рост розничного товарооборота
+1,0% -1,3%
В СОПОСТАВИМЫХ ЦЕНАХ

Рост объема платных услуг
+1,1% -2,2%
В СОПОСТАВИМЫХ ЦЕНАХ

Приведены данные прогноза социально-экономического развития города Москвы на 2017 год и плановый период 2018 и 2019 годов из состава материалов к Закону города Москвы от 23.11.2016 №42 «О бюджете города Москвы на 2017 год и плановый период 2018 и 2019 годов»