

大自然丰富的“东”北海道 TOMAMU、阿寒湖、带广、札幌、小樽6天

推荐使用5日用
北海道铁路周游券!

适用
期间

春季

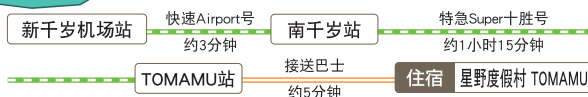
夏季

秋季

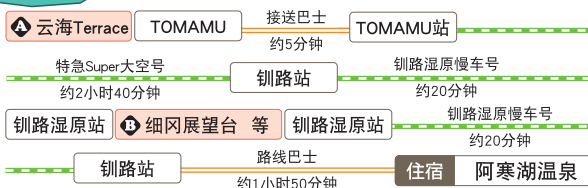
冬季

推荐行程

第1天



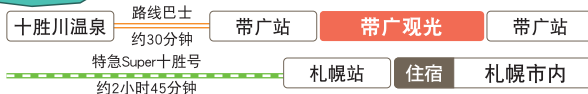
第2天



第3天



第4天



第5天



第6天



B 细网展望台


从这里可以将日本最大的湿地-钏路湿原景色尽收眼底，蜿蜒曲折的钏路川和美丽的山峰宛如一幅巨大的立体画。这里还作为欣赏夕阳的景点而闻名。



所在地 / 钏路町込古武22-9
TEL / 0154-40-4455

C 植物性温泉

十胜川温泉涌出的世界罕见的植物性温泉。富含各种天然保湿成分，泡汤后浑身都变得光滑。



<http://www.tokachigawa.net/chinese-s/>
所在地 / 音更町十胜川温泉
TEL / 0155-32-6633(音更町十胜川温泉观光协会)

A 云海Terrace (星野度假村 TOMAMU)

位于海拔1088米的云海Terrace，到10月17日为止清晨有缆车(大人1900日元)行驶。天气好时，可以欣赏到动感的日高山脉和云海。※根据天气状况有可能看不到云海。



http://www.snowtomamu.jp/unkai_terrace/about/index_en.html(英文)
所在地 / 占冠村TOMAMU TEL / 0167-58-1205

北海道列车之旅

小贴士!

在稀有动植物的宝库「钏路湿原」内行驶的观光列车。夏季有「钏路湿原慢车号」，冬季有「SL冬季湿原号」行驶，从车窗可以眺望到钏路湿原的美景。



钏路湿原慢车号

运行日期 (钏路-塘路)
2016年4月下旬~9月



SL冬季湿原号

运行日期 (钏路-标茶)
2017年1月下旬~2月

※表示价格为2016年6月刊载的价格。