




Al abrir la aplicación se presentan dos opciones:

- Registrar un nuevo vehículo
- Configurar sincronización

Primeros pasos

¡Hola!

Car Report muestra reportes para tus gastos de vehículo como rendimiento de combustible y gastos generales. Comienza con los siguientes pasos:

-  1. Registra un vehículo
-  2. Registra recargas de combustible
-  3. Después de dos recargas, podrás visualizar los primeros gráficos.

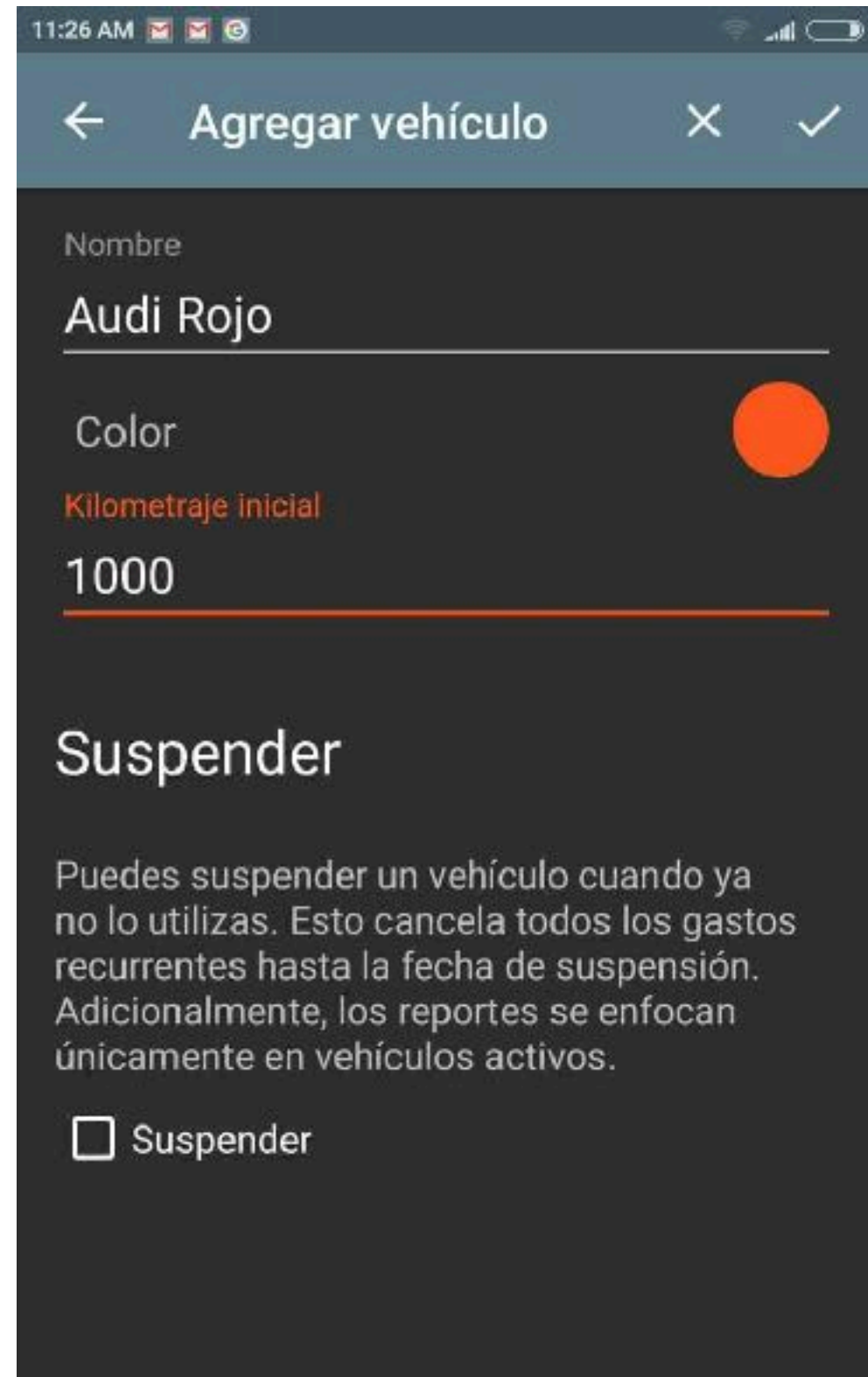
REGISTRAR VEHÍCULO

CONFIGURAR SINCRONIZACIÓN

Registrar vehículo

Al elegir esta opción se pide ingresar:

- Nombre: Es el identificador del auto que desea registrar.
Ej: Audi Rojo
- Kilometraje inicial: Cuantos kilometros recorridos tiene el auto al momento al momento de registrarlo en la aplicación. Ej: 1.000
- Suspende: Esta casilla se activa cuando un auto se dejará de usarse, para detener el seguimiento de sus costos



The screenshot shows a mobile application interface for adding a vehicle. At the top, the status bar displays the time 11:26 AM and various icons. The app's header is a dark blue bar with a back arrow, the title 'Agregar vehículo', and close/cancel and confirm icons. The form has a dark background. The 'Nombre' field contains 'Audi Rojo'. The 'Color' field is represented by an orange circle. The 'Kilometraje inicial' field is labeled in orange and contains the value '1000'. Below this is a section titled 'Suspende' with explanatory text: 'Puedes suspender un vehículo cuando ya no lo utilizas. Esto cancela todos los gastos recurrentes hasta la fecha de suspensión. Adicionalmente, los reportes se enfocan únicamente en vehículos activos.' At the bottom, there is a checkbox labeled 'Suspende'.

11:26 AM

← Agregar vehículo × ✓

Nombre

Audi Rojo

Color

Kilometraje inicial

1000

Suspende

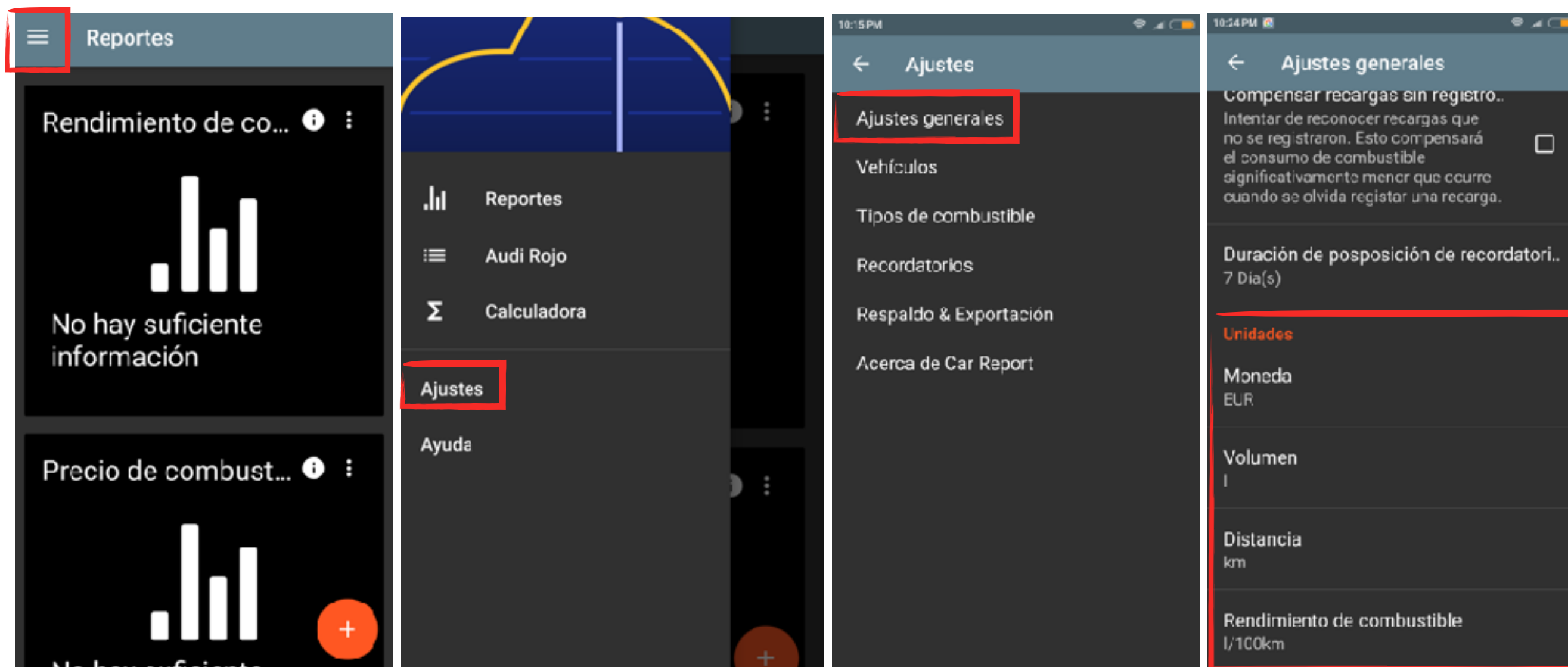
Puedes suspender un vehículo cuando ya no lo utilizas. Esto cancela todos los gastos recurrentes hasta la fecha de suspensión. Adicionalmente, los reportes se enfocan únicamente en vehículos activos.

☐ Suspende

Car Report

Configuración inicial: Unidades

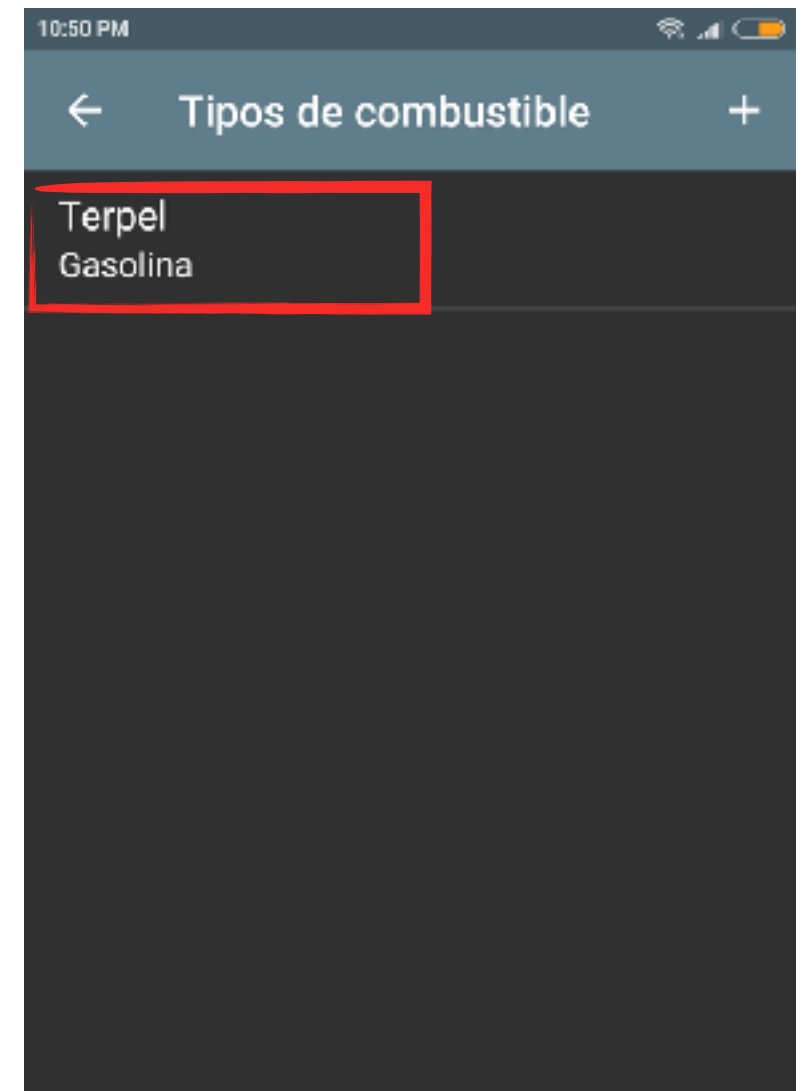
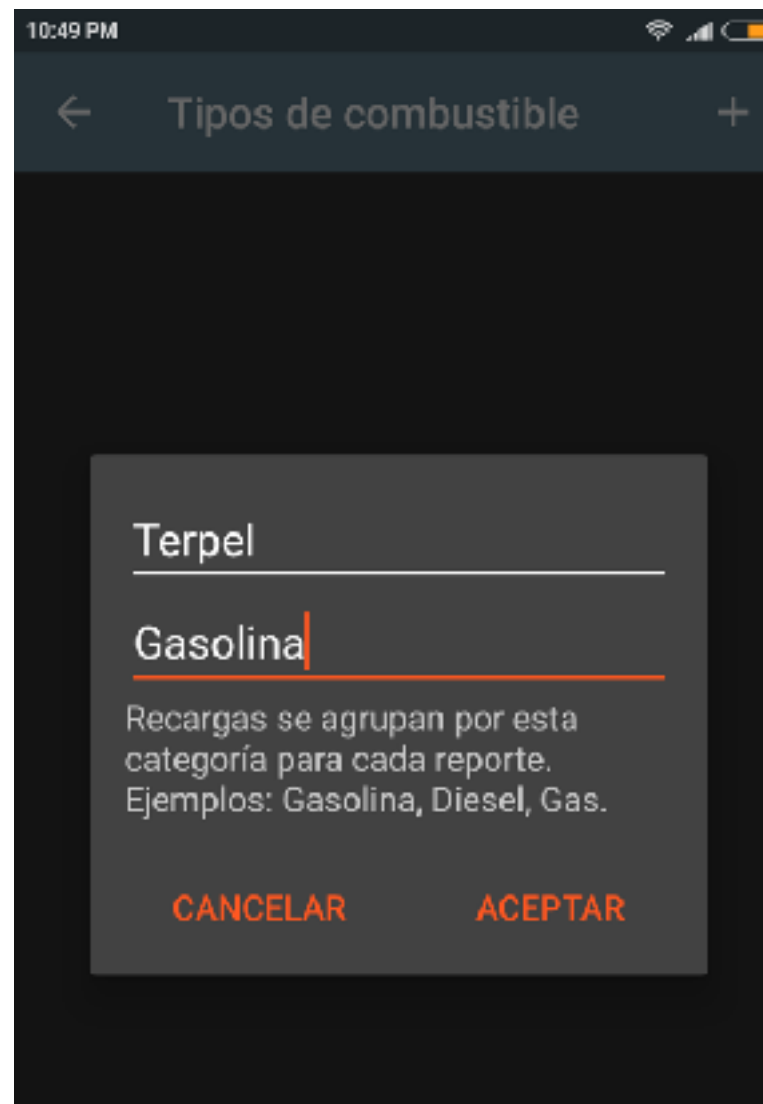
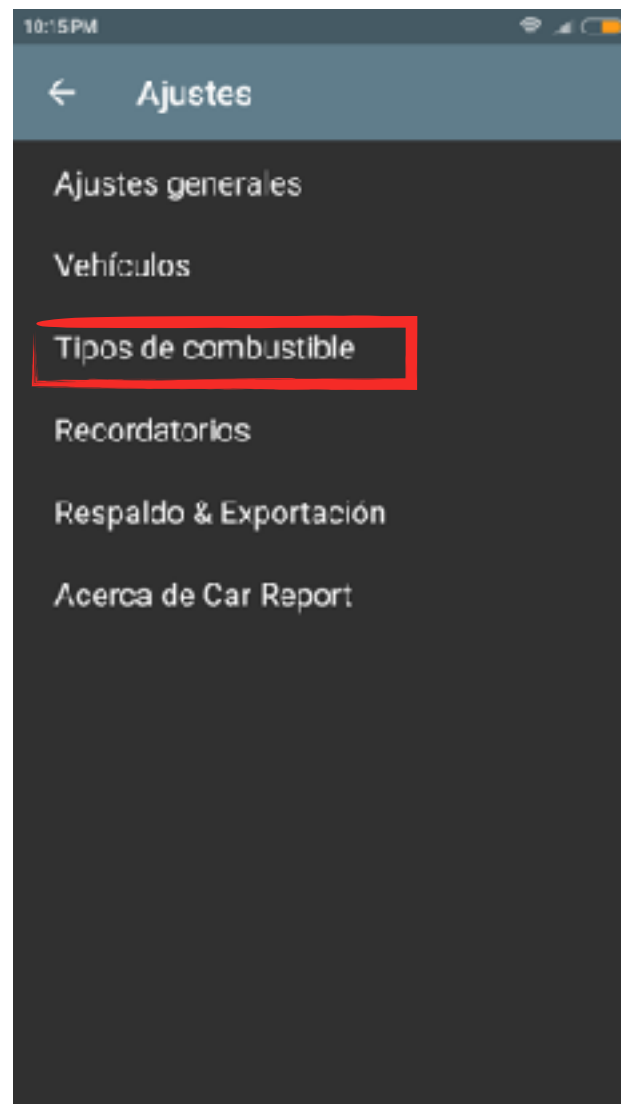
Es importante realizar los ajustes iniciales de unidades, para ello debe ingresar a las opciones indicadas en la siguiente secuencia hasta encontrar el menú desplegable Moneda (En la que pagará el combustible), Volumen (Unidad en la que mide la cantidad de combustible usado o recargado) Distancia (Unidades en las que registrará la distancia recorrida por el vehículo) y Rendimiento de combustible (Ratio que relaciona cantidad de combustible gastado vs distancia recorrida)



Car Report

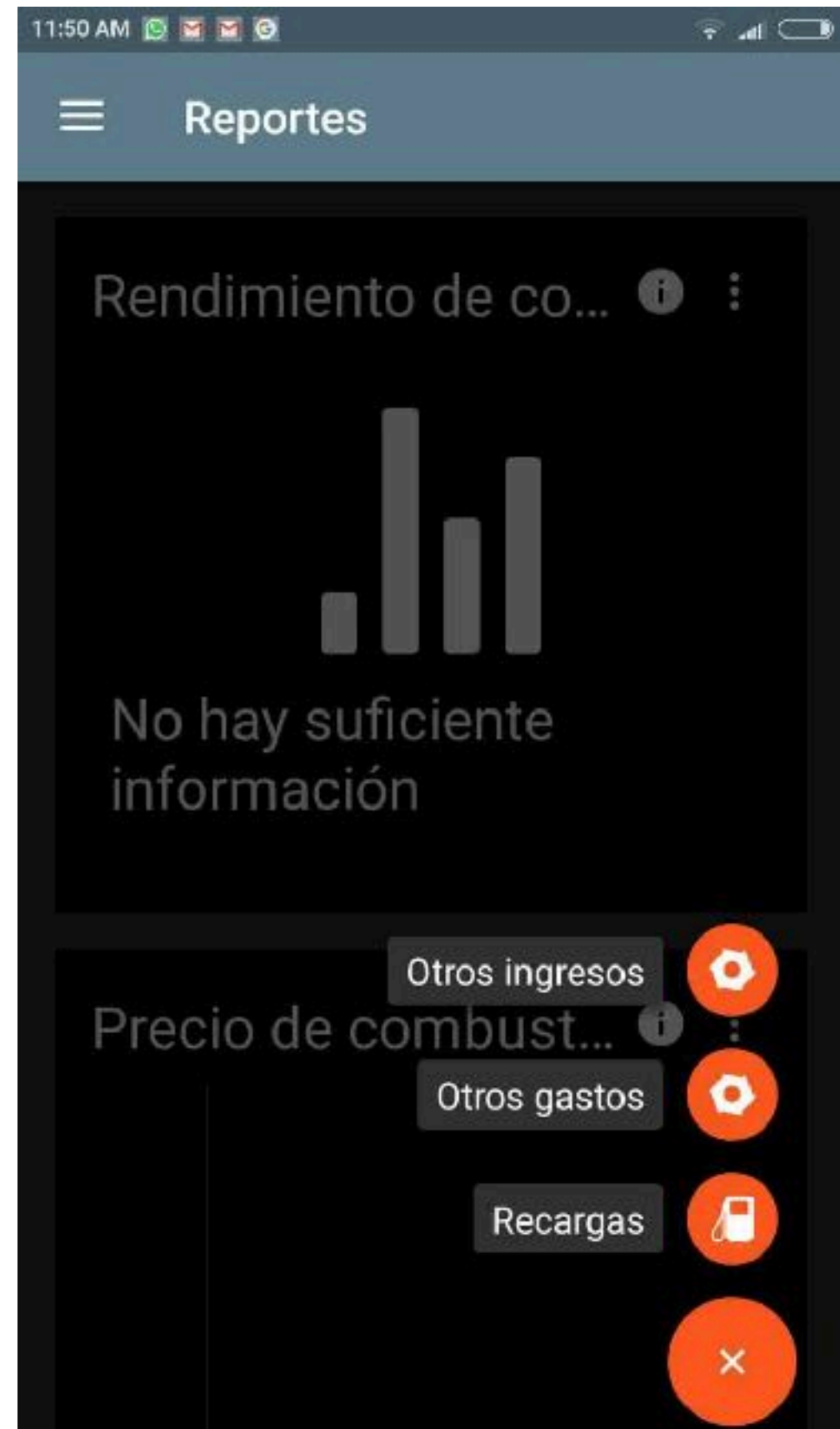
Configuración inicial: Combustible

La segunda configuración a realizar es la de “Tipos de combustible” en el menú izquierdo siguiendo el camino: Ajustes -> Tipos de combustible. En esta opción es posible crear un tipo de combustible con el nombre de la empresa donde se realizarán las recargas y el tipo del combustible a recargar en ellas



Car Report

En esta vista se grafican los indicadores de los autos registrados. Para ello deben ingresarse valores iniciales entrando en el icono “+”



Car Report

Recargas

Aquí se registran los gastos en combustible, para ello se ingresa:

Distancia total (km): Distancia que se espera recorrer con la recarga a realizar . Ej: 20 — Volumen (L): Cantidad de gasolina recargada. Ej: 15 — Parcial: Marcar esta casilla si con la recarga no se llenó el tanque. — Precio total (EUR): Precio de la recarga realizada. Ej: 30

Ajustes avanzados

Fecha: Fecha en la que se realiza la recarga a realizar. Hora: Hora en la que se realiza la recarga. Nota: Comentarios específicos sobre la recarga. Vehículo: Lista de autos de la que se escoge el auto a recargar

←

Agregar recarga

×

✓

Distancia total [km]

20

El kilometraje debe tener un valor entre la recarga anterior y la recarga siguiente en modo de registro de distancia total. Si quieres registrar distancia por viaje, puedes cambiar el modo de registro en los ajustes.

Volumen [l]

15

Default

▼

☐ Parcial

Precio total [EUR]

30

Ajustes avanzados

Fecha

14/5/18

Hora

12:16 PM

Nota (opcional)

En viaje a El Cairo

Vehículo

Audi Rojo

▼