

핵심 KPI

주차 선택: 52주 (1) ▾

매출

7.1만

52주
51주
50주



총 마진

2.0만

52주
51주
50주



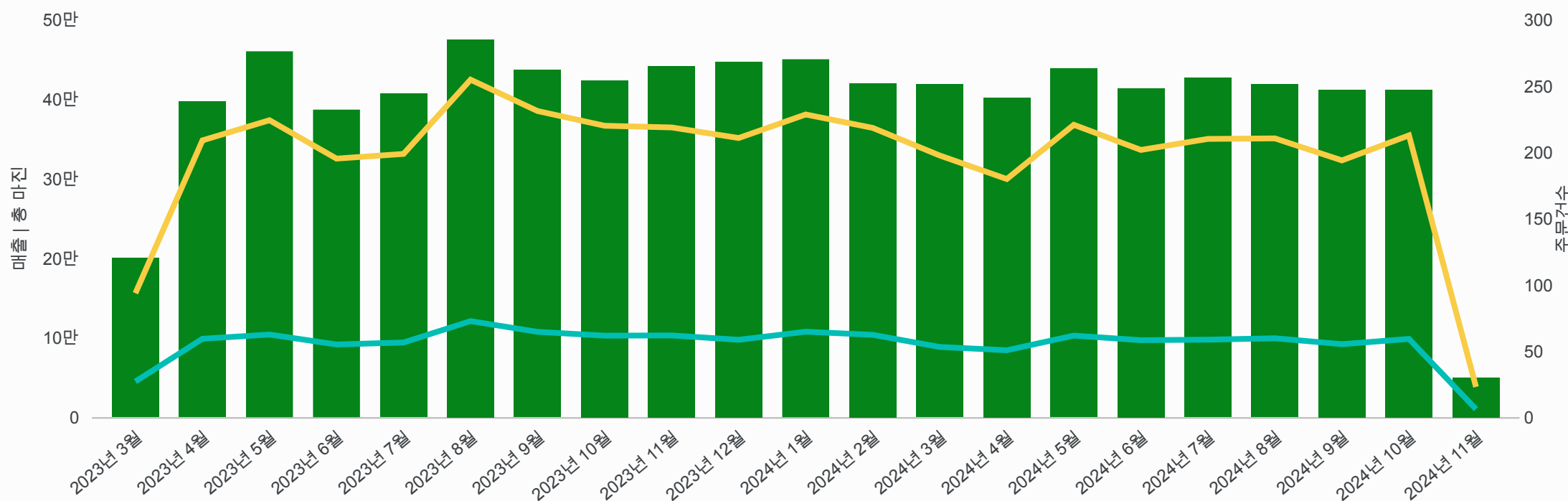
주문 건수

46건

52주
51주
50주



매출 총 마진 주문건수



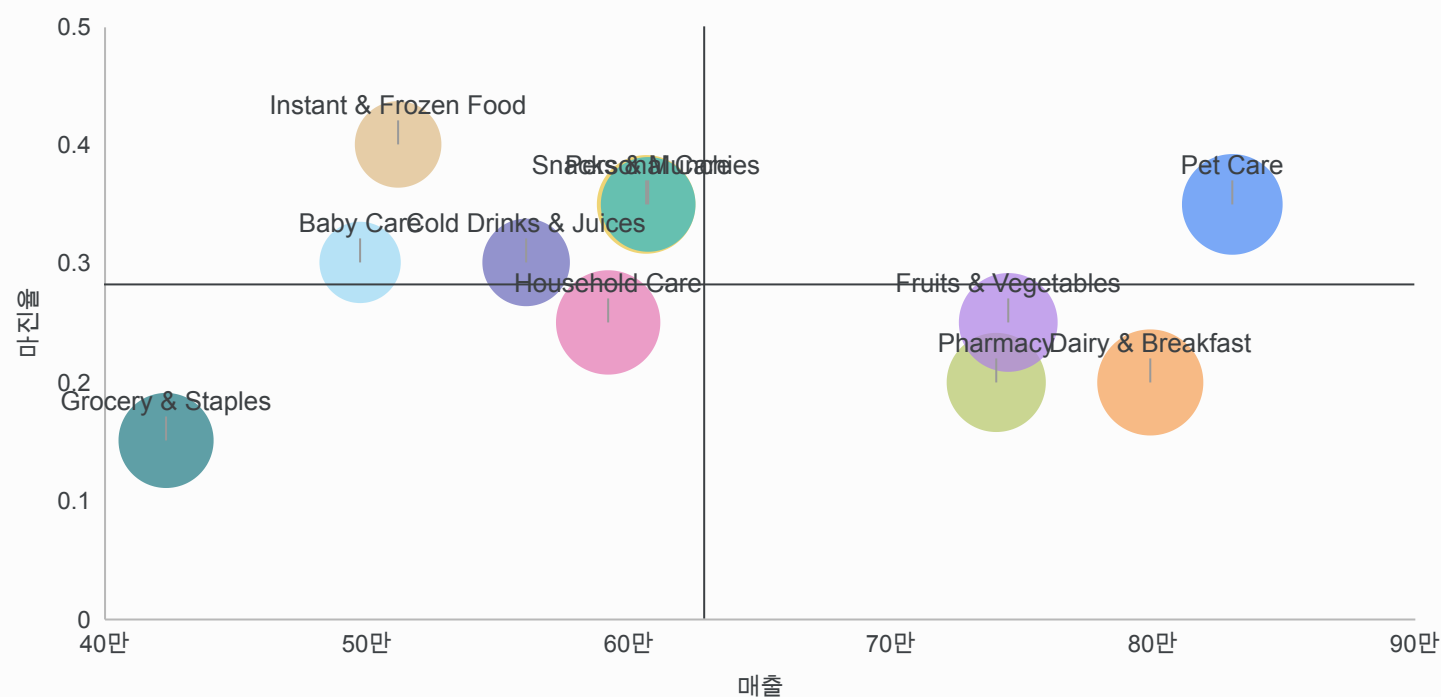
매출top3 카테고리

- Pet Care
- Dairy & Breakfast
- Fruits & Vegetables

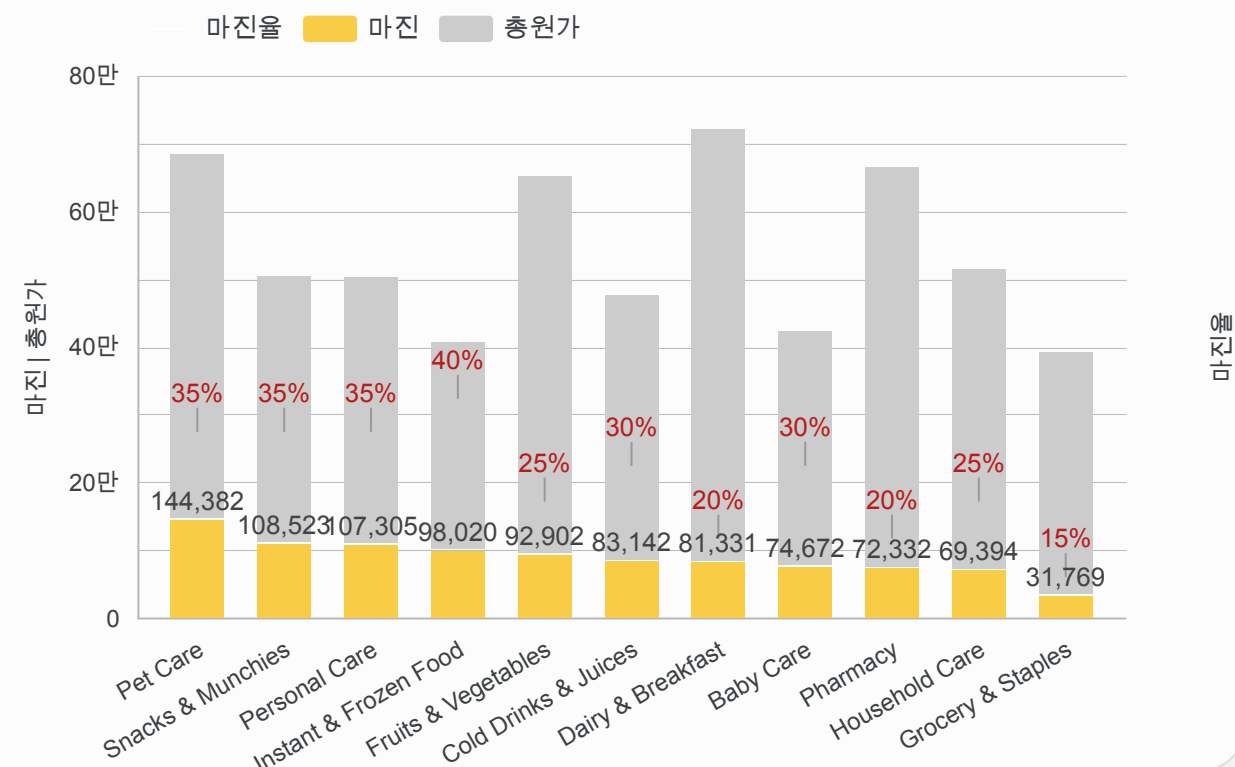
마진top3 카테고리

- Pet Care
- Personal Care
- Snacks & Munchies

매출과 마진을 산점도



매출 대비 마진 비율

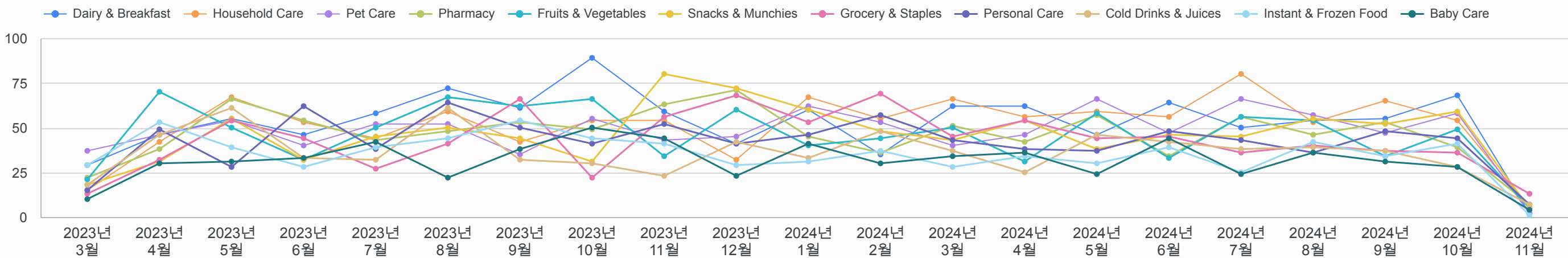


카테고리별 품목 판매 및 악성재고 현황

카테고리

blinkit

카테고리별 판매량 추이



품목 리스트

연도월

	품목명	판매 수량	총 마진액
1.	Pet Treats	473	67,255.37
2.	Toilet Cleaner	430	31,064.43
3.	Cough Syrup	373	25,703.10
4.	Lotion	350	39,060.50
5.	Dish Soap	397	28,363.98
6.	Vitamins	380	31,225.46
7.	Baby Wipes	328	35,463.11
8.	Cat Food	307	43,984.84
9.	Pulses	273	8,368.50
10.	Bread	270	23,169.62
11.	Eggs	246	17,653.97
12.	Biscuits	247	31,510.10

1 - 51 / 51 < >

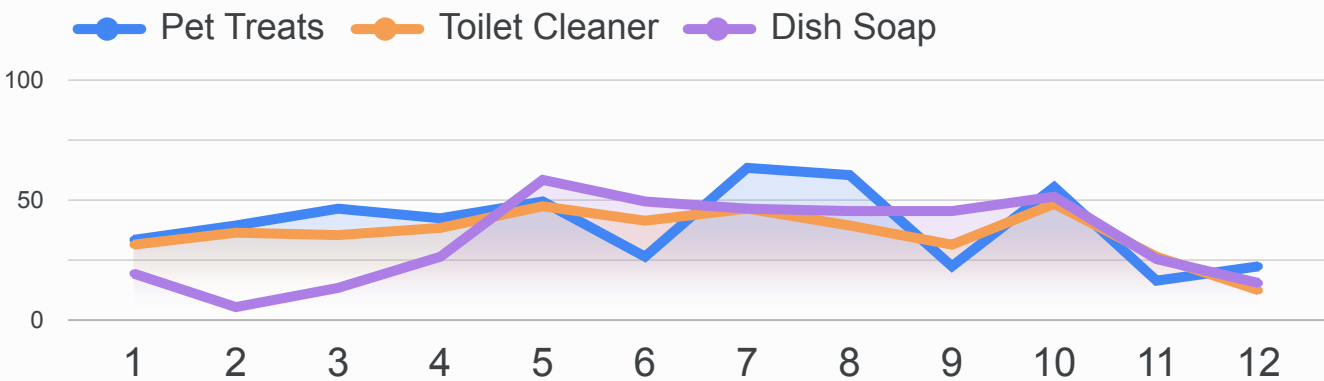
악성재고 리스트

	카테고리 ① ^	품목명	악성재고 ② v	손실비용
1.	Baby Care	Baby Food	12	37,264.2
2.	Baby Care	Baby Wipes	8	32,034.56
3.	Baby Care	Diapers	2	2,297.54
4.	Cold Drinks & Juices	Orange Juice	28	91,474.88
5.	Cold Drinks & Juices	Cola	21	80,447.64
6.	Cold Drinks & Juices	Mango Drink	4	7,718.68
7.	Dairy & Breakfast	Bread	28	127,626.52
8.	Dairy & Breakfast	Cheese	20	44,555.8
9.	Dairy & Breakfast	Eggs	14	53,717.86
10.	Dairy & Breakfast	Curd	12	28,022.76
11.	Dairy & Breakfast	Cereal	2	1,154.74

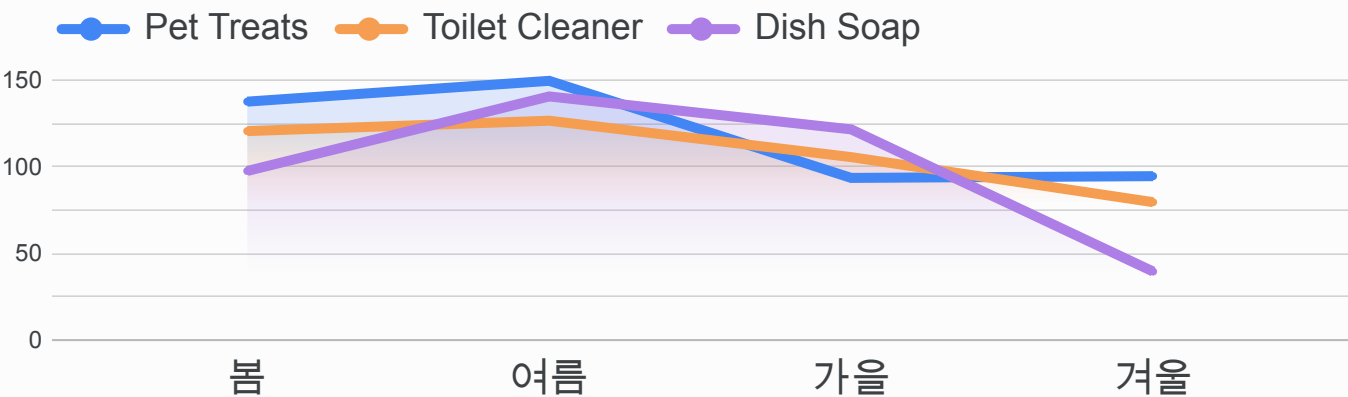
총 합계 708 84,249,925.56

1 - 43 / 43 < >

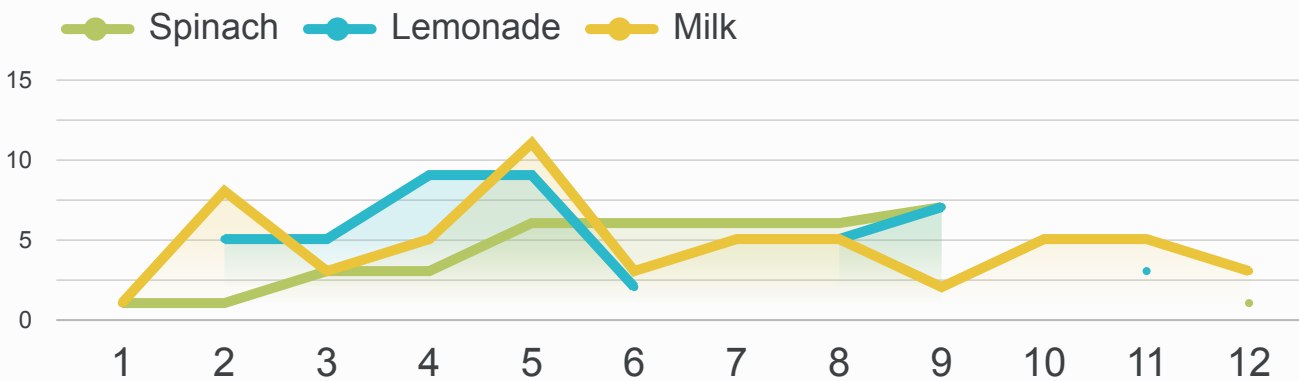
판매량 Top3 품목의 월별 판매량



판매량 Top3 품목의 분기별 판매량



판매량 Bottom3 품목의 월별 판매량



판매량 Bottom3 품목의 분기별 판매량

