

DATOS GENERALES DEL PROYECTO.

El proyecto es orientado al apoyo mutuo que se puede encontrar en las pequeñas comunidades de la plataforma “Twitch”, utilizando un sistema estilo “Follow x Follow” enfocándolo a la ayuda que se puede obtener para hacer crecer las vistas creando así un mayor alcance de audiencia y público para el beneficiado, intentando explotar de la mejor forma como es que pueden funcionar los algoritmos de visualización impuestos por dicha plataforma.


Consiste en tener un control de Usuarios segmentados por “Horas de apoyo”, cada una de estas horas existirán 2 usuarios donde se les podrá otorgar el “Apoyo” redireccionando a todos los usuarios beneficiados del proyecto para hacer crecer su número de espectadores.

Los usuarios podrán tener como máximo 3 horas de apoyo y como mínimo 0 horas de apoyo, creando así los horarios diarios para otorgar el “Apoyo”.

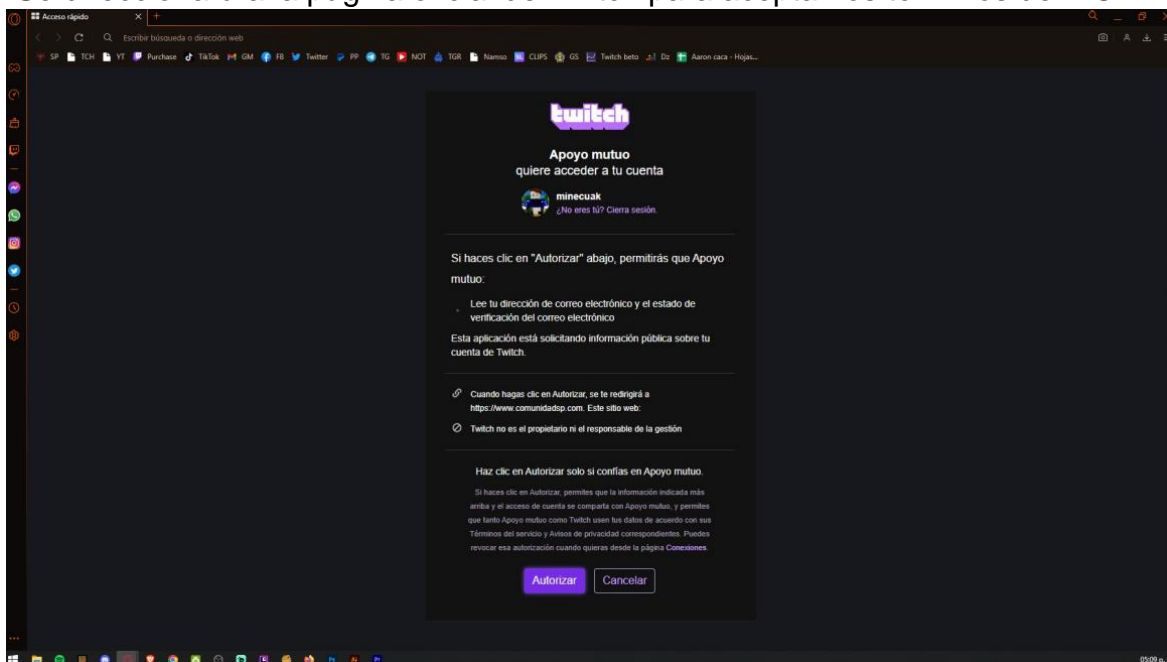
Podrán visualizar un Ranking para incentivar a los usuarios a hacer un mayor esfuerzo en el apoyo diario.

1. PAGINA "INICIO".

- Pagina inicial donde contendrá información general de la página y como es que funciona el "Grupo de apoyo", debe contener un BOTON que haga un redireccionamiento a logearte con Twitch.
- Contiene apartado específico acerca de la comunidad, cómo funciona y sus reglas.

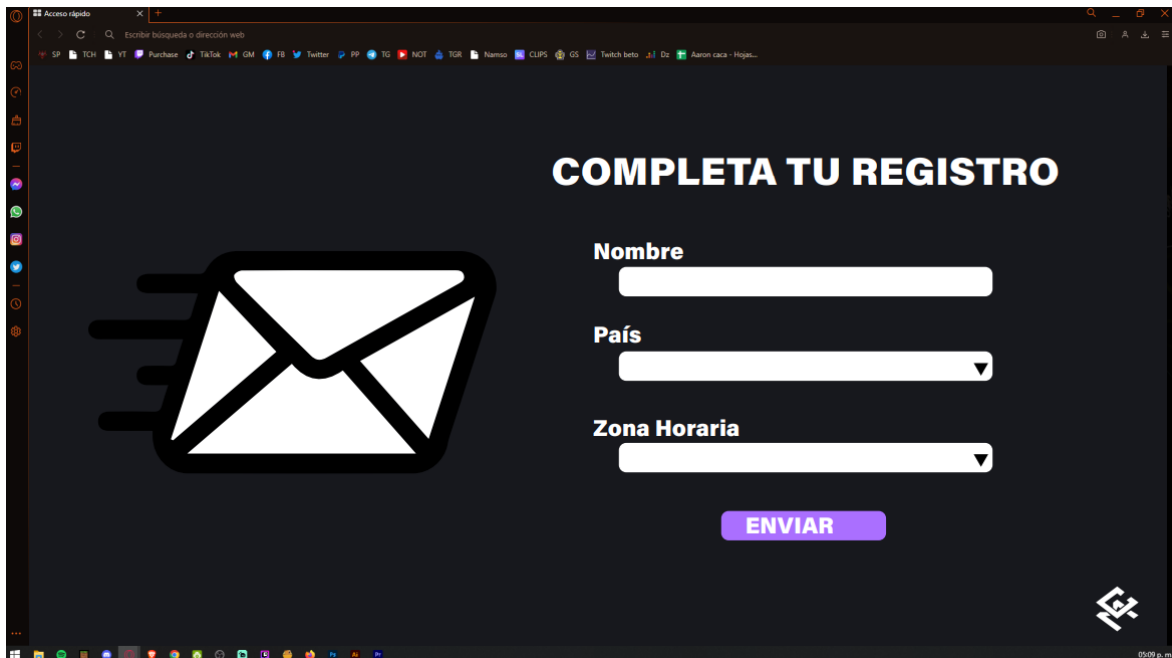


- Se direccionará a la página oficial de Twitch para aceptar los términos del BOT.



2. PAGINA “COMPLETA EL REGISTRO”.

- El sistema va a solicitar la siguiente información del usuario y pueden ser actualizados en cualquier momento:
 - Nombre de Usuario.
 - País.
 - Zona Horaria.
- Esta información será almacenada en base de datos para tener un control de usuarios, donde los ADMINISTRADORES tendrán acceso.



The screenshot shows a web browser window with a dark theme. The page title is "COMPLETA TU REGISTRO". On the left, there is a large white envelope icon with motion lines. To the right of the icon, there are three input fields: "Nombre" (a text box), "País" (a dropdown menu), and "Zona Horaria" (a dropdown menu). Below these fields is a purple button labeled "ENVIAR". The browser's address bar shows "Escribir búsqueda o dirección web". The Windows taskbar is visible at the bottom, and the system clock shows "15:09 p. m."

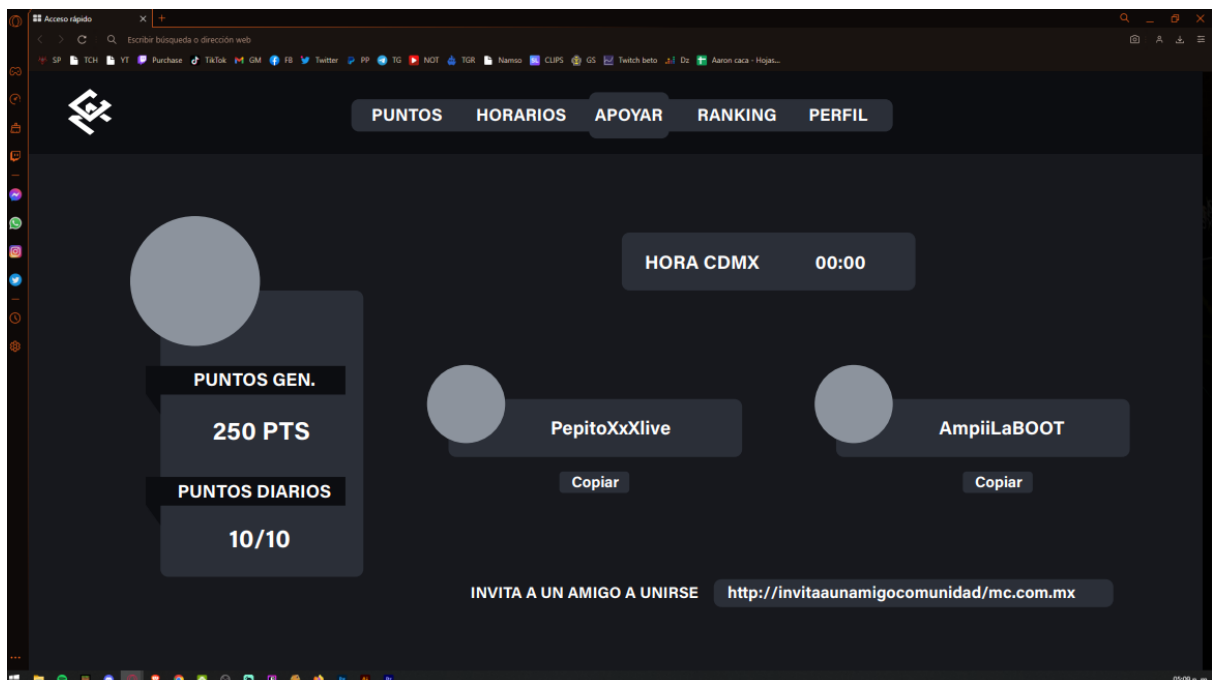
3. PAGINA “ACTIVACION”.

- Debe contener un botón que redireccione al usuario al grupo de WHATSAPP donde se le dará de alta su usuario.
- En este apartado habrá una breve explicación acerca de los pasos a seguir dentro de WHASTAPP, además de recordar leer las reglas en la página “INICIO” (Botón para redireccionar a la página principal).
- Se mantendrá en este tipo de bloqueo hasta que un administrador acepte su información de registro.



4. PAGINA “APOYAR”.

- Existirá un panel lateral izquierdo fijo, donde se mostrará:
 - Imagen del Usuario.
 - Puntos Generales.
 - Puntos Diarios.
- Mostrara la hora en que se encuentra el apoyo.
- Los nombres de los usuarios Agendados a la hora correspondiente, su imagen de usuario y un botón “COPIAR” para poder copiar rápidamente su nombre de usuario.
- Link UNICO del usuario para poder “Referir” algún usuario nuevo.



5. PAGINA “HORARIOS”.

Panel superior:

- Imagen del Usuario, Puntos Generales, Puntos Semanales, Rango.

Panel inferior izquierdo:

- Contador de cuantas reservas disponibles tiene el usuario.
- Información relacionada a la reserva que realizó el usuario.
- Botón “CANCELAR” para que el usuario pueda liberar el horario.

Panel inferior derecho:

- Mostrará 6 días (Lunes - Sábado) y la hora disponible de cada uno de los días.
- Botón “CONFIRMAR” para que el usuario rectifique el horario deseado.



6. PAGINA “PUNTOS”.

Panel lateral izquierdo:

- Imagen del Usuario.
- Puntos Generales.
- Puntos Diarios.
- Puntos Semanales.
- Rango.

Panel lateral derecho (listado de apoyo de TODO el día):

- Fecha (Día, mes).
- Hora.
- Puntos ganados.
- Puntos actuales.
- Usuario visitado.

FECHA	HORA	PUNTO	MIS PUNTOS	CANAL
01 DICIEMBRE	15:00	+1	250	ELGRECOOK
01 DICIEMBRE	15:00	+1	249	ELGRECOOK
01 DICIEMBRE	14:00	+1	248	ELGRECOOK
01 DICIEMBRE	14:00	+1	247	ELGRECOOK
01 DICIEMBRE	13:00	+1	246	ELGRECOOK
01 DICIEMBRE	13:00	+1	245	ELGRECOOK
01 DICIEMBRE	12:00	+1	244	ELGRECOOK
01 DICIEMBRE	12:00	+1	243	ELGRECOOK
01 DICIEMBRE	11:00	+1	242	ELGRECOOK
01 DICIEMBRE	11:00	+1	241	ELGRECOOK
01 DICIEMBRE	10:00	+1	240	ELGRECOOK
01 DICIEMBRE	10:00	+1	239	ELGRECOOK

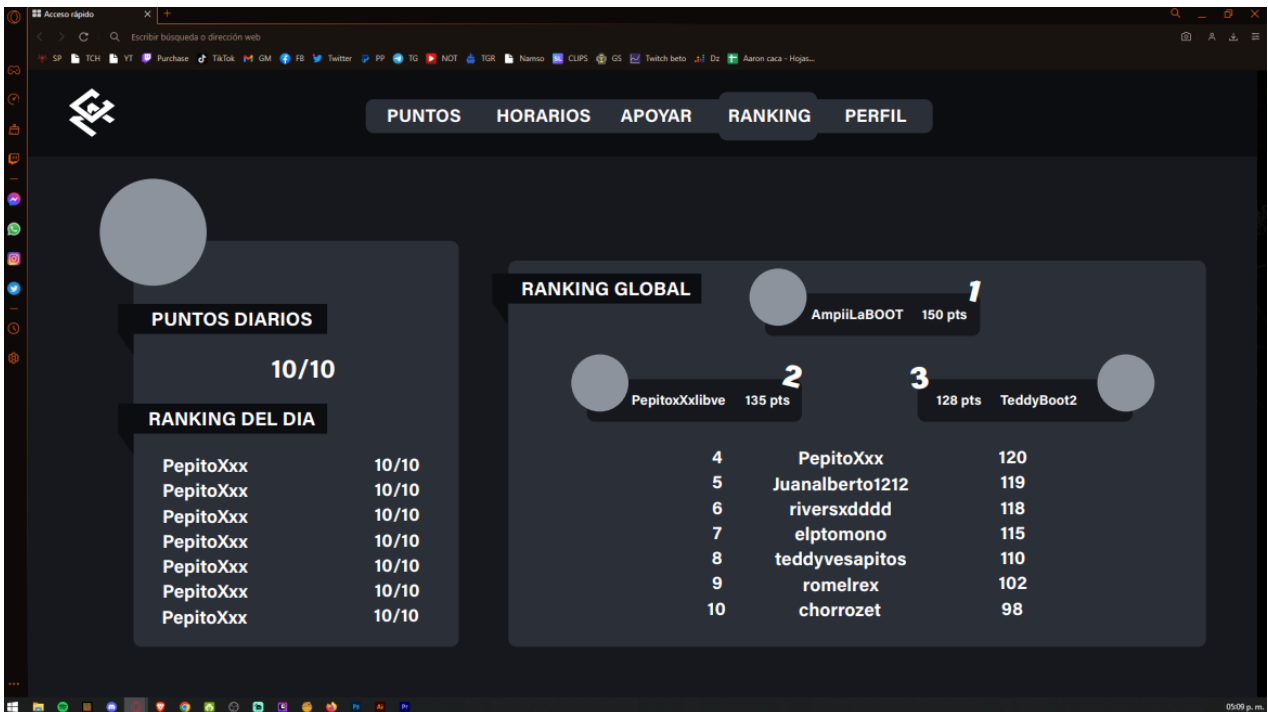
7. PAGINA "RANKING".

Panel lateral izquierdo (listado):

- Imagen del Usuario.
- Puntos Diarios.
- Ranking del DIA.

Panel lateral derecho:

- Podio (Pirámide 3 primeros puestos).
- Listado de 20 primeros usuarios.
- Buscador de usuario dentro del ranking.



8. PAGINA “PERFIL”.

Vista de perfil (NO EDITABLE):

- Imagen del Usuario.
- ID de Twitch.
- Número de teléfono.
- Usuarios Referidos.

Información personal (EDITABLE):

- Nombre de Usuario.
- País.
- Zona Horaria.

Botón “Cerrar Sesión”.

Link UNICO del usuario para poder “Referir” algún usuario nuevo.

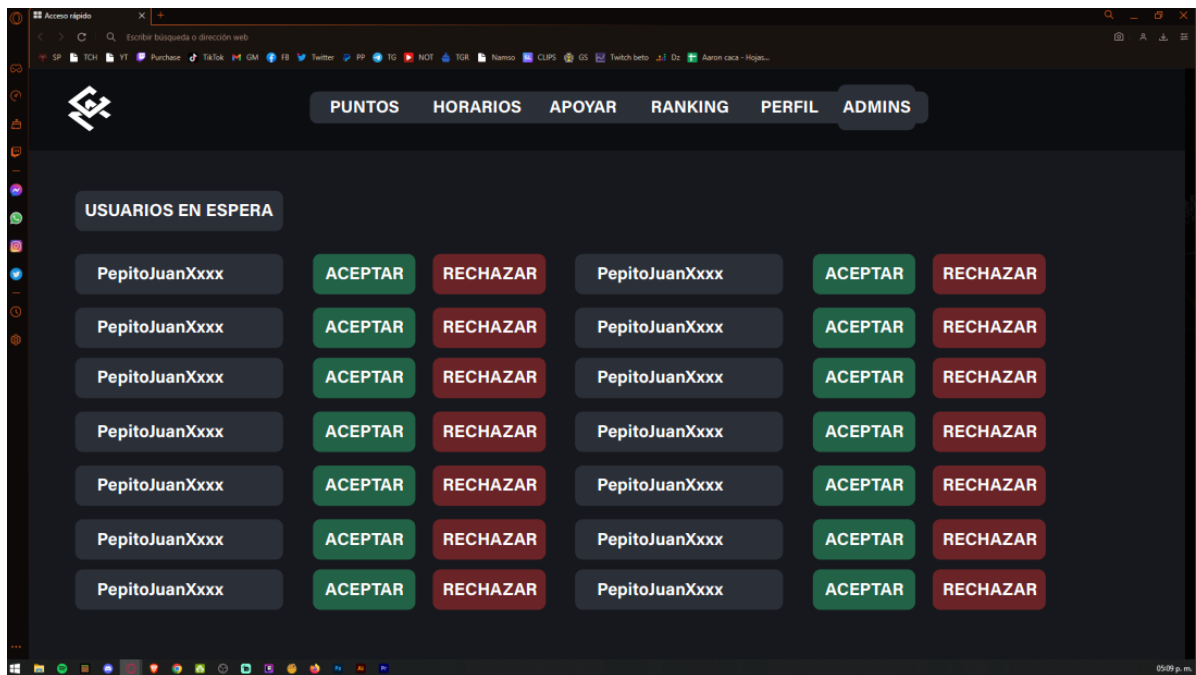


DATOS ESPECIFICOS DEL SISTEMA.

1) Apartado INICIO:

Una vez este completado el registro del usuario pedirá ser activado mediante WhatsApp; los administradores podrán activar o rechazar la solicitud de ingreso de los usuarios nuevos mediante la interfaz especial para los Administradores.

Al aceptar la solicitud por parte de los administradores, el usuario podrá visitar y navegar por las distintas pesatañas para comenzar su Apoyo.



2) Apartado PUNTOS:

El sistema de puntajes será totalmente individual para cada usuario, se otorgarán los puntajes de la siguiente manera:

- 1 punto por ver de 45 minutos a 1 hora, 1 stream programado partiendo desde el minuto 0 al 59 de cada horario, limitado a 2 puntos por hora y se almacenara en su puntaje GENERAL.
 - El usuario debe mandar mínimo 3 mensajes al stream correspondiente al horario para que sea contada su asistencia en el mismo.
- Si el usuario cumple con el termino anterior se le sumara 1 punto a su puntaje DIARIO es decir 1 punto por hora de visualización limitado a 10 puntos (10 Horas) al día.
- El puntaje SEMANAL será la suma del puntaje DIARIO obtenidos de lunes a sábado, generando así los rangos de cada usuario divididos de la siguiente manera:
 - 60 puntos al finalizar el día sábado será acreedor al rango ORO.
 - 50-59 puntos al finalizar el día sábado será acreedor al rango PLATA.
 - 30-49 puntos al finalizar el día sábado será acreedor al rango BRONCE.
 - 0-29 puntos al finalizar el día sábado será acreedor al rango CARTON.
- El usuario puede obtener un rango mayor a ORO haciendo uso del puntaje extra al invitar o referir a algún Usuario nuevo.
Otorgando automáticamente el Rango DIAMANTE al usuario.
 - Para que esta condición se cumpla el usuario referido tendrá que hacer su primer Stream utilizando el horario de su conveniencia dentro de esta plataforma.

3) Apartado HORARIOS:

El usuario podrá hacer uso y reserva de los horarios dependiendo de su rango otorgado.

Los permisos de stream serán de la siguiente manera:

- Diamante: 3 reservas disponibles.
- Oro: 3 reservas disponibles.
- Plata: 2 reservas disponibles.
- Bronce: 1 reserva disponible.
- Cartón: 1 reserva disponible.

Las reservas serán habilitadas el día Domingo en los siguientes horarios:

- Diamante: 9:00 am – 9:30 am.
- Oro: 9:30 am – 10:00 am.
- Plata: 10:00 am – 10:30 am.
- Bronce: 10:30 am – 11:00 am.
- Cartón: 11:00 am – 11:30 am.
 - Los rangos superiores podrán hacer uso de horarios de reserva de rangos inferiores.
 - Pasando los horarios establecidos quedara activa el resto de la semana el uso de reservas.

Para que el usuario pueda hacer uso de 1 horario es necesario que cuente con mínimo 50 puntos GENERALES para su correcta reserva.

El sistema solo permitirá 2 Reservas en 1 horario, al cumplirse los 2 espacios se ocultará como espacio disponible.

Si un usuario cancela un horario seleccionado se podrá visualizar para que otro usuario lo seleccione.

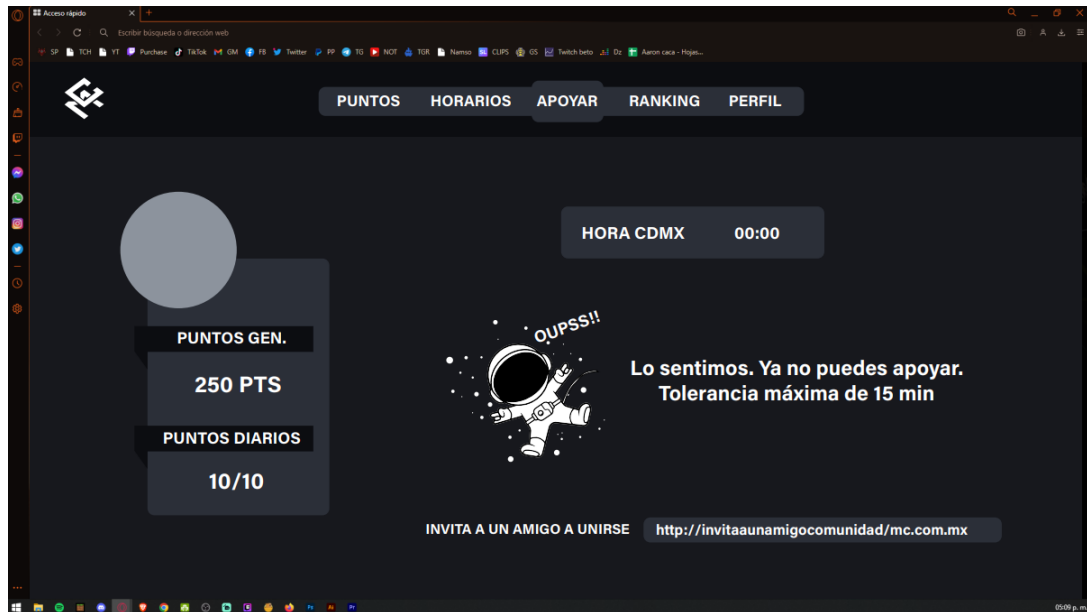
- Si el usuario cancela de 0 – 59 minutos antes de su exposición, será penalizado con 50 puntos negativos a su puntaje General.
- Para hacer una cancelación correcta de un horario es necesario que el usuario cancele con 1 hora de anticipación.
- Si el usuario no enciende stream en una tolerancia de 10 minutos después de su horario será penalizado con 50 puntos negativos a su puntaje General.

Si el usuario cumple correctamente con las reglas para prender streaming, al finalizar su Horario de apoyo se le descontara de su puntaje General, la cantidad de usuarios que dieron click en su nombre de usuario.

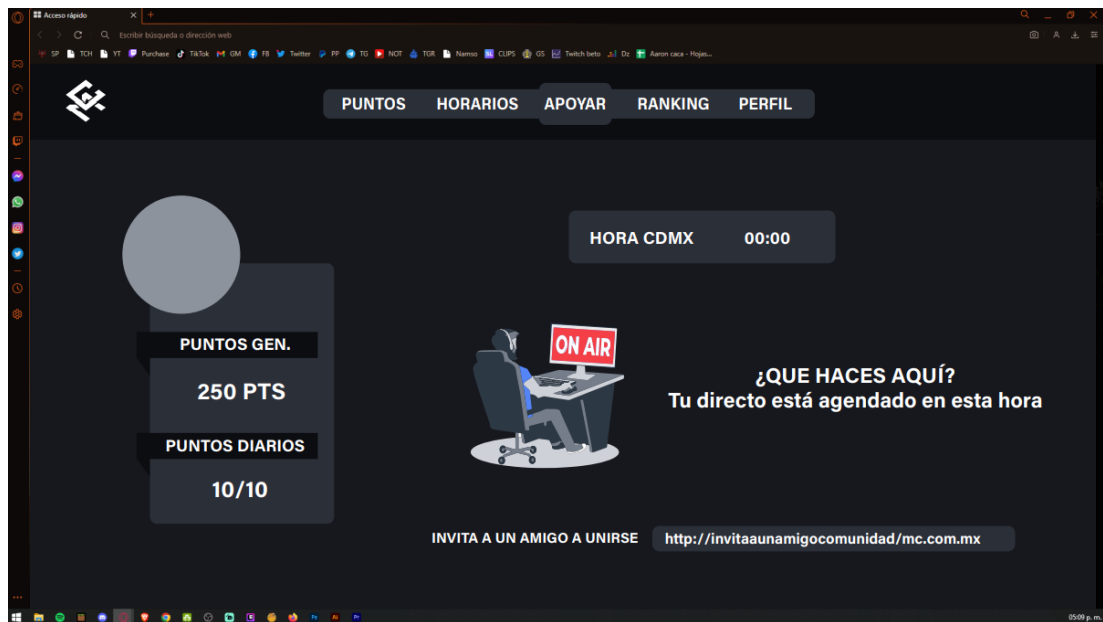
- Al usuario se le sumara 1 punto en su puntaje Diario por prender stream en su horario correspondiente.

El sistema mostrara las siguientes interfaces si se cumplen estas condiciones:

- Interfaz de tolerancia: Si el usuario excede una tolerancia mayor a 15 minutos después del horario asignado mostrara la siguiente interfaz.



- Interfaz de Streaming: Si el usuario entra al apartado apoyar en su horario de reserva mostrara la siguiente interfaz.



4) Apartado RANKING:

El proyecto tendrá un sistema de Ranking que otorgará recompensas a los mejores 3 usuarios que apoyen por más tiempo en la plataforma.

Mostrará un Ranking Diario de máximo 10 usuarios que tengan mayor número de puntos diarios que se actualizará cada hora.

- Este ranking es informativo y no tendrá ningún tipo de recompensa.

Mostrará un Ranking Global y tendrá un podio de 3 mejores lugares para los usuarios que tengan mayor número de puntos Generales por semana sin tomar en cuenta algún tipo de penalización partiendo desde el día lunes hasta el último apoyo del día sábado.

- Este ranking se reiniciará cada lunes a las 12:00 AM sin tener en cuenta ninguna referencia de puntos anteriores.

Contará con un buscador interno para identificar algún nombre de usuario en específico además de mostrar su número de posición en la tabla de Ranking Global.

DATOS ESPECIFICOS DEL SISTEMA.

Los administradores tendrán la facilidad de poder visualizar toda la información de los usuarios además de poder editar todas y cada una de las partes que compone al usuario.

Si un administrador detecta un streaming que este infringiendo las reglas y normativas de la comunidad, podrá sancionarlo con puntos negativos, retención parcial o total del usuario, poder eliminar la exposición de su streaming en su horario correspondiente.

Los administradores podrán visualizar un calendario de todos los horarios agendados por los usuarios a demás de poder editar los mismos si es que se requiere.

Los administradores podrán visualizar un calendario únicamente de todos los administradores que agendaron su horario.