



Examen Programador PHP (Práctico)

Candidato: German Gustavo Caceres Espinosa



Fecha: 07/23/2021

CRUD Alumnos

Navbar Alumnos Grados Materias

Alumnos

+ Agregar



Codigo	Nombre	Edad	Sexo	Grado	Observaciones	Opciones
0001	German Caceres	25	Masculino	Grado 1	Ninguna	 

En el CRUD de alumnos, se utiliza el boton verde para agregar nuevos alumnos, al presionarlo. De igual manera para editar un alumno, se presiona el boton amarillo situado a la derecha de la tabla y finalmente para eliminarlo, simplemente se presiona el boton rojo.

Navbar Alumnos Grados Materias

Alumnos

+ Agregar

Codigo	Nombre	Edad	Sexo	Grado	Observaciones	Opciones
0001	German Caceres	25	Masculino	Grado 1	Ninguna	 

Agregar Alumno

Codigo

Nombre

0000

Luis

Edad

Sexo

Grado

0

Masculino

Grado 1

Observacion


Observaciones

Cerrar




Agregar

CRUD Grados


Navbar Alumnos Grados Materias

 Grados

+ Agregar Grado

Grado 1  Guardar  Eliminar 

Materias

Ciencias Naturales 

+ Agregar Materia

Para agregar un grado simplemente se ingresa el nombre y se presiona el boton de agregar, para editarlo y/o eliminarlo se presionan los dos botones que estan al lado de cada nombre de grado.

Para agregar y/o quitar materias de cada grado, se utiliza el input de select con la lista de todas las materias, una vez agregada la materia, simplemente se utiliza el boton de eliminar para quitarlo del grado.

CRUD Materias

Navbar Alumnos Grados **Materias**

Materias

Ingresar materia...

+ Agregar Materia

Nombre

Ciencias Naturales

Guardar

Eliminar