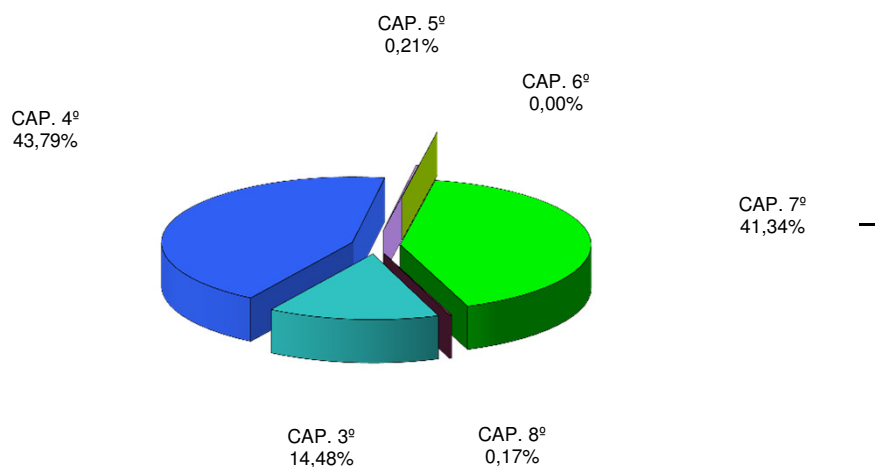


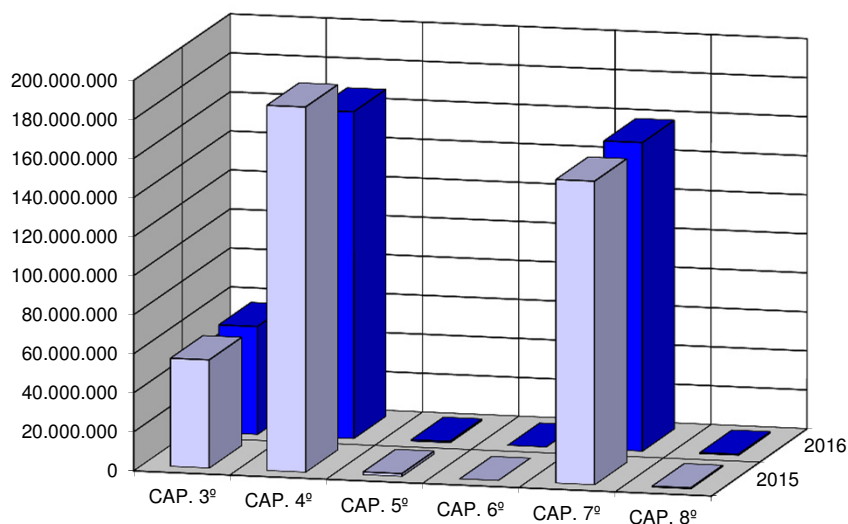
Estado de Ingresos

		2015	2016	%
CAP. 3º	TASAS, PRECIOS PÚBLICOS Y OTROS INGRESOS	55.490.000	55.425.441	-0,12
CAP. 4º	TRANSFERENCIAS CORRIENTES	187.095.092	167.580.136	-10,43
CAP. 5º	INGRESOS PATRIMONIALES	1.506.000	806.000	-46,48
CAP. 6º	ENAJENACIÓN DE INVERSIONES REALES	0	0	
CAP. 7º	TRANSFERENCIAS DE CAPITAL	155.520.602	158.208.039	1,73
CAP. 8º	ACTIVOS FINANCIEROS	650.000	650.000	0,00
TOTAL		400.261.695	382.669.616	-4,40

CONTRIBUCIÓN AL ESTADO DE INGRESOS DE LOS DIFERENTES CAPÍTULO



PARTICIPACIÓN POR CAPÍTULOS EN EL PRESUPUESTO DE INGRESOS AÑOS 2015 Y 2016





ugr

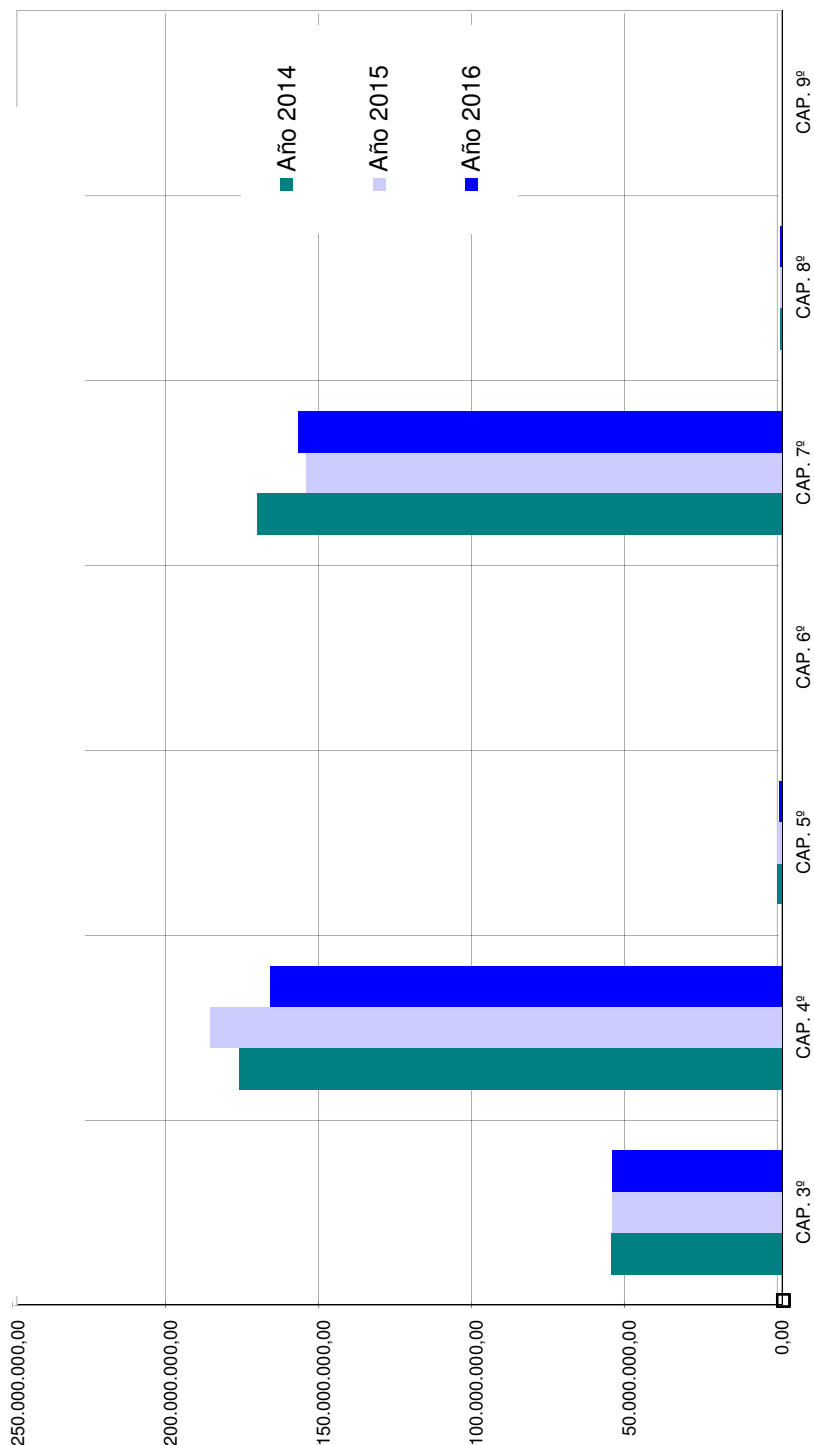
Universidad
de Granada

PRESUPUESTO 2016

Estado de Ingresos

	Año 2014	Año 2015	Año 2016
CAP. 3º TASAS, PRECIOS PÚBLICOS Y OTROS INGRESOS	55.940.000,00	55.490.000	55.425.441
CAP. 4º TRANSFERENCIAS CORRIENTES	177.713.743,13	187.095.092	167.580.136
CAP. 5º INGRESOS PATRIMONIALES	1.506.000,00	1.506.000	806.000
CAP. 6º ENAJENACIÓN DE INVERSIONES REALES	0,00	0	0
CAP. 7º TRANSFERENCIAS DE CAPITAL	171.762.965,18	155.520.602	158.208.039
CAP. 8º ACTIVOS FINANCIEROS	650.000,00	650.000	650.000
CAP. 9º PASIVOS FINANCIEROS	0,00	0	0
TOTAL	407.572.708	400.261.695	382.669.616

Comparativa por Capítulos en el Presupuesto de Ingresos. Años 2014 a 2016



ESTADO DE INGRESOS

Resumen por artículos

Clasificación económica			Importes	
Cap.	Art.	Denominación	Artículo	Capítulo
3	Tasas, precios públicos y otros ingresos			55.425.440,82
	30	Tasas	2.100.000	
	31	Precios públicos	42.014.061	
	32	Ingresos por prestación de servicios	9.286.380	
	33	Venta de bienes	200.000	
	38	Reintegro de operaciones corrientes	1.500.000	
	39	Ingresos diversos	325.000	
4	Transferencias corrientes			167.580.136,00
	40	De la Administración General del Estado	11.727.000	
	41	De Organismos autónomos administrativos	70.000	
	42	De la Seguridad Social	2.000.000	
	45	De Comunidades Autónomas	148.202.927	
	46	De Corporaciones Locales	100.209	
	47	De empresas privadas	1.480.000	
	49	Del exterior	4.000.000	
5	Ingresos patrimoniales			806.000,00
	52	Intereses de depósitos	50.000	
	54	Rentas de bienes inmuebles	350.000	
	55	Producto de concesiones y aprov.especiales	400.000	
	59	Otros ingresos patrimoniales	6.000	
7	Transferencias de capital			158.208.039,08
	70	De la Administración General del Estado	25.095.000	
	71	De Organismos autónomos administrativos	315.000	
	74	De empresas públicas y otros entes públicos	200.000	
	75	De Comunidades Autónomas	118.418.039	
	76	De Corporaciones Locales	30.000	
	77	De empresas privadas	1.950.000	
	78	De familias e instituciones sin fines de lucro	200.000	
	79	Del exterior	12.000.000	
8	Activos financieros			650.000,00
	82	Reintegro de préstamos concedidos	650.000	
	87	Remanente de Tesorería	0	
Total Operaciones Corrientes				223.811.577
Total Operaciones de Capital				158.858.039
Total Operaciones No Financieras				382.019.616
Total Operaciones Financieras				650.000
TOTAL ESTADO DE INGRESOS				382.669.616

ESTADO DE INGRESOS

Capítulo 3º

Detalle por subconcepto

Clasificación económica					Importes			
Cap.	Art.	Concp	Subconc	Denominación	Subconc	Concp	Art.	Cap.
				3 Tasas, precios públicos y otros ingresos				55.425.441
				30 Tasas			2.100.000	
				303 Tasas Académicas		2.100.000		
				30300 Por servicios administrativos	2.100.000			
				31 Precios públicos			42.014.061	
				312 Servicios académicos enseñanzas regladas		42.014.061		
				31200 Enseñanzas de Grado	25.000.000			
				31201 Enseñanzas de Posgrado oficial	4.174.061			
				31202 Compensación becarios MEC	11.000.000			
				31203 Compensación familias numerosas	1.000.000			
				31204 Compens.matrícula personal propio	840.000			
				32 Ingresos por prestación de servicios			9.286.380	
				320 Derechos matrícula cursos y seminarios		2.161.380		
				32000 Estudios de Extensión Universitaria	80.000			
				32001 Cursos propios de Postgrado	1.000.000			
				32002 Cursos Centro de Actividades Deportivas	300.000			
				32008 Inscripciones jornadas,congresos	350.000			
				32010 Cursos Centro Mediterráneo	75.000			
				32011 Aula Permanente Formación Abierta	106.380			
				32099 Otros Cursos y Seminarios	250.000			
				323 Contratos artículo 83 LOU		5.000.000		
				32300 Contratos OTRI	4.500.000			
				32302 Contratos Fundación Univ.Empresa	500.000			
				324 Unidades de apoyo a la investigación		300.000		
				32400 Centro Instrumentación Científica	300.000			
				325 Alojamiento, restauración y residencias		1.800.000		
				32500 Colegio Mayor Isabel la Católica	600.000			
				32501 Comedores universitarios	1.000.000			
				32503 Residencia Corrala de Santiago	50.000			
				32504 Residencia Carmen de la Victoria	150.000			
				329 Otros ingresos por prestación de servicios		25.000		
				32999 Otros por prestación de servicios	25.000			
				33 Venta de bienes			200.000	
				330 Publicaciones propias		200.000		
				33000 Libros y revistas Editorial Universit.	200.000			
				38 Reintegro de operaciones corrientes			1.500.000	
				381 Del presupuesto corriente.		1.500.000		
				38102 Reintegro por prestaciones de enfermedad	1.500.000			
				39 Otros Ingresos			325.000	
				399 Ingresos diversos		325.000		
				39900 Reintegro anuncios adjudicatarios	25.000			
				39999 Otros Ingresos	300.000			

ESTADO DE INGRESOS

Capítulo 4º

Detalle por subconcepto

Clasificación económica					Importes			
Cap.	Art.	Concp	Subconc	Denominación	Subconc	Concp	Art.	Cap.
4 Transferencias corrientes								167.580.136
40 De la Administración General del Estado							11.727.000	
		400		Del Ministerio de Educación		11.717.000		
		40000		Financiación coste Ceuta y Melilla	8.217.000			
		40003		Programas Europeos de movilidad	3.500.000			
		401		De otros Ministerios		10.000		
		40100		Financiación operaciones corrientes	10.000			
41 De Organismos Autónomos Administrativos							70.000	
		410		De Organismos autónomos estatales		20.000		
		41001		Del Instituto de la Mujer	20.000			
		41009		Del IMSERSO	0			
		411		De Organismos autónomos Junta Andalucía		50.000		
		41113		Instituto Andaluz de la Juventud	50.000			
42 De la Seguridad Social							2.000.000	
		421		Del Servicio Andaluz de Salud		2.000.000		
		42100		Plazas vinculadas. C.Específico	2.000.000			
45 De Comunidades Autónomas							148.202.927	
		450		Consej.Innovación Ciencia y Empresa. J.And		146.302.238		
		45000		Financiación operativa estructural	98.226.725			
		45001		Financ. Operativa vincul. resultados	41.088.869			
		45002		Al Consejo Social	110.000			
		45003		Financiación Insuficiencia Financiera	0			
		45004		Planes de apoyo PRAEM	613.772			
		45005		Planes de apoyo Estudiantes y EEES	5.458.140			
		45007		Otros Planes de apoyo	804.733			
		451		De otras Consejerías		301.706		
		45100		De Presidencia	126.706			
		45100.01		De Presidencia	75.000			
		45100.02		De Presidencia (C. Docum. Europea)	51.706			
		45101		De Gobernación	0			
		45103		De Justicia y Administraciones Públicas	0			
		45105		De Empleo	75.000			
		45106		De Turismo, Comercio y Deporte	0			
		45110		De Igualdad y Bienestar Social	25.000			
		45111		De Cultura	75.000			
		459		De otras Comunidades Autónomas		1.598.983		
		45901		De la Ciudad Autónoma de Melilla	1.556.983			
		45902		De la Ciudad Autónoma de Ceuta	42.000			
46 De Corporaciones Locales							100.209	
		460		De Diputaciones y Cabildos Insulares		25.000		
		46000		De la Diputación de Granada	25.000			
		461		De Ayuntamientos		75.209		
		46100		Del Ayuntamiento de Granada	30.000			
		46199		De otros Ayuntamientos	45.209			
47 De empresas privadas							1.480.000	
		470		De entidades financieras		1.250.000		
		47001		De Banco Mare Nostrum según Convenio	300.000			
		47002		Del BSCH según Convenio	500.000			
		47005		De Caja Rural de Granada s/conv	250.000			
		47006		De La Caixa s/ acuerdo	200.000			
		479		De otras empresas		230.000		
		47900		Para prácticas educativas	180.000			
		47901		Para actividades académicas	50.000			
49 Del exterior							4.000.000	
		495		Otras transferencias de la Unión Europea		4.000.000		
		49500		Para programas europeos	4.000.000			



ugr

Universidad
de Granada

PRESUPUESTO 2016

ESTADO DE INGRESOS

Capítulo 5º

Detalle por subconcepto

Clasificación económica					Importes			
Cap.	Art.	Concp	Subconc	Denominación	Subconc	Concp	Art.	Cap.
5 Ingresos Patrimoniales								806.000
52 Intereses de depósitos							50.000	
520 Intereses de cuentas bancarias						50.000		
52000 De Banco Mare Nostrum					30.000			
52001 De otras cuentas y depósitos					20.000			
54 Rentas de bienes inmuebles							350.000	
541 Alquiler y productos de inmuebles						350.000		
54101 Instalaciones deportivas					250.000			
54102 Aulas y otros recintos universitarios					100.000			
55 Producto de concesiones y aprov.especiales							400.000	
551 De concesiones administrativas					400.000	400.000		
59 Otros ingresos patrimoniales							6.000	
591 Explotación de patentes						6.000		
59100 Licencias y explotación de patentes					6.000			



ESTADO DE INGRESOS

Capítulo 7º

Detalle por subconcepto

Clasificación económica					Importes			
Cap.	Art.	Concp	Subconc	Denominación	Subconc	Concp	Art.	Cap.
7 Transferencias de capital								158.208.039
70 De la Administración General del Estado							25.095.000	
		700		Del Ministerio Educación, Cultura y Deporte		25.000.000		
		70000		Para investigación científica	25.000.000			
		70001		Para equipam, Campus Ceuta y Melilla				
		70007		Cofinanciación Progr.Operativ.FEDER				
		701		De otros Ministerios		95.000		
		70100		Para investigación científica	95.000			
71 De Organismos Autónomos Administrativos							315.000	
		710		De Organismos autónomos estatales		315.000		
		71000		Del Instituto de Salud Carlos III	200.000			
		71001		Del Instituto de la Mujer	15.000			
		71002		Del Instituto Nacional Invest.Agrarias	40.000			
		71003		Del Consejo Superior de Deportes	0			
		71004		De la A.E.C.I.	0			
		71005		Del C.S.I.C.	60.000			
		711		De Organismos autónomos Junta Andalucía		0		
		71101		Instituto Andaluz de la Mujer	0			
		71102		Instituto Estadística de Andalucía	0			
74 De empresas públicas y otros entes públicos							200.000	
		740		De Otros Organismos		0		
		74001		De otros organismos	0			
		74099		De Otros Entes Públicos	0			
		741		De Universidades		200.000		
		74100		De Universidades Andaluzas	50.000			
		74199		De Otras Universidades	150.000			
75 De Comunidades Autónomas							118.418.039	
		750		Consej.Economía Innovación Ciencia y Empleo		118.194.467		
		75000		Para investigación científica	7.000.000			
		75001		Invers. Infraestr. y Equipam J And	4.416.000			
		75002		Cofinanciación Progr.Operativ.FEDER				
		75003		Proyecto Universidad Digital				
		75007		Financ Operat Investig	103.098.299			
		75008		Fortalecimiento 2014	3.680.168			
		751		De otras Consejerías		198.572		
		75100		De Presidencia	25.000			
		75101		De Gobernación	25.000			
		75102		De Educación	25.000			
		75103		De Justicia y Administraciones Públic	25.000			
		75105		De Empleo	58.572			
		75110		De Igualdad y Bienestar Social	20.000			
		75111		De Cultura	20.000			
		759		De otras Comunidades Autónomas		25.000		
		75909		De resto de Comunidades Autónomas	25.000			
76 De Corporaciones Locales							30.000	
		760		De Diputaciones y Cabildos Insulares		20.000		
		76000		De la Diputación de Granada	10.000			
		76099		De otras Diputaciones Provinciales	10.000			
		761		De Ayuntamientos		10.000		
		76100		Del Ayuntamiento de Granada	10.000			
77 De empresas privadas							1.950.000	
		770		De entidades financieras		750.000		
		77002		Del BSCH	500.000			
		77003		De Caja Rural	250.000			
		779		De otras empresas (cátedras)		1.200.000		
		779,01		De otras empresas	1.000.000			
		779,01		De otras empresas (cátedras)	200.000			
78 De familias e instituciones sin fines de lucro							200.000	
		781		De instituciones y fundaciones		200.000		
		78100		Para investigación científica	200.000			
79 Del exterior							12.000.000	
		795		Otras transferencias de la Unión Europea		12.000.000		
		79500		Para investigación científica	12.000.000			

*ugr*Universidad
de Granada

PRESUPUESTO 2016

ESTADO DE INGRESOS**Capítulo 8º****Detalle por subconcepto**

Clasificación económica					Importes			
Cap.	Art.	Concp	Subconc	Denominación	Subconc	Concp	Art.	Cap.
8 Activos financieros								650.000
82 Reintegro de préstamos concedidos							650.000	
821 A largo plazo						650.000		
82100 Del personal de la Universidad					650.000			
87 Remanente de tesorería							0	